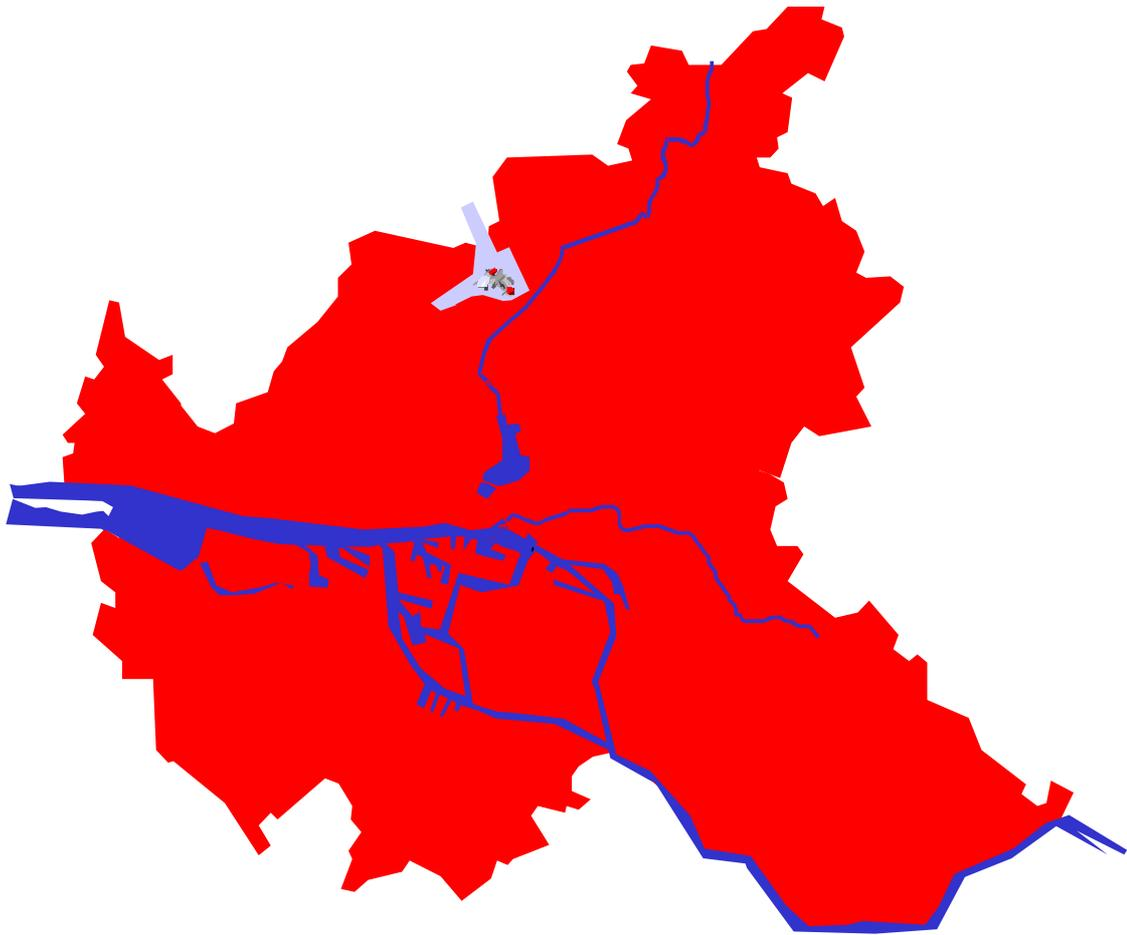




Freie und Hansestadt Hamburg
Behörde für Inneres



Polizeiliche Kriminalstatistik
2002

Landes  **kriminalamt**
Hamburg

Landeskriminalamt Hamburg
LKA 141 (Polizeiliche Kriminalstatistik)
Bruno-Georges-Platz 1
22297 Hamburg
Tel.: 040 / 42 86 - 71413
Fax: 040 / 42 86 - 71409
Email: lka141@polizei.hamburg.de

ISSN 1434-8284

Download:

http://www.hamburg.de/fhh/behoerden/behoerde_fuer_inneres/polizei/daten_und_fakten/kriminalstatistik/index.htm

Polizeiliche Kriminalstatistik 2002 im Überblick

	2001		2002		Veränderung		Aufklärungs- quote 2002	
	absolut	%	absolut	%	absolut	%	absolut	%
Straftaten insgesamt	318.528		269.121		-49.407	-15,5%	115.093	42,8%
davon Versuche	21.808	6,8%	19.250	7,2%	-2.558	-11,7%		
Schusswaffenverwendung: mit Schusswaffe gedroht	1.055		956		-99	-9,4%		
mit Schusswaffe geschossen	320		318		-2	-0,6%		
Häufigkeitszahl	18.569		15.589		-2.980	-16,0%		
Straftaten gegen das Leben	139		120		-19	-13,7%	112	93,3%
Mord	28		22		-6	-21,4%	20	90,0%
Straftaten gegen die sexuelle Selbstbestimmung	1.493		1470		-23	-1,5%	854	58,1%
Vergewaltigung / besonders schwere sexuelle Nötigung	299		267		-32	-10,7%	183	68,5%
Rohheitsdelikte / Straftaten gegen die persönliche Freiheit	24.492		23.785		-707	-2,9%	18.016	75,7%
Raub / räuberische Erpressung / räuberischer Angriff auf Kraft- fahrer	5.279		4.564		-715	-13,5%	1.711	37,5%
Raubüberfall auf Geldinstitut, Postfiliale / -agentur	38		43		5	13,2%	26	60,5%
Raubüberfall auf sonstige Zahlstelle / Geschäft	278		233		-45	-16,2%	64	27,5%
Handtaschenraub	359		353		-6	-1,7%	54	15,3%
Sonstiger Raubüberfall auf Straße, Weg oder Platz	3.325		2.967		-358	-10,8%	1.037	35,0%
Körperverletzung insgesamt	14.513		14.743		230	1,6%	12.315	83,5%
Gefährliche und schwere Körperverletzung	3.855		3.879		24	0,6%	2.973	76,6%
(vorsätzliche leichte) Körper- verletzung	10.227		10.439		212	2,1%	8.977	86,0%
Gewaltkriminalität ¹	9.554		8.817		-737	-7,7%	4.962	56,3%
Diebstahl insgesamt	153.944		142.143		-11.801	-7,7%	27.674	19,5%
Ladendiebstahl	19.925		18.672		-1.253	-6,3%	17.347	92,9%
Wohnungseinbruchdiebstahl (ohne Lauben)	6.633		5.786		-847	-12,8%	486	8,4%
Diebstahl / unbefugter Gebrauch eines Kraftwagens	5.826		4.984		-842	-14,5%	553	11,1%
Diebstahl in / an / aus Kraftfahr- zeug	44.207		38.247		-5.960	-13,5%	1.362	3,1%
Vermögens- und Fälschungs- delikte	74.930		44.999		-29.931	-39,9%	32.237	71,6%
Betrug	68.319		38.115		-30.204	-44,2%	26.930	70,7%
Beteiligungs- / Kapitalanlage- betrug	26.912		141		-26.771	-99,5%	130	92,2%
Geld- und Wertzeichenfäl- schung einschließlich Vorbe- reitungshandlungen	5		6		1	20,0%	7	116,7%
Inverkehrbringen von Falsch- geld	6		2		-4	-66,7%	2	100%

¹ Unter Gewaltkriminalität werden Mord, Totschlag / Tötung auf Verlangen, Vergewaltigung und sexuelle Nötigung, Raub, räuberische Erpressung und räuberischer Angriff auf Kraftfahrer, Körperverletzung mit Todesfolge, gefährliche und schwere Körperverletzung, erpresserischer Menschenraub, Geiselnahme und Angriff auf den Luft- und Seeverkehr gezählt.

	2001		2002		Veränderung	
					absolut	in %
Tatverdächtige insgesamt	72.234		69.909		-2.325	-3,2%
davon:						
männlich	55.754	77,2%	53.765	76,9%	-1.989	-12,6%
weiblich	16.480	22,8%	16.144	23,1%	-336	-2,0%
Kinder	3.394	4,7%	3.151	4,5%	-243	-7,2%
Jugendliche	9.545	13,2%	8.301	11,9%	-1.244	-13,0%
Heranwachsende	7.595	10,5%	7.066	10,1%	-533	-7,0%
Erwachsene	51.699	71,6%	51.391	73,5%	-308	-0,6%
Deutsche	43.560	60,3%	44.134	63,1%	574	1,3%
Nichtdeutsche	28.674	39,7%	25.775	36,9%	-2.899	-10,1%
Tatverdächtigenbelastung (ohne Kinder bis unter 8 Jahren)						
insgesamt	4.525		4.353		-172	-3,8%
davon:						
Kinder	3.418		3.223		-195	-5,7%
Jugendliche	16.140		13.791		-2.349	-14,6%
Heranwachsende	14.636		13.646		-990	-6,8%
Erwachsene	3.726		3.678		-48	-1,3%
Deutsche insgesamt	3.209		3.231		22	0,7%
Nichtdeutsche insgesamt	12.004		10.729		-1.275	-10,6%
Opfer						
insgesamt	28.558		27.570		-988	-3,5%
davon:						
männlich	17.355	60,8%	16.055	58,2%	-1.302	-7,5%
weiblich	11.193	39,2%	11.515	41,8%	324	2,9%
Schaden	308.468.513 € ²		241.433.620 €		-67.034.893 €	-21,7%

² Der Schaden in Höhe von 603.311.971 DM wurde in Euro umgerechnet, um einen Vergleich mit der Schadenssumme des Jahres 2002 zu ermöglichen.

Inhaltsverzeichnis

POLIZEILICHE KRIMINALSTATISTIK 2002 IM ÜBERBLICK	3
INHALTSVERZEICHNIS	5
<u>ABKÜRZUNGSVERZEICHNIS</u>	6
<u>1 VORBEMERKUNGEN</u>	7
<u>2 DIE FREIE UND HANSESTADT HAMBURG IM ÜBERBLICK</u>	11
2.1 <u> GEBIETSEINTEILUNG UND VERWALTUNGSGLIEDERUNG</u>	11
2.2 <u> BEVÖLKERUNG</u>	11
<u>3 KRIMINALITÄTSENTWICKLUNG</u>	12
3.1 <u> BEKANNT GEWORDENE FÄLLE UND AUFKLÄRUNG</u>	12
3.2 <u> DELIKTSVERTEILUNG</u>	14
3.2.1 <u> <i>Anteile der Deliktsobergruppen an der Gesamtkriminalität</i></u>	14
3.2.2 <u> <i>Häufigkeitszahlen der Deliktsobergruppen</i></u>	14
3.3 <u> REGIONALE VERTEILUNG DER KRIMINALITÄT</u>	15
3.3.1 <u> <i>Polizeidirektionen</i></u>	15
3.3.2 <u> <i>Bezirke</i></u>	16
3.3.3 <u> <i>Stadtteile</i></u>	17
3.4 <u> SCHUSSWAFFENVERWENDUNG</u>	21
3.5 <u> TATVERDÄCHTIGE</u>	22
3.5.1 <u> <i>Alters- und Geschlechtsstruktur der Tatverdächtigen insgesamt</i></u>	22
3.5.2 <u> <i>Alters- und Geschlechtsstruktur der deutschen Tatverdächtigen</i></u>	24
3.5.3 <u> <i>Alters- und Geschlechtsstruktur der nichtdeutschen Tatverdächtigen</i></u>	25
3.5.3.1 <u> <i>Anteile Nichtdeutscher / Deutscher an den Deliktsobergruppen</i></u>	27
3.5.3.2 <u> <i>Nichtdeutsche Tatverdächtige nach dem Anlass des Aufenthaltes</i></u>	29
3.5.3.3 <u> <i>Nichtdeutsche Tatverdächtige nach dem Grund des legalen Aufenthaltes</i></u>	30
3.5.3.4 <u> <i>Nichtdeutsche Tatverdächtige nach Nationalitäten bei Straftaten insgesamt</i></u>	31
3.6 <u> TATVERDÄCHTIGENBELASTUNGSZAHLEN (TVBZ)</u>	32
3.7 <u> OPFER</u>	35
3.8 <u> SCHADEN</u>	39
<u>4 EINZELDARSTELLUNGEN</u>	40
4.1 <u> STRAFTATEN GEGEN DAS LEBEN (SCHLÜSSEL 0000)</u>	40
4.2 <u> STRAFTATEN GEGEN DIE SEXUELLE SELBSTBESTIMMUNG (1000)</u>	43
4.3 <u> VERGEWALTIGUNG / SEXUELLE NÖTIGUNG (1110)</u>	46
4.4 <u> RAUB, RÄUBERISCHE ERPRESSUNG, RÄUBERISCHER ANGRIFF AUF KRAFTFAHRER (2100)</u>	49
4.5 <u> HANDTASCHENRAUB (2160)</u>	52
4.6 <u> SONSTIGE RAUBÜBERFÄLLE AUF STRAßEN, WEGEN ODER PLÄTZEN (2170)</u>	55
4.7 <u> KÖRPERVERLETZUNG (2200)</u>	59
4.8 <u> DIEBSTAHL INSGESAMT (****)</u>	62
4.9 <u> WOHNUNGSEINBRUCHSDIEBSTAHL OHNE DIEBSTAHL UNTER ERSCHWERENDEN UMSTÄNDEN AUS LAUBEN, GARTEN- UND WOCHENENDHÄUSERN (435* OHNE 439*)</u>	65
4.10 <u> DIEBSTAHL VON KRAFTWAGEN (***)</u>	68
4.11 <u> DIEBSTAHL IN/AUS KRAFTFAHRZEUGEN (*500)</u>	71
4.12 <u> VERMÖGENS- UND FÄLSCHUNGSDELIKTE (5000)</u>	74
4.13 <u> GEWALTKRIMINALITÄT (8920)</u>	77
4.14 <u> RAUSCHGIFTKRIMINALITÄT</u>	81
<u>5 STRAFTATENKATALOG</u>	84
<u>6 SUMMENSCHLÜSSELERLÄUTERUNG</u>	98
<u>7 TABELLENANHANG</u>	101

Abkürzungsverzeichnis

<i>%-Pkt.</i>	%-Punkte
<i>AQ</i>	Aufklärungsquote
<i>AsylverfG</i>	Asylverfahrensgesetz
<i>AuslG</i>	Ausländergesetz
<i>Btm</i>	Betäubungsmittel
<i>bzw.</i>	beziehungsweise
<i>d. h.</i>	das heißt
<i>ehem.</i>	ehemalige
<i>ff.</i>	folgende (Seiten)
<i>ggi.</i>	gegenüber
<i>HZ</i>	Häufigkeitszahl
<i>PD</i>	Polizeidirektion
<i>PKS</i>	Polizeiliche Kriminalstatistik
<i>TV</i>	tatverdächtige Person/en
<i>TVBZ</i>	Tatverdächtigenbelastungszahl
<i>TWE</i>	Tageswohnungseinbruch
<i>u. a.</i>	unter anderem
<i>usw.</i>	und so weiter
<i>z. B.</i>	zum Beispiel

1 Vorbemerkungen

Allgemeines

Falls sich Prozentangaben nicht auf 100% summieren, liegt dies an systembedingten Rundungsfehlern.

Inhalt

Die Polizeiliche Kriminalstatistik wird seit 1971 bundeseinheitlich geführt und umfasst alle der Polizei bekannt gewordenen Vorgänge, die den Verdacht eines Vergehens oder Verbrechens rechtfertigen, einschließlich der mit Strafe bedrohten Versuche. Nicht enthalten sind in der Polizeilichen Kriminalstatistik Staatsschutz- und Verkehrsdelikte (mit Ausnahme von Verstößen gegen die §§ 315, 315b StGB – gefährliche Eingriffe in den Bahn-, Schiffs-, Luft- und Straßenverkehr).

Dunkelfeldproblematik

Die Aussagekraft der Polizeilichen Kriminalstatistik erfährt dadurch eine wesentliche Einschränkung, dass der Polizei ein Teil der Straftaten verborgen bleibt. Der Umfang dieses Dunkelfeldes ist abhängig von der Art des Deliktes und u. a. vom Anzeigeverhalten der Bevölkerung und der Intensität der Verbrechensbekämpfung. Da sich die einzelnen statistikbeeinflussenden Faktoren unabhängig voneinander ändern, gibt es auch keine feststehenden Relationen zwischen statistisch erfassten und tatsächlich begangenen Straftaten in verschiedenen Zeiträumen. Die Polizeiliche Kriminalstatistik bietet demzufolge kein Abbild der Verbrechenswirklichkeit, sondern eine je nach Deliktart mehr oder weniger ausgeprägte Annäherung an die Realität.

Straftaten- und Tatverdächtigenerfassung

Die Polizeiliche Kriminalstatistik wird als Ausgangsstatistik geführt, d. h. die bekannt gewordenen Fälle und Tatverdächtigen werden bei Abschluss der polizeilichen Ermittlungen vor der Abgabe an die Staatsanwaltschaft erfasst. Die Grundlage für die Bewertung sind abschließende Erkenntnisse der Polizei, die sich an strafrechtlichen und kriminologischen Gesichtspunkten orientieren. In Fällen von Tateinheit wird bundeseinheitlich zur Vermeidung statistischer Verfälschungen nur die schwerere Straftat gezählt.

Die Tatverdächtigenerfassung wird seit dem 01.01.1983 nach der sogenannten Echttäterzählung vorgenommen. Danach wird der Tatverdächtige bei mehrfachem Auftreten in einem Kalenderjahr nur noch einmal gezählt.

Jahresvergleiche von Tatverdächtigenzahlen sind somit nur bedingt aussagefähig.

Kriminal- und Verurteiltenstatistik

Die erheblichen Differenzen zwischen der Kriminal- und Verurteiltenstatistik beruhen insbesondere auf nachstehend aufgeführten unterschiedlichen Erfassungskriterien, die einen sinnvollen Vergleich der Statistiken nicht zulassen:

- Für den Eingang in die Polizeiliche Kriminalstatistik sind bei festgestellten Tatverdächtigen lediglich zureichende tatsächliche Anhaltspunkte auf einen (Straf-) Tatzusammenhang maßgeblich.
- Die Polizeiliche Kriminalstatistik registriert als Tatverdächtige auch Kinder und andere Strafunmündige.
- Staatsanwaltschaft und Gericht können den polizeilich festgestellten Sachverhalt rechtlich anders beurteilen.
- Die Justiz fasst oft mehrere Straftaten zu einer Verurteilung zusammen.

Tatverdächtigen- und Bevölkerungszahlen

Ohne Bezugsgrößen sind Kriminalitätszahlen einzelner Bevölkerungs- bzw. Altersgruppen auch nicht annähernd aussagefähig. Unter Zuhilfenahme der Tatverdächtigenbelastungszahl (TVBZ = Zahl der ermittelten Tatverdächtigen je 100.000 Einwohner der Bevölkerung bzw. eines Bevölkerungsanteils jeweils ohne Kinder unter 8 Jahren) werden sinnvollere Aussagen über die Kriminalitätsbelastung einzelner Bevölkerungs- oder Altersgruppen möglich. Allerdings wird die Bedeutung der Tatverdächtigenbelastungszahl dadurch gemindert, dass ihr lediglich der jeweils amtlich gemeldete Bevölkerungsanteil zugrunde liegt; Besucher, Touristen, Pendler und ähnliche Gruppen werden also nicht berücksichtigt.

Fazit

Die Polizeiliche Kriminalstatistik ist als Messinstrument für die tatsächlich vorhandene Kriminalität aus den aufgeführten Gründen nur bedingt geeignet, zumal sie in der Gesamtbetrachtung die besondere Qualität einzelner Delikte nicht wertet. Sie ist jedoch trotz aller Mängel ein unentbehrliches Hilfsmittel zur Erkennung der Kriminalitätsentwicklung und bildet hierdurch eine Grundlage für personal- und kriminalpolitische Entscheidungen. Darüber hinaus führt sie einen Nachweis über die von der Polizei bearbeitete Kriminalität und birgt Hinweise für Organisations- und Einsatzüberlegungen.

Begriffe

Bekannt gewordener Fall

... ist jede im Katalog aufgeführte rechtswidrige (Straf-)Tat einschließlich der mit Strafe bedrohten Versuche, denen eine (kriminal-)polizeilich bearbeitete Anzeige zugrunde liegt. Die Gesamtzahl der bekannt gewordenen Fälle ergibt sich aus der Addition der Straftatengruppen.

Aufgeklärter Fall

... ist die Straftat, die nach dem (kriminal-)polizeilichen Untersuchungsergebnis ein mindestens namentlich bekannter und/oder auf frischer Tat ergriffener Tatverdächtiger begangen hat.

Staatsschutzdelikte

.. sind Straftaten, die sich gegen den Bestand oder die verfassungsmäßige Ordnung des Staates richten sowie Straftaten, die ein politisches Element in bezug auf die Bundesrepublik Deutschland als Ganzes oder eines ihrer Teile enthalten. Delikte der allgemeinen Kriminalität, sofern sie im Einzelfall als Staatsschutzdelikt gelten, sind jedoch in der allgemeinen polizeilichen Kriminalstatistik zu erfassen.

Verkehrsdelikte

.. sind alle Verstöße gegen die Bestimmung zur Aufrechterhaltung der Verkehrssicherheit auf öffentlichen Straßen, ferner durch Verkehrsunfälle bedingte Fahrlässigkeiten, Verkehrsunfallflucht und Verstöße gegen das Pflichtversicherungsgesetz.

Keine Verkehrsdelikte sind Verstöße gegen §§ 315, 315b StGB und § 22a StVG.

Tatverdächtig

.. ist jede Person, die nach dem polizeilichen Ermittlungsergebnis aufgrund zureichender tatsächlicher Anhaltspunkte verdächtig ist, eine rechtswidrige (Straf-)Tat begangen zu haben. Dazu zählen auch Mittäter, Anstifter und Gehilfen.

Nichtdeutsche Tatverdächtige

... sind Personen ausländischer Staatsangehörigkeit und Staatenlose. Personen mit ungeklärter Staatsangehörigkeit gelten als staatenlos.

Tatort

.. ist die politische Gemeinde, innerhalb deren Gemarkung sich der Fall ereignete (hier: Staatsgebiet Hamburg).

Bei Beförderungserschleichung ist Tatort stets der Feststellort.

Bei Unterhaltungspflichtverletzung ist Tatort der Wohnsitz der Unterhaltsberechtigten.

Tatzeit

.. ist der Zeitpunkt, zu dem die Straftat begangen wurde. Bei Straftaten, die sich über Zeiträume erstrecken oder innerhalb von Zeiträumen begangen wurden, gilt das Ende des Zeitraumes als Tatzeit. Wenn nicht mindestens der Monat bestimmbar ist, gilt die Tatzeit als unbekannt.

Opfer

.. im Sinne der Richtlinien sind natürliche Personen, gegen die sich die mit Strafe bedrohte Handlung unmittelbar richtet.

Schaden

.. im Sinne der Richtlinien ist nur der rechtswidrig erlangte Geldwert (Verkehrswert).

Kriminalitätsquotienten

.. sind die aus absoluten Zahlen zur vergleichenden Beurteilung der Kriminalität errechneten Werte:

Aufklärungsquote (AQ)

.. bezeichnet in Hundertsteln das Verhältnis von aufgeklärten zu bekannt gewordenen Fällen im Berichtszeitraum:

$$AQ = \frac{\text{Aufgeklärte Fälle} \times 100}{\text{Bekannt gewordene Fälle}}$$

Häufigkeitszahl (HZ)

.. ist die Zahl der bekannt gewordenen Fälle insgesamt oder innerhalb einzelner Deliktsarten, errechnet auf 100.000 Einwohner (Bevölkerung am Ort der Hauptwohnung, Stichtag ist jeweils der 01.01. des Berichtsjahres, ersatzweise der letzt verfügbare, der dann besonders benannt ist (Quelle: Statistisches Landesamt).

Die Häufigkeitszahl drückt die durch die Kriminalität verursachte Gefährdung aus.

$$HZ = \frac{\text{Straftaten} \times 100.000}{\text{Einwohnerzahl}}$$

Anmerkung:

Der Aussagewert der HZ wird dadurch eingeschränkt, dass zu ihrer Errechnung nur die in Hamburg gemeldeten Einwohner herangezogen werden. Touristen, Durchreisende, Berufspendler und illegal aufhältliche Ausländer sind nicht enthalten.

Tatverdächtigenbelastungszahl (TVBZ)³

.. ist die Zahl der ermittelten Tatverdächtigen, errechnet auf 100.000 Einwohner des entsprechenden Bevölkerungsanteils (Quelle: Statistisches Landesamt), jeweils ohne Kinder unter 8 Jahren.

$$TVBZ = \frac{\text{TV (ab 8 Jahren)} \times 100.000}{\text{Einwohnerzahl (ab 8 Jahren)}}$$

³ bis 31.12.94 Kriminalitätsbelastungszahl (KBZ)

2 Die Freie und Hansestadt Hamburg im Überblick

2.1 Gebietseinteilung und Verwaltungsgliederung⁴

Das Hamburgische **Staatsgebiet** umfasst eine Fläche von 75.533 ha, davon sind 92% Land- und 8% Wasserfläche.

Die Gesamtlänge der Landesgrenze (ohne Neuwerk) beträgt 205 km, davon mit Niedersachsen 79 km und mit Schleswig-Holstein 126 km.

Der größte Durchmesser in Nordost-Südwest-Richtung beläuft sich auf 40 km und in Südost-Nordwest-Richtung 42 km.

Die Gebietseinteilung der Freien und Hansestadt Hamburg in

7 Bezirke,
104 Stadtteile und
180 Ortsteile

bildet zugleich die Grundlage für die regionale Verwaltungsgliederung.

Jedem Bezirk steht ein Bezirksamt vor, das für die meisten Verwaltungsaufgaben zuständig ist. Jedem Bezirksamt sind 5 Dezernate (Verwaltungs-, Rechts-, Bau-, Gesundheits-/ Umwelt und Jugend- / Sozialdezernat) und ein bis vier Ortsämter (regionale Gliederung) unterstellt.

2.2 Bevölkerung

Gesamtbevölkerung 1987 bis 2001

	Gesamtwohnbevölkerung ⁵	Nichtdeutsche		Asylbewerber		Anteil an Nichtdeutschen
		absolut ⁵	Anteil	absolut ⁶	Anteil an Bevölkerung	
1987	1.594.190	154.675	9,7%	9.111	0,6%	5,5%
1988	1.603.070	164.268	10,2%	9.189	0,6%	5,9%
1989	1.626.220	175.811	10,8%	10.991	0,7%	6,7%
1990	1.652.363	196.098	11,9%	13.802	0,8%	7,9%
1991	1.668.757	212.046	12,7%	20.134	1,2%	10,3%
1992	1.688.785	233.677	13,8%	25.976	1,6%	12,3%
1993	1.702.887	244.613	14,4%	38.816	2,3%	16,6%
1994	1.705.872	249.037	14,6%	25.877	1,5%	10,6%
1995	1.707.901	254.369	14,9%	17.310	1,0%	7,0%
1996	1.707.986	259.472	15,2%	19.671	1,2%	7,7%
1997	1.704.731	259.882	15,2%	12.876	0,8%	5,0%
1998	1.700.089	258.101	15,2%	ca. 8.000 ⁷	ca. 0,5%	ca. 3,1%
1999	1.704.735	261.871	15,4%	ca. 6.000 ⁶	ca. 0,4%	ca. 2,3%
2000	1.715.392	261.886	15,3%	6.413	0,4%	2,4%
2001	1.726.363	261.108	15,1%	7.536	0,4%	2,9%

⁴ Quelle: Hamburg – ein Stadtporträt in Zahlen, Hrsg.: Statistisches Landesamt Hamburg, Oktober 2000

⁵ Quelle: Statistisches Landesamt (Fortschreibung), Stand: jeweils 31.12. des genannten Jahres

⁶ Quelle: Einwohnerzentralamt EL/A10, Stand: jeweils 31.12. des genannten Jahres

⁷ Genaue Zahlen liegen nicht vor, es erfolgte eine Bereinigung der Karteien

3 Kriminalitätsentwicklung

3.1 Bekannt gewordene Fälle und Aufklärung

Die Polizeiliche Kriminalstatistik weist für das Jahr 2002 insgesamt 269.121 Straftaten aus. Damit errechnet sich gegenüber dem Vorjahr (318.528 Fälle) ein Rückgang der Fallzahlen um 49.407 Fälle bzw. -15,5%.

Im Vergleich zum jeweiligen Vorjahr ist das die größte Abnahme der Kriminalität seit 1950.

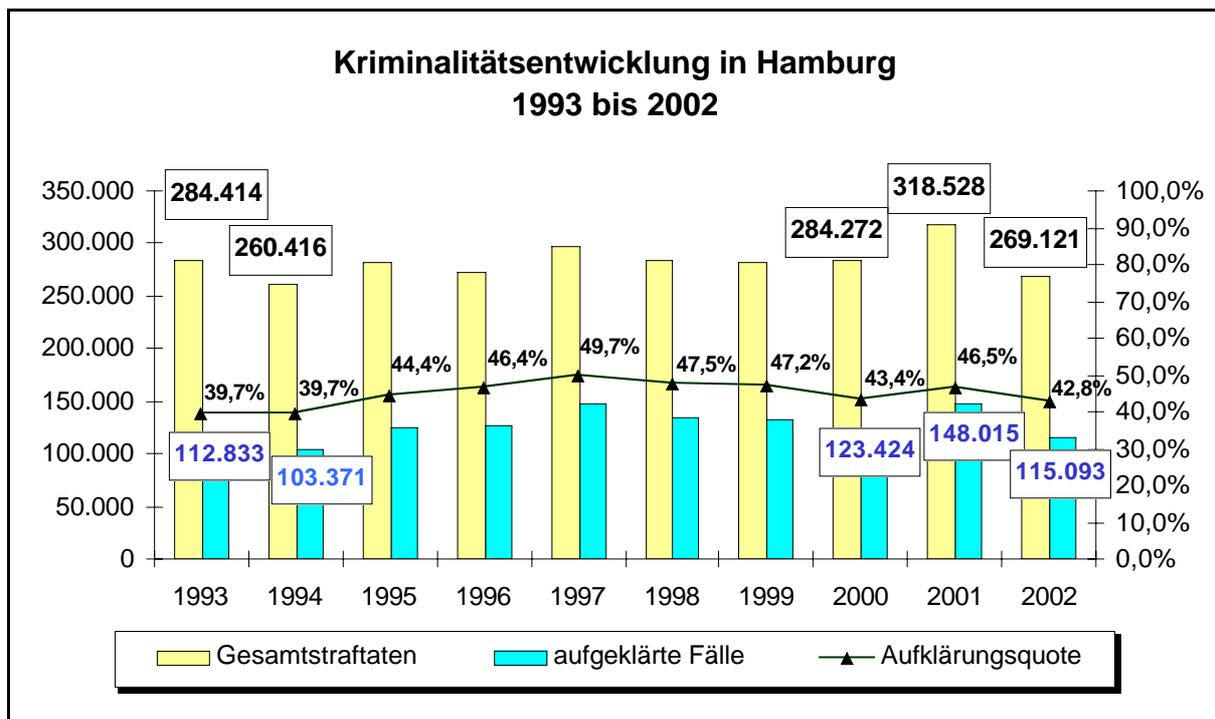
Die außergewöhnliche Höhe des Rückgangs ist auch auf überhöhte Vorjahreszahlen zurückzuführen. In den Vergleichsergebnissen 2001 ist ein Großverfahren der Wirtschaftskriminalität enthalten, welches gemäß bundeseinheitlichen PKS-Richtlinien mit 26.388 Fällen gezählt wurde.

Der Rückgang der registrierten Kriminalität hat aber nicht nur statistische Ursachen. Auch darüber hinaus ist die Bilanz des Jahres 2002 von fast ausschließlich positiven Entwicklungen gekennzeichnet. Rechnet man das Großverfahren aus den Vergleichszahlen 2001 heraus, ergibt sich ein Rückgang um 23.019 Straftaten (-7,9%).

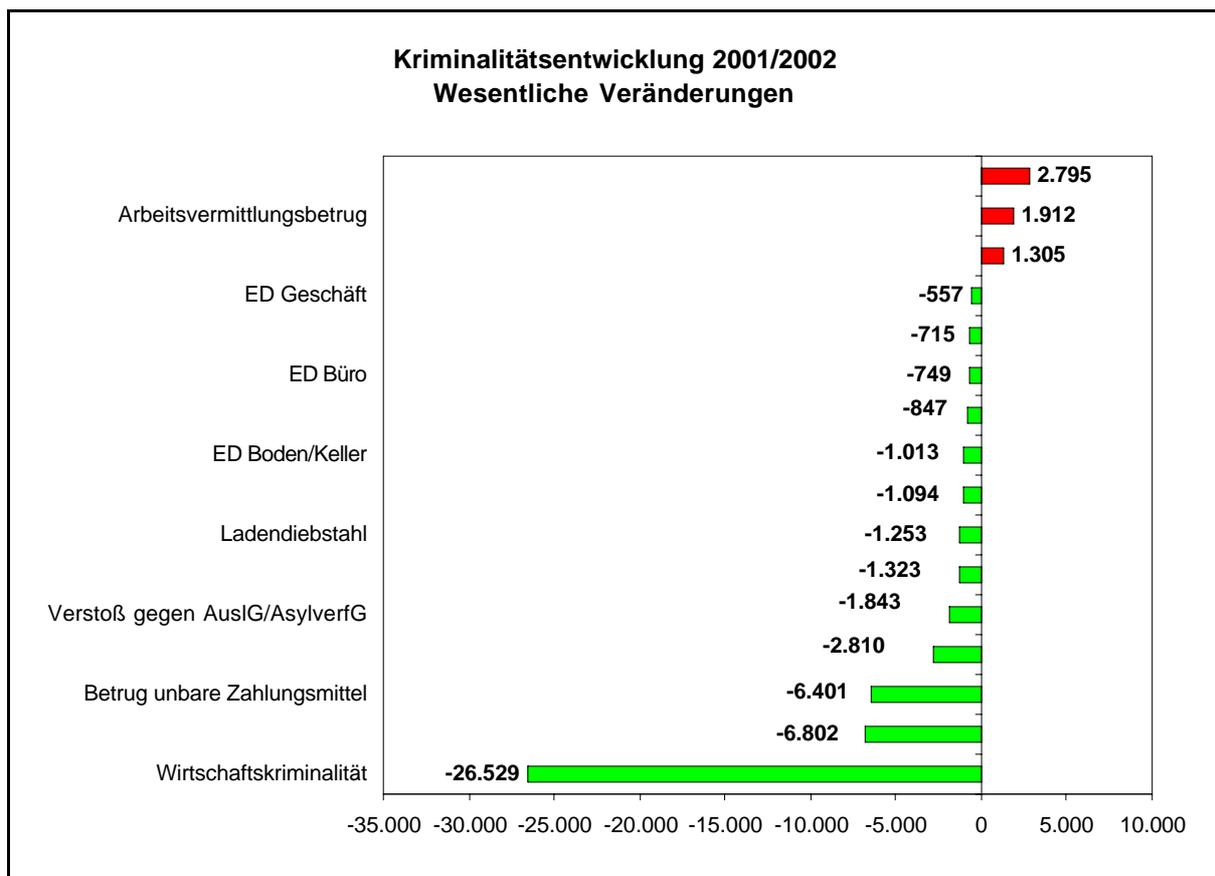
Die Aufklärungsquote ist um 3,7 Prozentpunkte auf 42,8% gesunken. Rechnet man das Großverfahren aus den Vergleichszahlen 2001 heraus, ergibt sich jedoch eine Steigerung der Aufklärungsquote um 1,2 Prozentpunkte.

	erfasste Fälle	Zu- / Abnahme		Aufklärung		Häufigkeitszahl	Bevölkerung am 31.12. des Vorjahres ⁸
		absolut	in %	Fälle	in %		
1993	284.414	-22.229	-7,2%	112.833	39,7%	16.841	1.688.785
1994	260.416	-23.998	-8,4%	103.371	39,7%	15.293	1.702.887
1995	282.801	22.385	8,6%	125.439	44,4%	16.578	1.705.872
1996	272.197	-10.604	-3,7%	126.204	46,4%	15.938	1.707.901
1997	297.534	25.337	9,3%	147.951	49,7%	17.420	1.707.986
1998	283.842	-13.692	-4,6%	134.745	47,5%	16.650	1.704.731
1999	281.214	-2.628	-0,9%	132.665	47,2%	16.541	1.700.089
2000	284.272	3.058	1,1%	123.424	43,4%	16.675	1.704.735
2001	318.528	34.256	12,1%	148.015	46,5%	18.569	1.715.392
2002	269.121	-49.407	-15,5%	115.093	42,8%	15.589	1.726.363

⁸ Quelle: Statistisches Landesamt (Fortschreibung)



Die nachfolgende Tabelle zeigt die **bedeutsamsten Zu- oder Abnahmen** der Fallzahlen im Jahr 2002.

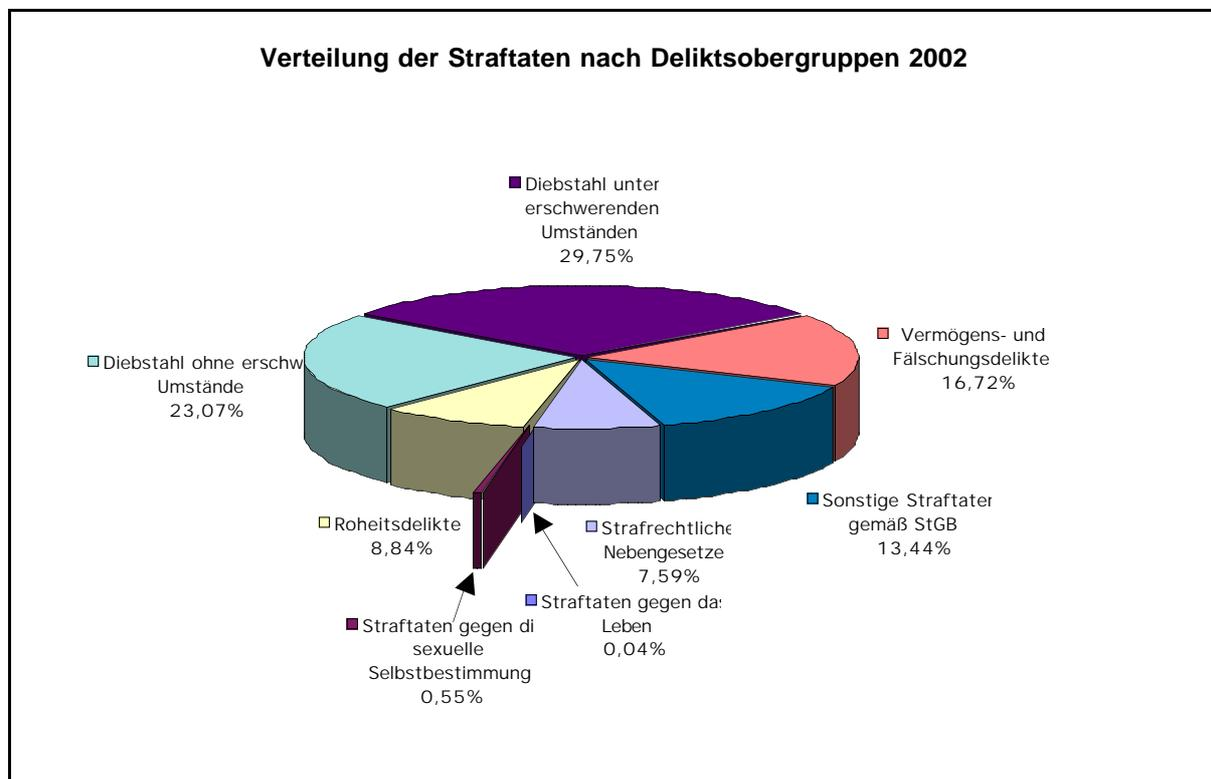


3.2 Deliktsverteilung

3.2.1 Anteile der Deliktsobergruppen an der Gesamtkriminalität

Wesentlichen Anteil an der von der Polizei registrierten Kriminalität haben die Diebstahlsdelikte (52,9% - Vorjahr 48,3%).

Wegen des im Vorjahr enthaltenen Großverfahrens der Wirtschaftskriminalität ist der Anteil der Vermögens- und Fälschungsdelikte gegenüber dem Vorjahr um 6,8 Prozentpunkte auf 16,7% gesunken.



3.2.2 Häufigkeitszahlen der Deliktsobergruppen

Häufigkeitszahl (HZ) ist die Zahl der bekannt gewordenen Fälle insgesamt oder einzelner Deliktsarten, errechnet auf 100.000 Einwohner.

Bevölkerung ⁹	2001		2002		Veränderung der HZ
	Fälle	HZ	Fälle	HZ	
Straftatengruppen	Fälle	HZ	Fälle	HZ	
Straftaten insgesamt	318.528	18.569	269.121	15.589	-16,0%
Straftaten gegen das Leben	139	8	120	7	-12,5%
Straftaten gegen die sexuelle Selbstbestimmung	1.493	87	1.470	85	-2,3%
Rohheitsdelikte	24.492	1.428	23.785	1.378	-3,5%
Diebstahlsdelikte	153.944	8.974	142.143	8.234	-8,2%
Vermögens- und Fälschungsdelikte	74.930	4.368	44.999	2.607	-40,3%
Sonstige Straftatbestände gemäß StGB	40.155	2.341	36.170	2.095	-10,5%
Strafrechtliche Nebengesetze	23.375	1.363	20.434	1.184	-13,1%

⁹ Quelle: Statistisches Landesamt, Fortschreibung, Stand: 31.12. des Vorjahres

Veränderungen der Fälle und Aufklärungsquoten in den Deliktsobergruppen:

Deliktsgruppe	2001		2002			Zu- / Abnahme		
	Fälle	AQ in %	Fälle	aufgeklärt	AQ in %	Fälle absolut	in %	AQ %-Pkt.
Straftaten insgesamt	318.528	46,5%	269.121	115.093	42,8%	-49.407	-15,5%	-3,7%-Pkt.
Straftaten gegen das Leben	133	88,5%	120	112	93,3%	-19	-13,7%	4,8%-Pkt.
Straftaten gegen die sexuelle Selbstbestimmung	1.493	58,1%	1.470	854	58,1%	-23	-1,5%	0,0%-Pkt.
Rohheitsdelikte	24.492	72,9%	23.785	18.016	75,7%	-707	-2,9%	2,8%-Pkt.
Diebstahl ohne erschwerende Umstände	64.403	36,2%	62.079	22.133	35,7%	-2.324	-3,6%	-0,5%-Pkt.
Diebstahl unter erschwerenden Umständen	89.541	7,2%	80.064	5.541	6,9%	-9.477	-10,6%	-0,3%-Pkt.
Diebstahl insgesamt	153.944	19,4%	142.143	27.674	19,5%	-11.801	-7,7%	0,1%-Pkt.
Vermögens- und Fälschungsdelikte	74.936	79,9%	44.999	32.237	71,6%	-29.937	-39,9%	-8,3%-Pkt.
Sonstige Straftaten gemäß StGB	40.155	42,6%	36.170	16.739	46,3%	-3.985	-9,9%	3,7%-Pkt.
Strafrechtliche Nebengesetze	23.375	95,7%	20.434	19.461	95,2%	-2.941	-12,6%	-0,5%-Pkt.

3.3 Regionale Verteilung der Kriminalität

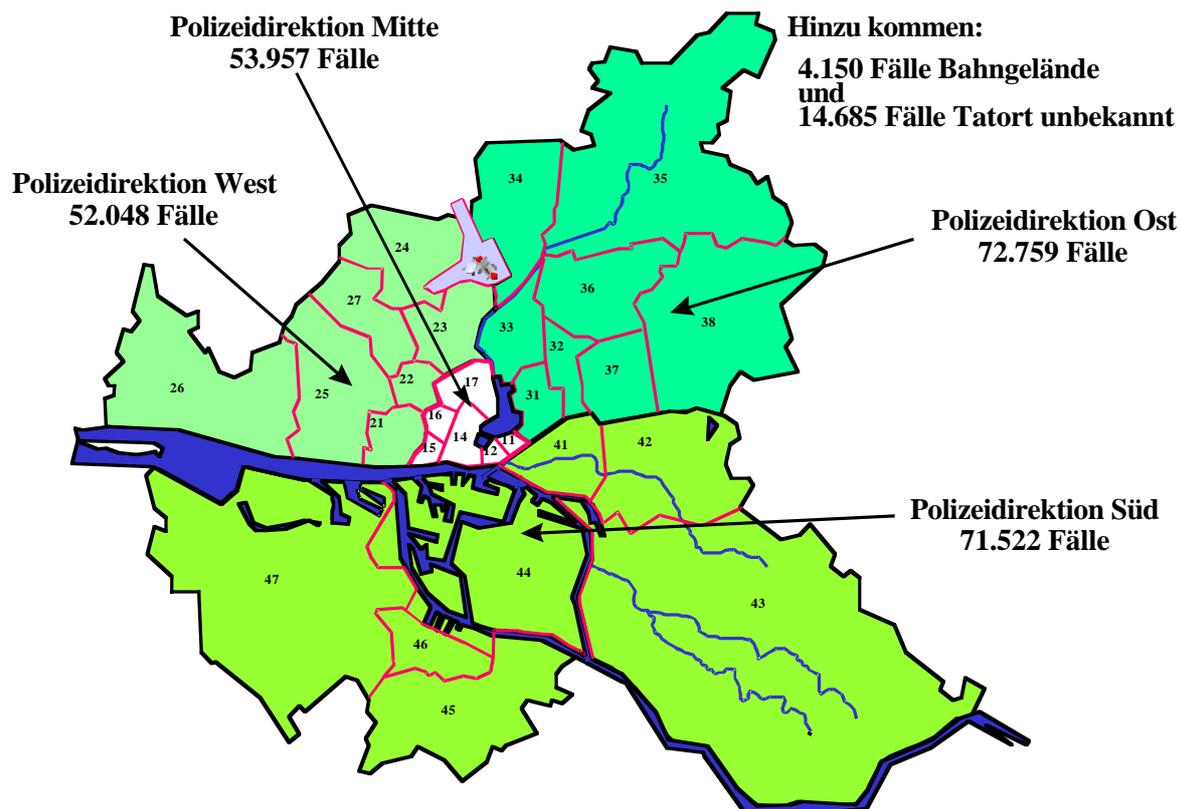
3.3.1 Polizeidirektionen

Polizeidirektionen	Bevölkerung ¹⁰	Größe in ha	erfasste Fälle	Häufigkeitszahl
PD Mitte	104.095	1.417,8	53.957	51.834
PD West	480.472	12.972,0	52.048	10.833
PD Ost	647.691	19.739,1	72.759	11.234
PD Süd	492.282	41.387,0	71.522	14.529
Bundesbahngelände			4.150	
Tatort unbekannt			14.685 ¹¹	
Schiffsbevölkerung	1.823			
Hamburg insgesamt	1.726.363	75.515,9	269.121	15.589

Die Polizeidirektionen sind in ihrer Bevölkerungs-, Wirtschafts- und Sozialstruktur usw. sehr unterschiedlich geprägt. So verzeichnet z. B. die PD Mitte durch eine Häufung von Vergnügungsvierteln und Einkaufszentren einen hohen Besucherstrom. Als Folge einer relativ geringen Einwohnerzahl ergibt sich so die überdurchschnittlich hohe Häufigkeitszahl in dieser PD.

¹⁰ Quelle: Statistisches Landesamt, Fortschreibung, Stand: 31.12. des Vorjahres

¹¹ 11.093 Fälle davon ereigneten sich im Hamburger Stadtgebiet. Aus technischen Gründen (Multiplikation von Fallerfassungen) wurden sie mit „Tatort unbekannt“ erfasst. Ab den 01.01.2003 werden diese Fälle mit „Tatort Hamburg unbekannt“ erfasst.



3.3.2 Bezirke

Bezirke	2001	2002			Zu- / Abnahme	
	Fälle	Fälle	aufgeklärt	in %	absolut	in %
Mitte	81.462	76.670	38.636	50,4%	-4.792	-5,9%
Altona	34.162	29.520	11.223	38,0%	-4.642	-13,6%
Eimsbüttel	27.928	26.907	9.184	34,1%	-1.021	-3,7%
Nord	37.871	36.698	14.459	39,4%	-1.173	-3,1%
Wandsbek	44.135	40.642	15.709	38,7%	-3.493	-7,9%
Bergedorf	13.061	12.169	4.549	37,4%	-892	-6,8%
Harburg	55.186	27.680	11.786	42,6%	-27.506 ¹²	-49,8%
Bezirke insgesamt	293.805	250.286	105.546	42,2%	-43.519	-14,8%
BGS/Bahngelände	5.199	4.150	2.772	66,8%	-1.049	-20,2%
Tatort unbekannt ¹³	19.524	14.685	6.775	46,1%	-4.839	-24,8%
Hamburg insgesamt	318.528	269.121	115.093	42,8%	-49.407	-15,5%

¹² Im Bezirk Harburg wurde im Jahr 2001 das Großverfahren der Wirtschaftskriminalität mit 26.388 Fällen gezählt.

¹³ 11.093 Fälle davon ereigneten sich im Hamburger Stadtgebiet. Aus technischen Gründen (Multiplikation von Fallfassungen) wurden sie mit „Tatort unbekannt“ erfasst. Ab den 01.01.2003 werden diese Fälle mit „Tatort Hamburg unbekannt“ erfasst.

3.3.3 Stadtteile

Bezirk Hamburg-Mitte

Stadtteile	2001 Fälle	2002			Zu- / Abnahme	
		Fälle	aufgeklärt	in %	absolut	in %
Altstadt	9.375	8.628	4.976	57,7%	-747	-8,0%
Neustadt	7.063	6.476	2.257	34,9%	-587	-8,3%
St. Pauli	14.156	14.138	5.977	42,3%	-18	-0,1%
St. Georg	19.782	15.952	11.519	72,2%	-3.830	-19,4%
Klostertor	4.039	5.109	4.691	91,8%	1.070	26,5%
Hammerbrook	2.111	1.521	502	33,0%	-590	-27,9%
Borgfelde	935	894	288	32,2%	-41	-4,4%
Hamm-Nord	1.937	2.057	623	30,3%	120	6,2%
Hamm-Mitte	1.649	1.738	526	30,3%	89	5,4%
Hamm-Süd	670	717	224	31,2%	47	7,0%
Horn	4.251	4.002	1.300	32,5%	-249	-5,9%
Billstedt	9.090	9.095	3.749	41,2%	5	0,1%
Billbrook	1.136	981	288	29,4%	-155	-13,6%
Rothenburgsort	1.558	1.599	428	26,8%	41	2,6%
Veddel	1.020	1.070	506	47,3%	50	4,9%
Kleiner Grasbrook	147	296	177	59,8%	149	101,4%
Steinwerder	379	454	149	32,8%	75	19,8%
Waltershof	897	932	65	7,0%	35	3,9%
Finkenwerder	1.260	1.009	389	38,6%	-251	-19,9%
Insel Neuwerk	7	2	2	100,0%	-5	-71,4%
Bezirk Hamburg-Mitte	81.462	76.670	38.636	50,4%	-4.792	-5,9%

Bezirk Altona

Stadtteile	2001 Fälle	2002			Zu- / Abnahme	
		Fälle	aufgeklärt	in %	absolut	in %
Altona-Altstadt	8.786	7.091	3.007	42,4%	-1.695	-19,3%
Altona-Nord	3.664	3.208	1.261	39,3%	-456	-12,4%
Ottensen	5.663	4.302	1.778	41,3%	-1.361	-24,0%
Bahrenfeld	4.070	3.661	1.268	34,6%	-409	-10,0%
Groß Flottbek	698	636	168	26,4%	-62	-8,9%
Othmarschen	1.416	1.274	289	22,7%	-142	-10,0%
Lurup	2.731	3.040	1.132	37,2%	309	11,3%
Osdorf	3.353	3.172	1.458	46,0%	-181	-5,4%
Nienstedten	640	419	65	15,5%	-221	-34,5%
Blankenese	1.137	986	285	28,9%	-151	-13,3%
Iserbrook	515	397	93	23,4%	-118	-22,9%
Sülldorf	464	553	221	40,0%	89	19,2%
Rissen	1.025	781	198	25,4%	-244	-23,8%
Bezirk Altona	34.162	29.520	11.223	38,0%	-4.642	-13,6%

Bezirk Eimsbüttel

Stadtteile	2001 Fälle	2002			Zu- / Abnahme	
		Fälle	aufgeklärt	in %	absolut	in %
Eimsbüttel	6.672	6.257	2.119	33,9%	-415	-6,2%
Rotherbaum	4.044	3.856	1.600	41,5%	-188	-4,6%
Harvestehude	1.952	1.730	465	26,9%	-222	-11,4%
Hoheluft-West	1.043	978	308	31,5%	-65	-6,2%
Lokstedt	2.406	2.066	609	29,5%	-340	-14,1%
Niendorf	3.235	3.250	1.034	31,8%	15	0,5%
Schnelsen	2.071	2.128	638	30,0%	57	2,8%
Eidelstedt	3.628	3.532	1.313	37,2%	-96	-2,6%
Stellingen	2.877	3.110	1.098	35,3%	233	8,1%
Bezirk Eimsbüttel	27.928	26.907	9.184	34,1%	-1.021	-3,7%

Bezirk Nord

Stadtteile	2001 Fälle	2002			Zu- / Abnahme	
		Fälle	aufgeklärt	in %	absolut	in %
Hoheluft-Ost	781	753	164	21,8%	-28	-3,6%
Eppendorf	3.093	2.921	1.030	35,3%	-172	-5,6%
Groß Borstel	947	907	346	38,1%	-40	-4,2%
Alsterdorf	1.100	1.070	279	26,1%	-30	-2,7%
Winterhude	5.300	5.815	2.478	42,6%	515	9,7%
Uhlenhorst	1.762	1.589	401	25,2%	-173	-9,8%
Hohenfelde	2.010	2.248	1.083	48,2%	238	11,8%
Barmbek-Süd	4.979	4.798	1.847	38,5%	-181	-3,6%
Dulsberg	1.806	1.785	810	45,4%	-21	-1,2%
Barmbek-Nord	5.041	4.935	1.985	40,2%	-106	-2,1%
Ohlsdorf	2.206	2.180	794	36,4%	-26	-1,2%
Fuhlsbüttel	3.590	3.102	1.379	44,5%	-488	-13,6%
Langenhorn	5.256	4.595	1.863	40,5%	-661	-12,6%
Bezirk Nord	37.871	36.698	14.459	39,4%	-1.173	-3,1%

Bezirk Wandsbek

Stadtteile	2001 Fälle	2002			Zu- Abnahme	
		Fälle	aufgeklärt	in %	absolut	in %
Eilbek	2.595	2.598	993	38,2%	3	0,1%
Wandsbek	6.821	6.973	2.995	43,0%	152	2,2%
Marienthal	1.418	1.414	425	30,1%	-4	-0,3%
Jenfeld	3.259	3.041	1.315	43,2%	-218	-6,7%
Tonndorf	1.471	1.474	714	48,4%	3	0,2%
Farmsen-Berne	4.050	3.460	1.395	40,3%	-590	-14,6%
Bramfeld	5.428	4.444	1.687	38,0%	-984	-18,1%
Steilshoop	2.315	2.006	710	35,4%	-309	-13,3%
Wellingsbüttel	691	605	147	24,3%	-86	-12,4%
Sasel	1.088	1.035	304	29,4%	-53	-4,9%
Poppenbüttel	2.757	2.483	790	31,8%	-274	-9,9%
Hummelsbüttel	1.110	1.369	448	32,7%	259	23,3%
Lehmsahl-Mellingstedt	226	338	86	25,4%	112	49,6%
Duvenstedt	298	292	72	24,7%	-6	-2,0%
Wohldorf-Ohlstedt	272	222	61	27,5%	-50	-18,4%
Bergstedt	416	454	168	37,0%	38	9,1%
Volksdorf	1.787	1.472	398	27,0%	-315	-17,6%
Rahlstedt	8.133	6.962	3.001	43,1%	-1.171	-14,4%
Bezirk Wandsbek	44.135	40.642	15.709	38,7%	-3.493	-7,9%

Bezirk Bergedorf

Stadtteile	2001 Fälle	2002			Zu- Abnahme	
		Fälle	aufgeklärt	in %	absolut	in %
Lohbrügge	4.347	4.251	1.436	33,8%	-96	-2,2%
Bergedorf	5.730	5.414	2.144	39,6%	-316	-5,5%
Curslack	126	93	40	43,0%	-33	-26,2%
Altengamme	77	68	15	22,1%	-9	-11,7%
Neuengamme	303	275	147	53,5%	-28	-9,2%
Kirchwerder	247	288	105	36,5%	41	16,6%
Ochsenwerder	89	121	39	32,2%	32	36,0%
Reitbrook	22	13	3	23,1%	-9	-40,9%
Allermöhe	1.766	1.223	487	39,8%	-543	-30,7%
Billwerder	174	231	58	25,1%	57	32,8%
Moorfleet	108	107	53	49,5%	-1	-0,9%
Tatenberg	56	63	17	27,0%	7	12,5%
Spadenland	16	22	5	22,7%	6	37,5%
Bezirk Bergedorf	13.061	12.169	4.549	37,4%	-892	-6,8%

Bezirk Harburg

Stadtteile	2001 Fälle	2002			Zu- Abnahme	
		Fälle	aufgeklärt	in %	absolut	in %
Harburg	33.429	6.511	3.481	53,5%	-26.918 ¹⁴	-80,5%
Neuland	664	552	249	45,1%	-112	-16,9%
Gut Moor	24	20	7	35,0%	-4	-16,7%
Wilstorf	2.236	1.996	808	40,5%	-240	-10,7%
Rönneburg	122	137	30	21,9%	15	12,3%
Langenbek	228	218	53	24,3%	-10	-4,4%
Sinstorf	279	247	75	30,4%	-32	-11,5%
Marmstorf	597	552	186	33,7%	-45	-7,5%
Eißendorf	1.546	1.714	635	37,0%	168	10,9%
Heimfeld	2.050	2.003	785	39,2%	-47	-2,3%
Wilhelmsburg	7.930	8.119	3.057	37,7%	189	2,4%
Altenwerder	52	89	19	21,3%	37	71,2%
Moorburg	134	120	34	28,3%	-14	-10,4%
Hausbruch	2.026	1.766	715	40,5%	-260	-12,8%
Neugraben-Fischbek	3.581	3.383	1.567	46,3%	-198	-5,5%
Francop	42	50	11	22,0%	8	19,0%
Neuenfelde	207	165	56	33,9%	-42	-20,3%
Cranz	39	38	18	47,4%	-1	-2,6%
Bezirk Harburg	55.186	27.680	11.786	42,6	-27.506	-49,8%

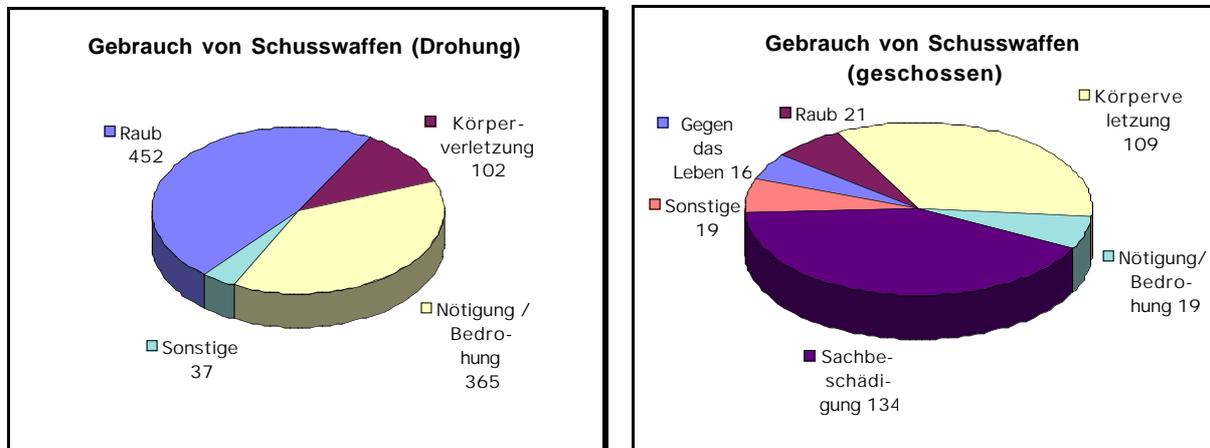
¹⁴ Im Bezirk Harburg wurde im Jahr 2001 das Großverfahren der Wirtschaftskriminalität mit 26.388 Fällen gezählt.

3.4 Schusswaffenverwendung

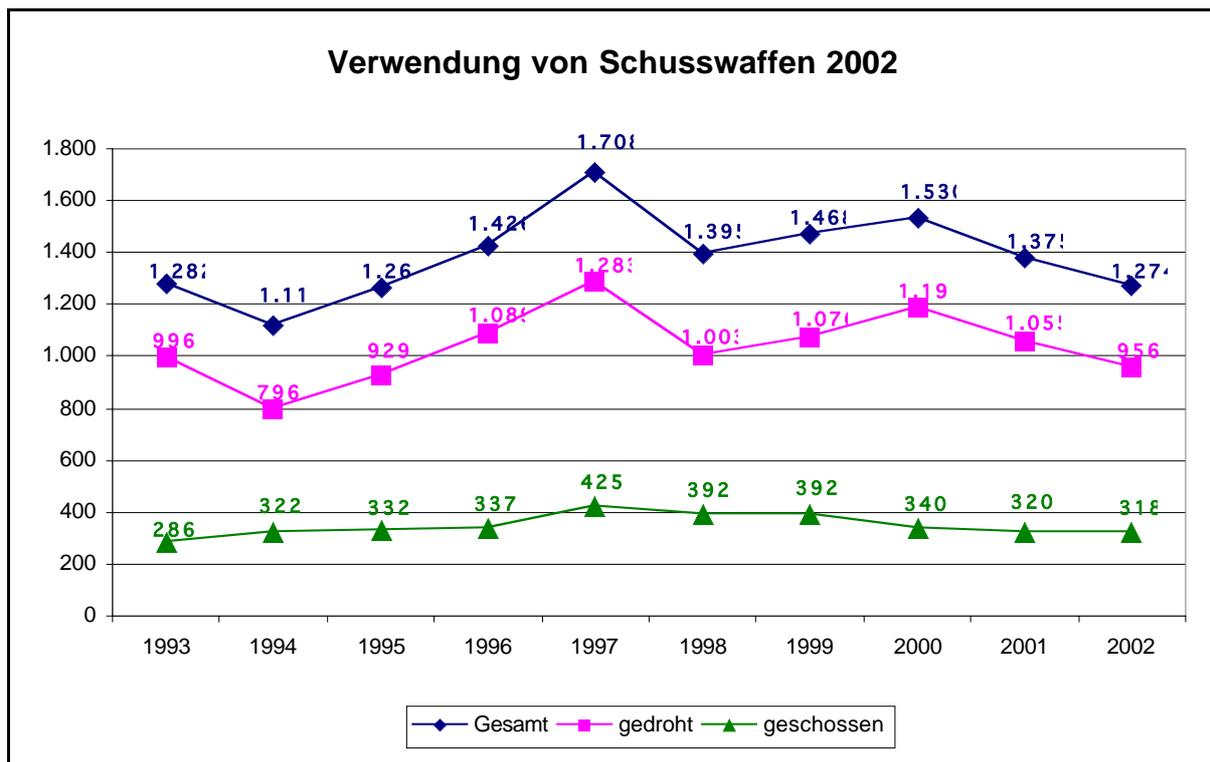
2002 wurden insgesamt 1.274 Fälle von Schusswaffenverwendung registriert. Das bedeutet eine Abnahme um 101 Fälle (-7,3%) gegenüber 2001.

Insgesamt wurde 2002 in 318 Fällen (-2 Fälle [-0,6%]) mit Schusswaffen geschossen und in 956 Fällen (-99 Fälle [-9,4%]) mit der Schusswaffe gedroht.

Nach Deliktsanteilen ergibt sich für 2002 nachfolgendes Bild:



Veränderungen im Bereich der Schusswaffenverwendung in Hamburg in den letzten 10 Jahren:

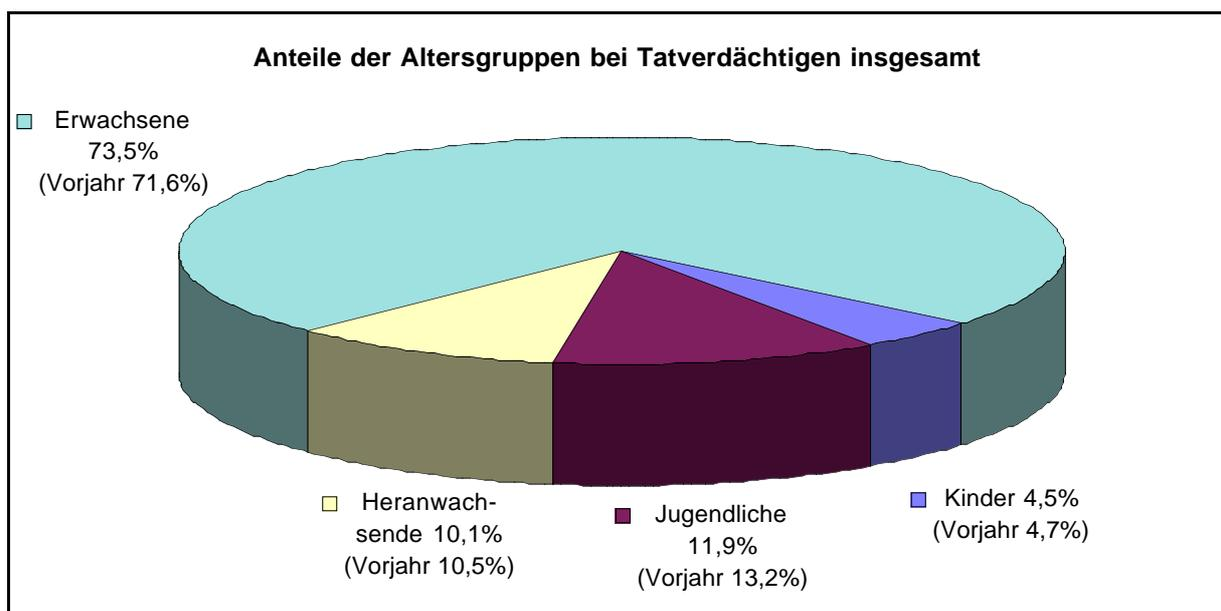


3.5 Tatverdächtige¹⁵

3.5.1 Alters- und Geschlechtsstruktur der Tatverdächtigen insgesamt

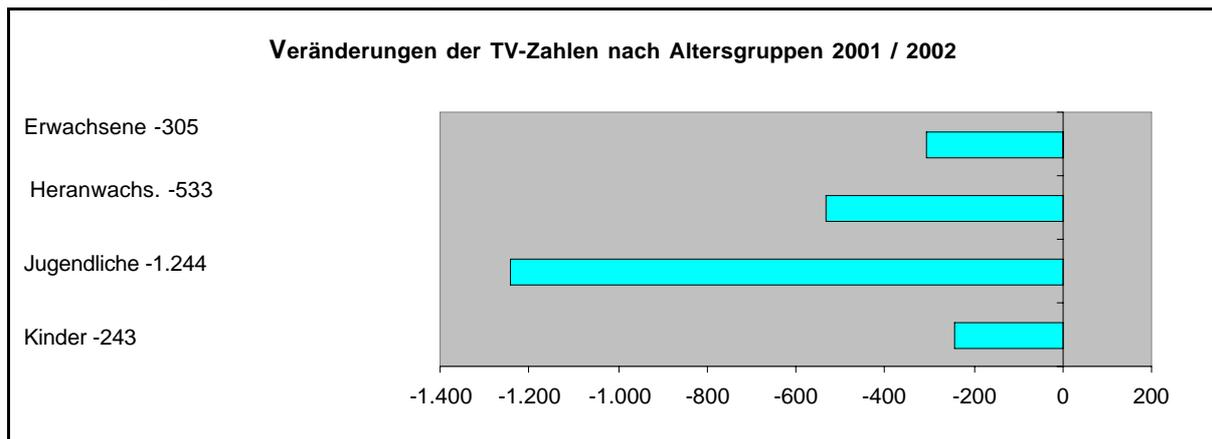
2002 wurden in Hamburg 115.093 Fälle aufgeklärt und dadurch 69.909 Tatverdächtige erfasst.

Altersgruppen	Tatverdächtige insgesamt		Zu- / Abnahme	
	2001	2002	absolut	in %
Kinder	3.394	3.151	-243	-7,2%
männlich	2.392	2.188	-204	-8,5%
weiblich	1.002	963	-39	-3,9%
Jugendliche	9.545	8.301	-1.244	-13,0%
männlich	7.597	6.382	-1.215	-16,0%
weiblich	1.948	1.919	-29	-1,5%
bis unter 18 Jahren	12.939	11.452	-1.487	-11,5%
männlich	9.989	8.570	-1.419	-14,2%
weiblich	2.950	2.882	-68	-2,3%
Heranwachsende	7.599	7.066	-533	-7,0%
männlich	6.089	5.597	-492	-8,1%
weiblich	1.510	1.469	-41	-2,7%
bis unter 21 Jahren	20.538	18.518	-2.020	-9,8%
männlich	16.078	14.167	-1.911	-11,9%
weiblich	4.460	4.351	-109	-2,4%
Erwachsene	51.696	51.391	-305	-0,6%
männlich	39.676	39.598	-78	-0,2%
weiblich	12.020	11.793	-227	-1,9%
Insgesamt	72.234	69.909	-2.325	-3,2%
männlich	55.754	53.765	-1.989	-3,6%
weiblich	16.480	16.144	-336	-2,0%



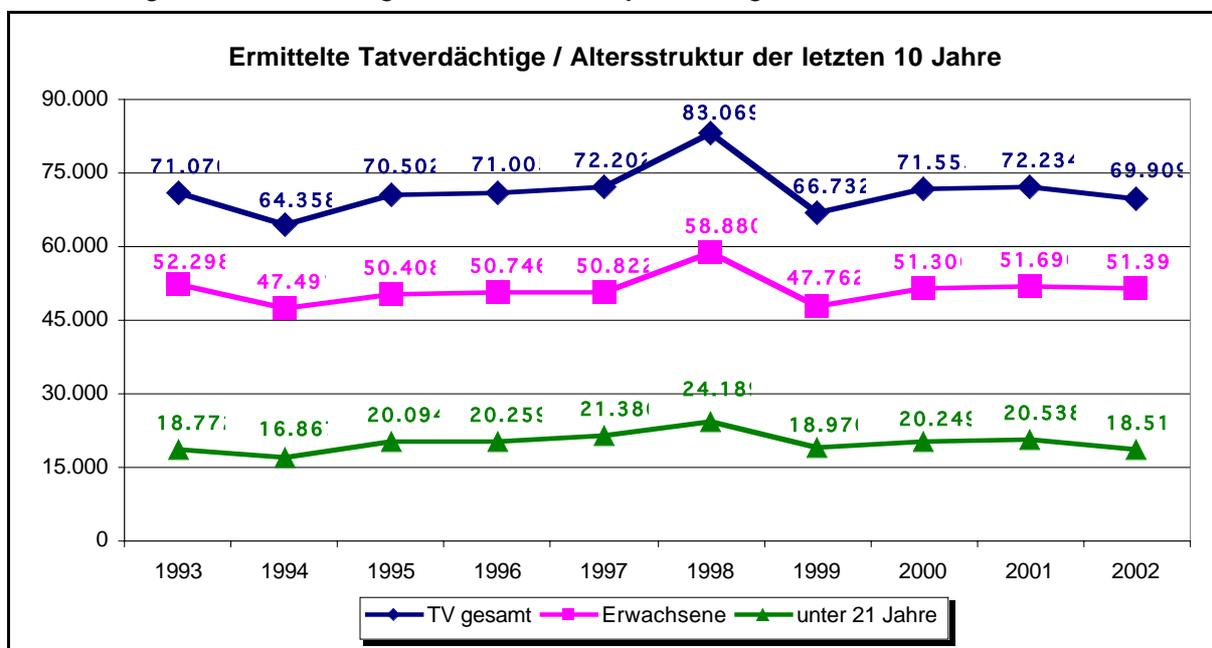
¹⁵ Strafmündige Kinder oder schuldunfähige psychisch Kranke werden bei den Tatverdächtigen mitgezählt, da über die Schuldfrage die Justiz und nicht die Polizei zu befinden hat.

Veränderungen der Tatverdächtigen in absoluten Zahlen:



Die Zahl der erwachsenen Tatverdächtigen ist gegenüber dem Vorjahr um 305 TV (-0,6%) gesunken, die der TV unter 21 Jahre um 2.020 TV (-9,8%).

Entwicklung der Tatverdächtigenzahlen im Zehnjahresvergleich:

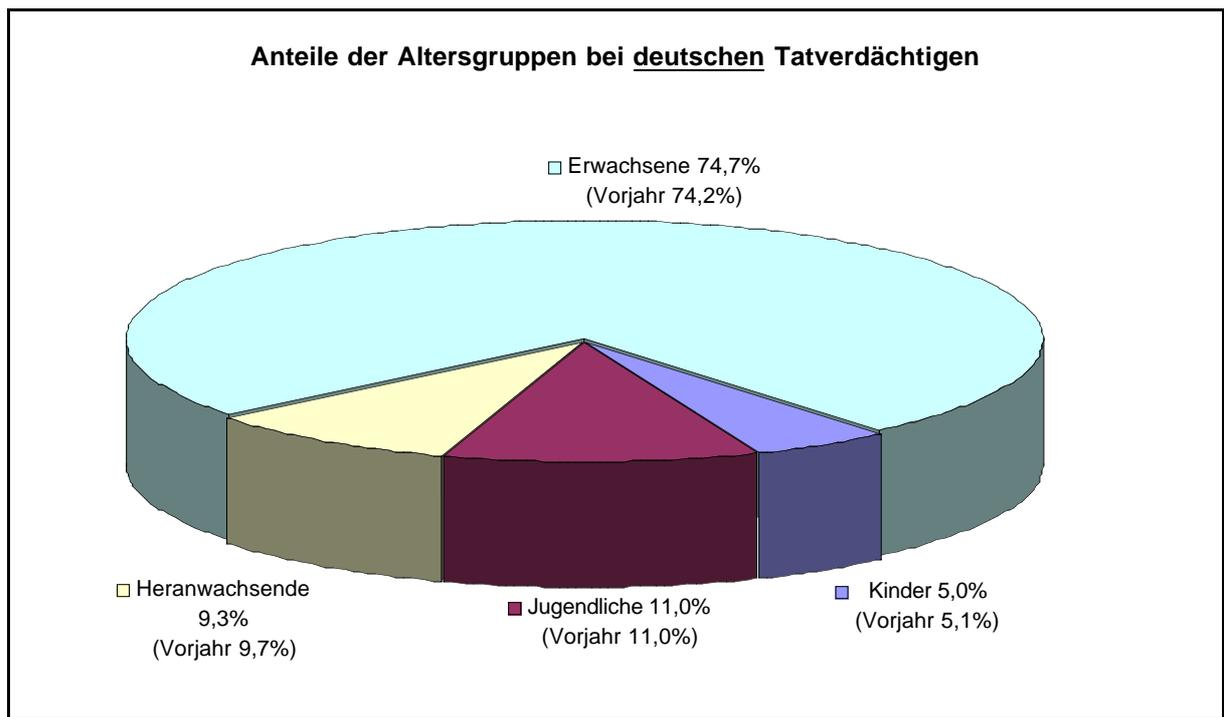


Veränderungen der Tatverdächtigenzahlen 1993/2002:

	1993	2002	Zu- / Abnahme	
			absolut	in %
TV insgesamt	71.070	69.909	-1.161	-1,6%
Erwachsene	52.298	51.391	-907	-1,7%
TV unter 21 Jahre	18.772	18.518	-254	-1,4%
Anteil TV unter 21 Jahre an TV insgesamt	26,4%	26,5%		0,1%-Pkt.

3.5.2 Alters- und Geschlechtsstruktur der deutschen Tatverdächtigen

Altersgruppen	Deutsche Tatverdächtige		Zu- / Abnahme	
	2001	2002	absolut	in %
Kinder	2.206	2.210	4	0,2%
männlich	1.548	1.474	-74	-4,8%
weiblich	658	736	78	11,9%
Jugendliche	4.772	4.862	90	1,9%
männlich	3.405	3.448	43	1,3%
weiblich	1.367	1.414	47	3,4%
bis unter 18 Jahren	6.978	7.072	94	1,3%
männlich	4.953	4.922	-31	-0,6%
weiblich	2.025	2.150	125	6,2%
Heranwachsende	4.243	4.110	-133	-3,1%
männlich	3.336	3.158	-178	-5,3%
weiblich	907	952	45	5,0%
bis unter 21 Jahren	11.221	11.182	-39	-0,3%
männlich	8.289	8.080	-209	-2,5%
weiblich	2.932	3.102	170	5,8%
Erwachsene	32.339	32.952	613	1,9%
männlich	24.661	25.086	425	1,7%
weiblich	7.678	7.866	188	2,4%
Insgesamt	43.560	44.134	574	1,3%
männlich	32.950	33.166	216	0,7%
weiblich	10.610	10.968	358	3,4%

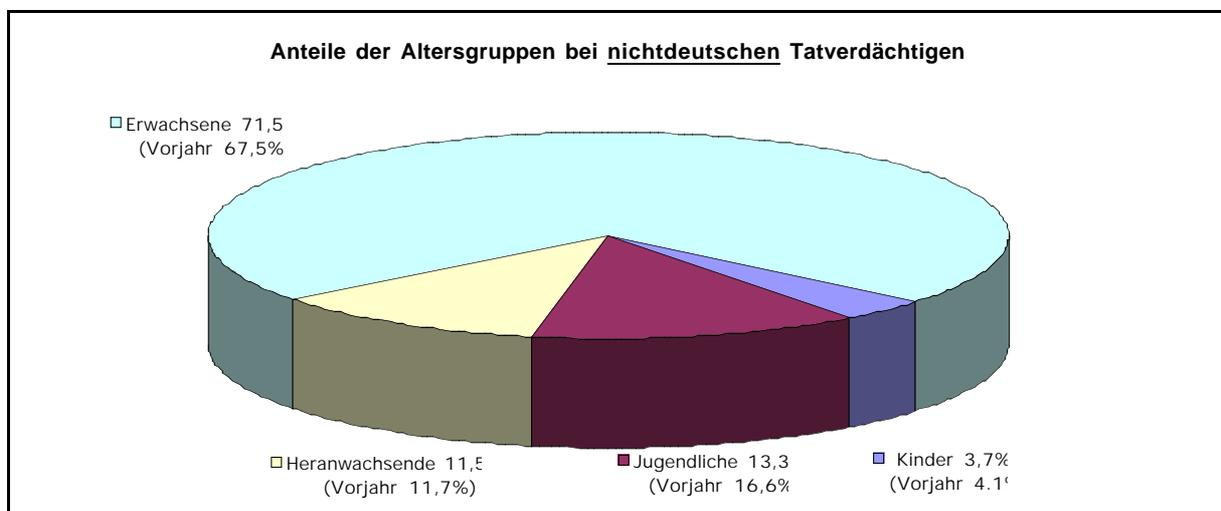


3.5.3 Alters- und Geschlechtsstruktur der nichtdeutschen Tatverdächtigen

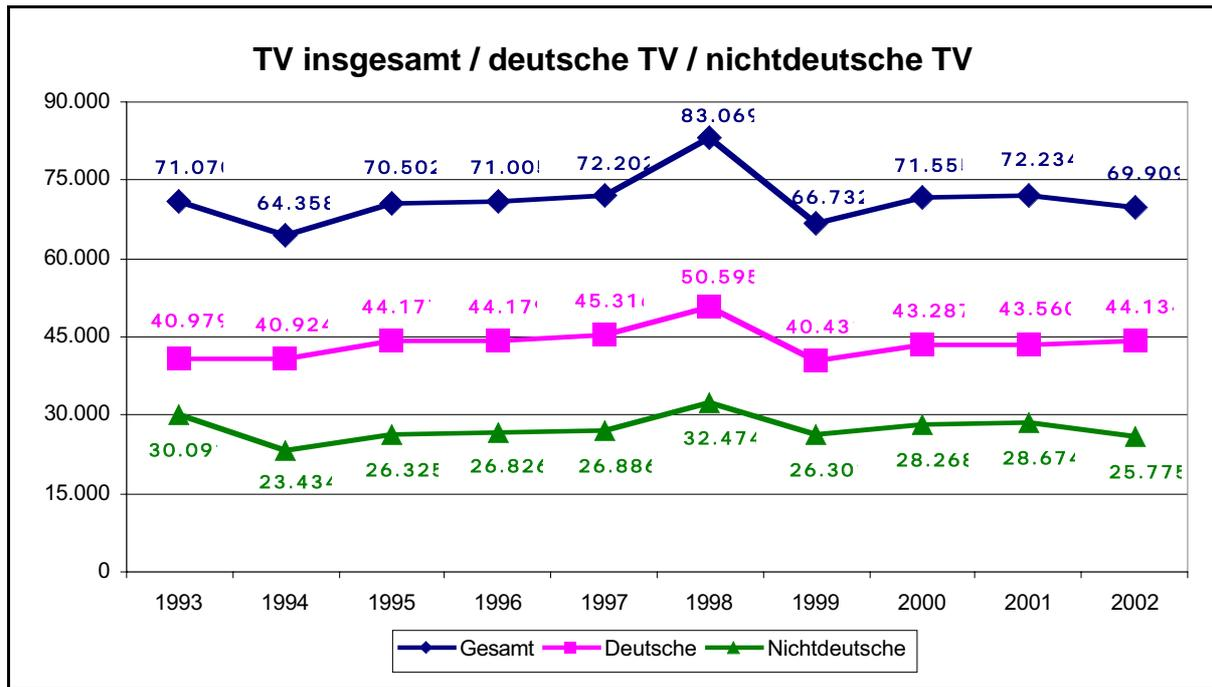
2002 wurden in Hamburg 25.775 (36,9%) Tatverdächtige ermittelt, die nicht die deutsche Staatsbürgerschaft besaßen.

Die Kriminalitätsbelastung der Deutschen und Nichtdeutschen ist aufgrund der unterschiedlichen strukturellen Zusammensetzung (Alters-, Geschlechts- und Sozialstruktur) nicht vergleichbar. Die sich in Deutschland aufhaltenden Personen ohne deutsche Staatsbürgerschaft sind im Vergleich zur deutschen Bevölkerung jünger, häufiger männlichen Geschlechtes und gehören zu einem größeren Anteil unteren Einkommensschichten an. Dies alles erhöht die Wahrscheinlichkeit, als Tatverdächtige der Polizei auffällig zu werden.

Altersgruppen	Nichtdeutsche Tatverdächtige		Zu- / Abnahme	
	2001	2002	absolut	in %
Kinder	1.188	941	-247	-20,8%
männlich	844	714	-130	-15,4%
weiblich	344	227	-117	-34,0%
Jugendliche	4.773	3.439	-1.334	-27,9%
männlich	4.192	2.934	-1.258	-30,0%
weiblich	581	505	-76	-13,1%
bis unter 18 Jahren	5.961	4.380	-1.581	-26,5%
männlich	5.036	3.648	-1.388	-27,6%
weiblich	925	732	-193	-20,9%
Heranwachsende	3.356	2.956	-400	-11,9%
männlich	2.753	2.439	-314	-11,4%
weiblich	603	517	-86	-14,3%
bis unter 21 Jahren	9.317	7.336	-1.981	-21,3%
männlich	7.789	6.087	-1.702	-21,9%
weiblich	1.528	1.249	-279	-18,3%
Erwachsene	19.357	18.439	-918	-4,7%
männlich	15.015	14.512	-503	-3,3%
weiblich	4.342	3.927	-415	-9,6%
Insgesamt	28.674	25.775	-2.899	-10,1%
männlich	22.804	20.599	-2.205	-9,7%
weiblich	5.870	5.176	-694	-11,8%

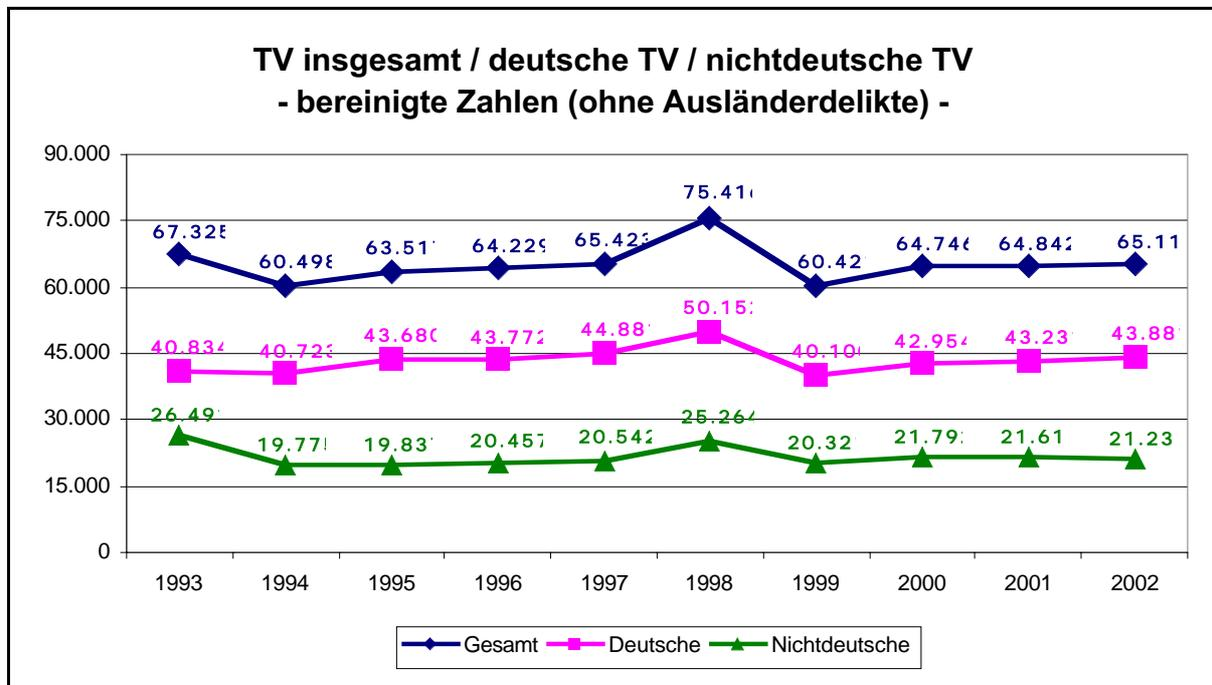


Tatverdächtigenentwicklung der Deutschen und Nichtdeutschen im Zehnjahres-
überblick:



Zu berücksichtigen ist bei der Bewertung der nichtdeutschen Tatverdächtigen der Anteil von Delikten, die ihrer Art nach nur im Ausnahmefall von Deutschen begangen werden können. So lag der Anteil der nichtdeutschen Tatverdächtigen bei Straftaten gegen das Ausländergesetz und das Asylverfahrensgesetz bei 95,0%. Bei 23,0% aller nichtdeutschen Tatverdächtigen wurde wegen eines Verstoßes gegen das Ausländer- und Asylverfahrensgesetz ermittelt.

Ohne Berücksichtigung der ausländerspezifischen Delikte (zur problematischen Berechnung siehe ¹⁶) betrug der Tatverdächtigenanteil Nichtdeutscher 32,6%.



¹⁶ Bei der „Bereinigung“ der Tatverdächtigenzahlen konnten die Tatverdächtigen, denen neben Verstößen gegen das Ausländer- und Asylverfahrensgesetz auch andere Delikte wie Diebstahl, Raub oder Rauschgifthandel zur Last gelegt werden, nicht berücksichtigt werden. Daher sind die in der Grafik „Tatverdächtige insgesamt Deutsche/Nichtdeutsche bereinigte Zahlen ohne TV Ausländerdelikte“ angegebenen Werte als eher zu niedrig anzusehen.

3.5.3.1 Anteile Nichtdeutscher / Deutscher an den Deliktsobergruppen

Straftatengruppen	TV insgesamt	Kinder	Jugendliche	Heranwachsende	bis unter 21 Jahre	Erwachsene
Straftaten insgesamt						
Tatverdächtige insgesamt	69.909	3.151	8.301	7.066	18.518	51.391
Anteil an TV	100,0%	4,5%	11,9%	10,1%	26,5%	73,5%
deutsche TV	44.134	2.210	4.862	4.110	11.182	32.952
Anteil an deutsche TV	100%	5,0%	11,0%	9,3%	25,3%	74,7%
Anteil an Gesamt-TV	63,1%	3,2%	7,0%	5,9%	16,0%	47,1%
nichtdeutsche TV	25.775	941	3.439	2.956	7.336	18.439
Anteil an nichtdeutsche TV	100,0%	3,7%	13,3%	11,5%	28,5%	71,5%
Anteil an Gesamt-TV	36,9%	1,3%	4,9%	4,2%	10,5%	26,4%
Gewaltkriminalität (Schlüssel 8920)						
Tatverdächtige insgesamt	5.667	335	1.166	786	2.287	3.380
Anteil an TV	100,0%	5,9%	20,6%	13,9%	40,4%	59,6%
Anteil an Gesamt-TV	8,1%	0,5%	1,7%	1,1%	3,3%	4,8%
deutsche TV	3.542	195	713	498	1.406	2.136
Anteil an deutsche TV	100,0%	5,5%	20,1%	14,1%	39,7%	60,3%
Anteil an Gesamt-TV	62,5%	3,4%	12,6%	8,8%	24,8%	37,7%
nichtdeutsche TV	2.125	140	453	288	881	1.244
Anteil an nichtdeutsche TV	100,0%	6,6%	21,3%	13,6%	41,5%	58,5%
Anteil an Gesamt-TV	37,5%	2,5%	8,0%	5,1%	15,5%	22,0%
Straftaten gegen das Leben (Schlüssel 0000)						
Tatverdächtige insgesamt	139	2	10	13	25	114
Anteil an TV	100,0%	1,4%	7,2%	9,4%	18,0%	82,0%
Anteil an Gesamt-TV	0,2%	0,0%	0,0%	0,0%	0,0%	0,2%
deutsche TV	97	2	5	4	11	86
Anteil an deutsche TV	100,0%	2,1%	5,2%	4,1%	11,3%	88,7%
Anteil an Gesamt-TV	69,8%	1,4%	3,6%	2,9%	7,9%	61,9%
nichtdeutsche TV	42	0	5	9	14	28
Anteil an nichtdeutsche TV	100,0%	0,0%	11,9%	21,4%	33,3%	66,7%
Anteil an Gesamt-TV	30,2%	0,0%	3,6%	6,5%	10,1%	20,1%
Straftaten gegen die sexuelle Selbstbestimmung (Schlüssel 1000)						
Tatverdächtige insgesamt	798	7	65	47	119	679
Anteil an TV	100,0%	0,9%	8,1%	5,9%	14,9%	85,1%
Anteil an Gesamt-TV	1,1%	0,0%	0,1%	0,1%	0,2%	1,0%
deutsche TV	575	5	38	34	77	498
Anteil an deutsche TV	100,0%	0,9%	6,6%	5,9%	13,4%	86,6%
Anteil an Gesamt-TV	72,1%	0,6%	4,8%	4,3%	9,6%	62,4%
nichtdeutsche TV	223	2	27	13	42	181
Anteil an nichtdeutsche TV	100,0%	0,9%	12,1%	5,8%	18,8%	81,2%
Anteil an Gesamt-TV	27,9%	0,3%	3,4%	1,6%	5,3%	22,7%

Straftatengruppen	TV insge- samt	Kinder	Jugend- liche	Heran- wach- sende	bis unter 21 Jahre	Erwach- sene
Rohheitsdelikte (Schlüssel 2000)						
Tatverdächtige insgesamt	16.406	653	1.975	1.533	4.161	12.245
Anteil an TV	100,0%	4,0%	12,0%	9,3%	25,4%	74,6%
Anteil an Gesamt-TV	23,5%	0,9%	2,8%	2,2%	6,0%	17,5%
deutsche TV	10.859	412	1.272	998	2.682	8.177
Anteil an deutsche TV	100,0%	3,8%	11,7%	9,2%	24,7%	75,3%
Anteil an Gesamt-TV	66,2%	2,5%	7,8%	6,1%	16,3%	49,8%
nichtdeutsche TV	5.547	241	703	535	1.479	4.068
Anteil an nichtdeutsche TV	100,0%	4,3%	12,7%	9,6%	26,7%	73,3%
Anteil an Gesamt-TV	33,8%	1,5%	4,3%	3,3%	9,0%	24,8%
Diebstahl ohne erschwerende Umstände (Schlüssel 3***)						
Tatverdächtige insgesamt	17.851	1.943	2.464	1.456	5.863	11.988
Anteil an TV	100,0%	10,9%	13,8%	8,2%	32,8%	67,2%
Anteil an Gesamt-TV	25,5%	2,8%	3,5%	2,1%	8,4%	17,1%
deutsche TV	12.439	1.391	1.748	926	4.065	8.374
Anteil an deutsche TV	100,0%	11,2%	14,1%	7,4%	32,7%	67,3%
Anteil an Gesamt-TV	69,7%	7,8%	9,8%	5,2%	22,8%	46,9%
nichtdeutsche TV	5.412	552	716	530	1.798	3.614
Anteil an nichtdeutsche TV	100,0%	10,2%	13,2%	9,8%	33,2%	66,8%
Anteil an Gesamt-TV	30,3%	3,1%	4,0%	3,0%	10,1%	20,2%
Diebstahl unter erschwerenden Umständen (Schlüssel 4***)						
Tatverdächtige insgesamt	4.146	221	949	606	1.776	2.370
Anteil an TV	100,0%	5,3%	22,9%	14,6%	42,8%	57,2%
Anteil an Gesamt-TV	5,9%	0,3%	1,4%	0,9%	2,5%	3,4%
deutsche TV	2.594	109	628	390	1.127	1.467
Anteil an deutsche TV	100,0%	4,2%	24,2%	15,0%	43,4%	56,6%
Anteil an Gesamt-TV	62,6%	2,6%	15,1%	9,4%	27,2%	35,4%
nichtdeutsche TV	1.552	112	321	216	649	903
Anteil an nichtdeutsche TV	100,0%	7,2%	20,7%	13,9%	41,8%	58,2%
Anteil an Gesamt-TV	37,4%	2,7%	7,7%	5,2%	15,7%	21,8%
Diebstahl insgesamt (Schlüssel ****)						
Tatverdächtige insgesamt	20.817	2.087	3.174	1.905	7.166	13.651
Anteil an TV	100,0%	10,0%	15,2%	9,2%	34,4%	65,6%
Anteil an Gesamt-TV	29,8%	3,0%	4,5%	2,7%	10,3%	19,5%
deutsche TV	14.201	1.475	2.220	1.205	4.900	9.301
Anteil an deutsche TV	100,0%	10,4%	15,6%	8,5%	34,5%	65,5%
Anteil an Gesamt-TV	68,2%	7,1%	10,7%	5,8%	23,5%	44,7%
nichtdeutsche TV	6.616	612	954	700	2.266	4.350
Anteil an nichtdeutsche TV	100,0%	9,3%	14,4%	10,6%	34,3%	65,7%
Anteil an Gesamt-TV	31,8%	2,9%	4,6%	3,4%	10,9%	20,9%

Straftatengruppen	TV insgesamt	Kinder	Jugendliche	Heranwachsende	bis unter 21 Jahre	Erwachsene
Vermögens- und Fälschungsdelikte (Schlüssel 5000)						
Tatverdächtige insgesamt	18.537	155	2.020	2.220	4.395	14.142
Anteil an TV	100,0%	0,8%	10,9%	12,0%	23,7%	76,3%
Anteil an Gesamt-TV	26,5%	0,2%	2,9%	3,2%	6,3%	20,2%
deutsche TV	12.211	84	885	1.414	2.383	9.828
Anteil an deutsche TV	100,0%	0,7%	7,2%	11,6%	19,5%	80,5%
Anteil an Gesamt-TV	65,9%	0,5%	4,8%	7,6%	12,9%	53,0%
nichtdeutsche TV	6.326	71	1.135	806	2.012	4.314
Anteil an nichtdeutsche TV	100,0%	1,1%	17,9%	12,7%	31,8%	68,2%
Anteil an Gesamt-TV	34,1%	0,4%	6,1%	4,3%	10,9%	23,3%
Sonstige Straftatbestände gemäß StGB (Schlüssel 6000)						
Tatverdächtige insgesamt	12.436	515	1.473	1.184	3.172	9.264
Anteil an TV	100,0%	4,1%	11,8%	9,5%	25,5%	74,5%
Anteil an Gesamt-TV	17,8%	0,7%	2,1%	1,7%	4,5%	13,3%
deutsche TV	9.466	403	1.131	875	2.409	7.057
Anteil an deutsche TV	100,0%	4,3%	11,9%	9,2%	25,4%	74,6%
Anteil an Gesamt-TV	76,1%	3,2%	9,1%	7,0%	19,4%	56,7%
nichtdeutsche TV	2.970	112	342	309	763	2.207
Anteil an nichtdeutsche TV	100,0%	3,8%	11,5%	10,4%	25,7%	74,3%
Anteil an Gesamt-TV	23,9%	0,9%	2,8%	2,5%	6,1%	17,7%
Strafrechtliche Nebengesetze (Schlüssel 7000)						
Tatverdächtige insgesamt	14.834	79	1.892	1.959	3.930	10.904
Anteil an TV	100,0%	0,5%	12,8%	13,2%	26,5%	73,5%
Anteil an Gesamt-TV	21,2%	0,1%	2,7%	2,8%	5,6%	15,6%
deutsche TV	5.983	37	582	737	1.356	4.627
Anteil an deutsche TV	100,0%	0,6%	9,7%	12,3%	22,7%	77,3%
Anteil an Gesamt-TV	40,3%	0,2%	3,9%	5,0%	9,1%	31,2%
nichtdeutsche TV	8.851	42	1.310	1.222	2.574	6.277
Anteil an nichtdeutsche TV	100,0%	0,5%	14,8%	13,8%	29,1%	70,9%
Anteil an Gesamt-TV	59,7%	0,3%	8,8%	8,2%	17,4%	42,3%

3.5.3.2 Nichtdeutsche Tatverdächtige nach dem Anlass des Aufenthaltes

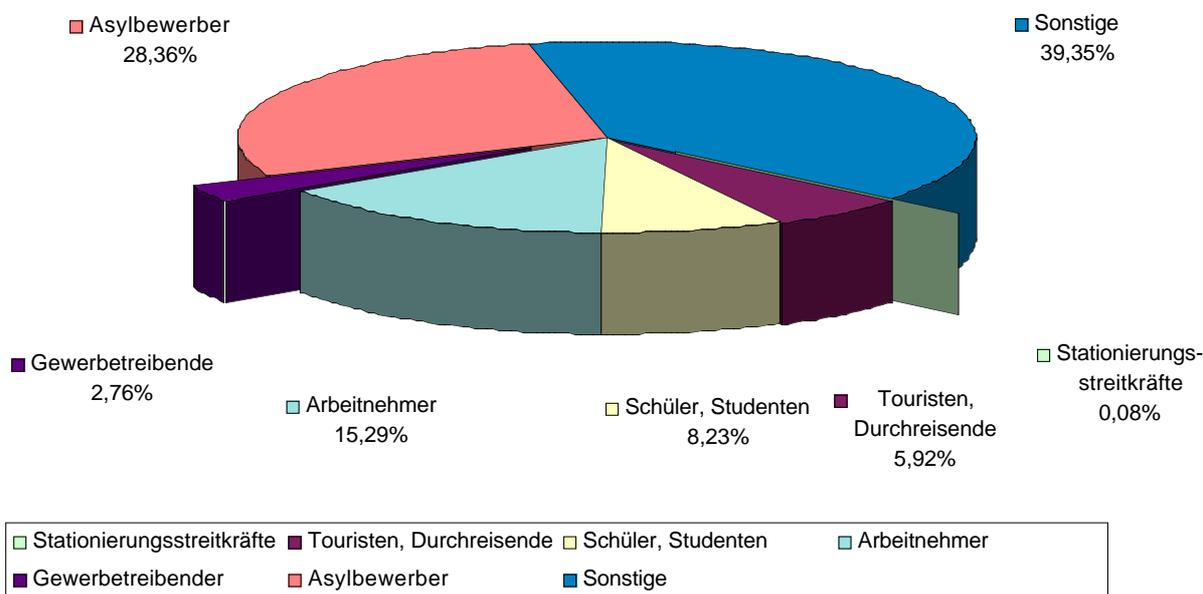
	2001	2002	Zu- / Abnahme absolut	in %
Tatverdächtige insgesamt	72.234	69.909	-2.325	-3,2%
darunter:				
nichtdeutsche TV	28.674	25.775	-2.899	-10,1%
davon:				
legaler Aufenthalt	22.844	20.188	-2.656	-11,6%
illegaler Aufenthalt	5.830	5.587	-243	-4,2%

	2001	2002	Veränderung in %-Punkten
Anteil legaler Aufenthalt	79,7%	78,3%	-1,3%
Anteil illegaler Aufenthalt	20,3%	21,7%	1,3%

3.5.3.3 Nichtdeutsche Tatverdächtige nach dem Grund des legalen Aufenthaltes

Grund des legalen Aufenthaltes	2001	2002		Zu- / Abnahme	
	Anzahl	Anzahl	Anteil in %	absolut	in %
Stationierungsstreitkräfte	7	17	0,08%	10	142,9%
männlich	5	12	0,06%	7	140,0%
weiblich	2	5	0,02%	3	150,0%
Touristen, Durchreisende	1.245	1.196	5,92%	-49	-3,9%
männlich	1.004	904	4,48%	-100	-10,0%
weiblich	241	292	1,45%	51	21,2%
Schüler, Studenten	1.847	1.662	8,23%	-185	-10,0%
männlich	1.482	1.314	6,51%	-168	-11,3%
weiblich	365	348	1,72%	-17	-4,7%
Arbeitnehmer	3.481	3.086	15,29%	-395	-11,3%
männlich	2.896	2.597	12,86%	-299	-10,3%
weiblich	585	489	2,42%	-96	-16,4%
Gewerbetreibende	558	557	2,76%	-1	-0,2%
männlich	512	510	2,53%	-2	-0,4%
weiblich	46	47	0,23%	1	2,2%
Asylbewerber	7.823	5.726	28,36%	-2.097	-26,8%
männlich	6.595	4.788	23,72%	-1.807	-27,4%
weiblich	1.228	938	4,65%	-290	-23,6%
Sonstige	7.883	7.944	39,35%	61	0,8%
männlich	6.167	6.160	30,51%	-7	-0,1%
weiblich	1.716	1.784	8,84%	68	4,0%
Insgesamt	22.844	20.188	100,00%	-2.656	-11,6%
männlich	18.661	16.285	80,67%	-2.376	-12,7%
weiblich	4.183	3.903	19,33%	-280	-6,7%

Verteilung nichtdeutscher TV nach dem Aufenthaltsgrund 2002



3.5.3.4 Nichtdeutsche Tatverdächtige nach Nationalitäten bei Straftaten insgesamt

Nach Staatsangehörigen aufgegliedert, setzt sich die Gesamtzahl der im Jahr 2002 ermittelten 25.775 nichtdeutschen Tatverdächtigen nach ihrer Häufigkeit wie folgt zusammen:

Nationalität	Nichtdeutsche TV		Zu- / Abnahme	
	2001	2002	absolut	in %
Türkei	5.077	5.039	-38	-0,7%
Jugoslawien	3.234	2.393	-841	-26,0%
Polen	1.749	1.825	76	4,3%
Afghanistan	1.955	1.449	-506	-25,9%
Iran	1.181	1.066	-115	-9,7%
Russische Föderation	1.186	880	-306	-25,8%
Burkina Faso	1.335	824	-511	-38,3%
ungeklärt	628	808	180	28,7%
Ghana	624	605	-19	-3,0%
Sierra Leone	945	553	-392	-41,5%
keine Angaben	705	478	-227	-32,2%
Bulgarien	200	433	233	116,5%
Rumänien	369	419	50	13,6%
Portugal	415	406	-9	-2,2%
Italien	411	383	-28	-6,8%
Algerien	374	363	-11	-2,9%
Aserbeidschan	290	318	28	9,7%
Ägypten	264	302	38	14,4%
Griechenland	288	289	1	0,3%
Ecuador	238	289	51	21,4%
Makedonien (ehem. Jugoslawische Republik)	325	288	-37	-11,4%
Bosnien-Herzegowina	238	242	4	1,7%
Indien (einschließlich Sikkim)	164	229	65	39,6%
Kroatien	221	224	3	1,4%
Ukraine	255	206	-49	-19,2%
Togo	228	203	-25	-11,0%
Frankreich	219	199	-20	-9,1%
Nigeria	247	199	-48	-19,4%
Guinea	232	194	-38	-16,4%
Tunesien	212	192	-20	-9,4%
Sonstige	4.865	4.477	-388	-8,0%
Insgesamt	28.674	25.775	-2.899	-10,1%

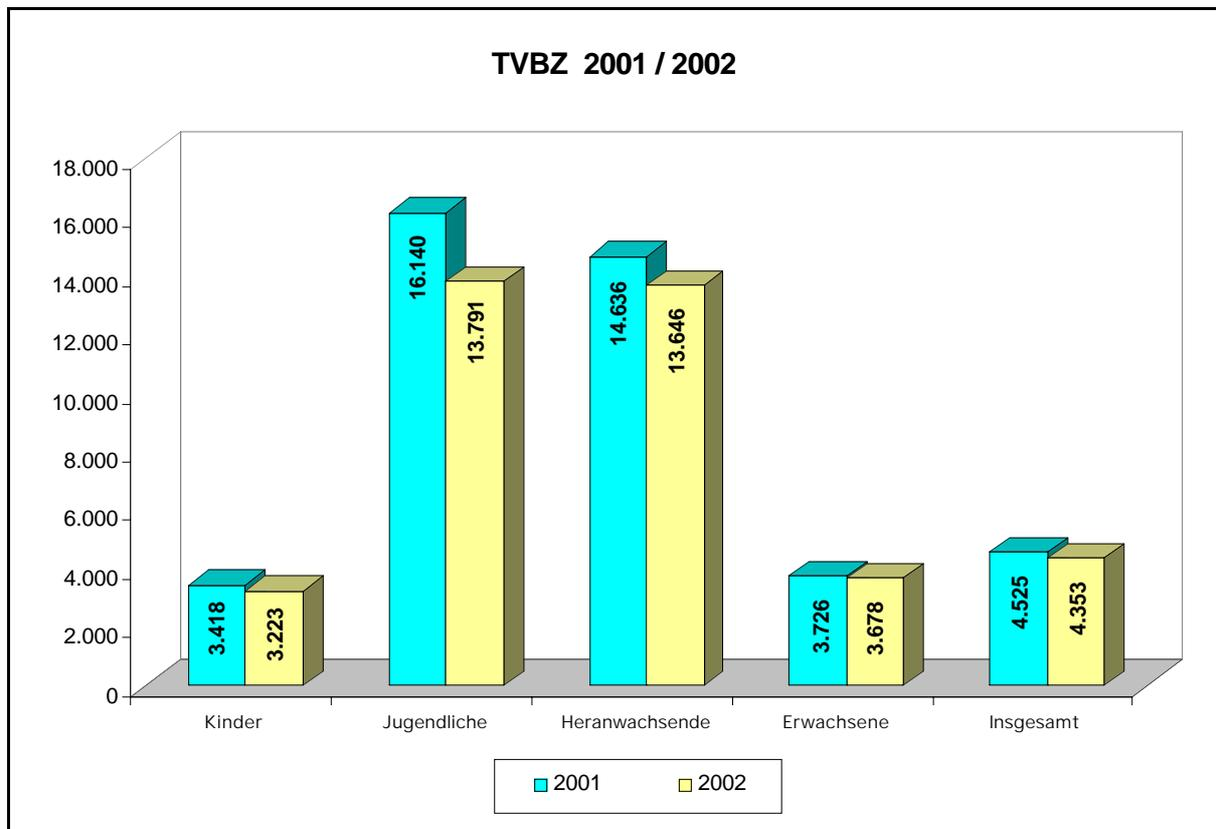
3.6 Tatverdächtigenbelastungszahlen (TVBZ)

Die Tatverdächtigenbelastungszahl (TVBZ)¹⁷ ist die Zahl der ermittelten Tatverdächtigen errechnet auf 100.000 Einwohner des entsprechenden Bevölkerungsanteils, jeweils ohne Kinder unter 8 Jahren (Stichtag ist der 01.01. des jeweiligen Berichtsjahres).

Die Problematik der TVBZ ergibt sich aus dem doppelten Dunkelfeld in der Bevölkerungsstatistik - Stationierungskräfte, ausländische Durchreisende, Touristen sowie Illegale sind in der Einwohnerzahl nicht enthalten - und aus der Polizeilichen Kriminalstatistik. Über das Dunkelfeld der nicht angezeigten Straftaten hinaus bleiben auch Tatverdächtige der unaufgeklärten Fälle unberücksichtigt. Die TVBZ kann daher nicht die tatsächliche, sondern allenfalls die von der Polizei registrierte Tatverdächtigenbelastung der Bevölkerung oder einzelner Teilgruppen wiedergeben.

$$TVBZ = \frac{TV \text{ (ab 8 Jahren)} \times 100.000}{\text{Einwohnerzahl (ab 8 Jahren)}}$$

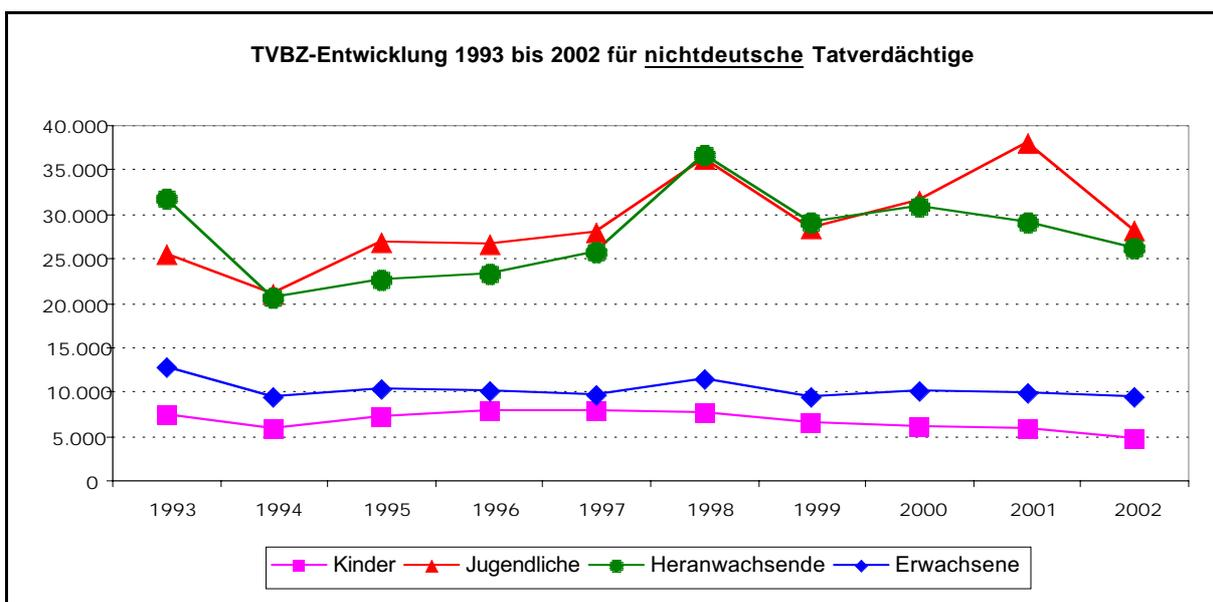
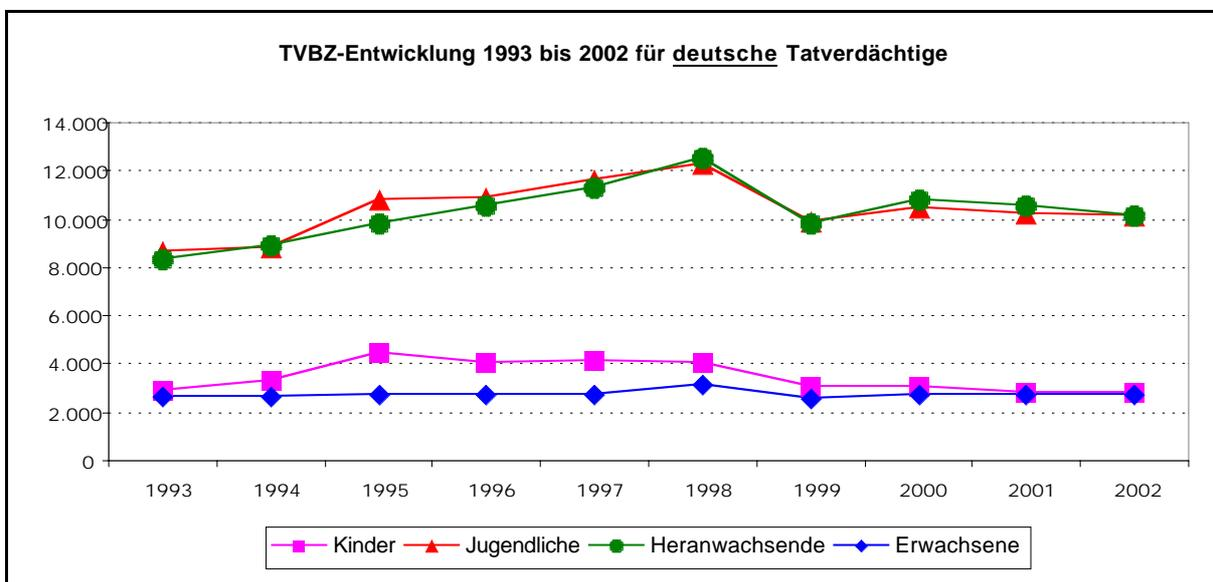
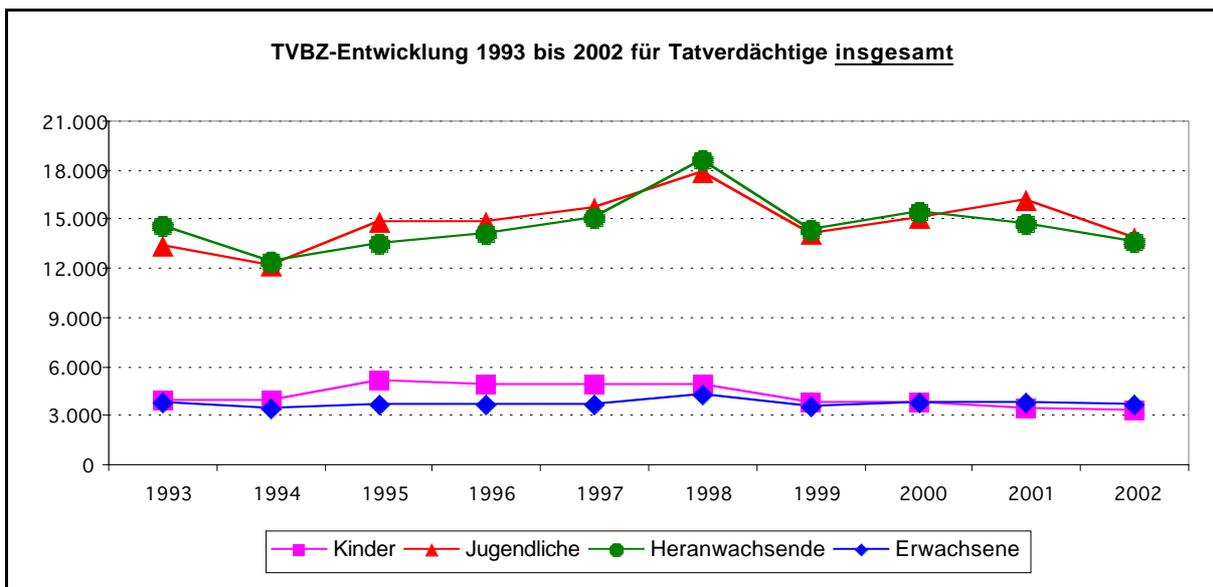
Personengruppen	2001	2002	Veränderung
Kinder	3.418	3.223	-195 = -5,7%
Jugendliche	16.140	13.791	-2.350 = -14,6%
Heranwachsende	14.636	13.646	-990 = -6,8%
Erwachsene	3.726	3.678	-48 = -1,3%
Insgesamt	4.525	4.353	-172 = -3,8%



¹⁷ bis zum 01.01.95 Kriminalitätsbelastungszahl (KBZ)

Entwicklung der Tatverdächtigenbelastungszahl (TVBZ) in den letzten zehn Jahren:

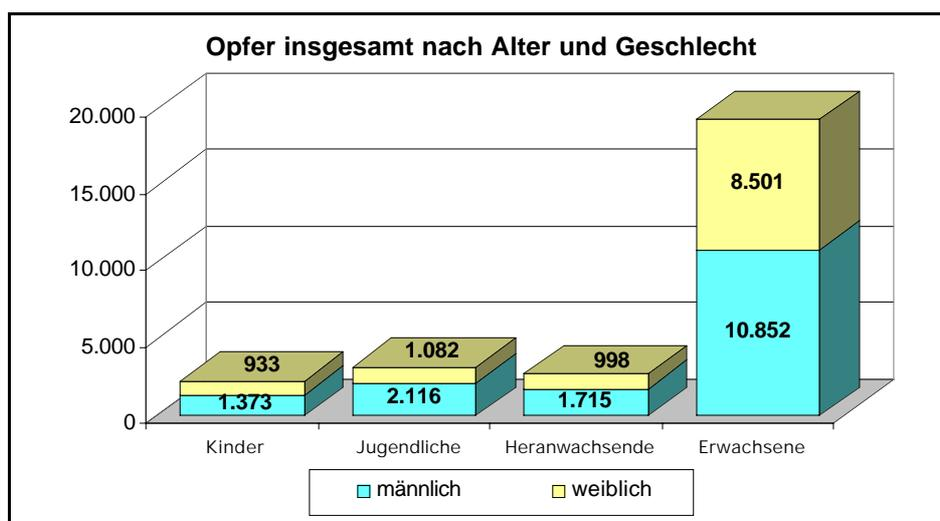
Altersgruppen	Tatverdächtigenbelastungszahl (TVBZ)			
	insgesamt	Deutsche	Nichtdeutsche	
1993	Kinder	3.853	2.850	7.364
	Jugendliche	13.381	8.688	25.549
	Heranwachsende	14.599	8.327	31.714
	Erwachsene	3.816	2.658	12.697
	Insgesamt	4.533	3.013	14.507
1994	Kinder	3.827	3.291	5.708
	Jugendliche	12.126	8.827	21.113
	Heranwachsende	12.390	8.928	20.546
	Erwachsene	3.438	2.608	9.476
	Insgesamt	4.073	3.004	10.775
1995	Kinder	5.049	4.438	7.206
	Jugendliche	14.790	10.757	26.820
	Heranwachsende	13.471	9.778	22.516
	Erwachsene	3.645	2.711	10.180
	Insgesamt	4.454	3.246	11.865
1996	Kinder	4.854	4.018	7.848
	Jugendliche	14.805	10.909	26.640
	Heranwachsende	14.021	10.531	23.175
	Erwachsene	3.665	2.707	10.106
	Insgesamt	4.480	3.254	11.796
1997	Kinder	4.909	4.125	7.728
	Jugendliche	15.657	11.647	28.022
	Heranwachsende	15.062	11.313	25.708
	Erwachsene	3.672	2.747	9.648
	Insgesamt	4.552	3.349	11.544
1998	Kinder	4.822	4.020	7.705
	Jugendliche	17.872	12.268	36.153
	Heranwachsende	18.577	12.543	36.701
	Erwachsene	4.263	3.141	11.411
	Insgesamt	5.250	3.751	13.903
1999	Kinder	3.737	3.018	6.380
	Jugendliche	14.118	9.888	28.459
	Heranwachsende	14.382	9.776	28.968
	Erwachsene	3.470	2.524	9.471
	Insgesamt	4.223	3.001	11.298
2000	Kinder	3.721	3.085	6.078
	Jugendliche	15.028	10.430	31.504
	Heranwachsende	15.418	10.765	30.805
	Erwachsene	3.720	2.692	10.080
	Insgesamt	4.513	3.210	11.935
2001	Kinder	3.418	2.812	5.748
	Jugendliche	16.140	10.246	37.999
	Heranwachsende	14.636	10.501	29.147
	Erwachsene	3.726	2.712	9.938
	Insgesamt	4.525	3.209	12.004
2002	Kinder	3.223	2.834	4.793
	Jugendliche	13.791	10.131	28.189
	Heranwachsende	13.646	10.145	26.238
	Erwachsene	3.678	2.747	9.329
	Insgesamt	4.353	3.231	10.729



3.7 Opfer

Im Jahr 2002 wurden in Hamburg 27.570 Opfer registriert, und zwar 16.056 (= 58,2%) männlichen und 11.514 (= 41,8%) weiblichen Geschlechtes, die sich nach Altersgruppen wie folgt zusammen setzen:

Opfer	männlich	weiblich	insgesamt
Kinder	1.373	933	2.306
Jugendliche	2.116	1.082	3.198
Heranwachsende	1.715	998	2.713
bis unter 21 Jahre	5.204	3.013	8.217
Erwachsene	10.852	8.501	19.353
insgesamt	16.056	11.514	27.570



Erfasste Opfer insgesamt nach Versuch/Vollendung sowie Geschlecht und Deliktsübergruppen

Straftaten(-gruppen)		Opfer insgesamt		Geschlecht (2002)	
		2001	2002	männlich	weiblich
Opfer insgesamt	vollendet	26.304	25.635	14.844	10.791
	versucht	2.254	1.935	1.212	723
	gesamt	28.558	27.570	16.056	11.514
Straftaten gegen das Leben (0000)	vollendet	62	58	34	24
	versucht	88	67	55	12
	gesamt	150	125	89	36
Straftaten gegen die sexuelle Selbstbestimmung (1000)	vollendet	1.413	1.354	173	1.181
	versucht	160	158	13	145
	gesamt	1.573	1.512	186	1.326
Rohheitsdelikte (2000)	vollendet	24.615	24.019	14.456	9.563
	versucht	2.005	1.707	1.142	565
	gesamt	26.620	25.726	15.598	10.128
Sonstige Straftatbestände insgesamt ¹⁸	vollendet	214	204	181	23
	versucht	1	3	2	1
	gesamt	215	207	183	24
Gewaltkriminalität	vollendet	9.079	8.461	5.890	2.571
	versucht	1.733	1.406	955	451
	gesamt	10.812	9.867	6.845	3.022

¹⁸ Straftatenschlüssel 6551 (Körperverletzung im Amt gem. § 340 StGB)

Opfer nach Altersgruppen für ausgewählte Delikte/Deliktsgruppen

Straftaten(-gruppen)		Opfer insgesamt	Opfer unter 21 Jahre			Erwachsene	
			Kinder	Jugendliche	Heranwachsende	21-60 Jahre	über 60 Jahre
2001		28.558	2.553	3.714	2.839	17.846	1.606
2002	vollendet	25.635	2.076	2.958	2.537	16.671	1.393
	versucht	1.935	230	240	176	1.143	146
	insgesamt	27.570	2.306	3.198	2.713	17.814	1.539
Zu- / Abnahme		-988 -3,5%	-247 -9,7%	-516 -13,9%	-126 -4,4%	-32 -0,2%	-67 -4,2%
Mord	vollendet	12	0	1	0	10	1
	versucht	10	0	1	2	7	0
Totschlag	vollendet	23	2	0	0	18	3
	versucht	57	0	1	14	40	2
Vergewaltigung	vollendet	208	3	39	37	126	3
	versucht	61	2	8	2	49	0
sexueller Missbrauch von Kindern	vollendet	400	400				
	versucht	35	35				
Raub	vollendet	4.232	285	946	523	2.078	400
	versucht	905	137	150	102	420	96
Körperverletzung mit Todesfolge	vollendet	1	0	0	1	0	0
gefährliche und schwere Körperverletzung	vollendet	3.976	223	462	502	2.667	122
	versucht	373	21	25	28	275	24
vorsätzliche, leichte Körperverletzung	vollendet	10.747	759	984	972	7.513	519
	versucht	264	19	17	9	201	18
fahrlässige Körperverletzung	vollendet	396	62	22	21	233	58
Misshandlung von Kindern	vollendet	18	18				
Freiheitsberaubung, Nötigung, Bedrohung	vollendet	4.568	225	336	353	3.419	235
	versucht	150	16	15	9	104	6
erpresserischer Menschenraub	vollendet	3	1	0	0	2	0
	versucht	0	0	0	0	0	0
Geiselnahme	vollendet	6	0	3	0	3	0
	versucht	0	0	0	0	0	0
Körperverletzung im Amt	vollendet	204	8	20	29	139	8
	versucht	3	0	0	0	3	0
Gewaltkriminalität insgesamt	vollendet	8.461	514	1.451	1.063	4.904	529
	versucht	1.406	150	195	148	791	122

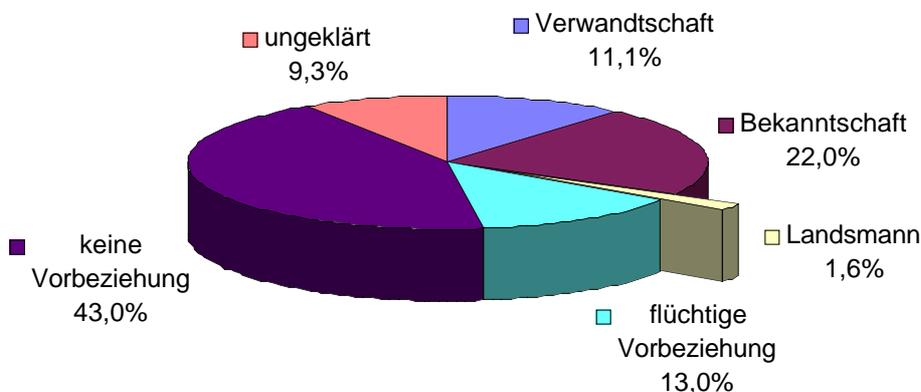
Opfer nach Altersgruppen für ausgewählte Delikte (Veränderungen ggü. dem Vorjahr)

Altersgruppen	PKS	Deliktgruppen	Opfer insgesamt		Zu- / Abnahme	
			2001	2002	absolut	in %
Kinder	---	Straftaten insgesamt	2.553	2.306	-247	-9,7%
	0000	Straftaten gegen das Leben	5	3	-2	-40,0%
	1110	Vergewaltigung, sexuelle Nötigung	3	5	2	66,7%
	1310	sexueller Missbrauch von Kindern	397	435	38	9,6%
	2100	Raub insgesamt	558	412	-146	-26,2%
	2220	gefährliche und schwere Körperverletzung	244	244	0	0,0%
	2231	Misshandlung von Kindern	26	18	-8	-30,8%
	2240	vorsätzliche, leichte Körperverletzung	834	778	-56	-6,7%
	2250	fahrlässige Körperverletzung	71	62	-9	-12,7%
	2320	Freiheitsberaubung, Nötigung, Bedrohung	264	241	-23	-8,7%
8920	Gewaltkriminalität	809	664	-145	-17,9%	
Jugendliche	—	Straftaten insgesamt	3.714	3.198	-516	-13,9%
	0000	Straftaten gegen das Leben	7	3	-4	-57,1%
	1110	Vergewaltigung, sexuelle Nötigung	62	47	-15	-24,2%
	2100	Raub insgesamt	1.437	1.106	-331	-23,0%
	2220	gefährliche und schwere Körperverletzung	495	487	-8	-1,6%
	2240	vorsätzliche, leichte Körperverletzung	1.048	1.001	-47	-4,5%
	2250	fahrlässige Körperverletzung	23	22	-1	-4,3%
	2320	Freiheitsberaubung, Nötigung, Bedrohung	393	351	-42	-10,7%
	8920	Gewaltkriminalität	1.999	1.646	-353	-17,7%
Heranwachsende	—	Straftaten insgesamt	2.839	2.713	-126	-4,4%
	0000	Straftaten gegen das Leben	12	17	5	41,7%
	1110	Vergewaltigung, sexuelle Nötigung	47	39	-8	-17,0%
	2100	Raub insgesamt	683	625	-58	-8,5%
	2220	gefährliche und schwere Körperverletzung	552	530	-22	-4,0%
	2240	vorsätzliche, leichte Körperverletzung	1.006	981	-25	-2,5%
	2250	fahrlässige Körperverletzung	9	21	12	133,3%
	2320	Freiheitsberaubung, Nötigung, Bedrohung	389	362	-27	-6,9%
	8920	Gewaltkriminalität	1.293	1.211	-82	-6,3%
Erwachsene	—	Straftaten insgesamt	19.452	19.353	-99	-0,5%
	0000	Straftaten gegen das Leben	126	102	-24	-19,0%
	1110	Vergewaltigung, sexuelle Nötigung	192	178	-14	-7,3%
	2100	Raub insgesamt	3.346	2.994	-352	-10,5%
	2220	gefährliche und schwere Körperverletzung	3.062	3.088	26	0,8%
	2240	vorsätzliche, leichte Körperverletzung	7.857	8.251	394	5,0%
	2250	fahrlässige Körperverletzung	288	291	3	1,0%
	2320	Freiheitsberaubung, Nötigung, Bedrohung	3.933	3.764	-169	-4,3%
	8920	Gewaltkriminalität	6.711	6.346	-365	-5,4%

Opfer-Tatverdächtigen-Beziehung

Art der Beziehung	Deliktbereiche									
	Straftaten insgesamt		Straftaten gegen das Leben		Straftaten gegen die sexuelle Selbstbestimmung		Rohheitsdelikte		Sonstige Straftatbestände	
	2001	2002	2001	2002	2001	2002	2001	2002	2001	2002
Gesamt	28.558	27.570	150	125	1.573	1.512	26.620	25.726	215	207
männlich	17.368	16.056	111	89	191	186	16.872	15.598	194	183
weiblich	11.190	11.514	39	36	1.382	1.326	9.748	10.128	21	24
Verwandtschaft	2.725	3.072	16	18	96	109	2.613	2.945	0	0
männlich	617	642	3	5	10	4	604	633	0	0
weiblich	2.108	2.430	13	13	86	105	2.009	2.312	0	0
Bekanntschaft	5.947	6.068	29	36	291	262	5.611	5.755	16	15
männlich	2.671	2.532	22	27	43	34	2.592	2.458	14	13
weiblich	3.276	3.536	7	9	248	228	3.019	3.297	2	2
Landsmann	427	428	5	5	6	14	416	409	0	0
männlich	344	324	5	5	1	0	338	319	0	0
weiblich	83	104	0	0	5	14	78	90	0	0
flüchtige Vorbeziehung	3.663	3.594	26	18	197	146	3.414	3.390	26	40
männlich	2.539	2.471	21	18	20	21	2.474	2.397	24	35
weiblich	1.124	1.123	5	0	177	125	940	993	2	5
keine Vorbeziehung	12.999	11.852	55	38	884	907	11.892	10.758	168	149
männlich	9.147	8.230	46	28	108	119	8.841	7.951	152	132
weiblich	3.852	3.622	9	10	776	788	3.051	2.807	16	17
ungeklärt	2.797	2.556	19	10	99	74	2.674	2.469	5	3
männlich	2.050	1.857	14	6	9	8	2.023	1.840	4	3
weiblich	747	699	5	4	90	66	651	629	1	0

Verteilung der Opfer nach ihrer Beziehung zum Tatverdächtigen



3.8 Schaden

Schaden im Sinne der PKS ist der in Euro ausgedrückte Geldwert (Verkehrswert) des rechtswidrig erlangten Gutes zur Tatzeit. Er wird nur bei bestimmten, vollendeten Straftaten erfasst. Im Zusammenhang mit der Tat entstehende Sach- und Folgeschäden bleiben unberücksichtigt. Ebenfalls ohne Bedeutung ist zum Beispiel, ob entwendetes Gut wiederbeschafft oder durch Versicherungsleistungen ersetzt wurde.

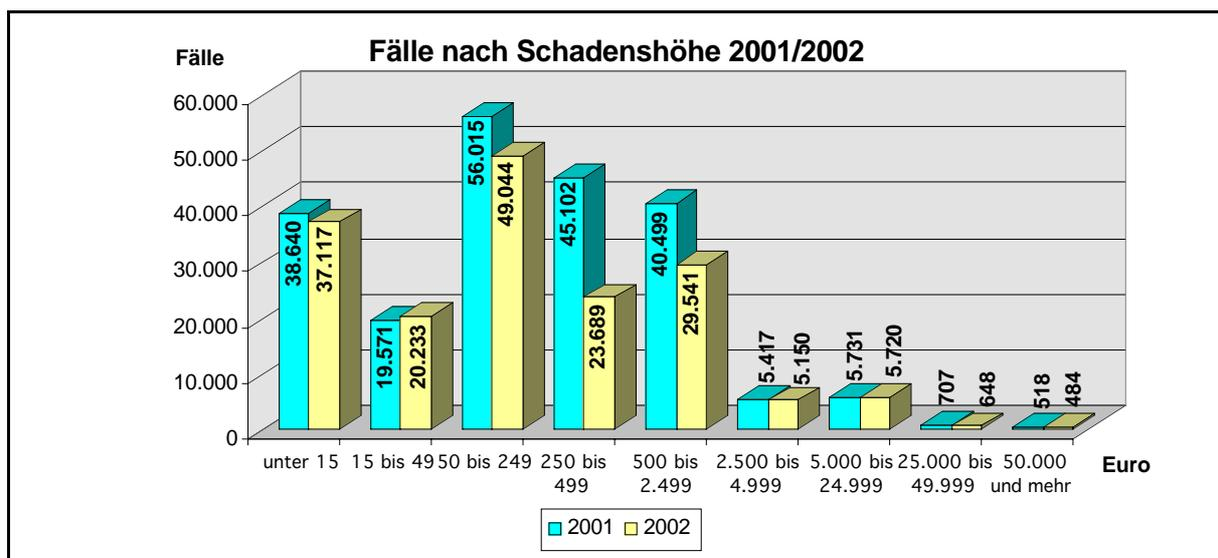
Ist ein Schaden nicht bezifferbar, wird ein ideeller Schaden von 1 Euro registriert. Dies erklärt den hohen Anteil der Schadensklasse „unter 25“ Euro.

Die polizeiliche Kriminalstatistik 2002 registriert für Hamburg einen

Gesamtschaden von 241.433.620 Euro.

Der gesamte registrierte Diebstahlsschaden betrug 122.141.143 Euro. Das entspricht 50,6% der gesamten Schadenssumme.

Schadensgruppen in Euro	Fälle		Anteil in %	Zu- / Abnahme	
	2001 ¹⁹	2002		absolut	in %
unter 15	38.640	37.117	21,6%	-1.523	-3,9%
15 bis 49	19.571	20.233	11,8%	662	3,4%
50 bis 249	56.015	49.044	28,6%	-6.971	-12,4%
250 bis 499	45.102	23.689	13,8%	-21.413	-47,5%
500 bis 2.499	40.499	29.541	17,2%	-10.958	-27,1%
2.500 bis 4.999	5.417	5.150	3,0%	-267	-4,9%
5.000 bis 24.999	5.731	5.720	3,3%	-11	-0,2%
25.000 bis 49.999	707	648	0,4%	-59	-8,3%
50.000 und mehr	518	484	0,3%	-34	-6,6%
insgesamt	212.200	171.626	100,0%	-40.574	-19,1%
Gesamtschadenshöhe in Euro	308.473.189	241.433.620		-67.039.569	-21,7%



¹⁹ Die in DM erfassten Vermögensschäden des Jahres 2001 wurden gemäß Umrechnungskurs (1,95583) in EURO umgerechnet und dann in der entsprechenden Euro-Schadensgruppe gezählt.

4 Einzeldarstellungen

4.1 Straftaten gegen das Leben (Schlüssel 0000)

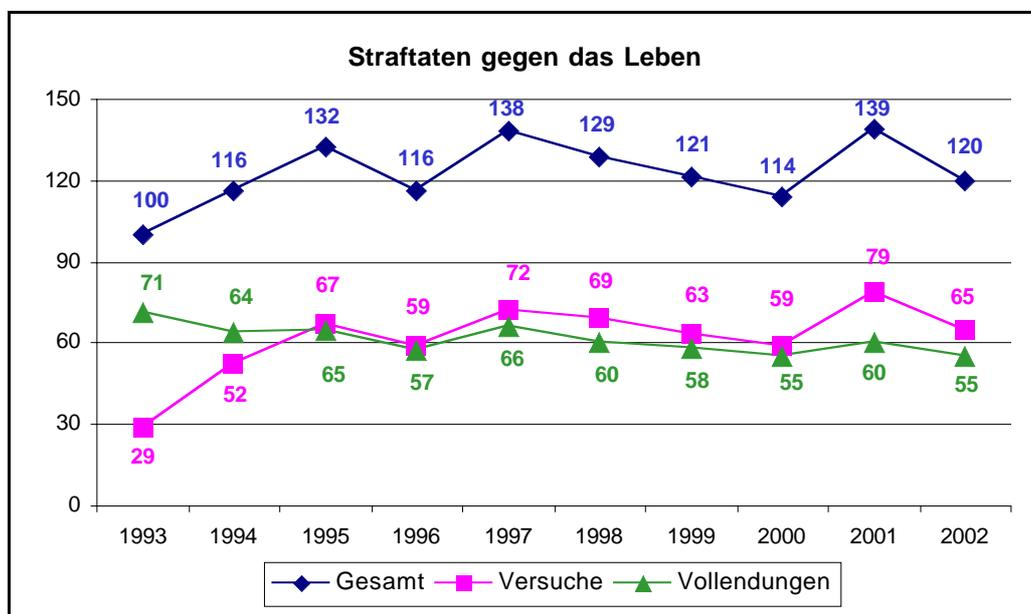
Fallentwicklung, Aufklärung und Häufigkeitszahl

Der Anteil der Straftaten gegen das Leben (einschließlich Versuche) an der Gesamtkriminalität betrug 0,04% (Vorjahr 0,04%).

Die Fallzahlen haben im Vergleich zu 2001 abgenommen²⁰ und liegen leicht über dem Niveau des Jahres 2000 auf dem Niveau des Jahres 1999. Der Versuchsanteil sank gegenüber 2001 von 56,8% auf 54,2%.

	Fälle	Zu- / Abnahme		Aufklärung		Häufigkeitszahl	Bevölkerung am 31.12. des Vorjahres
		absolut	in %	Fälle	in %		
1993	100	-11	-9,9%	93	93,0%	6	1.688.785
1994	116	16	16,0%	96	82,8%	7	1.702.887
1995	132	16	13,8%	112	84,8%	8	1.705.872
1996	116	-16	-12,1%	103	88,8%	7	1.707.901
1997	138	22	19,0%	109	79,0%	8	1.707.986
1998	129	-9	-6,5%	115	89,1%	8	1.704.731
1999	121	-8	-6,2%	104	86,0%	7	1.700.089
2000	114	-7	-5,8%	106	93,0%	7	1.704.735
2001	139	25	21,9%	123	88,5%	8	1.715.392
2002	120	-19	-13,7%	112	93,3%	7	1.726.363

Entwicklung der vergangenen 10 Jahre, differenziert nach Versuchen und Vollendungen:



²⁰ Zwei herausragende Fälle waren 2001 mit ursächlich für die Steigerung: Zum einen handelte es sich um eine Tat im Januar 2001 in Altona, bei der ein Täter eine Schusswaffe zog, zwei Personen tötete und sieben verletzte (= 9 PKS-Fälle). Zum anderen ist die Tat eines psychisch kranken Täters aus dem Februar 2001 zu nennen, der nach einer Körperverletzung in Eimsbüttel einen Autofahrer als Geisel nahm, auf seiner Flucht vor der Polizei viermal auf ihn verfolgende Polizeibeamte schoss (= 4 PKS-Fälle) und unmittelbar vor seiner Festnahme eine Handgranate zündete, bei der 3 Personen verletzt wurden (= 1 PKS-Fall). Diese beiden Taten allein ergeben in der PKS 14 Fälle.

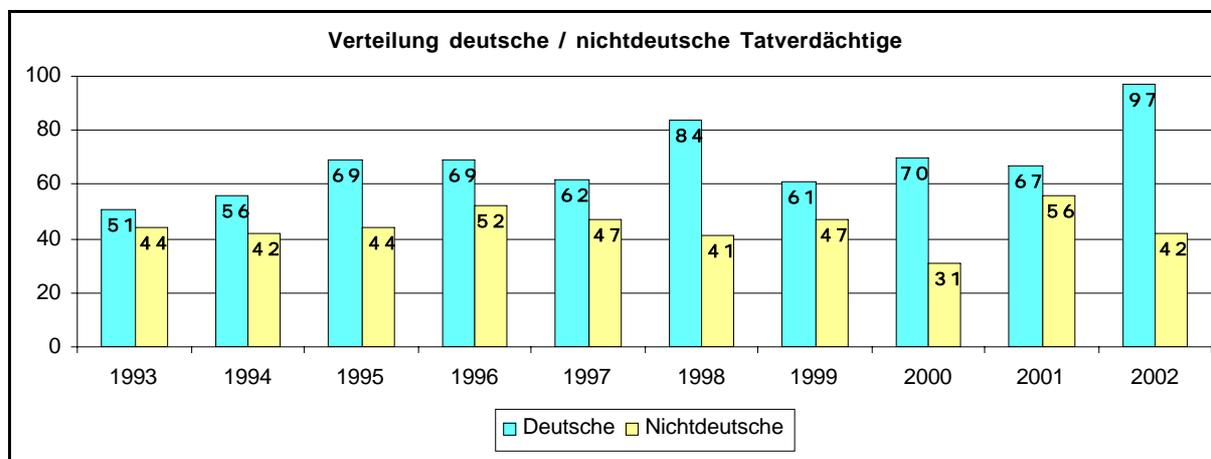
Tatverdächtige²¹ bei Straftaten gegen das Leben

Zu den 112 aufgeklärten Straftaten gegen das Leben wurden 139 Tatverdächtige ermittelt.

	Tatverdächtige insgesamt					
	Tatverdächtige gesamt	Kinder	Jugend- liche	Heran- wachsende	bis unter 21 Jahren	Erwach- sene
1993	95	0	2	6	8	87
1994	98	0	8	13	21	77
1995	113	4	3	16	23	90
1996	121	0	9	10	19	102
1997	109	0	6	10	16	93
1998	125	1	11	10	22	103
1999	108	0	3	11	14	94
2000	101	0	7	10	17	84
2001	123	0	8	17	25	98
2002	139	2	10	13	25	114

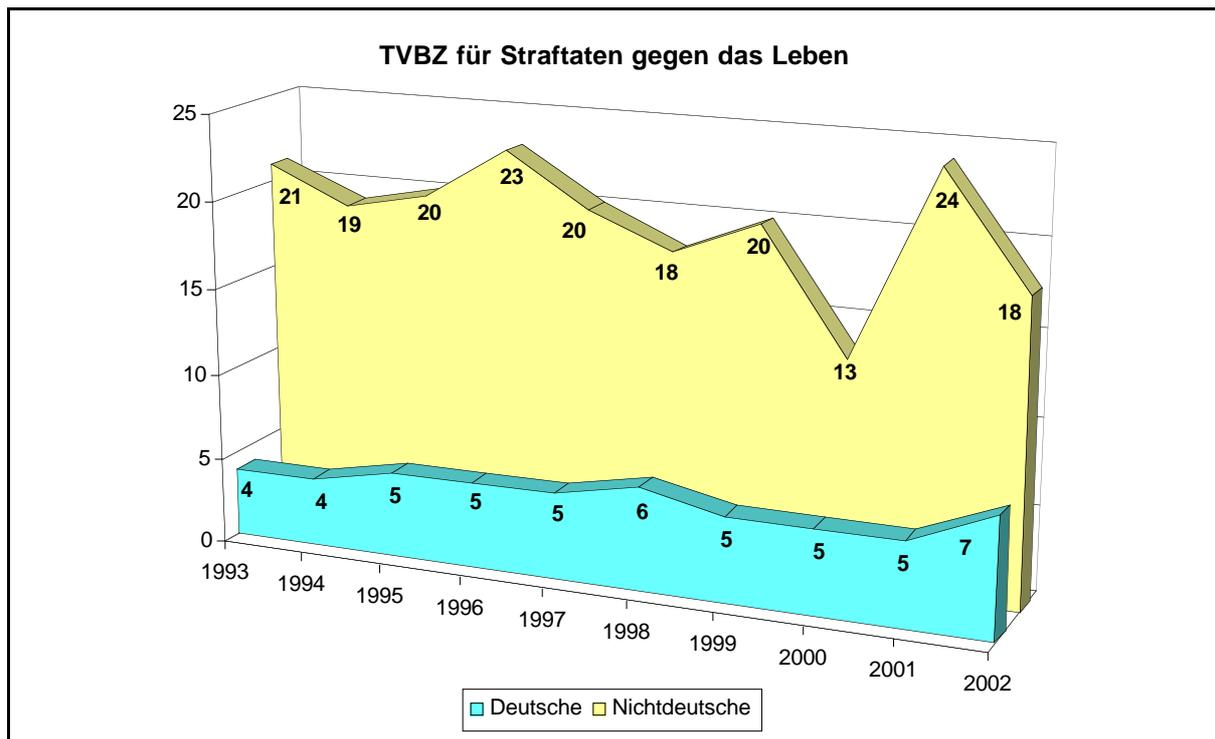
Unter den 139 ermittelten Tatverdächtige waren 42 (= 30,2%) Nichtdeutsche.

	nichtdeutsche Tatverdächtige					
	insgesamt	Kinder	Jugend- liche	Heran- wachsende	bis unter 21 Jahren	Erwach- sene
1993	44	0	2	2	4	40
1994	42	0	5	6	11	31
1995	44	1	0	9	10	34
1996	52	0	7	5	12	40
1997	47	0	3	7	10	37
1998	41	0	1	6	7	34
1999	47	0	3	5	8	39
2000	31	0	1	4	5	26
2001	56	0	6	11	17	39
2002	42	0	5	9	14	28



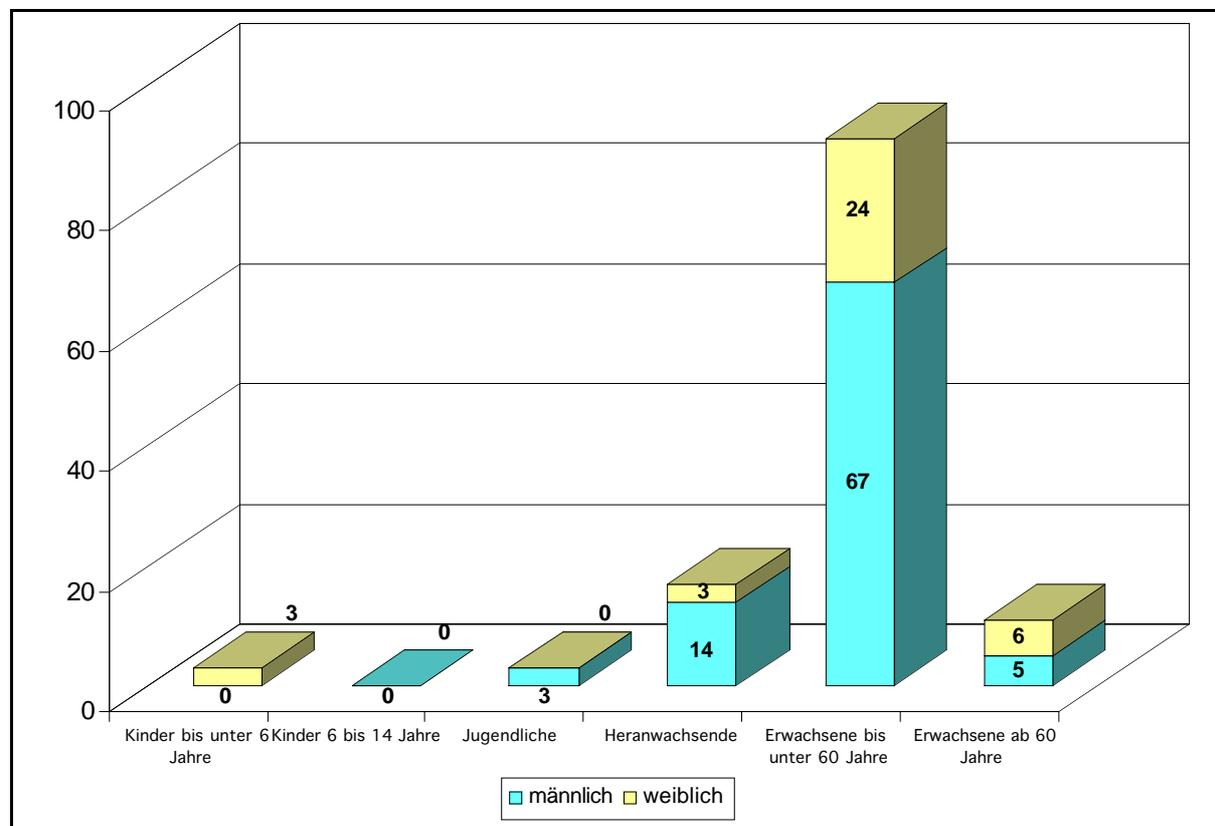
²¹ Die Tatverdächtigenzahlen des Jahres 1998 sind überhöht. Aufgrund einer unterjährigen Umstellung der PKS-Erfassung war keine korrekte Echttäterzählung möglich.

Die **Tatverdächtigenbelastungszahlen** der Deutschen und Nichtdeutschen
(jeweils für Tatverdächtige insgesamt):



Opfer nach Alter und Geschlecht bei Straftaten gegen das Leben

Bei 120 Straftaten gegen das Leben wurden 125 Opfer registriert, davon 89 männliche (= 71,2%) und 36 weibliche (= 28,8%), die sich altersmäßig wie folgt zusammensetzen:

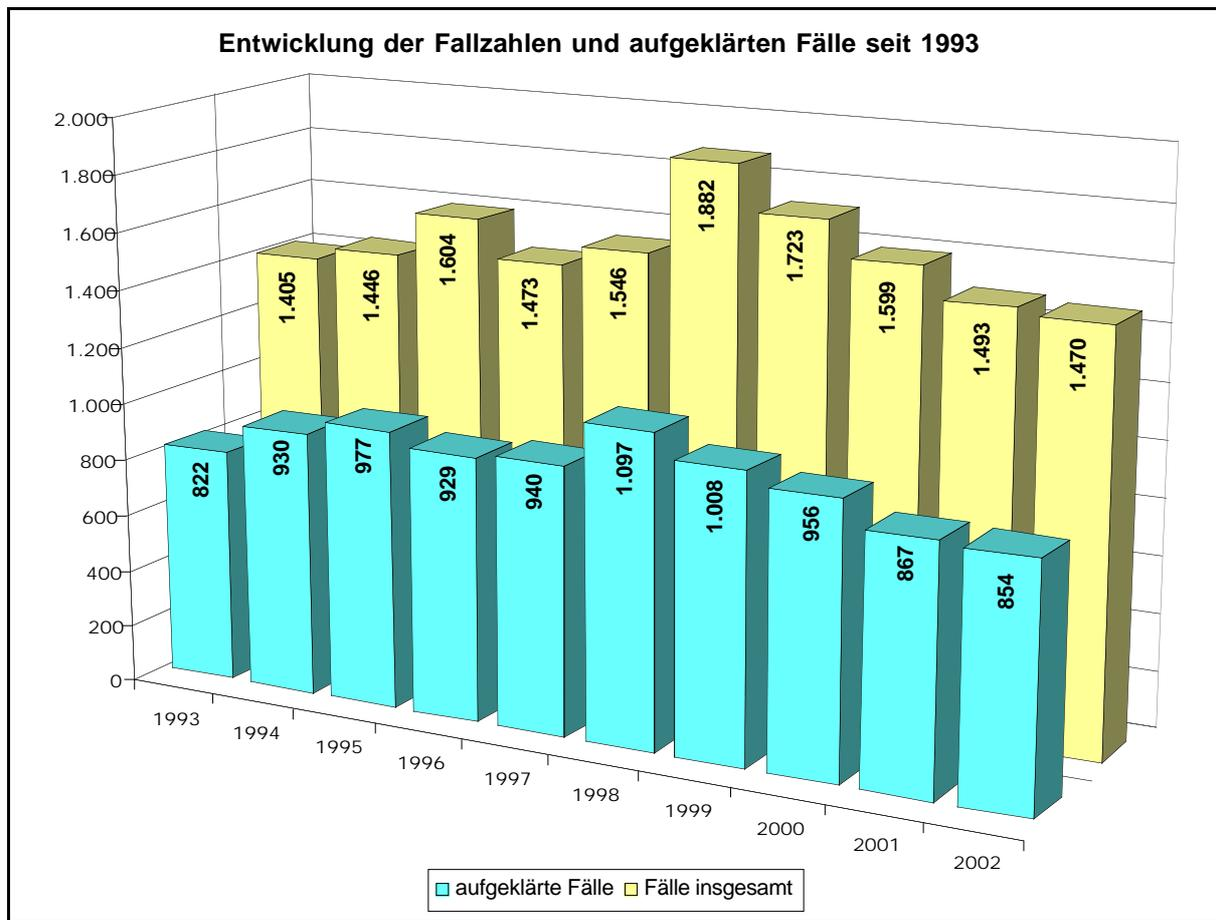


4.2 Straftaten gegen die sexuelle Selbstbestimmung (1000)

Fallentwicklung, Aufklärung, Häufigkeitszahl

Der Anteil der Straftaten gegen die sexuelle Selbstbestimmung (einschließlich Versuche) an der Gesamtkriminalität betrug 0,5% (Vorjahr 0,5%). Darin enthalten sind auch die Fälle der Vergewaltigung/sexuellen Nötigung, die unter 4.3 gesondert dargestellt werden.

	Fälle	Zu- / Abnahme		Aufklärung		Häufigkeitszahl	Bevölkerung am 31.12. des Vorjahres
		absolut	in %	Fälle	in %		
1993	1.405	-186	-11,7%	822	58,5%	83	1.688.785
1994	1.446	41	2,9%	930	64,3%	85	1.702.887
1995	1.604	158	10,9%	977	60,9%	94	1.705.872
1996	1.473	-131	-8,2%	929	63,1%	86	1.707.901
1997	1.546	73	5,0%	940	60,8%	91	1.707.986
1998	1.882	336	21,7%	1.097	58,3%	110	1.704.731
1999	1.723	-159	-8,4%	1.008	58,5%	101	1.700.089
2000	1.599	-124	-7,2%	956	59,8%	94	1.704.735
2001	1.493	-106	-6,6%	867	58,1%	87	1.715.392
2002	1.470	-23	-1,5%	854	58,1%	85	1.726.363



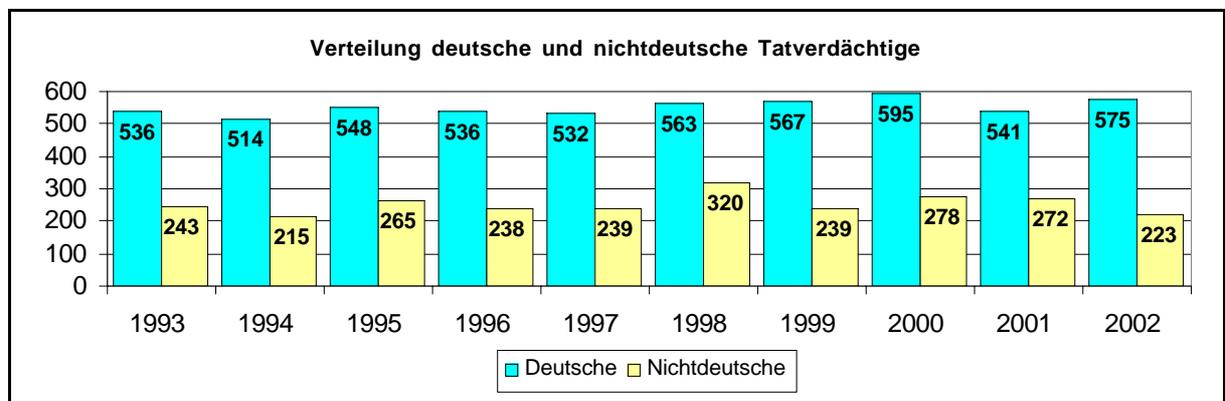
Tatverdächtige²² bei Straftaten gegen die sexuelle Selbstbestimmung

Zu den 854 aufgeklärten Fällen wurden 798 Tatverdächtige ermittelt. Die Verteilung auf die einzelnen Altersgruppen im Langzeitvergleich:

	Tatverdächtige insgesamt					
	Tatverdächtige gesamt	Kinder	Jugend- liche	Heran- wachsende	bis unter 21 Jahren	Erwach- sene
1993	779	23	37	46	106	673
1994	729	10	41	46	97	632
1995	813	10	58	51	119	694
1996	774	16	52	49	117	657
1997	771	16	44	63	123	648
1998	883	6	89	61	156	727
1999	806	12	58	50	120	686
2000	873	18	62	56	136	737
2001	813	21	67	54	142	671
2002	798	7	65	47	119	679

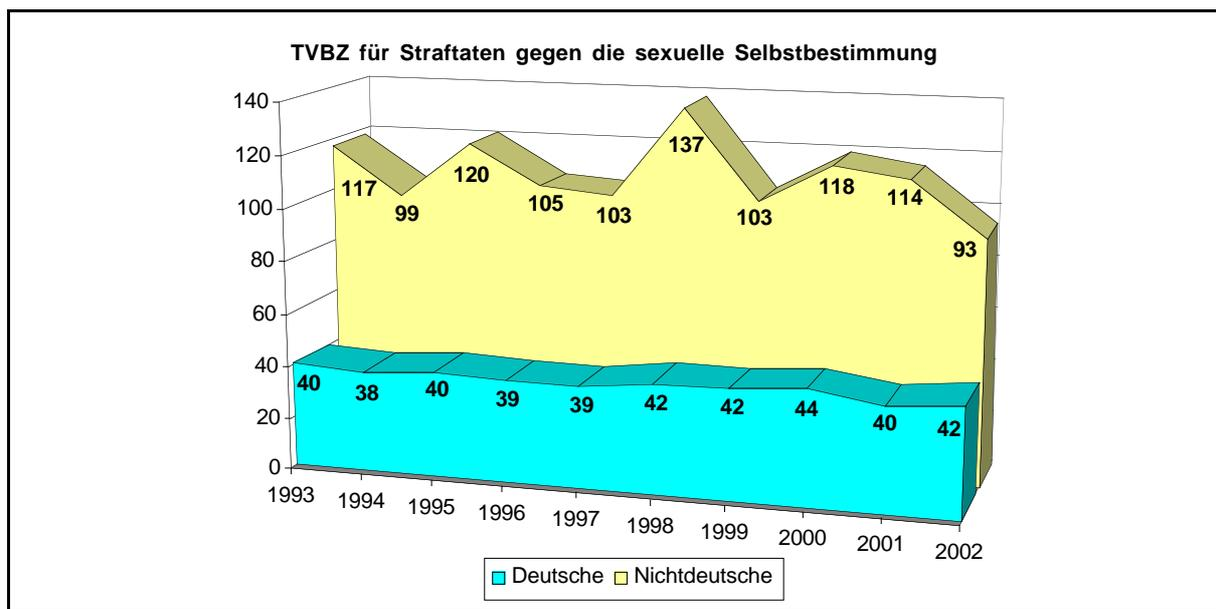
Unter den 798 ermittelten Tatverdächtigen des Jahres 2002 waren 223 (= 27,9%) Nichtdeutsche.

	nichtdeutsche Tatverdächtige					
	insgesamt	Kinder	Jugend- liche	Heran- wachsende	bis unter 21 Jahren	Erwach- sene
1993	243	1	29	27	57	186
1994	215	7	25	21	53	162
1995	265	2	29	32	63	202
1996	238	0	27	28	55	183
1997	239	5	18	31	54	185
1998	320	2	52	37	91	229
1999	239	8	19	23	50	189
2000	278	5	29	23	57	221
2001	272	10	28	21	59	213
2002	223	2	27	13	42	181



²² Die Tatverdächtigenzahlen des Jahres 1998 sind überhöht. Aufgrund einer unterjährigen Umstellung der PKS-Erfassung war eine korrekte Echttäterzählung nicht möglich.

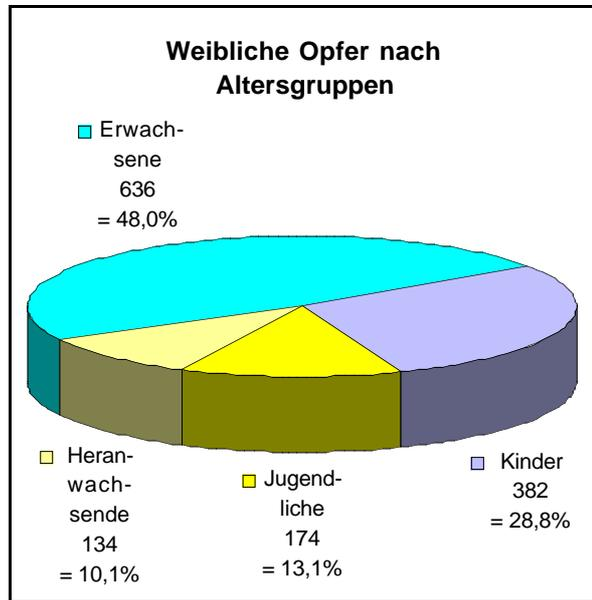
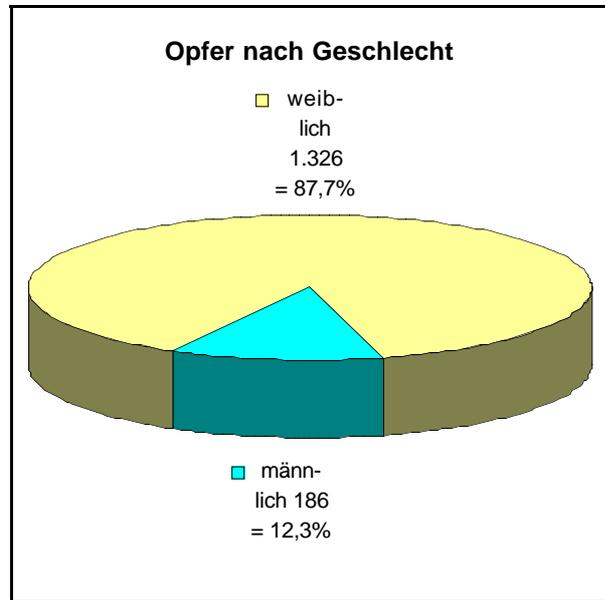
Die **Tatverdächtigenbelastungszahlen** der Deutschen und Nichtdeutschen (jeweils für Tatverdächtige insgesamt):



Opfer bei Straftaten gegen die sexuelle Selbstbestimmung

2002 wurden 1.512 Personen Opfer von Straftaten gegen die sexuelle Selbstbestimmung. Naturgemäß ist der Anteil weiblicher Opfer mit 1.326 (87,7%) sehr hoch. Betrachtet man die weiblichen Opfer separat, fällt der hohe Anteil kindlicher Opfer auf.

Die beiden folgenden Diagramme verdeutlichen vorstehende Zahlen:



4.3 Vergewaltigung / sexuelle Nötigung²³ (1110)

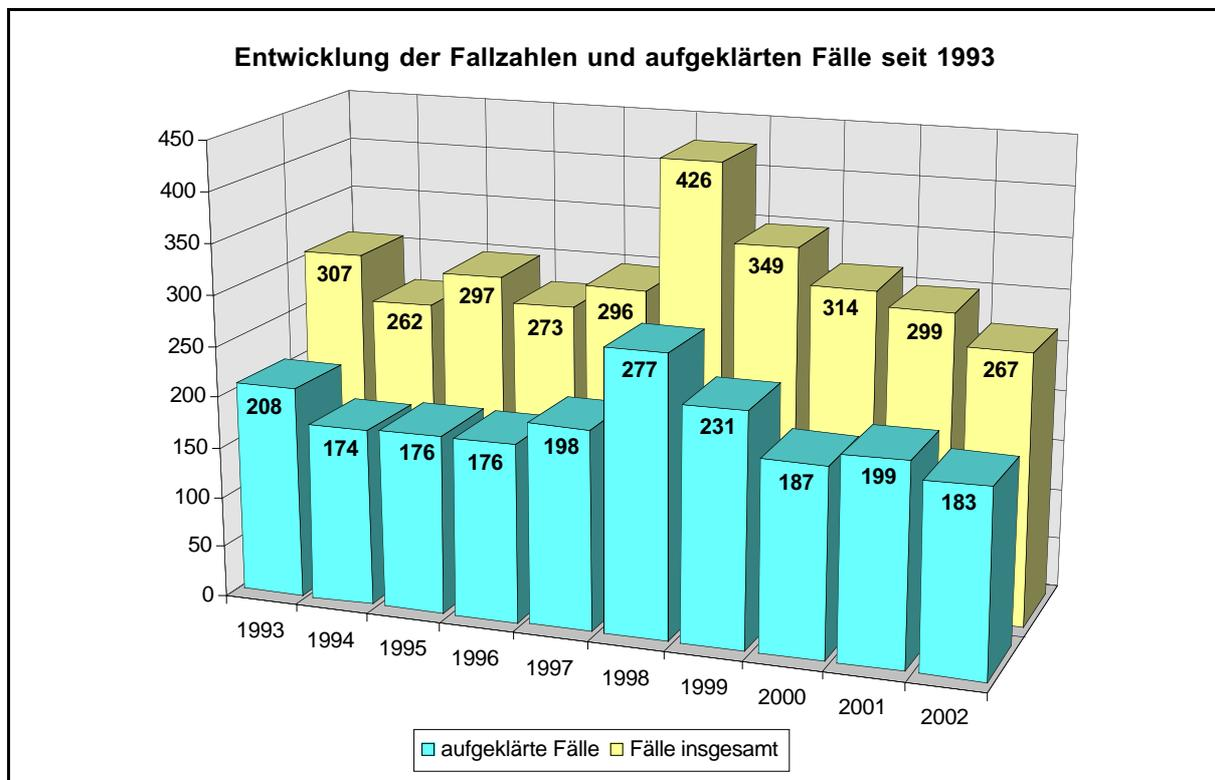
Fallentwicklung, Aufklärung und Häufigkeitszahl

Der Anteil der Vergewaltigungen und sexuellen Nötigungen (einschließlich Versuche) an der Gesamtkriminalität betrug 0,1% (Vorjahr 0,1%).

2002 wurden 208 vollendete (77,9%) und 59 versuchte (22,1%) Vergewaltigungen registriert.

Von den insgesamt 267 Vergewaltigungen (einschließlich Versuche) wurden 97 überfallartig durch Einzeltäter, 15 überfallartig durch Gruppen und 11 durch Gruppen begangen.

	Fälle	Zu- / Abnahme		Aufklärung		Häufigkeitszahl	Bevölkerung am 31.12. des Vorjahres
		absolut	in %	Fälle	in %		
1993	307	-11	-3,5%	208	67,8%	18	1.668.785
1994	262	-45	-14,7%	174	66,4%	15	1.702.887
1995	297	35	13,4%	176	59,3%	17	1.705.872
1996	273	-24	-8,1%	176	64,5%	16	1.707.901
1997	296	23	8,4%	198	66,9%	17	1.707.986
1998	426	130	43,9%	277	65,0%	25	1.704.731
1999	349	-77	-18,1%	231	66,2%	21	1.700.089
2000	314	-35	-10,0%	187	59,6%	18	1.704.735
2001	299	-15	-4,8%	199	66,6%	17	1.715.392
2002	267	-32	-10,7%	183	68,5%	15	1.726.363



²³ Aufgrund einer Gesetzesänderung (6. Strafrechtsreformgesetz 1998) sind Vergewaltigung und sexuelle Nötigung im § 177 StGB zusammengefasst. Opfer können auch Männer sein.

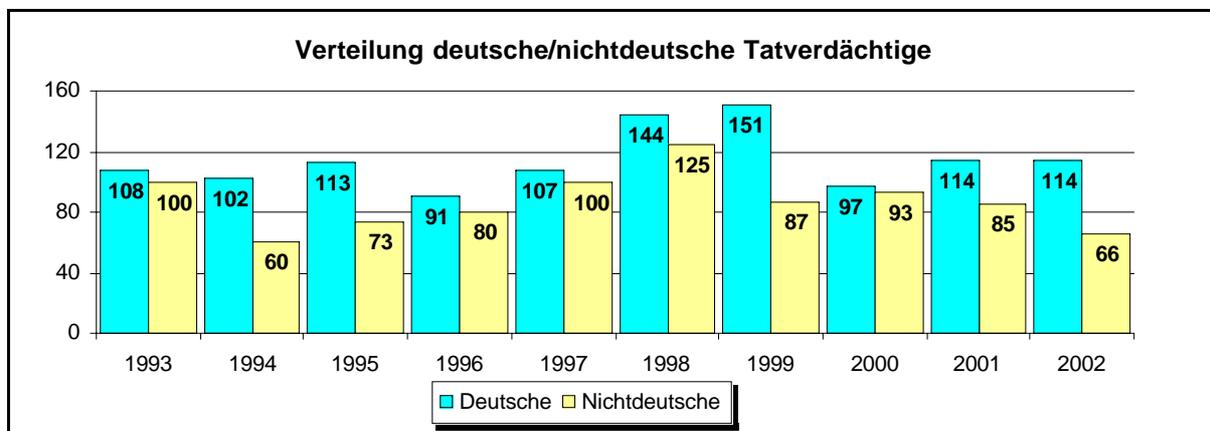
Tatverdächtige²⁴ Vergewaltigung / sexuelle Nötigung

Zu den 183 aufgeklärten Fällen wurden 180 Tatverdächtige ermittelt. Die Verteilung auf die einzelnen Altersgruppen im Langzeitvergleich:

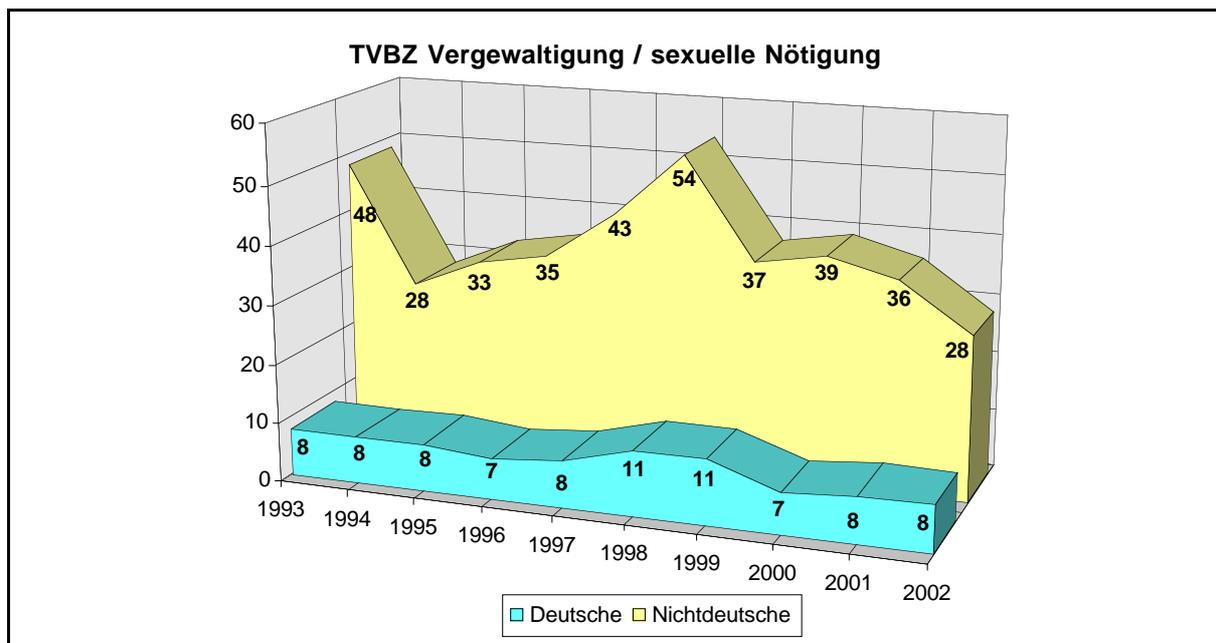
	Tatverdächtige gesamt	Tatverdächtige insgesamt				
		Kinder	Jugend- liche	Heran- wachsende	bis unter 21 Jahren	Erwach- sene
1993	208	1	18	18	37	171
1994	162	1	11	12	24	138
1995	186	1	23	22	46	140
1996	171	3	10	17	30	141
1997	207	2	18	23	43	164
1998	269	0	41	22	63	206
1999	238	2	26	18	46	192
2000	190	1	19	19	39	151
2001	199	1	13	19	33	166
2002	180	1	12	14	27	153

Unter den 180 ermittelten Tatverdächtigen des Jahres 2002 waren 66 (= 36,7%) Nichtdeutsche.

	nichtdeutsche Tatverdächtige					
	insgesamt	Kinder	Jugend- liche	Heran- wachsende	bis unter 21 Jahren	Erwach- sene
1993	100	0	16	10	26	74
1994	60	1	6	7	14	46
1995	73	0	15	15	30	43
1996	80	0	7	11	18	62
1997	100	2	9	13	24	76
1998	125	0	26	16	42	83
1999	87	0	11	9	20	67
2000	93	0	13	9	22	71
2001	85	1	6	8	15	70
2002	66	0	8	4	12	54

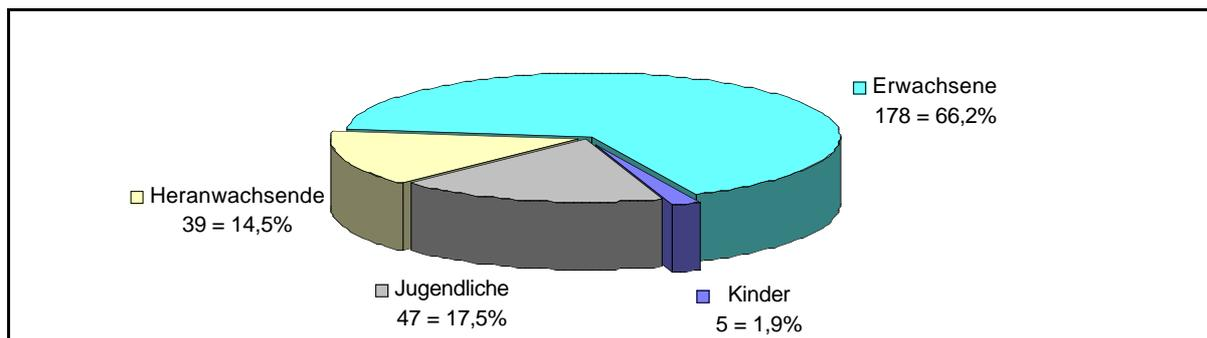


²⁴ Die Tatverdächtigenzahlen des Jahres 1998 sind überhöht. Aufgrund einer unterjährigen Umstellung der PKS-Erfassung war eine korrekte Echttäterzählung nicht möglich.



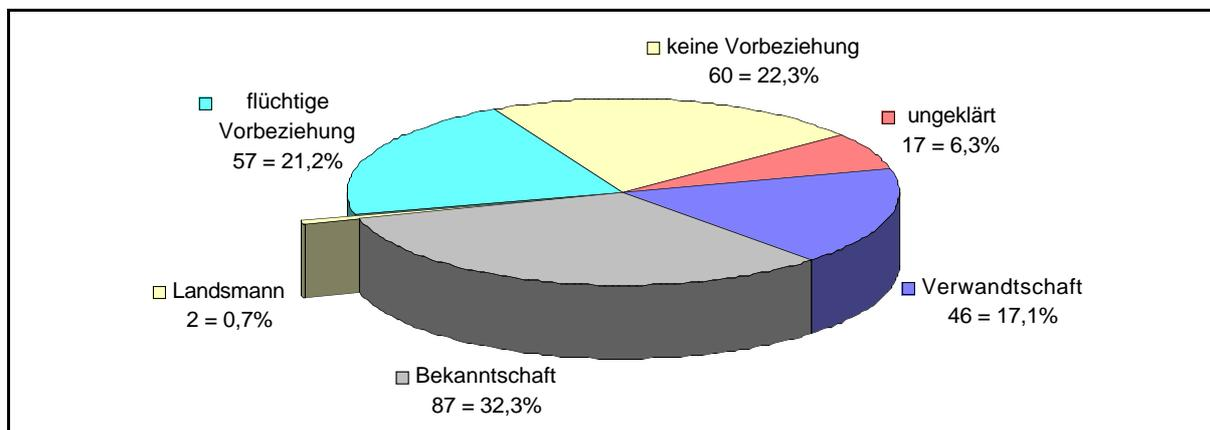
Weibliche Opfer Vergewaltigung / sexuelle Nötigung

Von den 267 Vergewaltigungen / sexuellen Nötigungen im Jahre 2002 wurden 259 Frauen und Mädchen (= 97,0%) Opfer (insgesamt 269 Opfer), die sich nach Altersgruppen wie folgt aufgliedern:



Opfer-Tatverdächtigen-Beziehung

Bei 28,6% der Opfer bestand keinerlei Vorbeziehung bzw. eine mögliche Vorbeziehung blieb ungeklärt. Das folgende Diagramm verdeutlicht aber auch, dass 49,4% der Opfer einer Vergewaltigung / sexuellen Nötigung in einer verwandtschaftlichen / Beziehung zum Tatverdächtigen standen oder mit ihm bekannt waren.



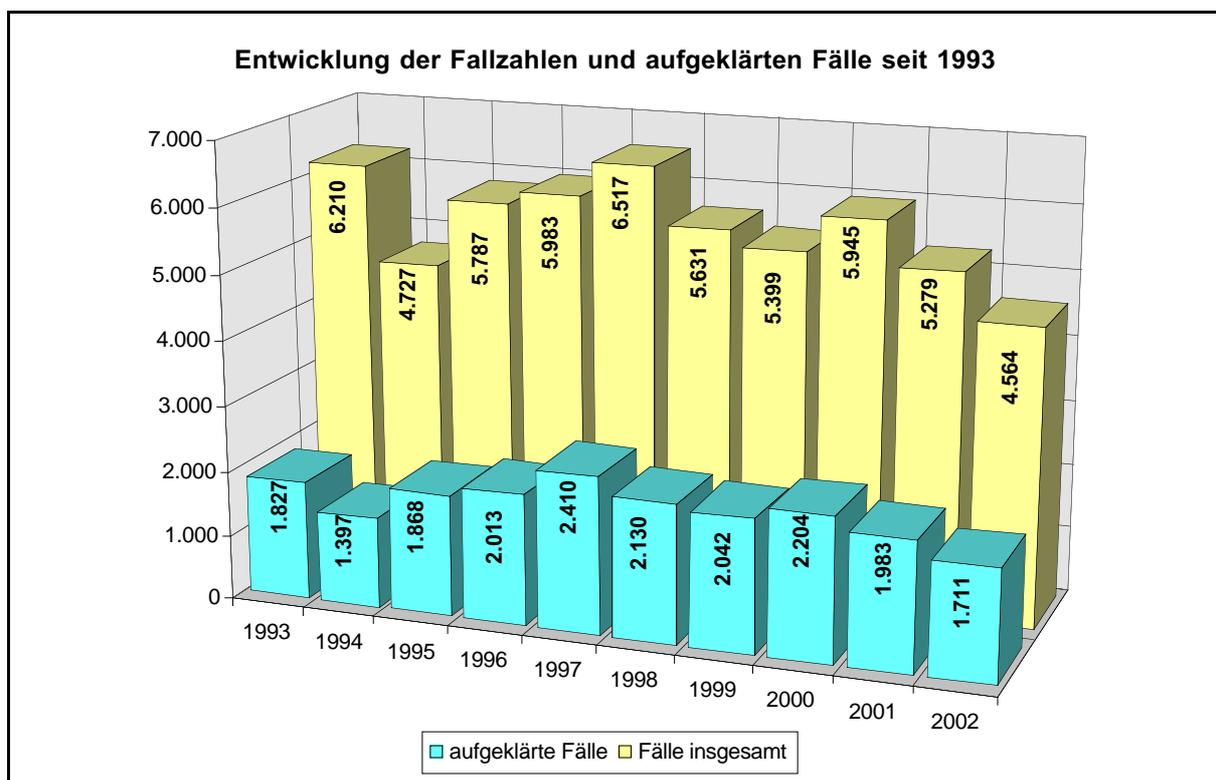
4.4 Raub, räuberische Erpressung, räuberischer Angriff auf Kraftfahrer (2100)

Fallentwicklung, Aufklärung, Häufigkeitszahl

Der Anteil des Raubes insgesamt (einschließlich Versuche) an der Gesamtkriminalität betrug wie im Vorjahr 1,7%.

Von den im Jahre 2002 der Polizei bekannt gewordenen 4.564 Raubtaten waren 43 (0,9%) Raubüberfälle auf Geldinstitute und Postfilialen und -agenturen (2001: 38 = 0,7%), 233 (5,1%) Raubüberfälle auf sonstige Zahlstellen und Geschäfte (2001: 278 = 5,3%), 5 (0,1%) Raubüberfälle auf Geld- und Kassenboten (2001: 10 = 0,2%), 21 (0,5%) räuberische Angriffe auf Kraftfahrer (2001: 19 = 0,4%), 18 (0,4%) Zechanschlusssraube (2001: 20 = 0,4%), 353 (7,7%) Handtaschenraube (2001: 359 = 6,8%), 166 (3,6%) Raubüberfälle in Wohnungen (2001: 175 = 3,3%) und 2.967 (65,0%) sonstige Raubüberfälle auf Straßen, Wegen oder Plätzen (2001: 3.325 = 63,0%).

	Fälle	Zu- / Abnahme		Aufklärung		Häufigkeitszahl	Bevölkerung am 31.12. des Vorjahres
		absolut	in %	Fälle	in %		
1993	6.210			1.827	29,4%	368	1.688.785
1994	4.727	-1.483	-23,9%	1.397	29,6%	278	1.702.887
1995	5.787	1.060	22,4%	1.868	32,3%	339	1.705.872
1996	5.983	196	3,4%	2.013	33,6%	350	1.707.901
1997	6.517	534	8,9%	2.410	37,0%	382	1.707.986
1998	5.631	-886	-13,6%	2.130	37,8%	330	1.704.731
1999	5.399	-232	-4,1%	2.042	37,8%	318	1.700.089
2000	5.945	546	10,1%	2.204	37,1%	349	1.704.735
2001	5.279	-666	-11,2%	1.983	37,6%	308	1.715.392
2002	4.564	-715	-13,5%	1.711	37,5%	264	1.726.363



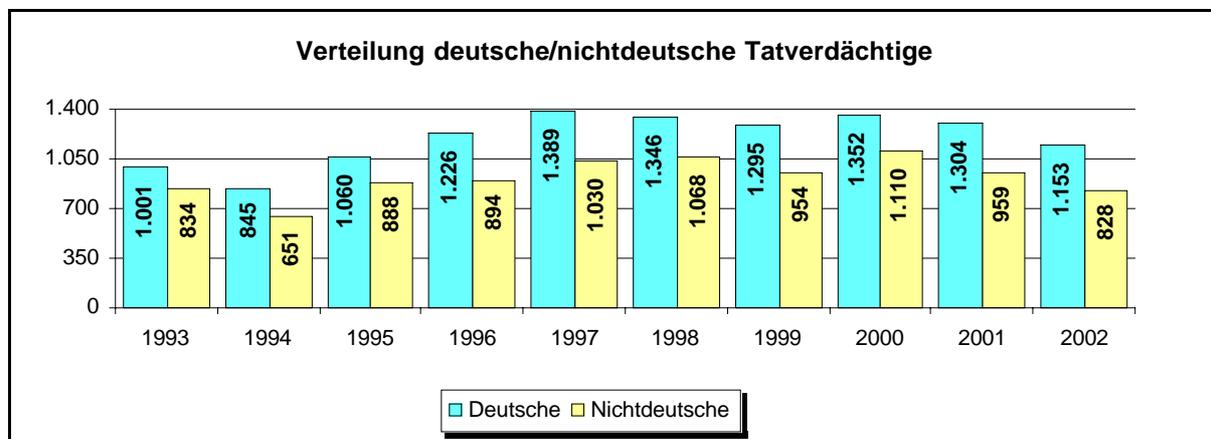
Tatverdächtige²⁵ bei Raub insgesamt

Zu den 1.711 aufgeklärten Fällen wurden 1.981 Tatverdächtige ermittelt. Nachfolgend die Verteilung auf die einzelnen Altersgruppen im Langzeitvergleich:

	Tatverdächtige insgesamt					
	Tatverdächtige gesamt	Kinder	Jugend- liche	Heran- wachsende	bis unter 21 Jahren	Erwach- sene
1993	1.835	95	428	314	837	998
1994	1.496	85	408	235	728	768
1995	1.948	156	602	342	1.100	848
1996	2.120	187	678	406	1.271	849
1997	2.419	223	833	467	1.523	896
1998	2.414	252	791	378	1.421	993
1999	2.249	211	834	392	1.437	812
2000	2.462	259	915	452	1.626	836
2001	2.263	262	754	378	1.394	869
2002	1.981	178	673	320	1.171	810

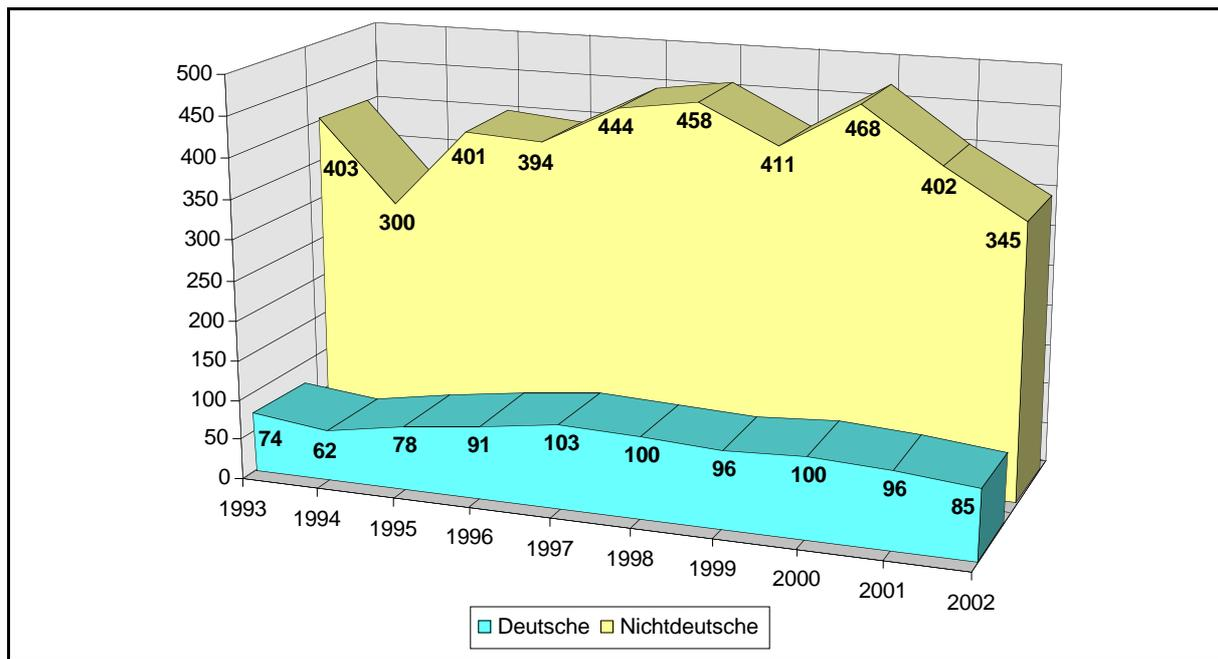
Unter den 1.981 ermittelten Tatverdächtigen des Jahres 2002 waren 828 (= 41,8%) Nichtdeutsche.

	nichtdeutsche Tatverdächtige					
	insgesamt	Kinder	Jugend- liche	Heran- wachsende	bis unter 21 Jahren	Erwach- sene
1993	834	45	223	170	438	396
1994	651	45	204	120	369	282
1995	888	79	315	154	548	340
1996	894	79	313	187	579	315
1997	1.030	89	383	207	679	351
1998	1.068	115	352	192	659	409
1999	954	108	360	190	658	296
2000	1.110	118	430	194	742	368
2001	959	124	309	163	596	363
2002	828	85	291	130	506	322



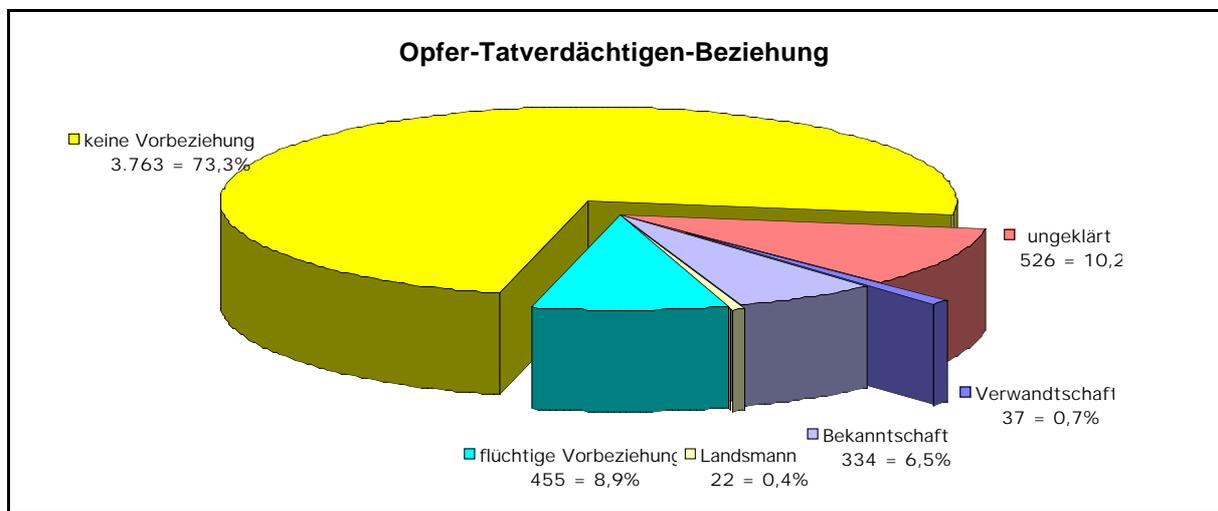
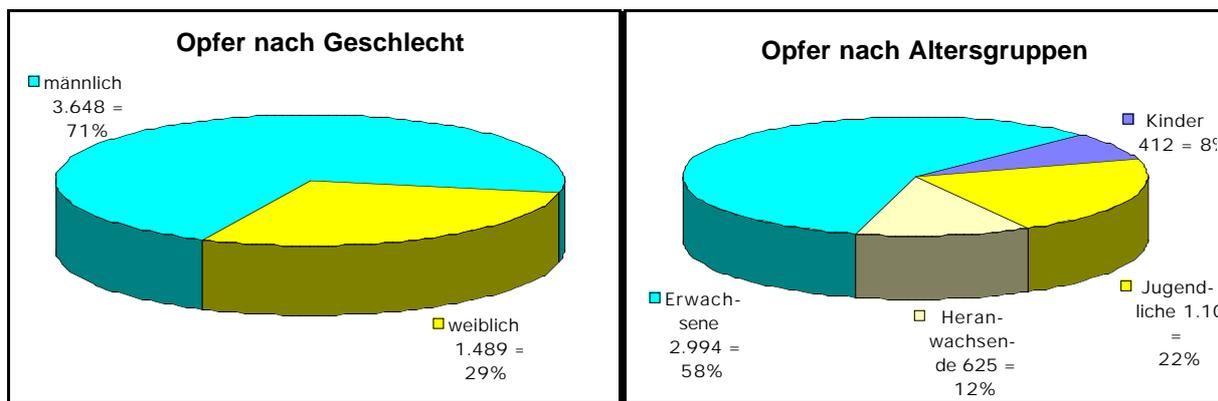
²⁵ Die Tatverdächtigenzahlen des Jahres 1998 sind überhöht. Aufgrund einer unterjährigen Umstellung der PKS-Erfassung war eine korrekte Echttäterzählung nicht möglich.

Die **Tatverdächtigenbelastungszahlen** der Deutschen und Nichtdeutschen jeweils für Tatverdächtige insgesamt:



Opfer bei Raub insgesamt

2002 wurden zu den 4.564 Fällen 5.137 Opfer registriert.

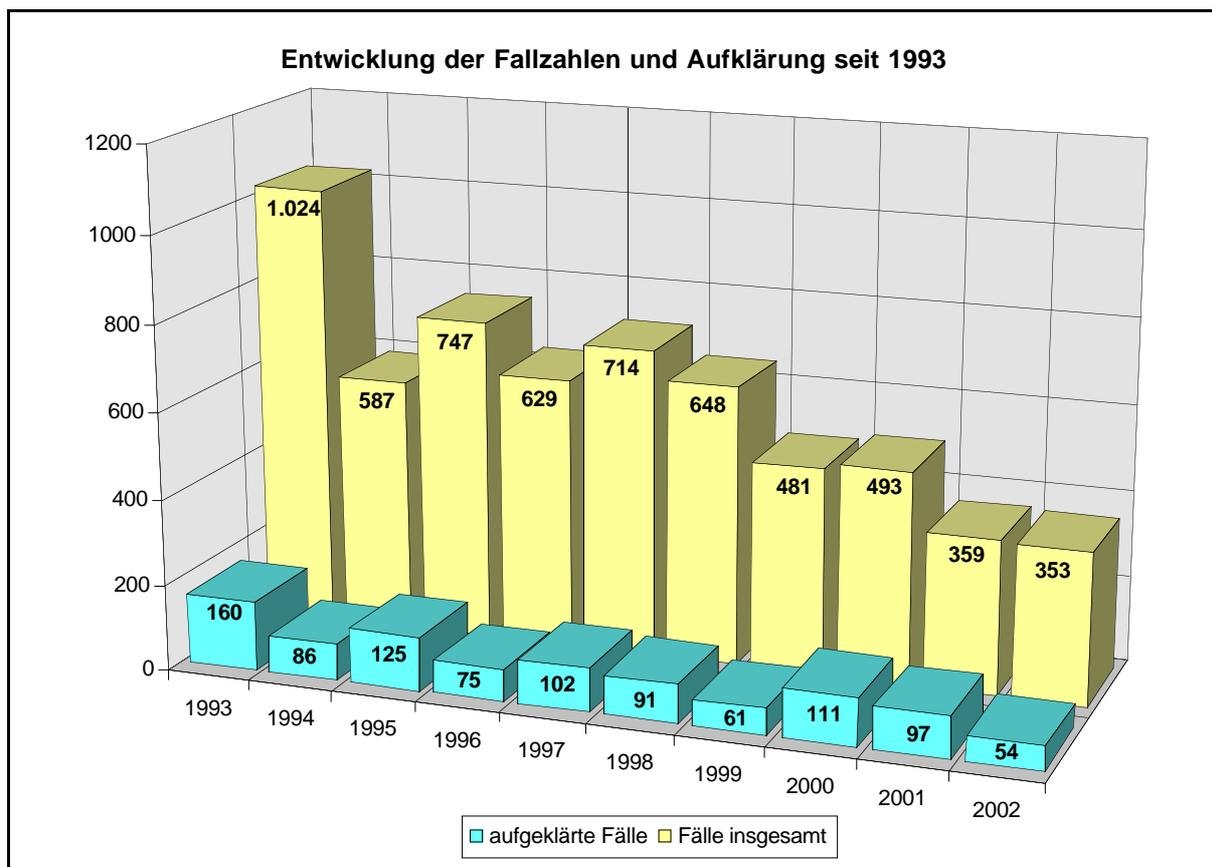


4.5 Handtaschenraub (2160)

Fallentwicklung, Aufklärung, Häufigkeitszahl

Der Anteil des Handtaschenraubes (einschließlich der Versuche) an der Gesamtkriminalität betrug 0,1% (Vorjahr 0,1%).

	Fälle	Zu- / Abnahme		Aufklärung		Häufigkeitszahl	Bevölkerung am 31.12. des Vorjahres
		absolut	in %	Fälle	in %		
1993	1.024			160	15,6%	61	1.688.785
1994	587	-437	-42,7%	86	14,7%	34	1.702.887
1995	747	160	27,3%	125	16,7%	44	1.705.872
1996	629	-118	-15,8%	75	11,9%	37	1.707.901
1997	714	85	13,5%	102	14,3%	42	1.707.986
1998	648	-66	-9,2%	91	14,0%	38	1.704.731
1999	481	-167	-25,8%	61	12,7%	28	1.700.089
2000	493	12	2,5%	111	22,5%	29	1.704.735
2001	359	-134	-27,2%	97	27,0%	21	1.715.392
2002	353	-6	-1,7%	54	15,3%	20	1.726.363



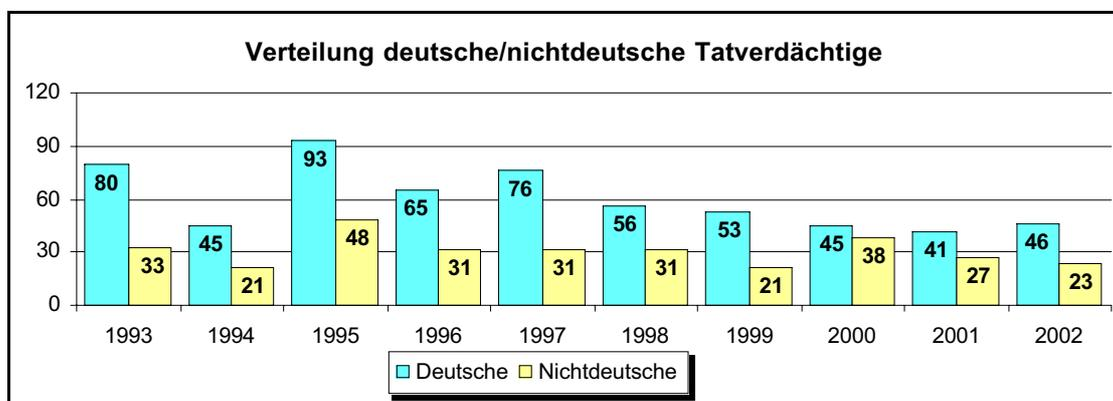
Tatverdächtige²⁶ Handtaschenraub

Zu den 54 aufgeklärten Fällen wurden 69 Tatverdächtige ermittelt. Die Verteilung auf die einzelnen Altersgruppen im Langzeitvergleich:

	Tatverdächtige gesamt	Tatverdächtige insgesamt				
		Kinder	Jugend- liche	Heran- wachsende	bis unter 21 Jahren	Erwach- sene
1993	113	6	23	24	53	60
1994	66	2	12	19	33	33
1995	141	9	50	27	86	55
1996	96	4	28	25	57	39
1997	107	5	48	20	73	34
1998	87	4	29	12	45	42
1999	74	4	41	9	54	20
2000	83	4	30	15	49	34
2001	68	1	21	18	40	28
2002	69	5	31	14	50	19

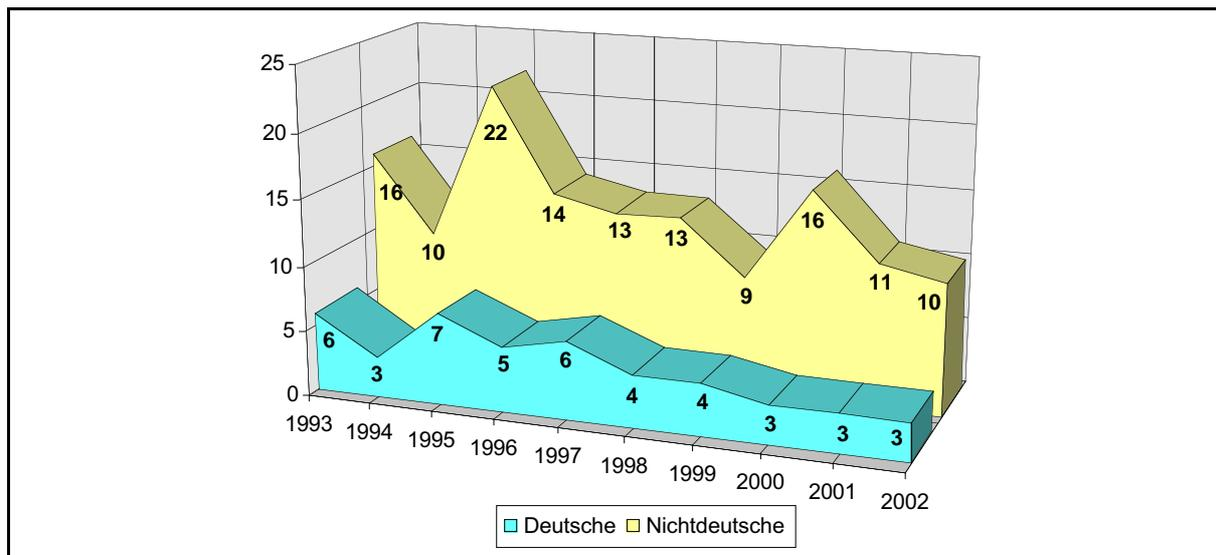
Unter den 69 ermittelten Tatverdächtigen des Jahres 2002 waren 23 (= 33,3%) Nichtdeutsche.

	nichtdeutsche Tatverdächtige					
	insgesamt	Kinder	Jugend- liche	Heran- wachsende	bis unter 21 Jahren	Erwach- sene
1993	33	1	8	13	22	11
1994	21	1	6	6	13	8
1995	48	2	20	9	31	17
1996	31	0	7	10	17	14
1997	31	1	11	3	15	16
1998	31	0	8	6	14	17
1999	21	1	11	2	14	7
2000	38	3	20	5	28	10
2001	27	1	11	5	17	10
2002	23	2	9	5	16	7



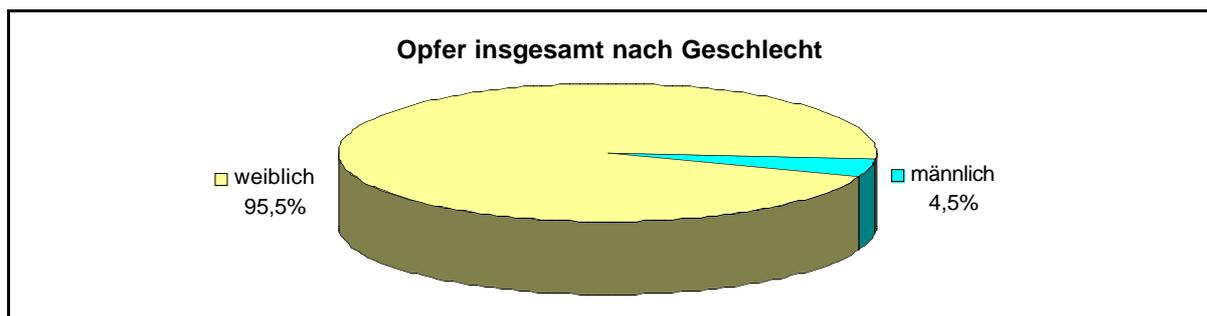
²⁶ Die Tatverdächtigenzahlen des Jahres 1998 sind überhöht. Aufgrund einer unterjährigen Umstellung der PKS-Erfassung war eine korrekte Echttäterzählung nicht möglich.

Die **Tatverdächtigenbelastungszahlen** der Deutschen und Nichtdeutschen jeweils für Tatverdächtige insgesamt:

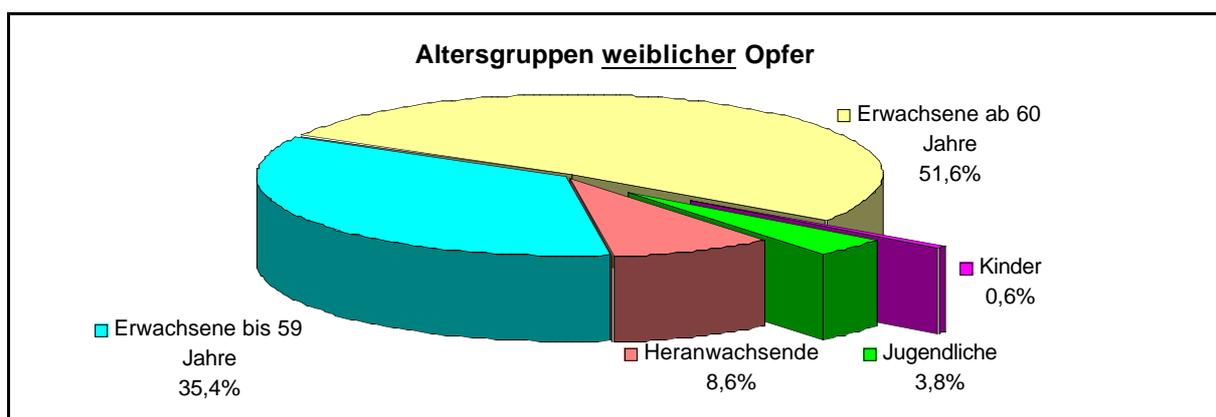


Opfer Handtaschenraub

Opfer der 353 Handtaschenraube im Jahr 2002 wurden 355 Personen (16 männlich = 4,5% und 339 weiblich = 95,5%).



Die Altersverteilung der weiblichen Opfer des Handtaschenraubes zeigt die nachfolgende Grafik. 175 Frauen (51,6% aller weiblichen Opfer) waren älter als 60 Jahre.



Opfer-Tatverdächtigen-Beziehungen spielen beim Handtaschenraub eine untergeordnete Rolle.

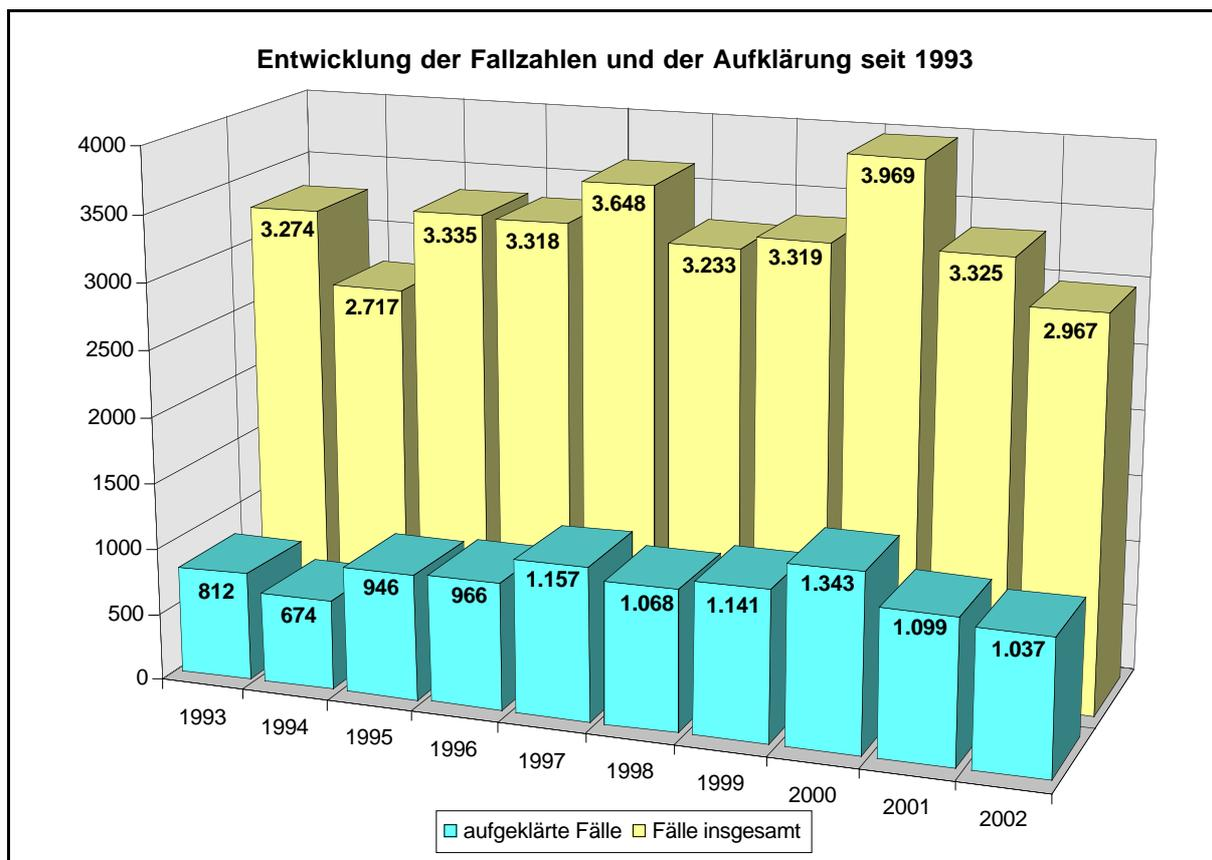
Lediglich bei 11 Opfern (3,1 %) bestand eine vordeliktische Beziehung zum Täter (davon hatten 5 Opfer lediglich eine flüchtige Vorbeziehung). Bei 96,9% der Opfer wurde keine Vorbeziehung angegeben bzw. blieb sie ungeklärt.

4.6 Sonstige Raubüberfälle auf Straßen, Wegen oder Plätzen (2170)

Fallentwicklung, Aufklärung, Häufigkeitszahl

Der Anteil der sonstigen Raubüberfälle auf Straßen, Wegen oder Plätzen (einschließlich der Versuche) an der Gesamtkriminalität betrug 1,1% (Vorjahr 1,0%).

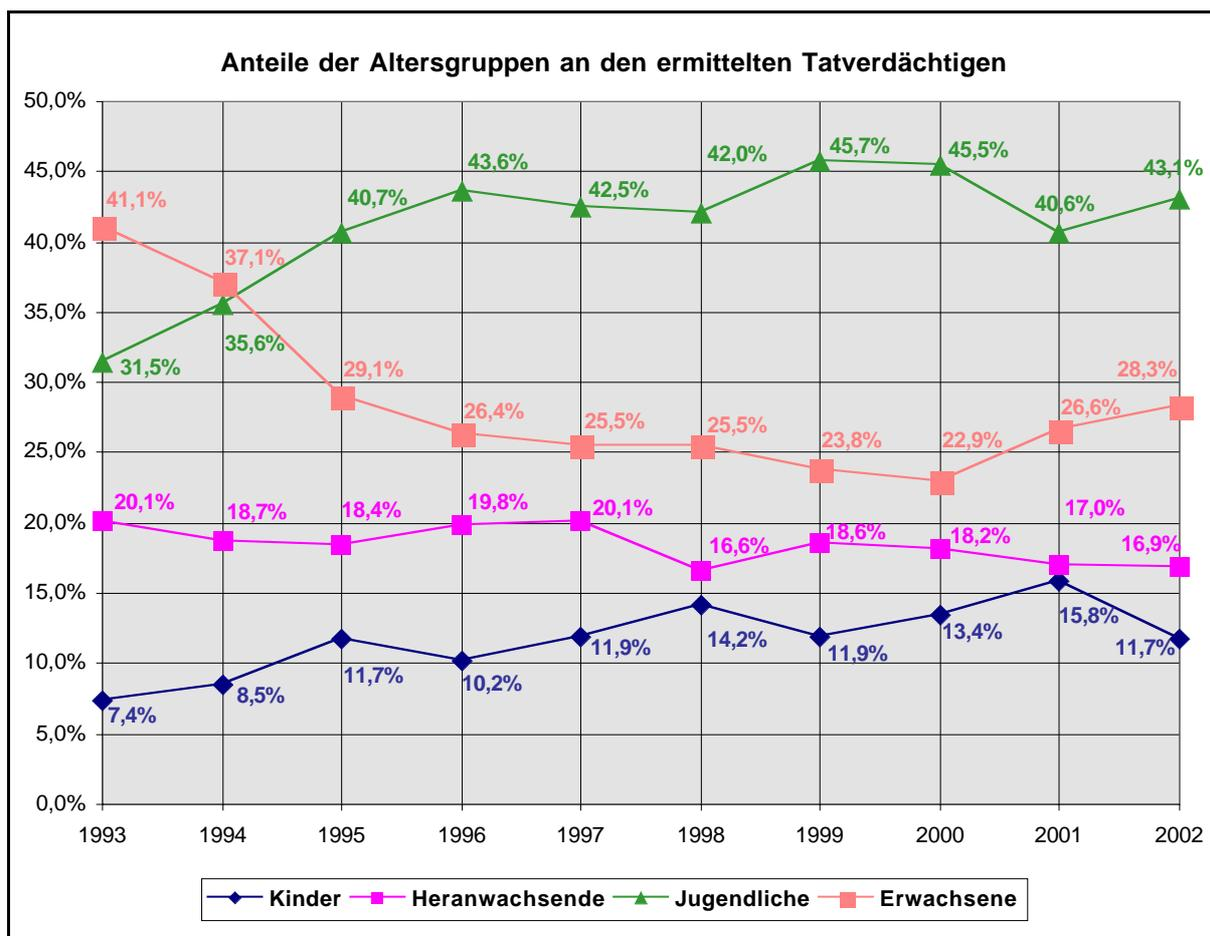
	Fälle	Zu- / Abnahme		Aufklärung		Häufigkeitszahl	Bevölkerung am 31.12. des Vorjahres
		absolut	in %	Fälle	in %		
1993	3.274			812	24,8%	194	1.688.785
1994	2.717	-557	-17,0%	674	24,8%	160	1.702.887
1995	3.335	618	22,7%	946	28,4%	196	1.705.872
1996	3.318	-17	-0,5%	966	29,1%	194	1.707.901
1997	3.648	330	9,9%	1.157	31,7%	214	1.707.986
1998	3.233	-415	-11,4%	1.068	33,0%	190	1.704.731
1999	3.319	86	2,7%	1.141	34,4%	195	1.700.089
2000	3.969	650	19,6%	1.343	33,8%	233	1.704.735
2001	3.325	-644	-16,2%	1.099	33,1%	194	1.715.392
2002	2.967	-358	-10,8%	1.037	35,0%	172	1.726.363



Tatverdächtige²⁷ beim sonstigen Raub auf Straßen, Wegen oder Plätzen

Zu den 1.037 aufgeklärten Fällen wurden 1.257 Tatverdächtige ermittelt. Die Verteilung auf die einzelnen Altersgruppen im Langzeitvergleich:

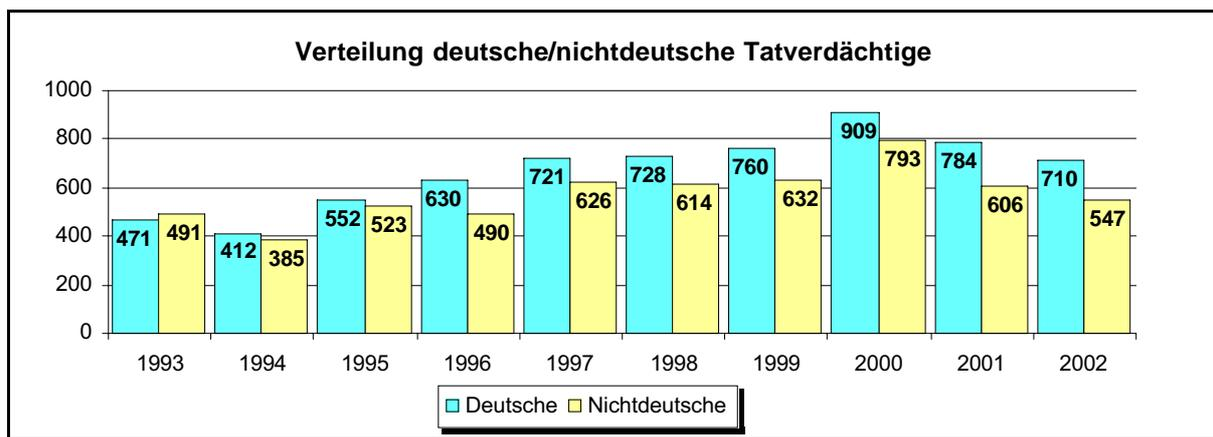
	Tatverdächtige insgesamt					
	Tatverdächtige gesamt	Kinder	Jugendliche	Heranwachsende	bis unter 21 Jahren	Erwachsene
1993	962	71	303	193	567	395
1994	797	68	284	149	501	296
1995	1.075	126	438	198	762	313
1996	1.120	114	488	222	824	296
1997	1.347	160	572	271	1.003	344
1998	1.342	191	564	223	978	364
1999	1.392	166	636	259	1.061	331
2000	1.702	229	775	309	1.313	389
2001	1.390	219	565	236	1.020	370
2002	1.257	147	542	212	901	356



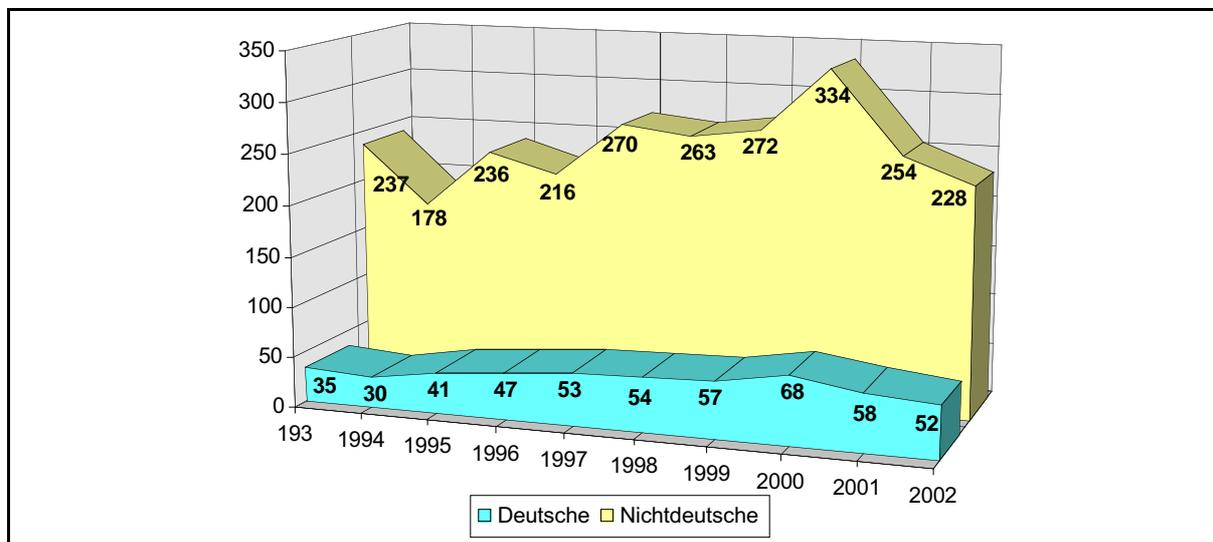
²⁷ Die Tatverdächtigenzahlen des Jahres 1998 sind überhöht. Aufgrund einer unterjährigen Umstellung der PKS-Erfassung war eine korrekte Echttäterzählung nicht möglich.

Unter den 1.257 ermittelten Tatverdächtigen des Jahres 2002 waren 547 (= 43,5%) Nichtdeutsche.

	nichtdeutsche Tatverdächtige					
	insgesamt	Kinder	Jugendliche	Heranwachsende	bis unter 21 Jahren	Erwachsene
1993	491	37	158	109	304	187
1994	385	42	146	83	271	114
1995	523	68	235	93	396	127
1996	490	41	233	95	369	121
1997	626	71	281	121	473	153
1998	614	87	249	117	453	161
1999	632	89	287	125	501	131
2000	793	107	365	130	602	191
2001	606	103	236	103	442	164
2002	547	66	244	83	393	154

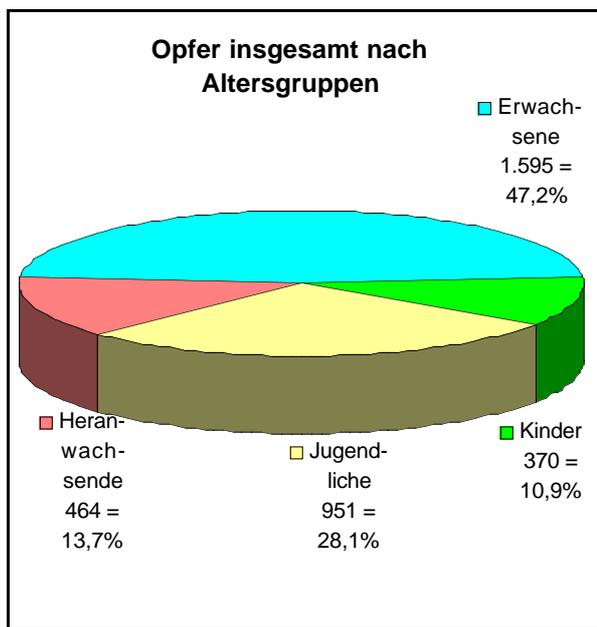
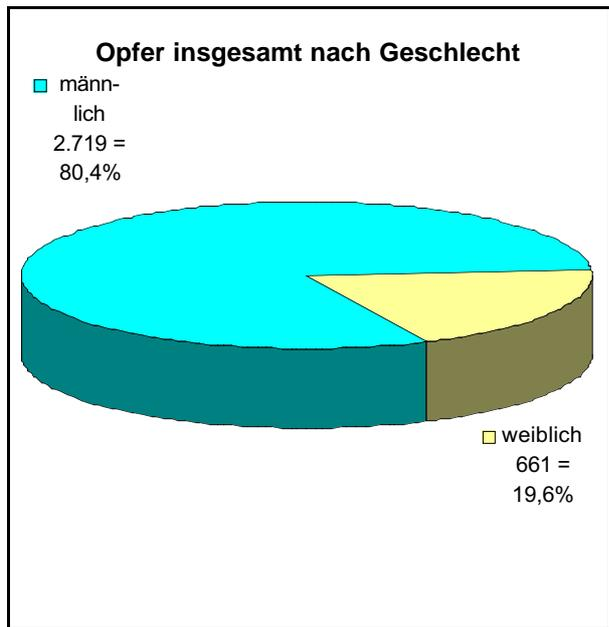


Die **Tatverdächtigenbelastungszahlen** der Deutschen und Nichtdeutschen (jeweils für Tatverdächtige insgesamt):



Opfer bei sonstigen Raubüberfällen auf Straßen, Wegen oder Plätzen

2002 wurden 3.380 Opfer registriert, die sich wie folgt zusammensetzen:

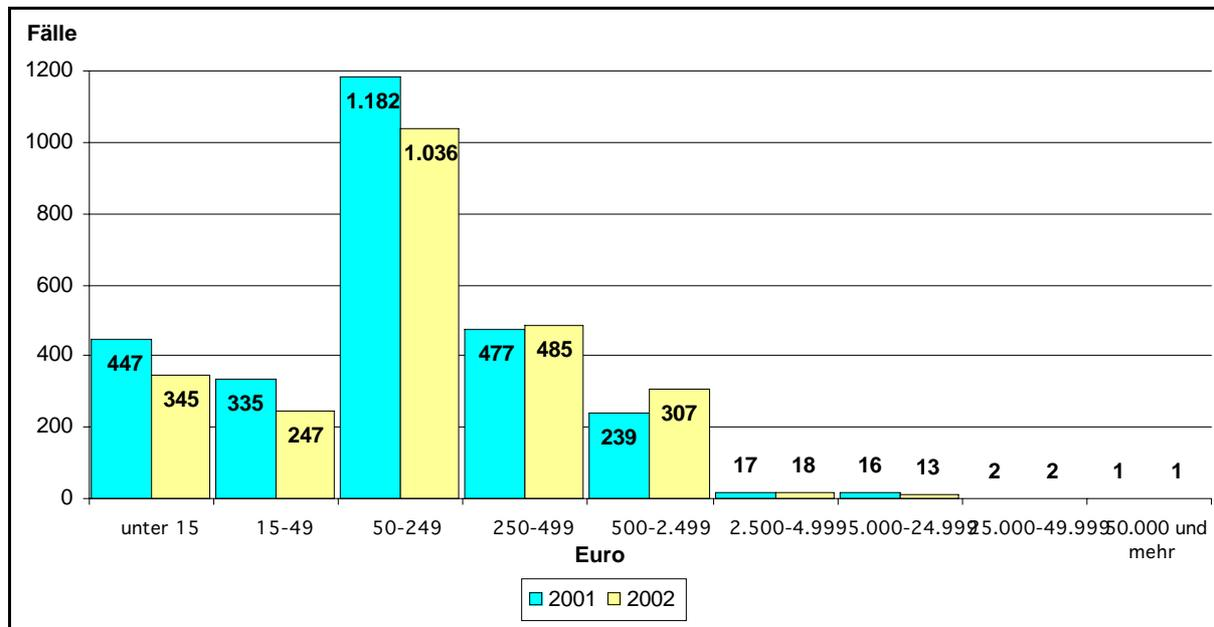


Schaden bei sonstigen Raubüberfällen auf Straßen, Wegen oder Plätzen

2002 verringerte sich der Gesamtschaden um 36.421²⁸ (-3,9%) auf 889.254 Euro. Das sind 0,4% des Schadens an der Gesamtkriminalität.

Bezogen auf die 2.454 registrierten vollendeten Fälle ergibt sich ein rechnerischer Durchschnittsschaden pro Fall von 362 Euro.

Verteilung der vollendeten Fälle auf die einzelnen Schadensgruppen²⁹:



²⁸ Die DM-Schadenssumme des Jahres 2001 wurde in Euro umgerechnet.

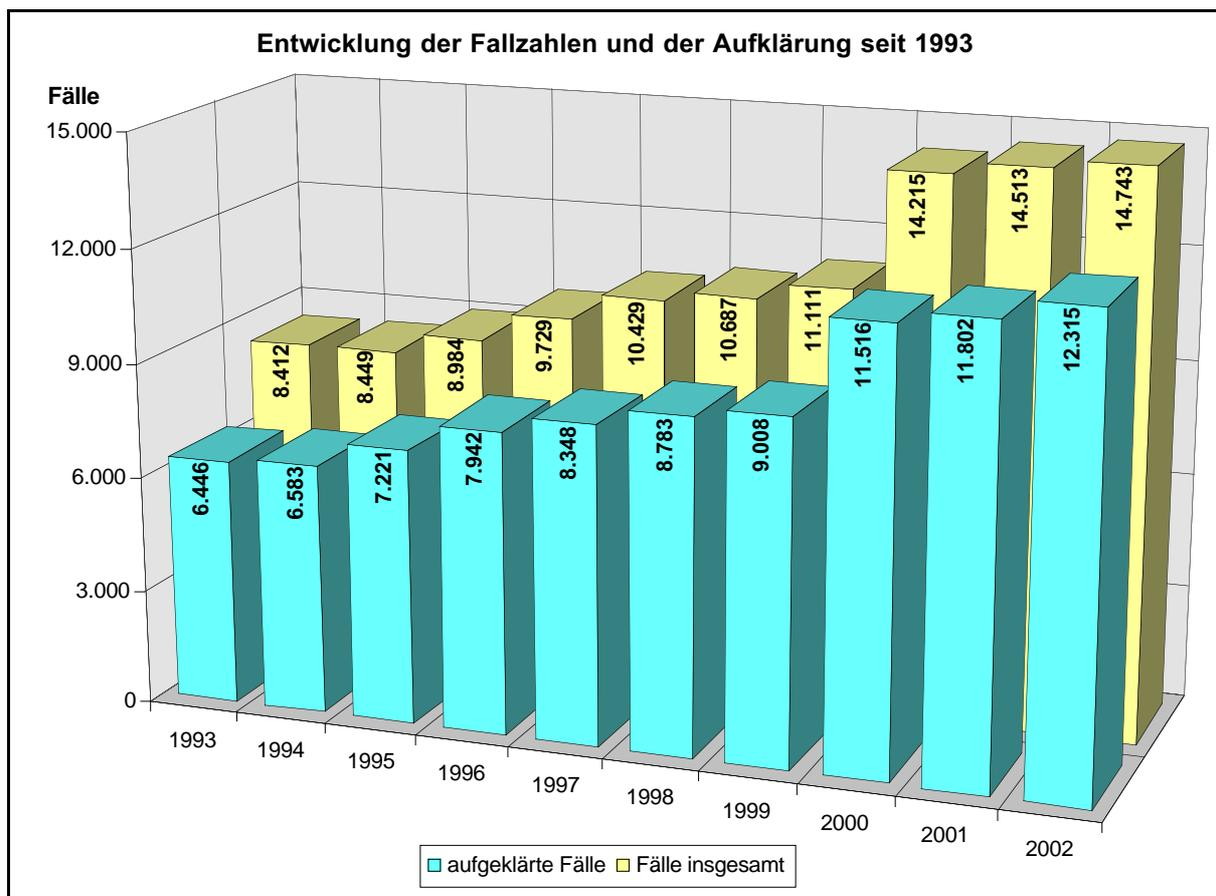
²⁹ 2002 wurden die Schadensgruppen mit Einführung des Euro neu gruppiert. Die DM-Schadenssumme des Jahres 2001 wurde in Euro umgerechnet und in die neue Gruppierung eingeordnet.

4.7 Körperverletzung (2200)

Fallentwicklung, Aufklärung, Häufigkeitszahl

Der Anteil der Körperverletzungen insgesamt (einschließlich Versuche) an der Gesamtkriminalität betrug 5,5% (Vorjahr 5,0%).

	Fälle	Zu- / Abnahme		Aufklärung		Häufigkeitszahl	Bevölkerung am 31.12. des Vorjahres
		absolut	in %	Fälle	in %		
1993	8.412			6.446	76,6%	498	1.688.785
1994	8.449	37	0,4%	6.583	77,9%	497	1.702.887
1995	8.984	535	6,3%	7.221	80,4%	527	1.705.872
1996	9.729	745	8,3%	7.942	81,6%	570	1.707.901
1997	10.429	700	7,2%	8.348	80,0%	611	1.707.986
1998	10.687	258	2,5%	8.783	82,2%	627	1.704.731
1999	11.111	424	4,0%	9.008	81,1%	654	1.700.089
2000	14.215	3.104	27,9%	11.516	81,0%	834	1.704.735
2001	14.513	298	2,1%	11.802	81,3%	846	1.715.392
2002	14.743	230	1,6%	12.315	83,5%	854	1.726.363



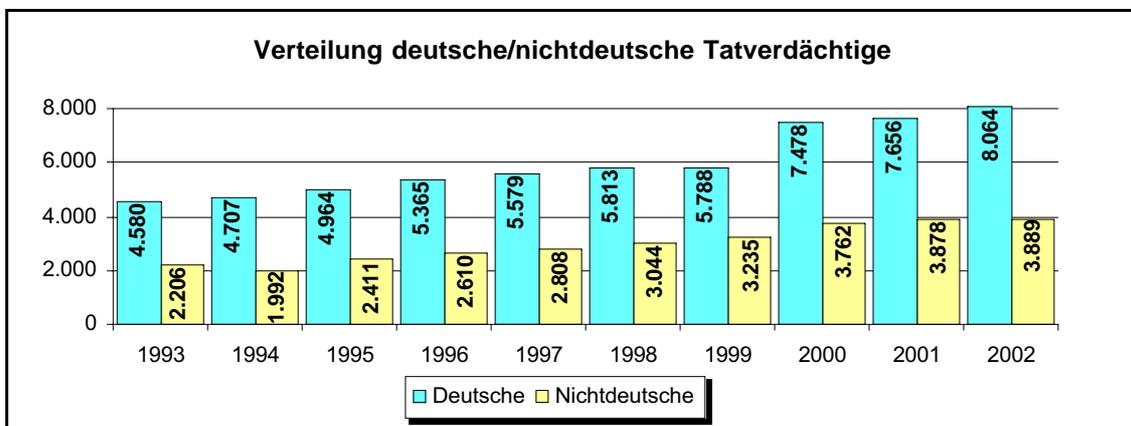
Tatverdächtige³⁰ bei Körperverletzung

Zu den 12.315 aufgeklärten Fällen wurden 11.953 Tatverdächtige ermittelt. Die Verteilung auf die einzelnen Altersgruppen im Langzeitvergleich:

	Tatverdächtige insgesamt					
	Tatverdächtige gesamt	Kinder	Jugend- liche	Heran- wachsende	bis unter 21 Jahren	Erwach- sene
1993	6.786	143	686	619	1.448	5.338
1994	6.699	160	658	655	1.473	5.226
1995	7.375	213	734	730	1.677	5.698
1996	7.975	226	814	790	1.830	6.145
1997	8.387	280	996	819	2.095	6.292
1998	8.857	345	1.071	793	2.209	6.648
1999	9.023	373	1.167	862	2.402	6.621
2000	11.240	420	1.315	1.053	2.788	8.452
2001	11.534	426	1.300	1.066	2.792	8.742
2002	11.953	441	1.229	1.060	2.730	9.223

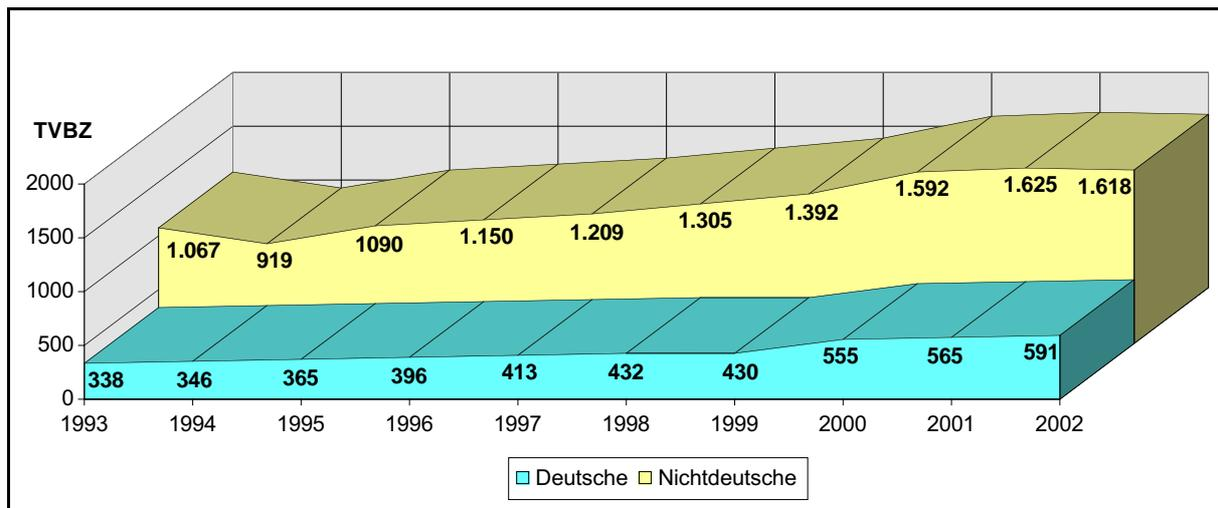
Unter den 11.953 ermittelten Tatverdächtigen des Jahres 2002 waren 3.889 (= 32,5%) Nichtdeutsche.

	nichtdeutsche Tatverdächtige					
	insgesamt	Kinder	Jugend- liche	Heran- wachsende	bis unter 21 Jahren	Erwach- sene
1993	2.206	61	316	293	670	1.536
1994	1.992	48	273	294	615	1.377
1995	2.411	59	320	356	735	1.676
1996	2.610	75	347	339	761	1.849
1997	2.808	86	434	357	877	1.931
1998	3.044	111	451	365	927	2.117
1999	3.235	138	482	389	1.009	2.226
2000	3.762	132	486	411	1.029	2.733
2001	3.878	153	489	391	1.033	2.845
2002	3.889	151	399	351	901	2.988



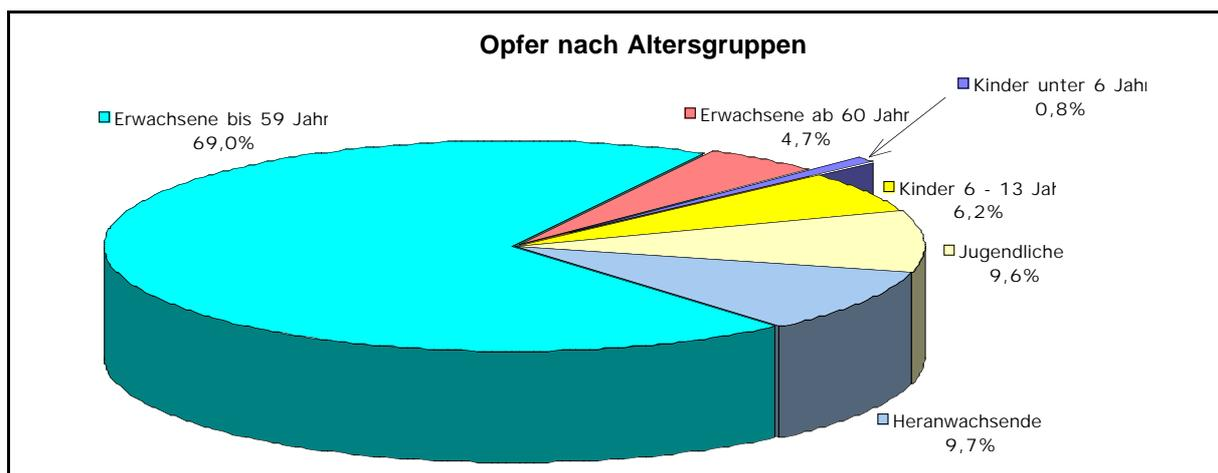
³⁰ Die Tatverdächtigenzahlen des Jahres 1998 sind überhöht. Aufgrund einer unterjährigen Umstellung der PKS-Erfassung war eine korrekte Echttäterzählung nicht möglich.

Die **Tatverdächtigenbelastungszahlen** der Deutschen und Nichtdeutschen (jeweils für Tatverdächtige insgesamt):

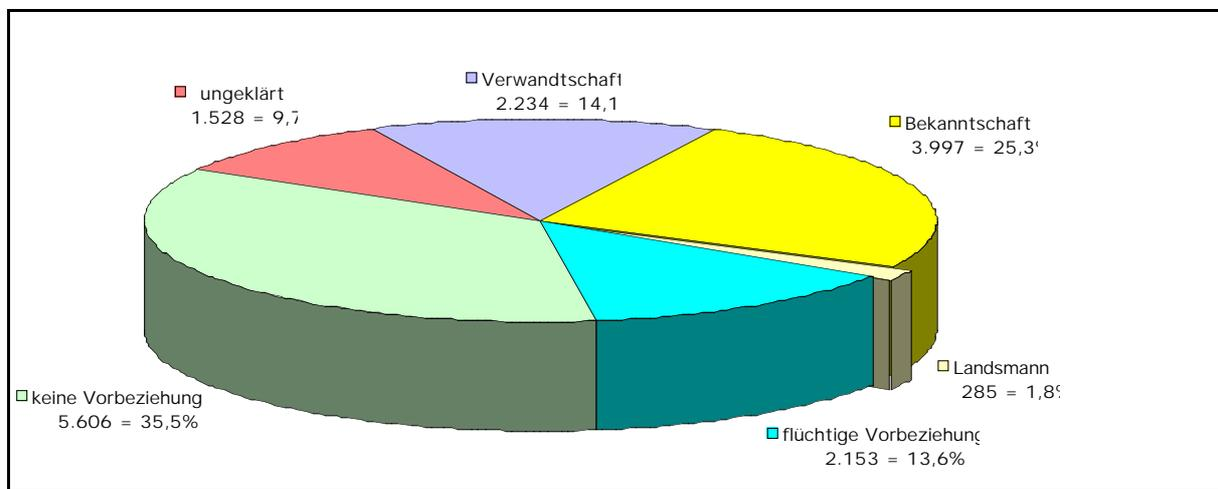


Opfer bei Körperverletzung

Opfer der 14.743 Körperverletzungen wurden 15.803 Personen (9.415 männlich = 59,6% und 6.388 weiblich = 40,4%).



Opfer-Tatverdächtigen-Beziehung

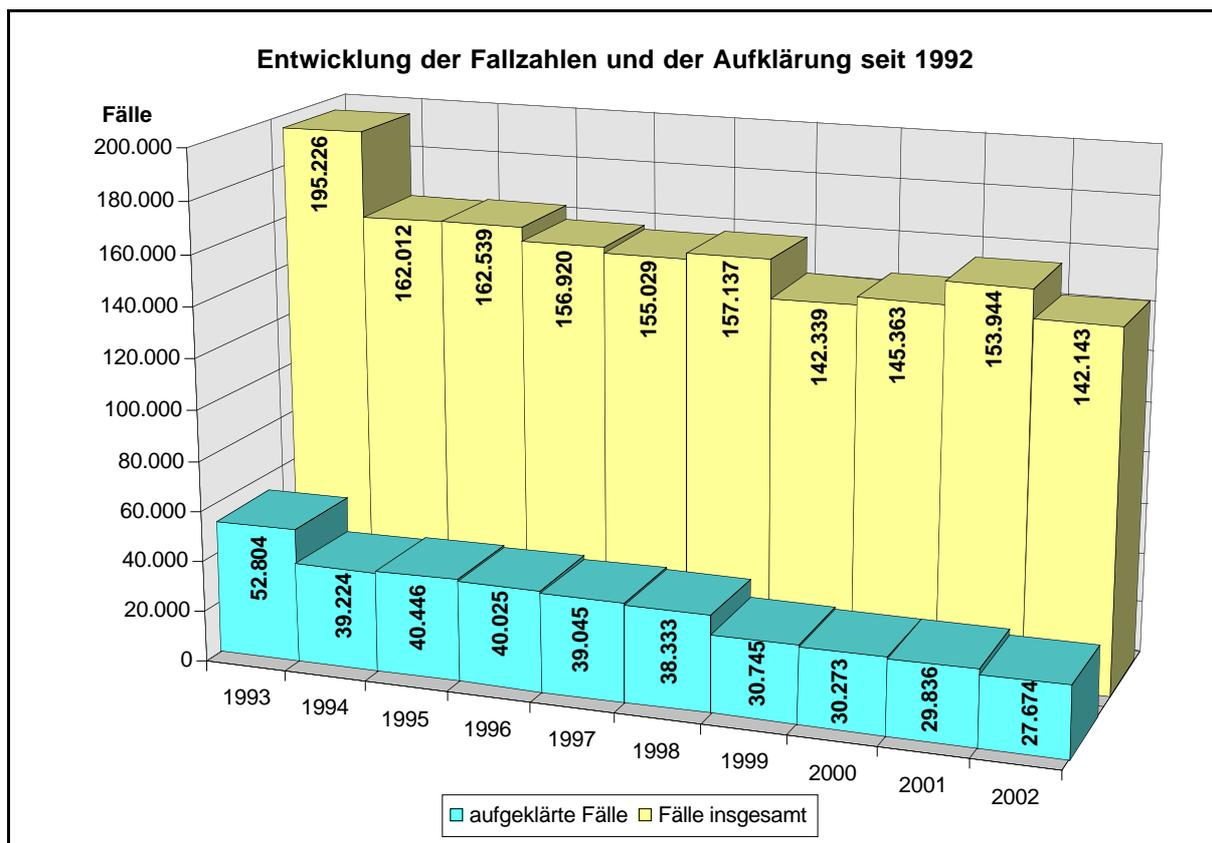


4.8 Diebstahl insgesamt (****)

Fallentwicklung, Aufklärung und Häufigkeitszahl

Der Anteil des Diebstahles insgesamt (einschließlich der Versuche) an der Gesamtkriminalität betrug 52,8% (Vorjahr 48,3%).

	Fälle	Zu- / Abnahme		Aufklärung		Häufigkeitszahl	Bevölkerung am 31.12. des Vorjahres
		absolut	in %	Fälle	in %		
1993	195.226			52.804	27,0%	11.560	1.688.785
1994	162.012	-33.214	-17,0%	39.224	24,2%	9.514	1.702.887
1995	162.539	527	0,3%	40.446	24,9%	9.528	1.705.872
1996	156.920	-5.619	-3,5%	40.025	25,5%	9.188	1.707.901
1997	155.029	-1.891	-1,2%	39.045	25,2%	9.077	1.707.986
1998	157.137	2.108	1,4%	38.333	24,4%	9.218	1.704.731
1999	142.339	-14.798	-9,4%	30.745	21,6%	8.372	1.700.089
2000	145.363	3.024	2,1%	30.273	20,8%	8.527	1.704.735
2001	153.944	8.581	5,9%	29.836	19,4%	8.974	1.715.392
2002	142.143	-11.801	-7,7%	27.674	19,5%	8.234	1.726.363



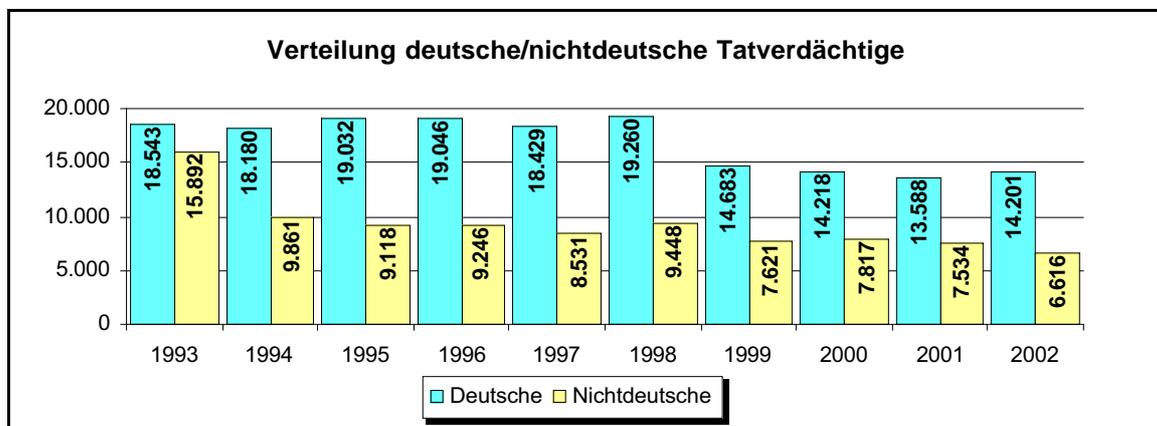
Tatverdächtige³¹ bei Diebstahl insgesamt

Zu den 27.674 aufgeklärten Fällen wurden 20.817 Tatverdächtige ermittelt. Die Verteilung auf die einzelnen Altersgruppen im Langzeitvergleich:

	Tatverdächtige insgesamt					
	Tatverdächtige gesamt	Kinder	Jugend- liche	Heran- wachsende	bis unter 21 Jahren	Erwach- sene
1993	34.435	2.662	4.554	3.811	11.027	23.408
1994	28.041	2.698	3.892	2.715	9.305	18.736
1995	28.150	3.258	4.308	2.761	10.327	17.823
1996	28.292	3.201	4.439	2.838	10.478	17.814
1997	26.960	3.264	4.341	2.737	10.342	16.618
1998	28.708	3.214	4.777	2.929	10.920	17.788
1999	22.304	2.517	3.727	2.230	8.474	13.830
2000	22.035	2.482	3.698	2.307	8.487	13.548
2001	21.122	2.141	3.265	2.051	7.457	13.665
2002	20.817	2.087	3.174	1.905	7.166	13.651

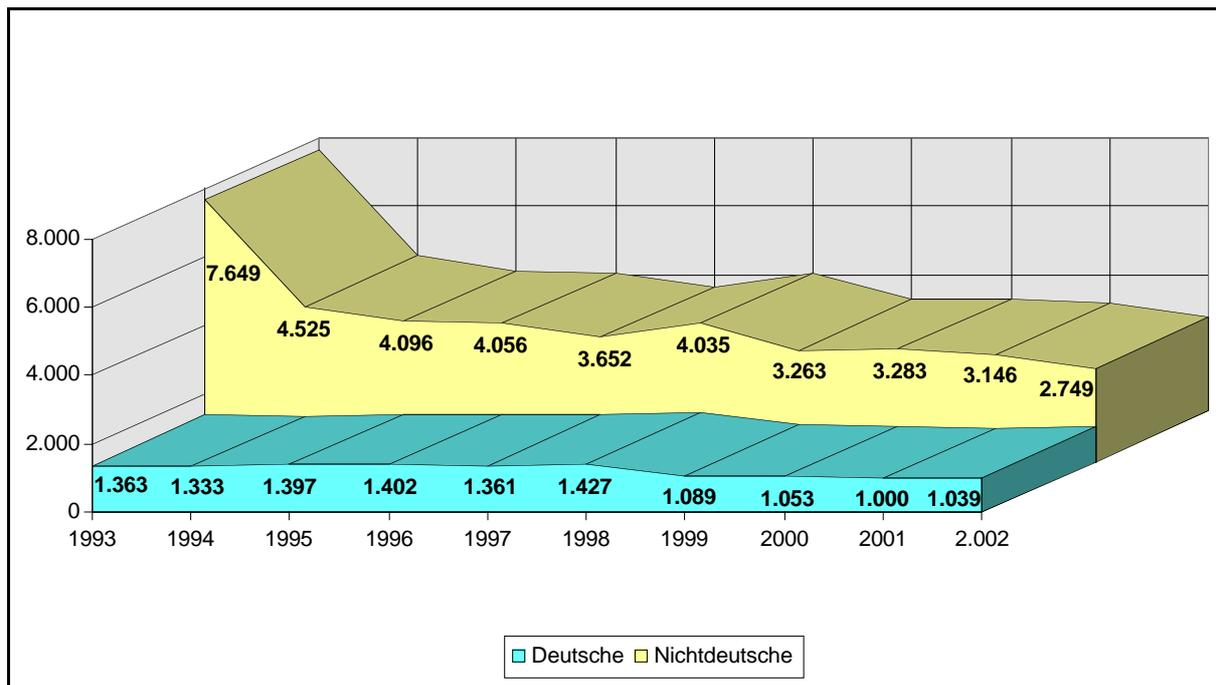
Unter den 20.817 ermittelten Tatverdächtigen des Jahres 2002 waren 6.616 (= 31,8%) Nichtdeutsche.

	nichtdeutsche Tatverdächtige					
	insgesamt	Kinder	Jugend- liche	Heran- wachsende	bis unter 21 Jahren	Erwach- sene
1993	15.892	1.189	2.345	2.396	5.930	9.962
1994	9.861	903	1.607	1.354	3.864	5.997
1995	9.118	1.029	1.627	1.216	3.872	5.246
1996	9.246	1.118	1.559	1.139	3.816	5.430
1997	8.531	1.093	1.485	1.058	3.636	4.895
1998	9.448	1.085	1.716	1.224	4.025	5.423
1999	7.621	928	1.391	892	3.211	4.410
2000	7.817	889	1.396	958	3.243	4.574
2001	7.534	755	1.244	891	2.890	4.644
2002	6.616	612	954	700	2.266	4.350



³¹ Die Tatverdächtigenzahlen des Jahres 1998 sind überhöht. Aufgrund einer unterjährigen Umstellung der PKS-Erfassung war eine korrekte Echttäterzählung nicht möglich.

Die **Tatverdächtigenbelastungszahlen** für Deutsche und Nichtdeutsche (jeweils für Tatverdächtige insgesamt):

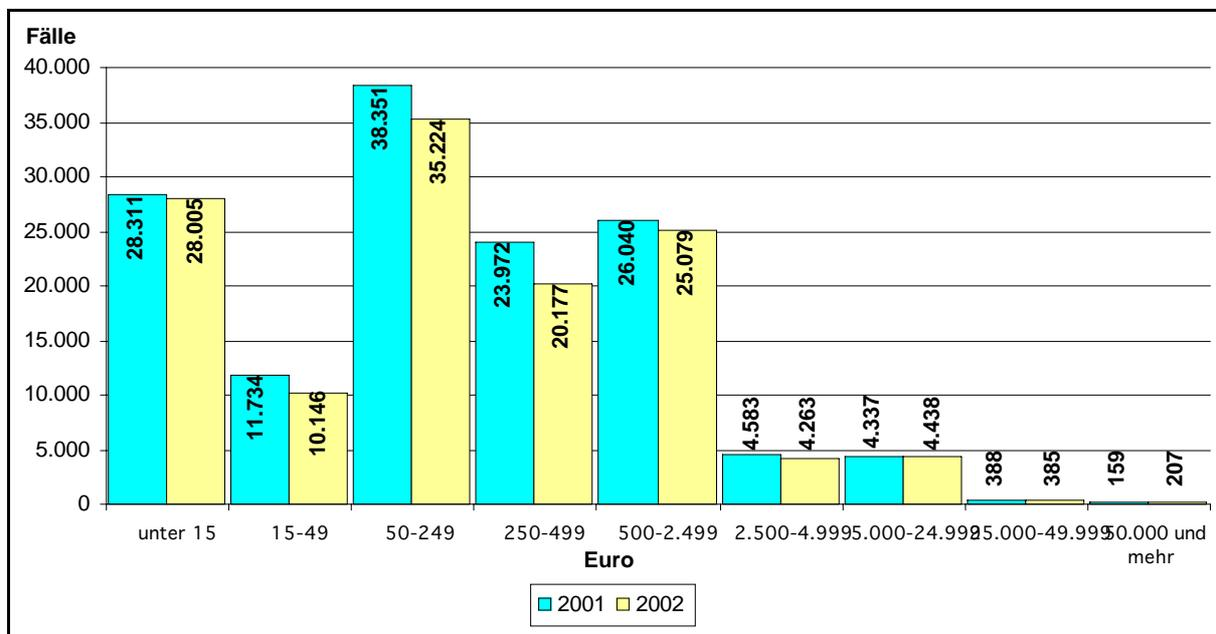


Schaden bei Diebstahl insgesamt

2002 entstand ein Gesamtschaden in Höhe von 122.141.143 Euro. Das sind 50,6% des Schadens an der Gesamtkriminalität.

Pro vollendetem Diebstahlsfall betrug der durchschnittliche Schaden 955 Euro.

Verteilung der vollendeten Fälle auf die einzelnen Schadensgruppen³²:



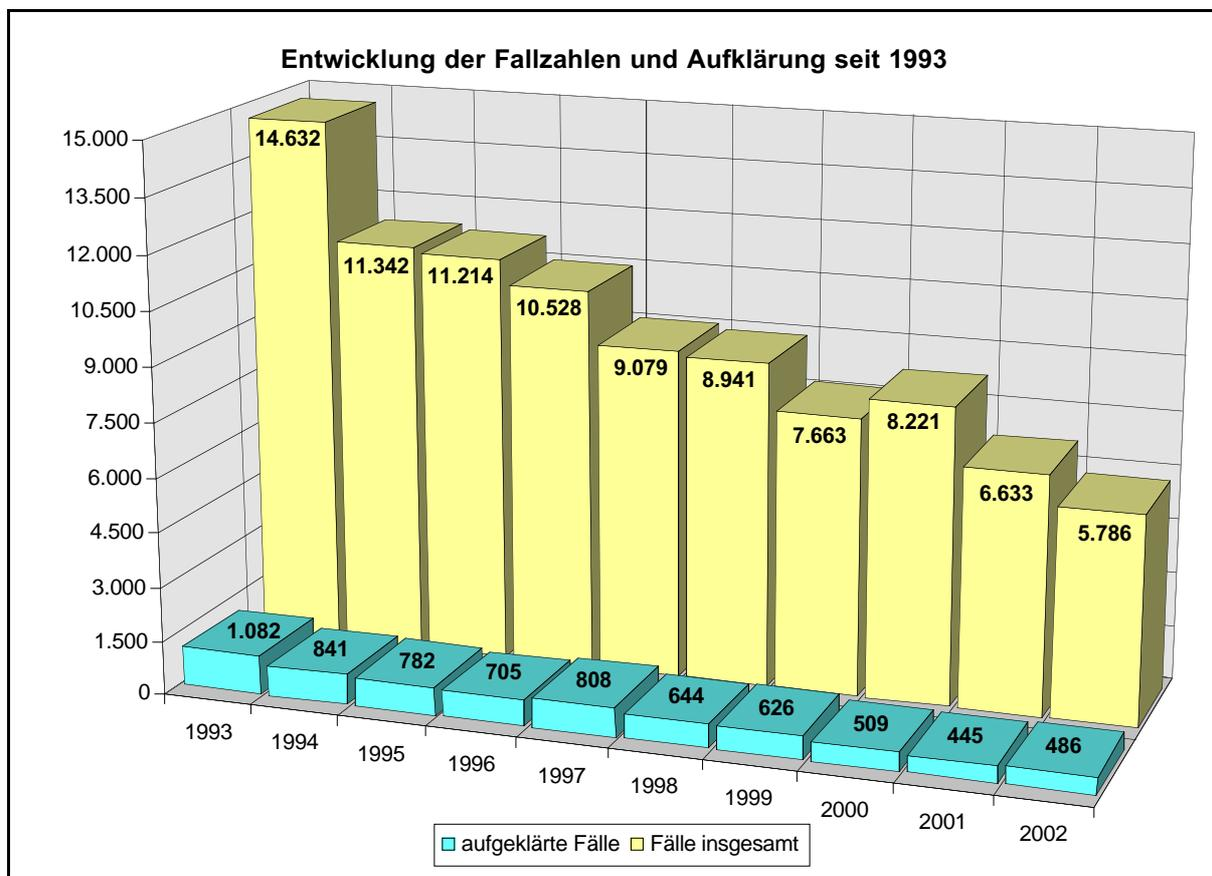
³² 2002 wurden die Schadensgruppen mit Einführung des Euro neu gruppiert. Die DM-Schadenssumme des Jahres 2001 wurde in Euro umgerechnet und in die neue Gruppierung eingeordnet.

4.9 Wohnungseinbruchsdiebstahl ohne Diebstahl unter erschwerenden Umständen aus Lauben, Garten- und Wochenendhäusern (435* ohne 439*)

Fallentwicklung, Aufklärung und Häufigkeitszahl

Der Anteil des Wohnungseinbruches (einschließlich Versuche) betrug 2002 an der Gesamtkriminalität 2,1% (Vorjahr 2,1%).

	Fälle	Zu- / Abnahme		Aufklärung		Häufigkeitszahl	Bevölkerung am 31.12. des Vorjahres
		absolut	in %	Fälle	in %		
1993	14.632			1.082	7,4%	866	1.688.785
1994	11.342	-3.290	-22,5%	841	7,4%	666	1.702.887
1995	11.214	-128	-1,1%	782	7,0%	657	1.705.872
1996	10.528	-686	-6,1%	705	6,7%	616	1.707.901
1997	9.079	-1.449	-13,8	808	8,9%	532	1.707.986
1998	8.941	-138	-1,5%	644	7,2%	524	1.704.731
1999	7.663	-1.278	-14,3%	626	8,2%	451	1.700.089
2000	8.221	558	7,3%	509	6,2%	482	1.704.735
2001	6.633	-1.588	-19,3%	445	6,7%	387	1.715.392
2002	5.786	-847	-12,8%	486	8,4%	335	1.726.363



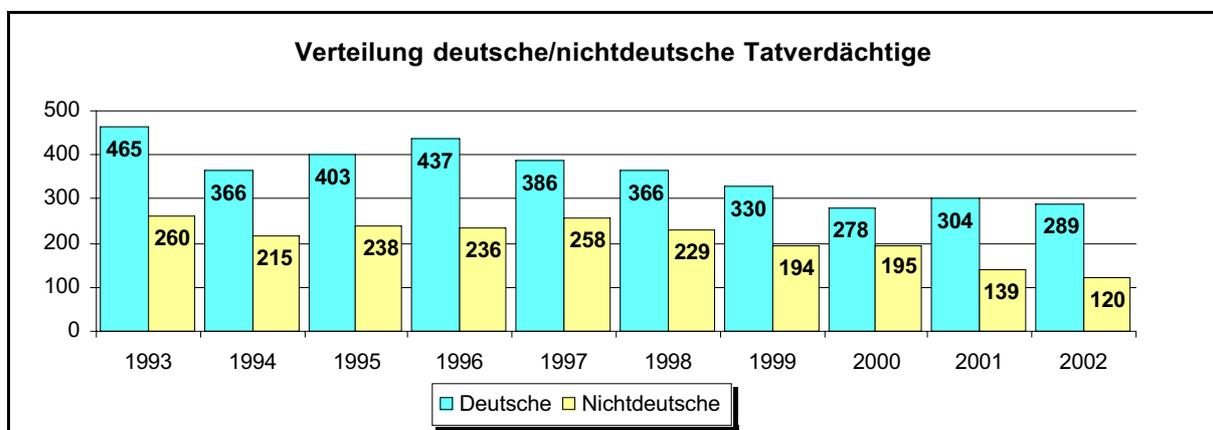
Tatverdächtige³³ beim Wohnungseinbruch

Zu den 486 aufgeklärten Fällen wurden 409 Tatverdächtige ermittelt. Die Verteilung auf die einzelnen Altersgruppen im Langzeitvergleich:

	Tatverdächtige insgesamt					
	Tatverdächtige gesamt	Kinder	Jugend- liche	Heran- wachsende	bis unter 21 Jahren	Erwach- sene
1993	725	24	108	107	239	486
1994	581	20	67	87	174	407
1995	641	35	99	98	232	409
1996	673	50	116	105	271	402
1997	644	35	95	88	218	426
1998	595	57	97	77	231	364
1999	524	39	107	88	234	290
2000	473	58	131	67	256	217
2001	443	25	114	61	200	243
2002	409	20	92	49	161	248

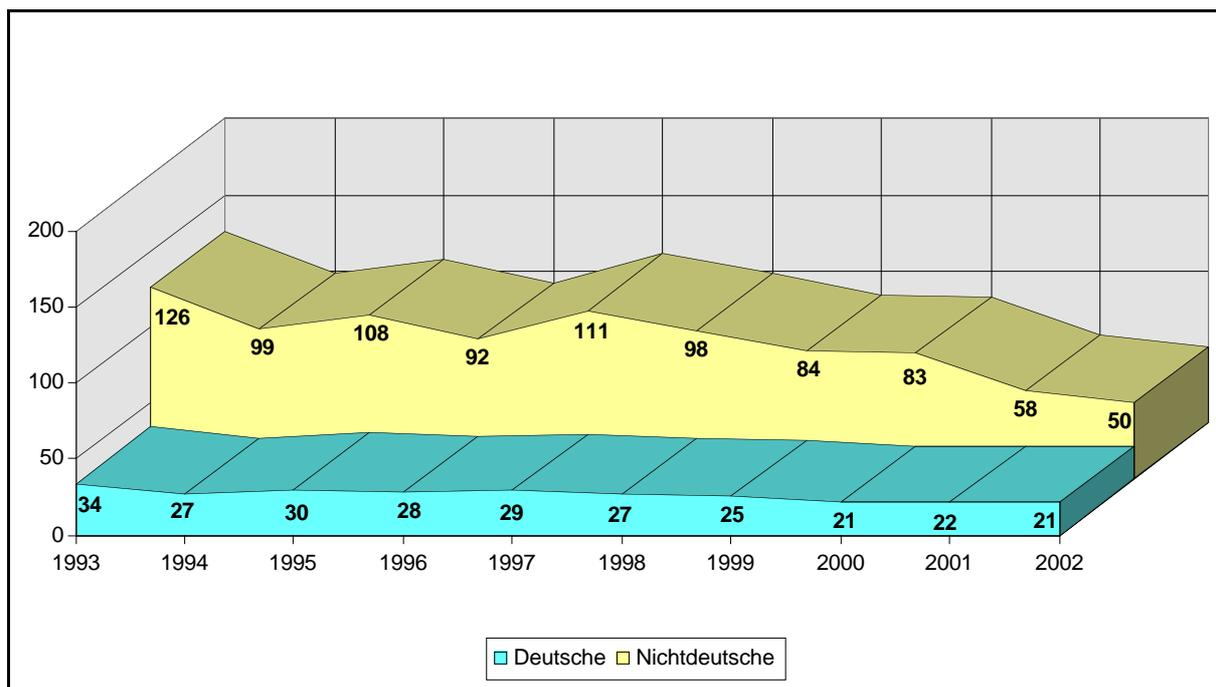
Unter den 409 ermittelten Tatverdächtigen des Jahres 2002 waren 120 (= 29,3%) Nichtdeutsche.

	nichtdeutsche Tatverdächtige					
	insgesamt	Kinder	Jugend- liche	Heran- wachsende	bis unter 21 Jahren	Erwach- sene
1993	260	10	51	63	124	136
1994	215	11	40	46	97	118
1995	238	24	43	50	117	121
1996	236	21	43	43	107	129
1997	258	27	50	36	113	145
1998	229	45	47	39	131	98
1999	194	26	33	41	100	94
2000	195	48	45	31	124	71
2001	139	16	41	17	74	65
2002	120	9	22	19	50	70



³³ Die Tatverdächtigenzahlen des Jahres 1998 sind überhöht. Aufgrund einer unterjährigen Umstellung der PKS-Erfassung war eine korrekte Echttäterzählung nicht möglich.

Die **Tatverdächtigenbelastungszahlen** für Deutsche und Nichtdeutsche (jeweils für Tatverdächtige insgesamt):

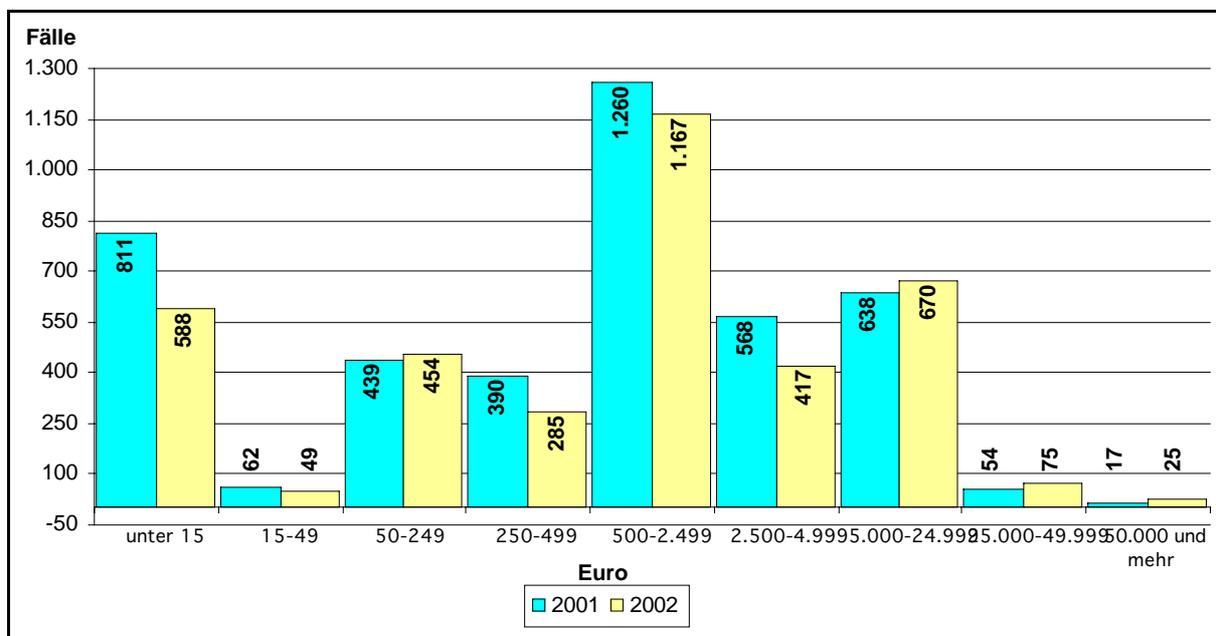


Schaden beim Wohnungseinbruch

2002 entstand ein Gesamtschaden in Höhe von 13.373.709 Euro. Das sind 5,5% des Schadens an der Gesamtkriminalität.

Pro vollendetem Fall des Wohnungseinbruches betrug der durchschnittliche Schaden 3.585 Euro.

Verteilung der vollendeten Fälle auf die einzelnen Schadensgruppen³⁴:



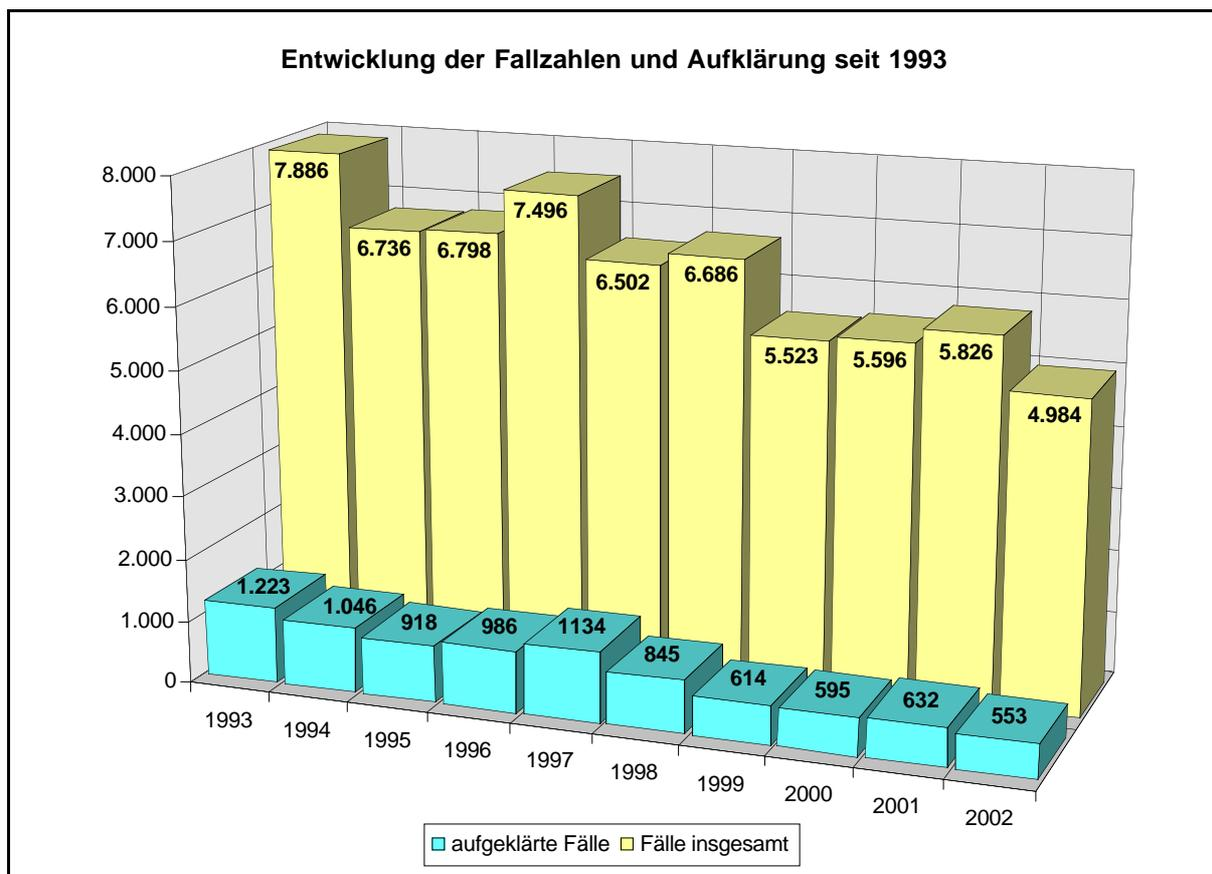
³⁴ 2002 wurden die Schadensgruppen mit Einführung des Euro neu gruppiert. Die DM-Schadenssumme des Jahres 2001 wurde in Euro umgerechnet und in die neue Gruppierung eingeordnet.

4.10 Diebstahl von Kraftwagen³⁵ (***)

Fallentwicklung, Aufklärung und Häufigkeitszahl

Der Anteil des Diebstahles von Kraftwagen (einschließlich Versuche) an der Gesamtkriminalität betrug 1,9% (Vorjahr 1,8%).

	Fälle	Zu- / Abnahme		Aufklärung		Häufigkeitszahl	Bevölkerung am 31.12. des Vorjahres
		absolut	in %	Fälle	in %		
1993	7.886			1.223	15,5%	467	1.688.785
1994	6.736	-1.150	-14,6%	1.046	15,5%	396	1.702.887
1995	6.798	62	0,9%	918	13,5%	399	1.705.872
1996	7.496	698	10,3%	986	13,2%	439	1.707.901
1997	6.502	-994	-13,3%	1.134	17,4%	381	1.707.986
1998	6.686	184	2,8%	845	12,6%	392	1.704.731
1999	5.523	-1.163	-17,4%	614	11,1%	325	1.700.089
2000	5.596	73	1,3%	595	10,6%	328	1.704.735
2001	5.826	230	4,1%	632	10,8%	340	1.715.392
2002	4.984	-842	-14,5%	553	11,1%	289	1.726.363



³⁵ einschließlich unbefugte Ingebrauchnahme gemäß § 248b StGB

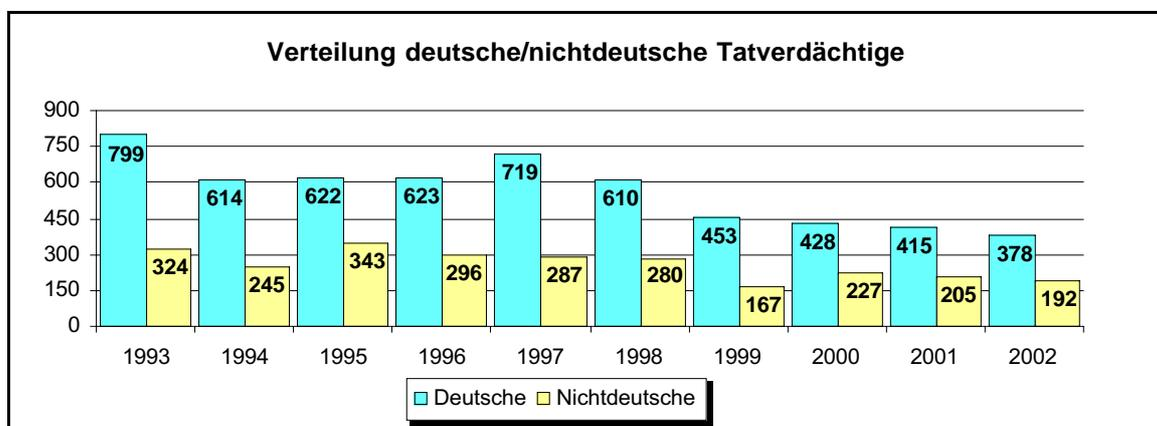
Tatverdächtige³⁶ beim Diebstahl von Kraftwagen

Zu den 553 aufgeklärten Fällen wurden 570 Tatverdächtige ermittelt. Die Verteilung auf die einzelnen Altersgruppen (im Langzeitvergleich) ergibt sich aus der folgenden Übersicht:

	Tatverdächtige gesamt	Tatverdächtige insgesamt				
		Kinder	Jugend- liche	Heran- wachsende	bis unter 21 Jahren	Erwach- sene
1993	1.123	12	232	273	517	606
1994	859	15	184	199	398	461
1995	965	20	231	240	491	474
1996	919	12	231	221	464	455
1997	1.006	18	250	233	501	505
1998	890	28	223	201	452	438
1999	620	7	131	137	275	345
2000	655	15	192	149	356	299
2001	620	24	154	120	298	322
2002	570	12	141	108	261	309

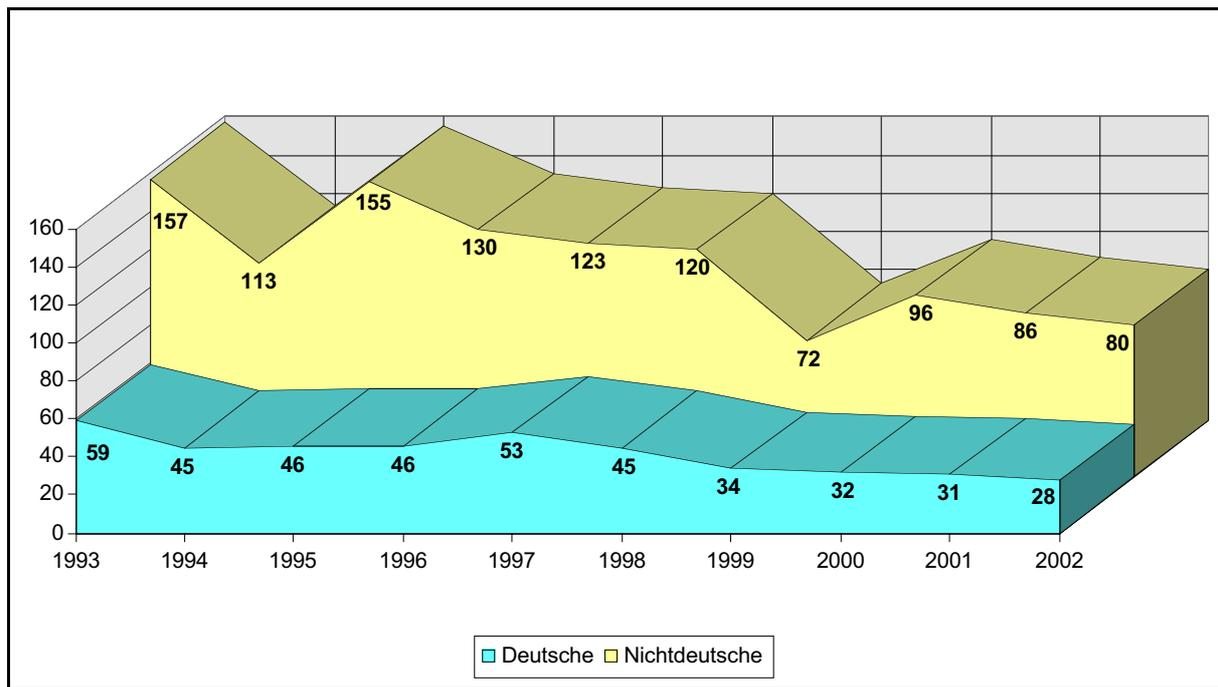
Unter den 570 ermittelten Tatverdächtigen des Jahres 2002 waren 192 (= 33,7%) Nichtdeutsche.

	insgesamt	nichtdeutsche Tatverdächtige				
		Kinder	Jugend- liche	Heran- wachsende	bis unter 21 Jahren	Erwach- sene
1993	324	2	59	94	155	169
1994	245	3	47	64	114	131
1995	343	10	71	92	173	170
1996	296	5	81	77	163	133
1997	287	5	68	59	132	155
1998	280	9	75	58	142	138
1999	167	4	33	33	70	97
2000	227	10	64	54	128	99
2001	205	12	57	27	96	109
2002	192	6	53	30	89	103



³⁶ Die Tatverdächtigenzahlen des Jahres 1998 sind überhöht. Aufgrund einer unterjährigen Umstellung der PKS-Erfassung war eine korrekte Echttäterzählung nicht möglich.

Die **Tatverdächtigenbelastungszahlen** für Deutsche und Nichtdeutsche (jeweils für Tatverdächtige insgesamt):

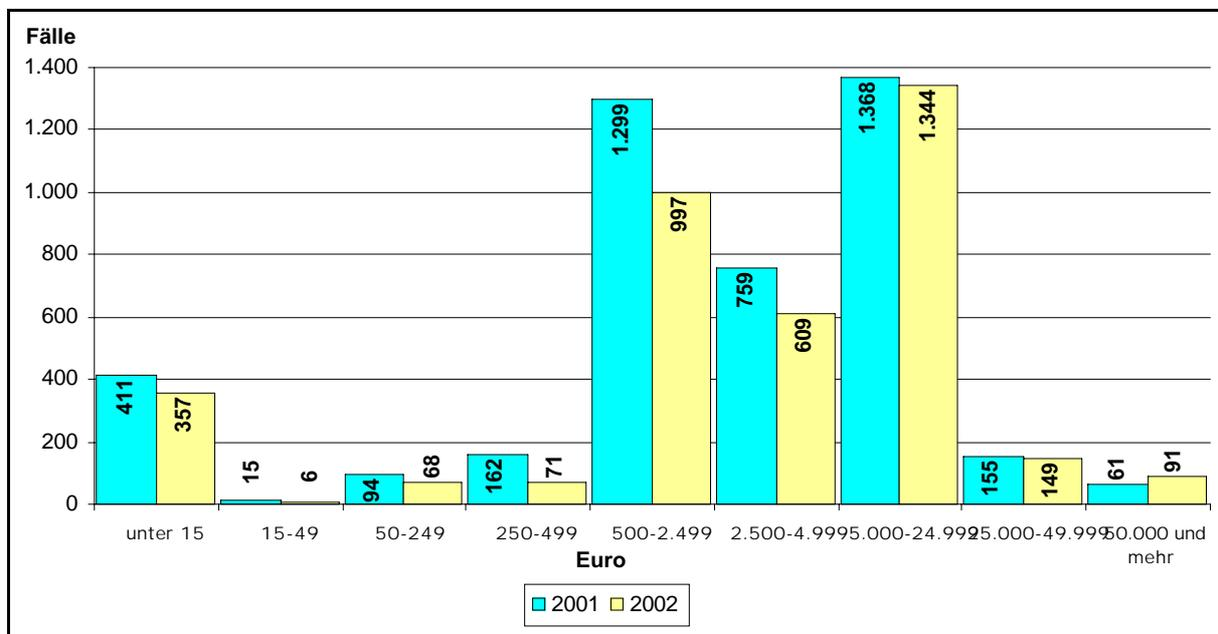


Schaden beim Diebstahl von Kraftwagen

2002 entstand ein Gesamtschaden in Höhe von 28.998.165 Euro. Das sind 12,0% des Schadens an der Gesamtkriminalität.

Pro vollendetem Fall betrug der durchschnittliche Schaden 7.854 Euro.

Verteilung der vollendeten Fälle auf die einzelnen Schadensgruppen³⁷:



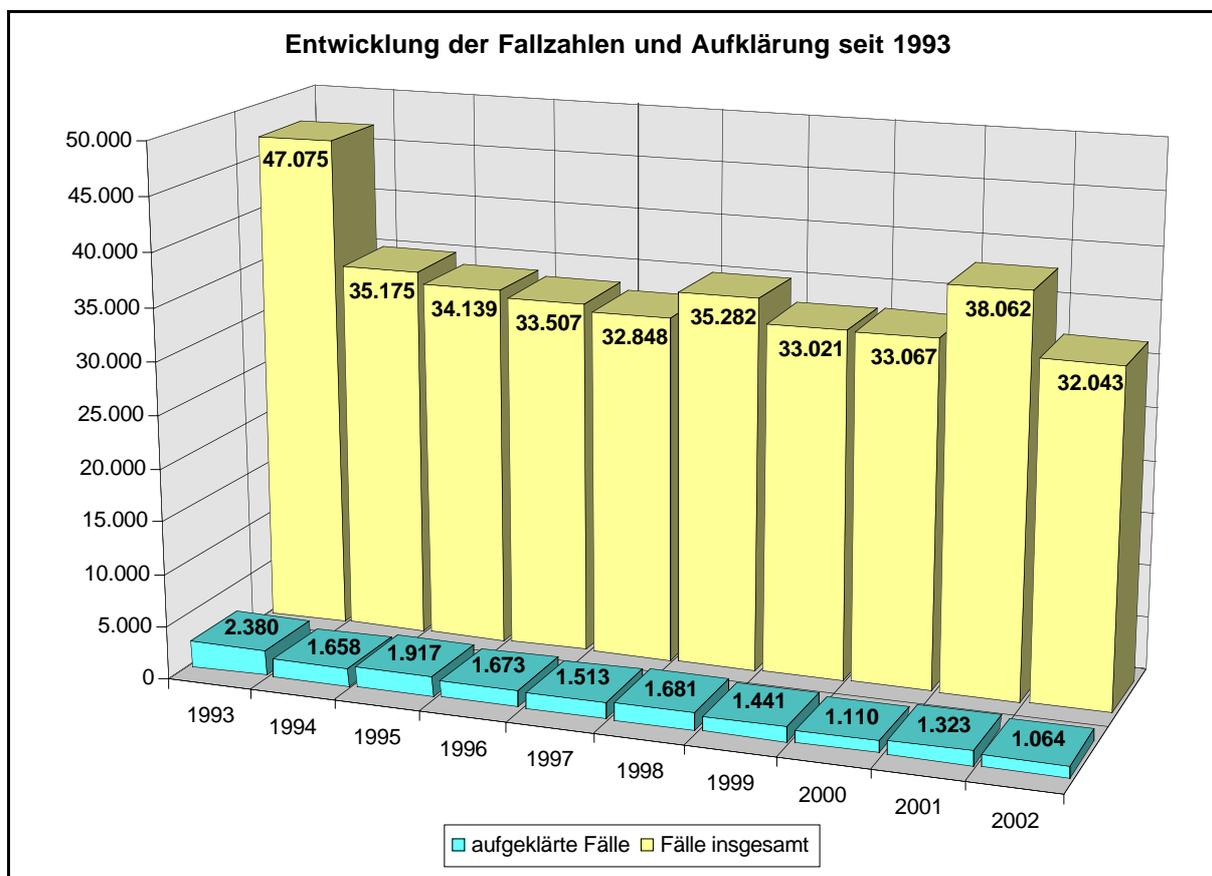
³⁷ 2002 wurden die Schadensgruppen mit Einführung des Euro neu gruppiert. Die DM-Schadenssumme des Jahres 2001 wurde in Euro umgerechnet und in die neue Gruppierung eingeordnet.

4.11 Diebstahl in/aus Kraftfahrzeugen (*500)

Fallentwicklung, Aufklärung und Häufigkeitszahl

Der Anteil des Diebstahls aus Kraftfahrzeugen (einschließlich Versuche) an der Gesamtkriminalität betrug 11,9% (Vorjahr 11,9%).

	Fälle	Zu- / Abnahme		Aufklärung		Häufigkeitszahl	Bevölkerung am 31.12. des Vorjahres
		absolut	in %	Fälle	in %		
1993	47.075			2.380	5,1%	2.788	1.688.785
1994	35.175	-11.900	-25,3%	1.658	4,7%	2.066	1.702.887
1995	34.139	-1.036	-2,9%	1.917	5,6%	2.001	1.705.872
1996	33.507	-632	-1,9%	1.673	5,0%	1.962	1.707.901
1997	32.848	-659	-2,0%	1.513	4,6%	1.923	1.707.986
1998	35.282	2.434	7,4%	1.681	4,8%	2.070	1.704.731
1999	33.021	-2.261	-6,4%	1.441	4,4%	1.942	1.700.089
2000	33.067	46	0,1%	1.110	3,4%	1.940	1.704.735
2001	38.062	4.995	15,1%	1.323	3,5%	2.219	1.715.392
2002	32.043	-6.019	-15,8%	1.064	3,3%	1.856	1.726.363



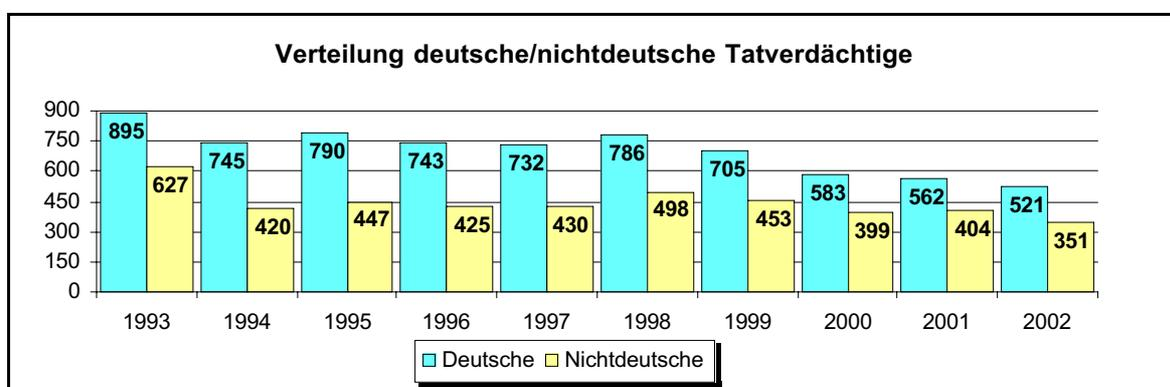
Tatverdächtige³⁸ beim Diebstahl in/aus Kraftfahrzeugen

Zu den 1.064 aufgeklärten Fällen wurden 872 Tatverdächtige ermittelt. Die Verteilung auf die einzelnen Altersgruppen (im Langzeitvergleich) ergibt sich aus der nachfolgenden Tabelle.

	Tatverdächtige gesamt	Tatverdächtige insgesamt				
		Kinder	Jugend- liche	Heran- wachsende	bis unter 21 Jahren	Erwach- sene
1993	1.522	35	227	343	605	917
1994	1.165	41	192	289	522	643
1995	1.237	44	208	308	560	677
1996	1.168	42	247	294	583	585
1997	1.162	42	239	271	552	610
1998	1.284	45	382	274	701	583
1999	1.158	72	339	241	652	506
2000	982	48	309	211	568	414
2001	966	37	257	206	500	466
2002	872	35	235	184	454	418

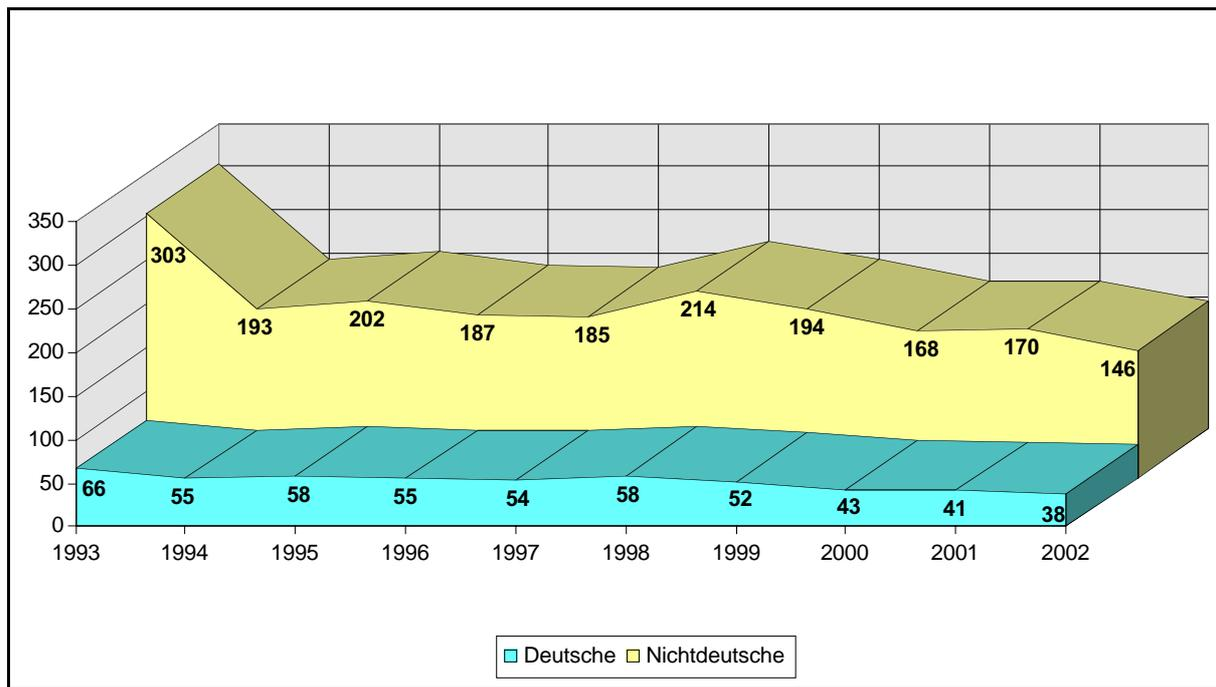
Unter den 872 ermittelten Tatverdächtigen des Jahres 2002 waren 351 (= 40,3%) Nichtdeutsche.

	nichtdeutsche Tatverdächtige					
	insgesamt	Kinder	Jugend- liche	Heran- wachsende	bis unter 21 Jahren	Erwach- sene
1993	627	8	91	173	272	355
1994	420	7	80	127	214	206
1995	447	16	63	131	210	237
1996	425	13	90	110	213	212
1997	430	17	86	107	210	220
1998	498	15	148	116	279	219
1999	453	36	131	89	256	197
2000	399	20	131	94	245	154
2001	404	13	100	87	200	204
2002	351	14	83	73	170	181



³⁸ Die Tatverdächtigenzahlen des Jahres 1998 sind überhöht. Aufgrund einer unterjährigen Umstellung der PKS-Erfassung war eine korrekte Echttäterzählung nicht möglich.

Die **Tatverdächtigenbelastungszahlen** für Deutsche und Nichtdeutsche (jeweils für Tatverdächtige insgesamt):

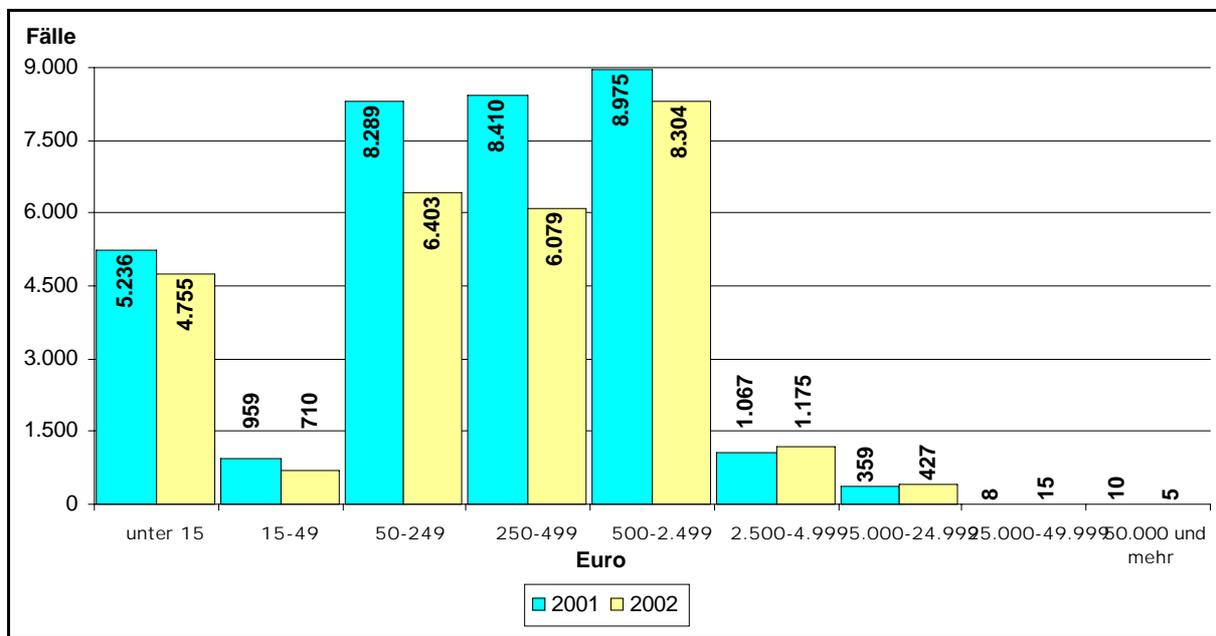


Schaden beim Diebstahl in/aus Kraftfahrzeugen

2002 entstand ein Gesamtschaden in Höhe von 18.685.010 Euro. Das sind 7,7% des Schadens an der Gesamtkriminalität.

Pro vollendetem Fall betrug der durchschnittliche Schaden 670 Euro.

Verteilung der vollendeten Fälle auf die einzelnen Schadensgruppen³⁹:



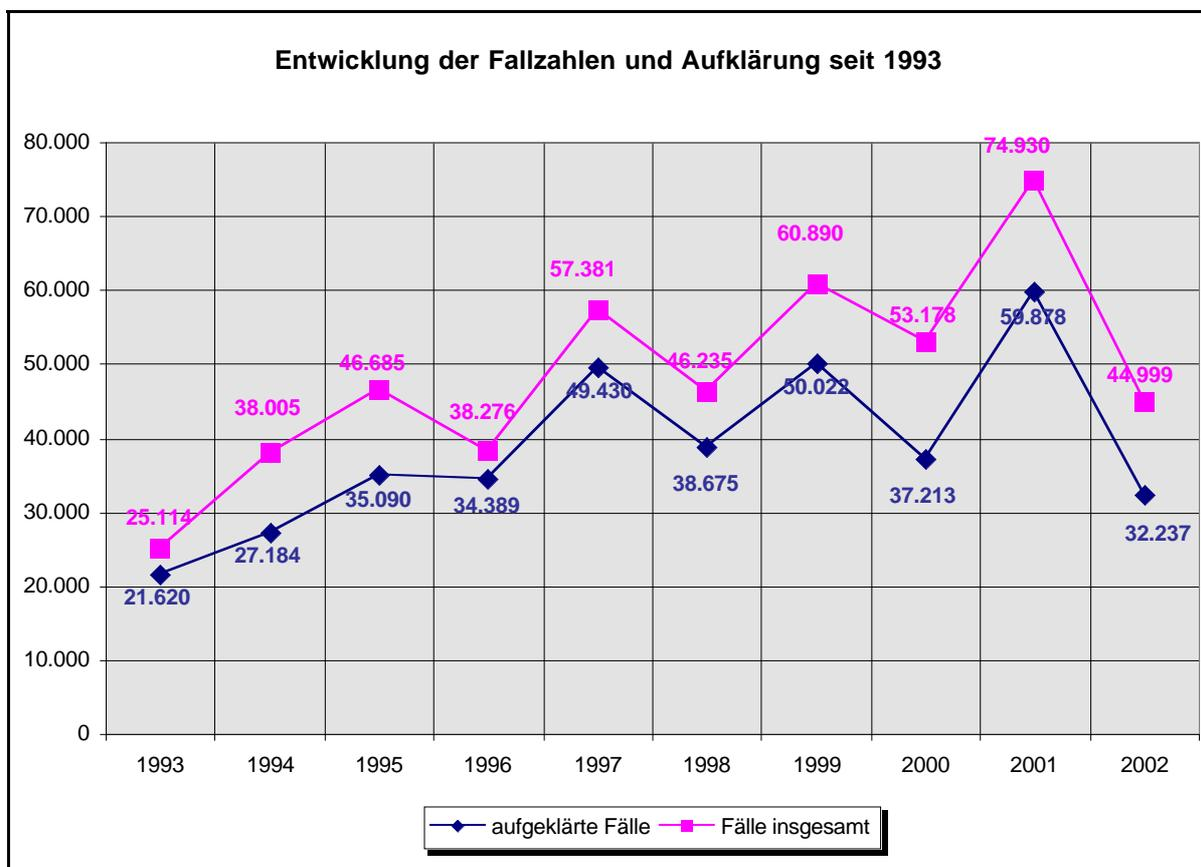
³⁹ 2002 wurden die Schadensgruppen mit Einführung des Euro neu gruppiert. Die DM-Schadenssumme des Jahres 2001 wurde in Euro umgerechnet und in die neue Gruppierung eingeordnet.

4.12 Vermögens- und Fälschungsdelikte (5000)

Fallentwicklung, Aufklärung und Häufigkeitszahl

Der Anteil der Vermögens- und Fälschungsdelikte (einschließlich Versuche) an der Gesamtkriminalität betrug 16,7% (Vorjahr 23,5%).

	Fälle	Zu- / Abnahme		Aufklärung		Häufigkeitszahl	Bevölkerung am 31.12. des Vorjahres
		absolut	in %	Fälle	in %		
1993	25.114			21.620	86,1%	1.487	1.688.785
1994	38.005	12.891	51,3%	27.184	71,5%	2.232	1.702.887
1995	46.685	8.680	22,8%	35.090	75,2%	2.737	1.705.872
1996	38.276	-8.409	-18,0%	34.389	89,8%	2.241	1.707.901
1997	57.381	19.105	49,9%	49.430	86,1%	3.360	1.707.986
1998	46.235	-11.146	-19,4%	38.675	83,6%	2.712	1.704.731
1999	60.890	14.655	31,7%	50.022	82,2%	3.582	1.700.089
2000	53.178	-7.712	-12,7%	37.213	70,0%	3.119	1.704.735
2001	74.930 ⁴⁰	21.752	40,9%	59.878	79,9%	4.368	1.715.392
2002	44.999	-29.931	-39,9%	32.237	71,6%	2.607	1.726.363



⁴⁰ In den Vergleichsergebnissen 2001 ist ein Großverfahren der Wirtschaftskriminalität enthalten, welches gemäß bundeseinheitlichen PKS-Richtlinien mit 26.388 Fällen gezählt wurde.

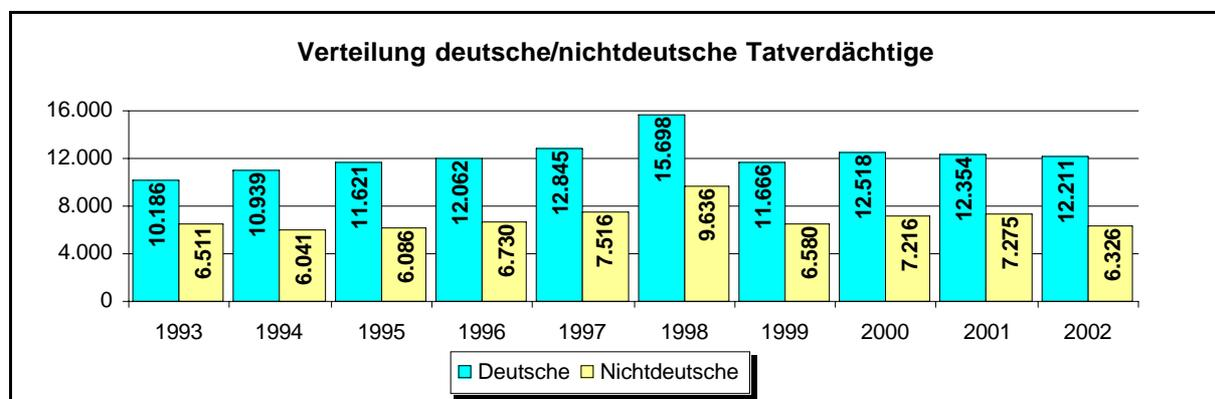
Tatverdächtige⁴¹ bei Vermögens- und Fälschungsdelikten

Zu den 32.237 aufgeklärten Fällen wurden 18.537 Tatverdächtige ermittelt. Die Verteilung auf die einzelnen Altersgruppen im Langzeitvergleich:

	Tatverdächtige insgesamt					
	Tatverdächtige gesamt	Kinder	Jugend- liche	Heran- wachsende	bis unter 21 Jahren	Erwach- sene
1993	16.697	78	1.261	1.963	3.302	13.395
1994	16.980	65	1.177	1.966	3.208	13.772
1995	17.707	129	1.436	2.099	3.664	14.043
1996	18.792	156	1.570	2.119	3.845	14.947
1997	20.361	174	2.028	2.440	4.642	15.719
1998	25.334	204	2.397	3.324	5.925	19.409
1999	18.246	155	1.633	2.104	3.892	14.354
2000	19.734	171	2.008	2.445	4.624	15.110
2001	19.629	148	2.526	2.431	5.105	14.524
2002	18.537	155	2.020	2.220	4.395	14.142

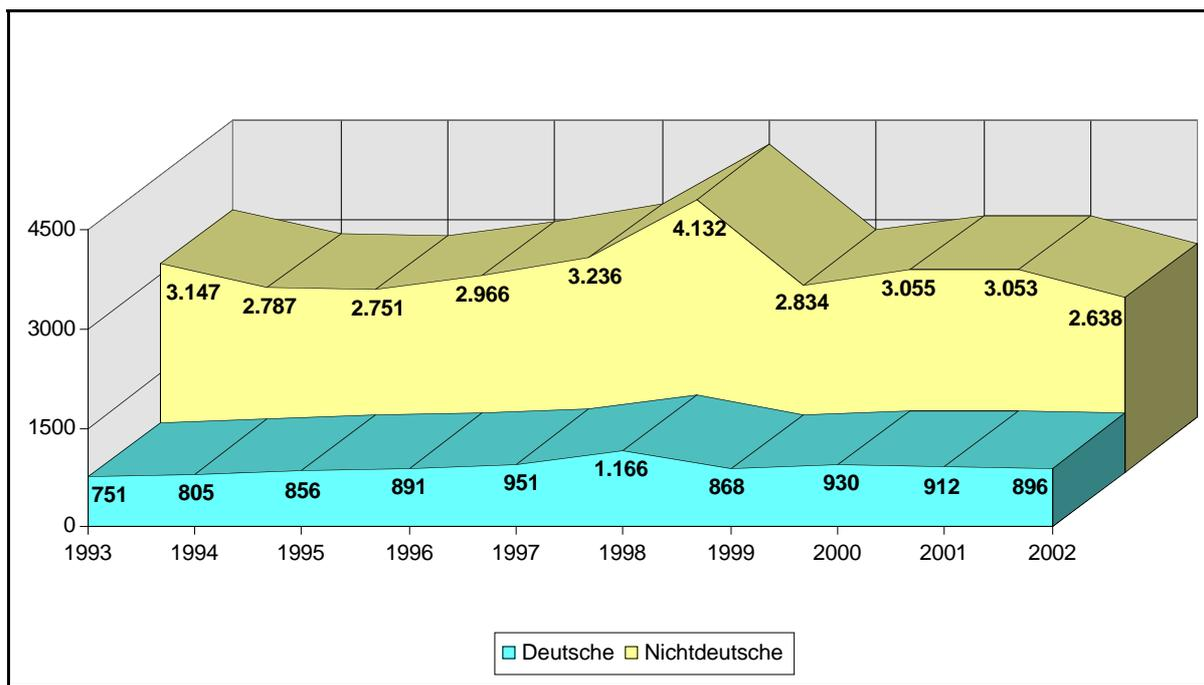
Unter den 18537 ermittelten Tatverdächtigen des Jahres 2002 waren 6.326 (= 34,1%) Nicht-deutsche.

	nichtdeutsche Tatverdächtige					
	insgesamt	Kinder	Jugend- liche	Heran- wachsende	bis unter 21 Jahren	Erwach- sene
1993	6.511	42	811	1.063	1.916	4.595
1994	6.041	35	758	964	1.757	4.284
1995	6.086	66	853	947	1.866	4.220
1996	6.730	86	895	915	1.896	4.834
1997	7.516	105	1.141	1.055	2.301	5.215
1998	9.636	197	1.384	1.615	3.106	6.530
1999	6.580	85	926	959	1.970	4.610
2000	7.216	100	1.097	1.050	2.247	4.969
2001	7.275	81	1.631	919	2.631	4.644
2002	6.326	71	1.135	806	2.012	4.314



⁴¹ Die Tatverdächtigenzahlen des Jahres 1998 sind überhöht. Aufgrund einer unterjährigen Umstellung der PKS-Erfassung war eine korrekte Echttäterzählung nicht möglich.

Die **Tatverdächtigenbelastungszahlen** für Deutsche und Nichtdeutsche (jeweils für Tatverdächtige insgesamt):



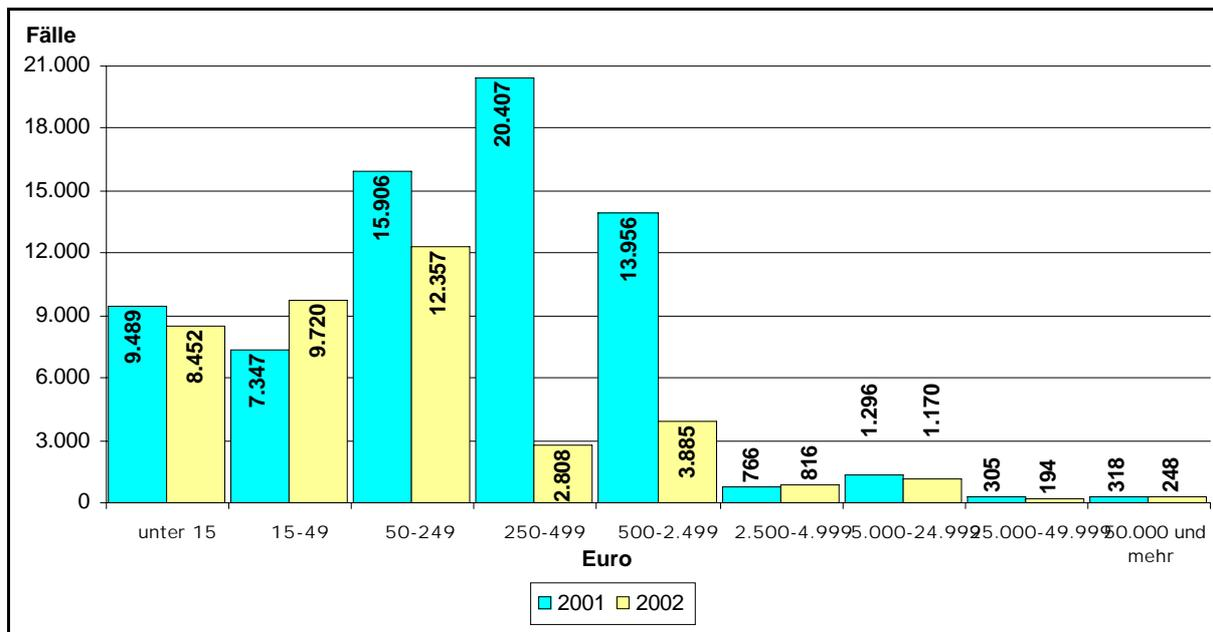
Schaden bei Vermögens- und Fälschungsdelikten

2002 entstand ein Gesamtschaden in Höhe von 97.540.324 Euro. Das sind 40,4% des Schadens an der Gesamtkriminalität.

Pro vollendetem Fall betrug der durchschnittliche Schaden 2.460 Euro.

Ist ein Schaden nicht bezifferbar, wird ein ideeller Schaden von 1 Euro registriert. Dies erklärt auch den hohen Anteil der Schäden bis unter 15 Euro.

Die Verteilung der vollendeten Fälle auf die einzelnen Schadensgruppen⁴²:



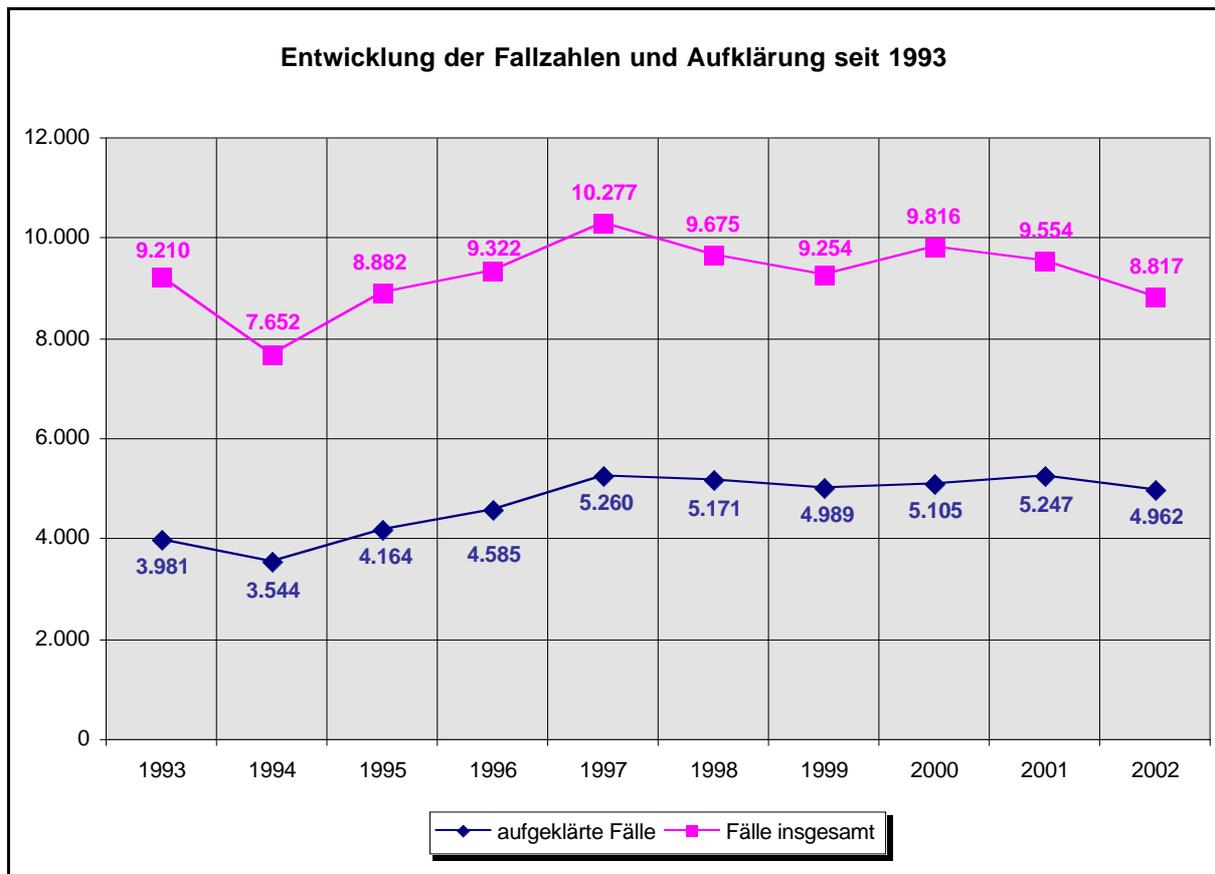
⁴² 2002 wurden die Schadensgruppen mit Einführung des Euro neu gruppiert. Die DM-Schadenssumme des Jahres 2001 wurde in Euro umgerechnet und in die neue Gruppierung eingeordnet.

4.13 Gewaltkriminalität (8920)⁴³

Fallentwicklung, Aufklärung und Häufigkeitszahl

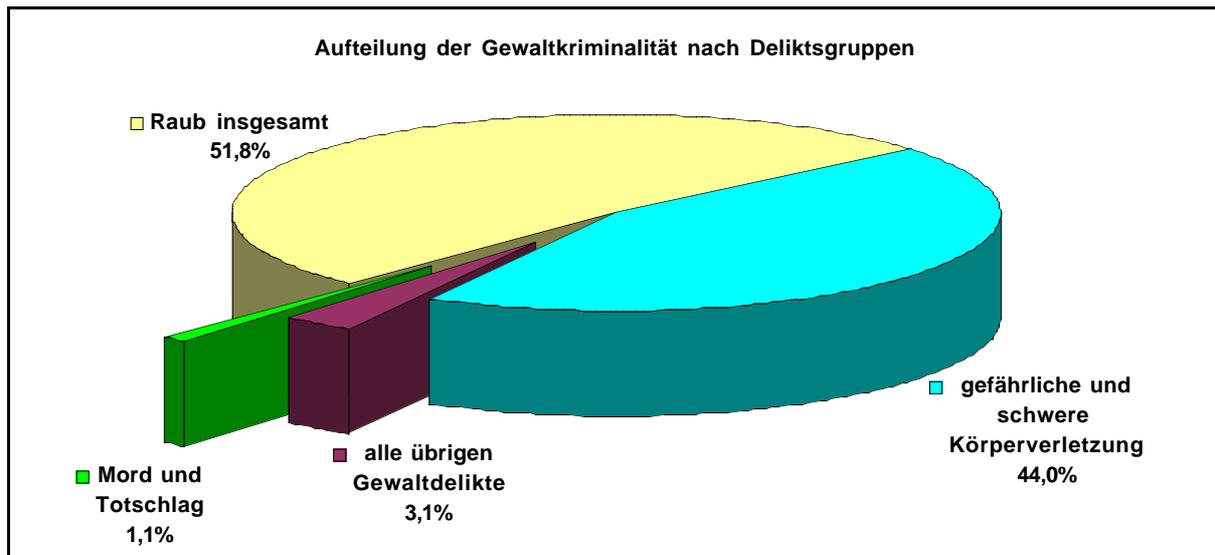
Der Anteil der Gewaltkriminalität (einschließlich Versuche) an der Gesamtkriminalität betrug 3,3% (Vorjahr 3,0%).

	Fälle	Zu- / Abnahme		Aufklärung		Häufigkeitszahl	Bevölkerung am 31.12. des Vorjahres
		absolut	in %	Fälle	in %		
1993	9.210			3.981	43,2%	545	1.688.785
1994	7.652	-1.558	-16,9%	3.544	46,3%	449	1.702.887
1995	8.882	1.230	16,1%	4.164	46,9%	521	1.705.872
1996	9.322	440	5,0%	4.585	49,2%	546	1.707.901
1997	10.277	955	10,2%	5.260	51,2%	602	1.707.986
1998	9.675	-602	-5,9%	5.171	53,4%	568	1.704.731
1999	9.254	-421	-4,4%	4.989	53,9%	544	1.700.089
2000	9.816	562	6,1%	5.105	52,0%	576	1.704.735
2001	9.554	-262	-2,7%	5.247	54,9%	557	1.715.392
2002	8.817	-737	-7,7%	4.962	56,3%	511	1.726.363



⁴³ Zur Gewaltkriminalität zählen Mord, Totschlag, Tötung auf Verlangen, Vergewaltigung und sexuelle Nötigung, Raub, räuberische Erpressung, räuberischer Angriff auf Kraftfahrer, Körperverletzung mit Todesfolge, gefährliche und schwere Körperverletzung, erpresserischer Menschenraub, Geiselnahme sowie Angriff auf den Luft- und Seeverkehr.

Struktur der 8.817 Fälle Gewaltkriminalität



Tatverdächtige⁴⁴ bei Gewaltkriminalität

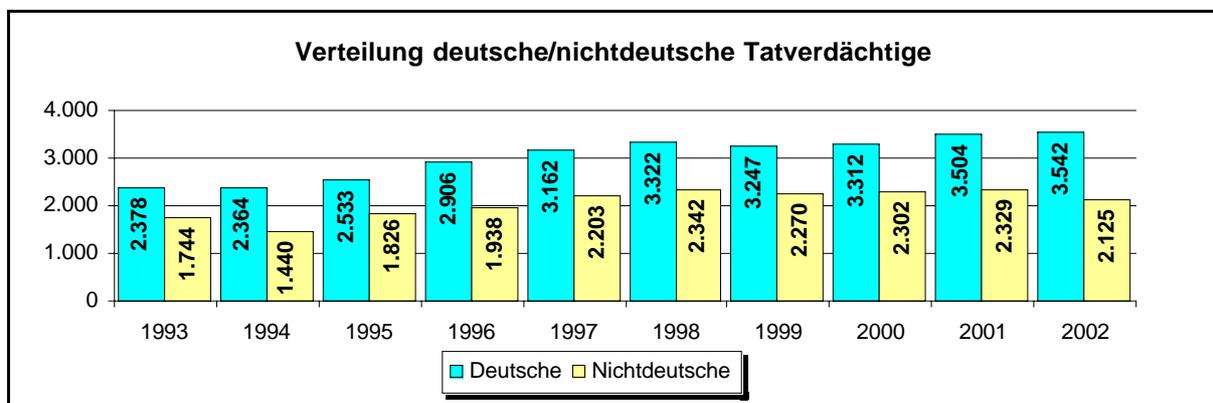
Zu den 4.962 aufgeklärten Fällen wurden 5.667 Tatverdächtige ermittelt. Die Verteilung auf die einzelnen Altersgruppen im Langzeitvergleich:

	Tatverdächtige gesamt	Tatverdächtige insgesamt				
		Kinder	Jugend- liche	Heran- wachsende	bis unter 21 Jahren	Erwach- sene
1993	4.122	131	721	592	1.444	2.678
1994	3.804	133	695	538	1.366	2.438
1995	4.359	214	891	685	1.790	2.569
1996	4.844	258	969	757	1.984	2.860
1997	5.365	324	1.243	812	2.379	2.986
1998	5.664	355	1.299	756	2.410	3.254
1999	5.517	365	1.354	811	2.530	2.987
2000	5.614	363	1.417	860	2.640	2.974
2001	5.833	400	1.285	839	2.524	3.309
2002	5.667	335	1.166	786	2.287	3.380

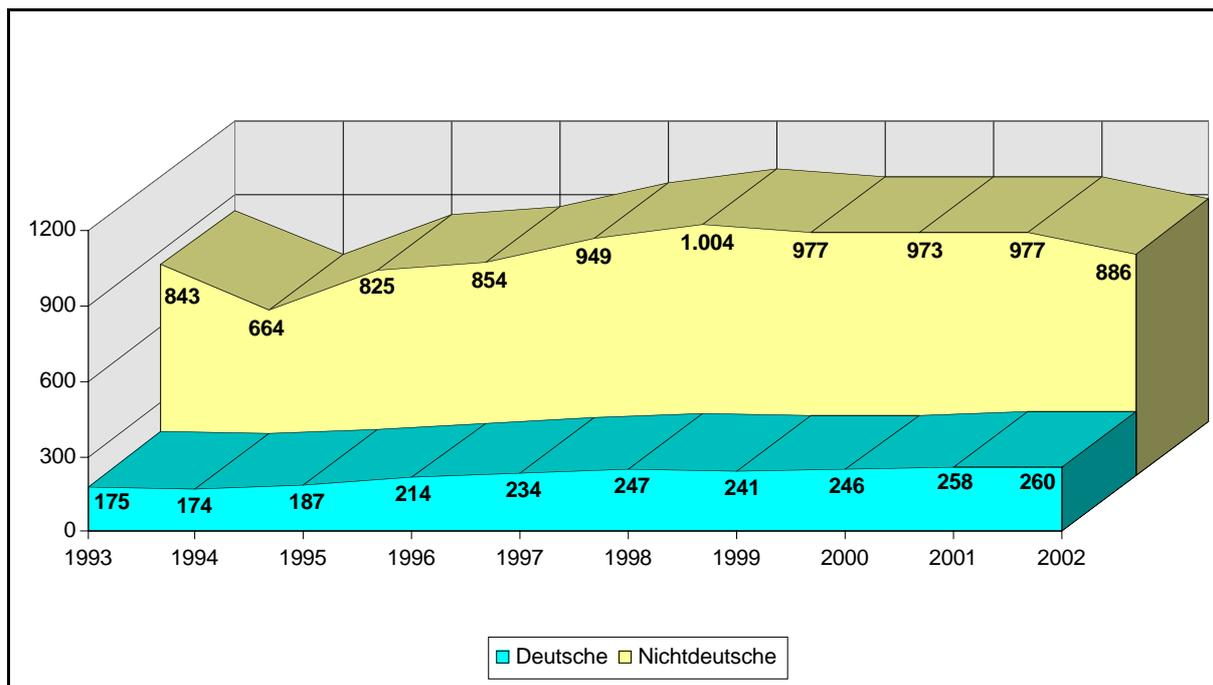
⁴⁴ Die Tatverdächtigenzahlen des Jahres 1998 sind überhöht. Aufgrund einer unterjährigen Umstellung der PKS-Erfassung war eine korrekte Echttäterzählung nicht möglich.

Unter den 5.667 ermittelten Tatverdächtigen des Jahres 2002 waren 2.125 (= 37,5%) Nichtdeutsche.

	nichtdeutsche Tatverdächtige					
	insgesamt	Kinder	Jugendliche	Heranwachsende	bis unter 21 Jahren	Erwachsene
1993	1.744	59	370	309	738	1.006
1994	1.440	63	323	256	642	798
1995	1.826	97	451	340	888	938
1996	1.938	104	444	345	893	1.045
1997	2.203	120	578	378	1.076	1.127
1998	2.342	139	580	375	1.094	1.248
1999	2.270	165	589	383	1.137	1.133
2000	2.302	149	616	371	1.136	1.166
2001	2.329	167	508	352	1.027	1.302
2002	2.125	140	453	288	881	1.244

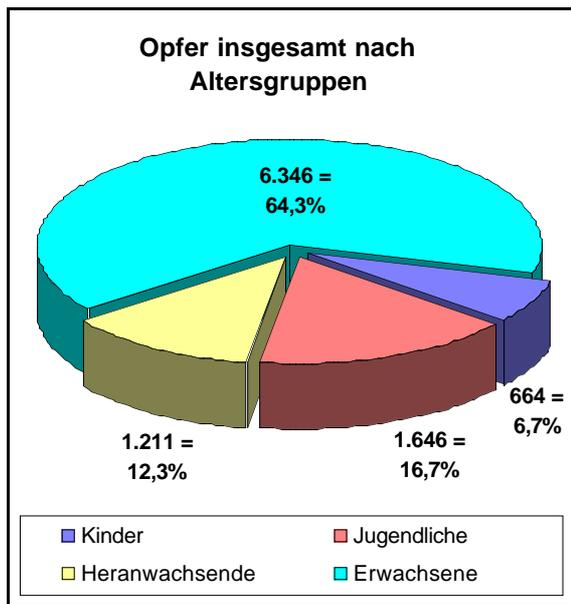
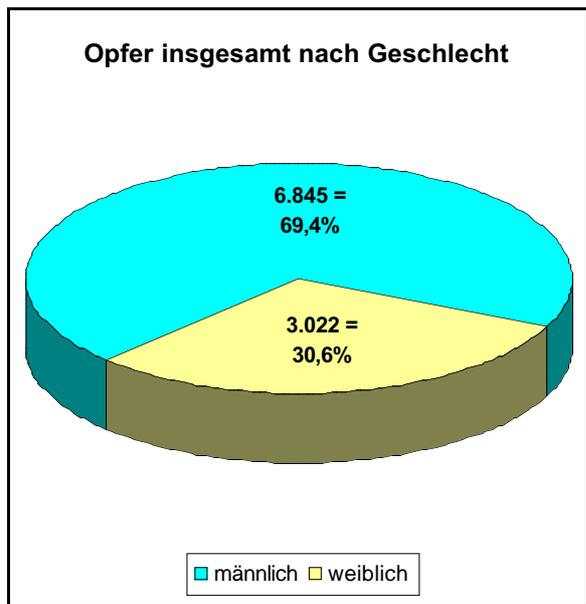


Die **Tatverdächtigenbelastungszahlen** für Deutsche und Nichtdeutsche (jeweils für Tatverdächtige insgesamt):



Opfer bei Gewaltkriminalität

2002 wurden zu den 8.817 Fällen 9.867 Opfer registriert, die sich wie folgt zusammensetzen:

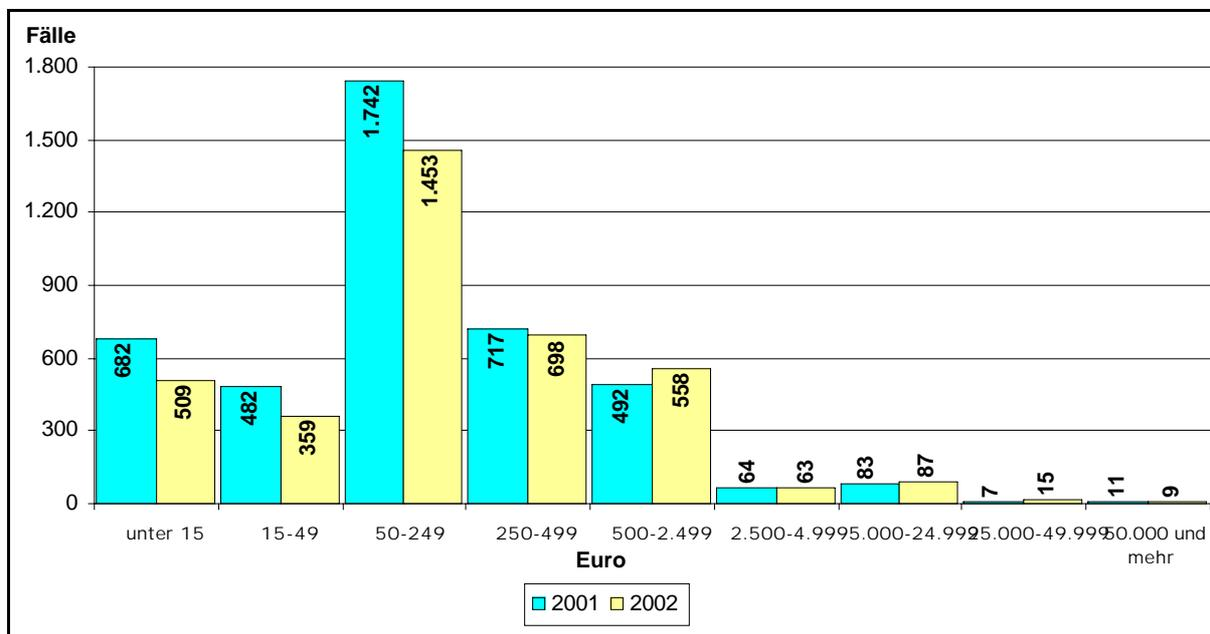


Schaden bei Gewaltkriminalität⁴⁵

2002 entstand ein Gesamtschaden von 4.783.506 Euro. Das sind 1,6% des Schadens an der Gesamtkriminalität.

Pro vollendetem Fall betrug der durchschnittliche Schaden 1.275 Euro.

Die Verteilung der vollendeten Fälle auf die einzelnen Schadensgruppen⁴⁶:



⁴⁵ Eine Schadenserfassung erfolgt nur bei einzelnen Gewaltdelikten (Raub, Raubmord).

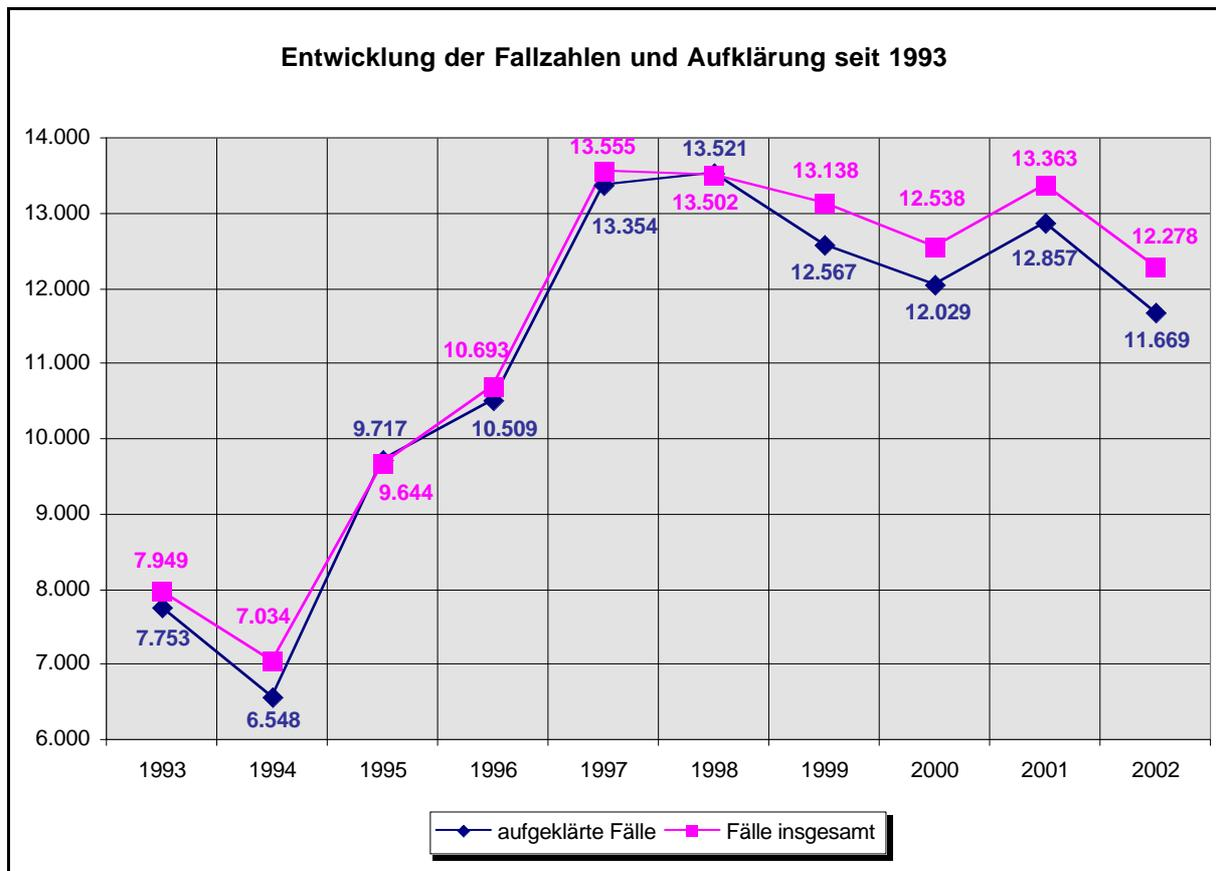
⁴⁶ 2002 wurden die Schadensgruppen mit Einführung des Euro neu gruppiert. Die DM-Schadenssumme des Jahres 2001 wurde in Euro umgerechnet und in die neue Gruppierung eingeordnet.

4.14 Rauschgiftkriminalität

Fallentwicklung, Aufklärung und Häufigkeitszahlen

Der Anteil der Rauschgiftkriminalität (einschl. Versuche) an der Gesamtkriminalität betrug 4,6% (Vorjahr 4,2%).

	Zu- / Abnahme		Aufklärung		Häufigkeitszahl	Bevölkerung am 31.12. des Vorjahres
	Fälle	absolut in %	Fälle	in %		
1993	7.949		7.753	97,5%	471	1.688.785
1994	7.034	-915 -11,5%	6.548	93,1%	413	1.702.887
1995	9.644	2.610 37,1%	9.717	100,8%	565	1.705.872
1996	10.693	1.049 10,9%	10.509	98,3%	626	1.707.901
1997	13.555	2.862 26,8%	13.354	98,5%	794	1.707.986
1998	13.502	-53 -0,4%	13.521	100,1%	792	1.704.731
1999	13.138	-364 -2,7%	12.567	95,7%	773	1.700.089
2000	12.538	-600 -4,6%	12.029	95,9%	735	1.704.735
2001	13.363	825 6,6%	12.857	96,2%	779	1.715.392
2002	12.278	-1.085 -8,1%	11.669	95,0%	711	1.726.363



Struktur der Rauschgiftkriminalität

Unter dem Begriff Rauschgiftkriminalität⁴⁷ mit insgesamt 12.278 erfassten Straftaten (Vorjahr 13.363 = -8,1%) sind nach den einzelnen Straftatengruppen aufgeschlüsselt

Rauschgiftdelikte insgesamt (7300):	12.235 Fälle (Vorjahr: 13.329 = -8,2%)
Fälschung zur Erlangung von BtM (5420):	25 Fälle (Vorjahr: 16 = 56,3%)
Diebstahl insgesamt von BtM (*700):	12 Fälle (Vorjahr: 16 = -25,0%)
Raub zur Erlangung von BtM (2180):	6 Fälle (Vorjahr: 2 = 200,0%)

erfasst worden.

Tatverdächtige⁴⁸ bei Rauschgiftkriminalität

Zu den 11.669 aufgeklärten Fällen wurden 7.768 Tatverdächtige ermittelt. Die Verteilung auf die einzelnen Altersgruppen im Langzeitvergleich:

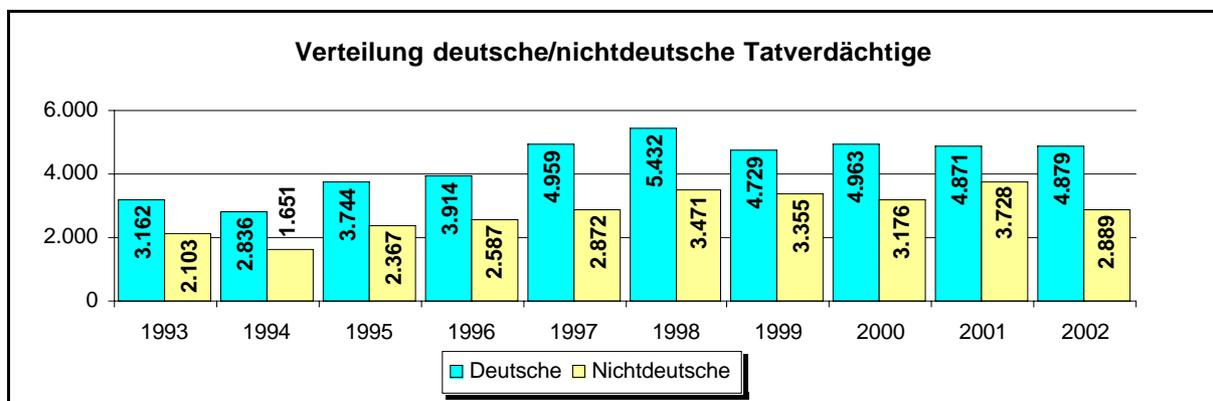
	Tatverdächtige insgesamt					
	Tatverd. insgesamt	Kinder	Jugendliche	Heranwachsende	bis unter 21 Jahren	Erwachsene
1993	5.265	58	745	720	1.523	3.742
1994	4.487	35	624	603	1.262	3.225
1995	6.111	80	972	845	1.897	4.214
1996	6.501	99	1.106	946	2.151	4.350
1997	7.831	107	1.177	1.198	2.482	5.349
1998	8.903	97	1.470	1.273	2.840	6.063
1999	8.084	41	1.318	1.354	2.713	5.371
2000	8.139	31	1.269	1.415	2.715	5.424
2001	8.599	53	1.749	1.400	3.202	5.397
2002	7.768	34	1.157	1.208	2.399	5.369

⁴⁷ Unter dem Summenschlüssel 8910 für Rauschgiftkriminalität werden Rauschgiftdelikte insgesamt (Schlüssel 7300) sowie die direkte Beschaffungskriminalität (Schlüssel 8911) gezählt. Zur direkten Beschaffungskriminalität zählen: Raub zur Erlangung von Betäubungsmitteln (Schlüssel 2180), Fälschung zur Erlangung von Betäubungsmitteln (Schlüssel 5420) und Diebstahl insgesamt zur Erlangung von Betäubungsmitteln (Schlüssel *700; dazu zählen die Schlüssel *710 [aus Apotheken], *720 [aus Arztpraxen], *730 [aus Krankenhäusern], *740 [bei Herstellern und Großhändlern] und *750 [von Rezeptformularen zur Erlangung von Betäubungsmitteln]).

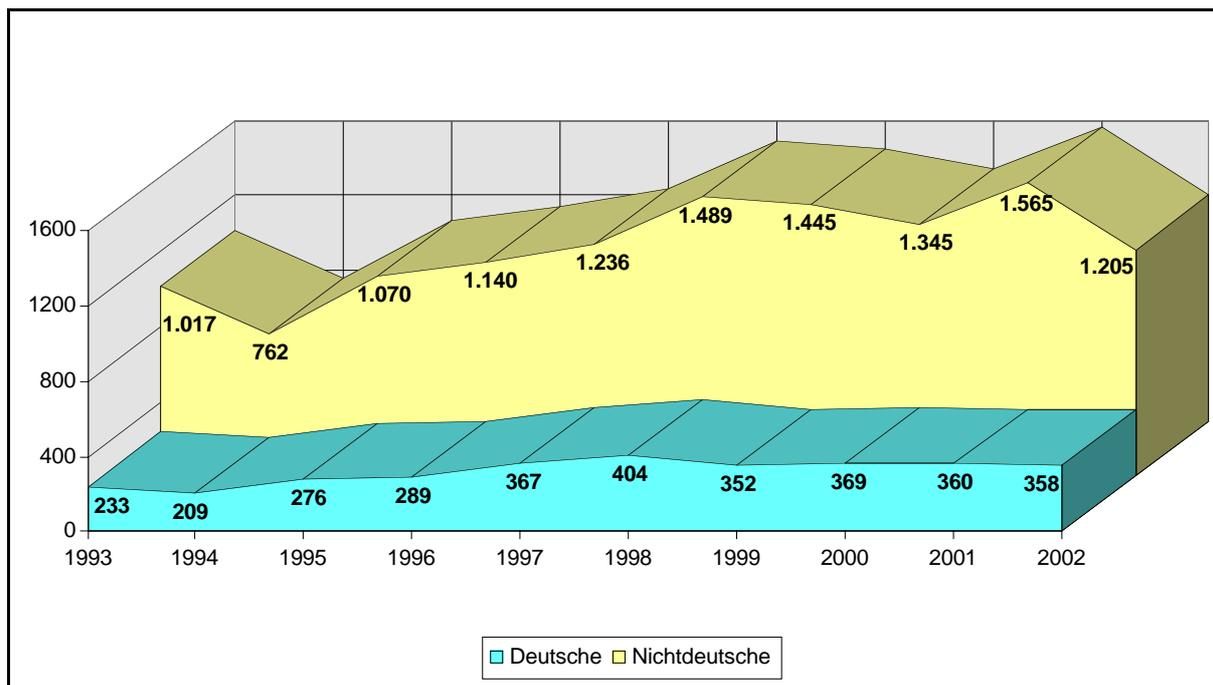
⁴⁸ Die Tatverdächtigenzahlen des Jahres 1998 sind überhöht. Aufgrund einer unterjährigen Umstellung der PKS-Erfassung war eine korrekte Echttäterzählung nicht möglich.

Unter den 7.768 ermittelten Tatverdächtigen des Jahres 2002 waren 2.889 (= 37,2%) Nicht-deutsche.

	nichtdeutsche Tatverdächtige insgesamt					
	Tatverd. insgesamt	Kinder	Jugendliche	Heranwachsende	bis unter 21 Jahren	Erwachsene
1993	2.103	52	597	414	1.063	1.040
1994	1.651	25	465	267	757	894
1995	2.367	65	756	394	1.215	1.152
1996	2.587	86	855	426	1.367	1.220
1997	2.872	84	764	532	1.380	1.492
1998	3.471	83	1.003	637	1.723	1.748
1999	3.355	26	844	681	1.551	1.804
2000	3.176	13	828	640	1.481	1.695
2001	3.728	27	1.259	677	1.963	1.765
2002	2.889	12	613	530	1.155	1.734



Die **Tatverdächtigengelastungszahlen** für Deutsche und Nichtdeutsche (jeweils für Tatverdächtige insgesamt):



5 Straftatenkatalog

Gültig ab: 01.01.2002

N = neue Schlüsselzahl

Ä = Textänderung / inhaltliche Änderung

Einführung:

Die Straftaten werden vierstellig verschlüsselt. Die Tausenderstelle kennzeichnet eine der Obergruppen, in denen aus zwangsläufiger Beschränkung nicht immer gleichartige Straftaten zusammengefasst werden konnten. Mit den Hunderterstellen ist eine Gliederung nach dem Strafrecht getroffen, die sich in den Zehnerstellen, in wenigen Ausnahmen auch in den Einerstellen noch fortsetzt. Teilweise sind mit den Zehnerstellen, überwiegend aber mit den Einerstellen Untergliederungen nach kriminologischen Gesichtspunkten erfolgt. Die durch Untergliederung letztmögliche Schlüsselzahl wird als "Untergruppe" bezeichnet; jede gewählte Schlüsselzahl bedeutet die "Deliktsart".

Bei der zu erfassenden Straftat ist in erster Linie die zutreffende Schlüsselzahl der Untergruppe, z. B. Beraubung von Taxifahrern = 2141, zu wählen! Erst wenn eine Untergruppe nicht zutrifft, muss die nächst höhere Gruppe, im Beispiel der Autostraßenraub = 2140, falls auch dort noch unzutreffend, die Hauptgruppe, im Beispiel Raub = 2100, gewählt werden.

Lediglich bei den Diebstahlsdelikten wurde der Grundsatz der festen Schlüsselzahl zugunsten eines kombinierbaren Schlüssels aufgegeben.

Die Tausenderstelle soll angeben, ob das Delikt ohne (3...) bzw. unter erschwerenden Umständen (4...) ausgeführt wurde.

Die Hunderter- und Zehnerstellen (.05. bis .93.) sollen die Tatörtlichkeit, die Einerstellen (...1 bis ...8) das Angriffsobjekt bzw. die Beute bezeichnen (Ausnahmen bei *90* und *950). Zur Vereinfachung der statistischen Erfassung sind alle nach den bundeseinheitlichen Richtlinien für Hamburg zulässigen Kombinationsmöglichkeiten aufgezeigt. Andere Kombinationen sind für die Fall- und Tatverdächtigenerfassung somit unzulässig.

Die Signatur nach den Schlüsselzahlen „S" = Schaden und/oder „O" = Opfer bedeutet, dass zu diesen Delikten Angaben über den Schaden (rechtswidrig erlangter Geldwert / Vermögensminderung) und/oder das oder die Opfer gemacht werden müssen.

Schlüssel- zahl	S	O	Straftaten (-gruppe)	§ StGB
			Straftaten gegen das Leben	
0100		O	Mord	211
0110	S	O	Mord im Zusammenhang mit Raubdelikten	
0120		O	Mord im Zusammenhang mit Sexualdelikten	
0200		O	Totschlag und Tötung auf Verlangen	212,213,216
0300		O	Fahrlässige Tötung (nicht i.V.m. Verkehrsunfall und ohne §§ 309, 312, 319 StGB)	222
0400			Abbruch der Schwangerschaft	218, 218b,c, 219a, b
			Straftaten gegen die sexuelle Selbstbestimmung	
			Unter Gewaltanwendung oder Ausnutzen eines Abhängigkeitsverhältnisses davon:	174, 174a, 174b, 174c
			Vergewaltigung und sexuelle Nötigung davon:	177 Abs. 2, 3 und 4, 178
1111		O	überfallartig (Einzeltäter)	177 Abs. 2 Nr.1 Abs. 3 und 4
1112		O	überfallartig (durch Gruppen)	177 Abs. 2 Nr. 2
1113		O	durch Gruppen	177 Abs. 2 Nr. 2
1114		O	sonstige Straftaten nach 177 Abs. 2 Nr.1; Abs. 3 und 4	
1115		O	Vergewaltigung/sexuelle Nötigung mit Todesfolge	178
1120		O	sonstige sexuelle Nötigung	177 Abs. 1 und 5
1130		O	sexueller Missbrauch von Schutzbefohlenen unter Ausnutzung einer Amtsstellung oder eines Vertrauensverhältnisses	174,174a - d
1131		O	zum Nachteil von Kindern	
			sexueller Missbrauch	176, 176a, b, 179, 182, 183, 183 a
			sexueller Missbrauch von Kindern davon:	176, 176a, 176b
1311		O	sexuelle Handlungen nach 176 Abs. 1 u. 2	176 Abs.1+2
1312		O	exhibitionistische/sexuelle Handlungen vor Kindern	176 Abs.3 Nr. 1
1313		O	sexuelle Handlungen nach 176 Abs. 3 Nr. 2	
1314		O	Einwirken auf Kinder nach 176 Abs. 3 Nr. 3	
1315		O	Vollzug des Beischlafes mit einem Kind oder andere sexuelle Handlungen	176 a Abs. 1 Nr. 1
1316		O	schwerer sexueller Missbrauch von Kindern zur Herstellung und Verbreitung pornografischer Schriften	176 a Abs. 2
1317		O	sonstiger schwerer sexueller Missbrauch von Kindern	176 a
1318		O	sexueller Missbrauch von Kindern mit Todesfolge	176 b
1320		O	exhibitionistische Handlungen und Erregung öffentlichen Ärgernisses	183, 183a
1330		O	sexueller Missbrauch von Jugendlichen	182
1340		O	sexueller Missbrauch Widerstandsunfähiger	179

Schlüssel- zahl	S	O	Straftaten (-gruppe)	§ StGB
1400			Ausnutzen sexueller Neigungen	180, 180a, 180b, 181, 181a, 184, 184a, 184b
			Förderung sexueller Handlungen Minderjähriger oder der Prostitution davon:	180, 180a
1411		O	Förderung sexueller Handlungen Minderjähriger	180
1412		O	Förderung der Prostitution	180a
1420		O	Zuhälterei	181a, 181 Abs.1 Nr.1
1430			Verbreitung pornografischer Schriften (Erzeugnisse)	184
1431		O	an Personen unter 18 Jahre	184 Abs.1 Nr.1, 2, 5
1432			gewerbs-/bandenmäßiges Handeln	184 Abs.4
1433			Besitz/Verschaffung von Kinderpornografie	184 Abs. 5
1434			Verbreitung von Kinderpornografie - nur 2. Version	184 Abs. 3
			Menschenhandel davon:	180b, 181 Abs.1 Nr.2 und 3
1441		O	Menschenhandel	180 b
1442		O	schwerer Menschenhandel	181 Abs. 1 Nr. 2 und 3

Schlüsselzahl	S	O	Straftaten (-gruppe)	§ StGB
			Rohheitsdelikte (soweit nicht anderweitig erfasst) und Straftaten gegen die persönliche Freiheit	
2100	S	O	Raub, räuberische Erpressung, räuberischer Angriff auf Kraftfahrer	249-252, 255, 316a
2110			Raubüberfälle auf Geldinstitute, Postfilialen und -agenturen	
2111	S	O	Raubüberfälle auf Geldinstitute (Banken/Sparkassen)	
2112	S	O	Raubüberfälle auf Postfilialen	
2113	S	O	Raubüberfälle auf Postagenturen	
2120	S	O	Raubüberfälle auf sonstige Zahlstellen und Geschäfte	
2121	S	O	Raubüberfälle auf Spielhallen	
2122	S	O	Raubüberfälle auf Tankstellen	
			Raubüberfälle auf Geld- und Werttransporte ⁴⁹ davon:	
2131	S	O	Raubüberfälle auf Geld- und Kassenboten	
2132	S	O	Raubüberfälle auf Spezialgeldtransportfahrzeuge	
2140	S	O	räuberischer Angriff auf Kraftfahrer	316a
2141	S	O	Beraubung von Taxifahrern	
2150	S	O	Zechanschlußraub	
2160	S	O	Handtaschenraub	
2170	S	O	sonstige Raubüberfälle auf Straßen, Wegen oder Plätzen	
2180	S	O	Raub zur Erlangung von Betäubungsmitteln	
2190	S	O	Raubüberfälle in Wohnungen	
			<u>Körperverletzung</u>	223-227, 229, 231
2210		O	mit Todesfolge	227, 231
2220		O	gefährliche und schwere Körperverletzung	224, 226, 231
2221		O	gefährliche und schwere Körperverletzung auf Straßen, Wegen oder Plätzen	
2230		O	Misshandlung von Schutzbefohlenen (14 Jahre und älter)	225
2231		O	Misshandlung von Kindern (bis unter 14 Jahre)	
2240		O	(vorsätzliche leichte) Körperverletzung	223
2250		O	fahrlässige Körperverletzung	229
			<u>Straftaten gegen die persönliche Freiheit</u>	234, 235, 236, 239-239b, 240, 241, 316c
2310		O	Menschenraub, Entz. Minderjähr., Kinderhandel	234 bis 236
			Freiheitsberaubung, Nötigung, Bedrohung davon:	239, 240, 241
2321		O	Freiheitsberaubung	239
2322		O	Nötigung	240
2323		O	Bedrohung	241
2330	S	O	erpresserischer Menschenraub	239a
2331	S	O	in Verbindung mit Raubüberfall auf: Geldinstitute, Postfilialen und -agenturen	
2332	S	O	sonstige Zahlstellen und Geschäfte	
2333	S	O	Geld- und Werttransporte	
2340	S	O	Geiselnahme	239b
2341	S	O	in Verbindung mit Raubüberfall auf: Geldinstitute, Postfilialen und -agenturen	
2342	S	O	sonstige Zahlstellen und Geschäfte	
2343	S	O	Geld- und Werttransporte	
2350			Angriff auf den Luft- oder Seeverkehr	316c

⁴⁹ Unter Schlüsselzahl 2130 sind auch diejenigen Raubüberfälle auf Geld- und Werttransporte einzubeziehen, die strafrechtlich als räuberischer Angriff auf Kraftfahrer zu bewerten sind.

Schlüssel- zahl	S	O	Straftaten (-gruppe)	§ StGB
3000	S		Diebstahl ohne erschwerende Umstände	242, 247, 248a-c
4000	S		Diebstahl unter erschwerenden Umständen	243-244a
3001 4001	S		von Kraftwagen ⁵⁰	
3002 4002	S		von Mopeds und Krafträdern ⁵⁰	
3003 4003	S		von Fahrrädern ⁵⁰	
3004 4004	S		von Schusswaffen	
3005 4005	S		von unbaren Zahlungsmitteln ⁵¹	
3006 4006	S		von amtl. Siegeln und Stempeln sowie von Vordrucken für Ausweise und Kfz-Papiere	
3007 4007	S		von/aus Automaten	
3008 4008	S		von Antiquitäten, Kunst- ⁵² und sakralen Gegenständen	
3050 4050	S		in/aus Banken, Sparkassen, Poststellen und dergl.	
3052 4052	S		von Mopeds und Krafträdern	
3053 4053	S		von Fahrrädern	
3054 4054	S		von Schusswaffen	
3055 4055	S		von unbaren Zahlungsmitteln	
3056 4056	S		von amtlichen Siegeln und Stempeln sowie von Vordrucken für Ausweise und Kfz-Papiere	
3057 4057	S		von/aus Automaten	
3058 4058	S		von Antiquitäten, Kunst- und sakralen Gegenständen	
3100 4100	S		in/aus Dienst-, Büro-, Fabrikations-, Werkstatt- und Lagerräumen	
3101 4101	S		von Kraftwagen	
3102 4102	S		von Mopeds und Krafträdern	
3103 4103	S		von Fahrrädern	
3104 4104	S		von Schusswaffen	
3105 4105	S		von unbaren Zahlungsmitteln	
3106 4106	S		von amtlichen Siegeln und Stempeln sowie von Vordrucken für Ausweise und Kfz-Papiere	
3107 4107	S		von/aus Automaten	
3108 4108	S		von Antiquitäten, Kunst- und sakralen Gegenständen	
3150 4150	S		In/aus Gaststätten, Hotels, Pensionen und Kantinen	
3151 4151	S		von Kraftwagen	
3152 4152	S		von Mopeds und Krafträdern	
3153 4153	S		von Fahrrädern	
3154 4154	S		von Schusswaffen	
3155 4155	S		von unbaren Zahlungsmitteln	
3157 4157	S		von/aus Automaten	
3158 4158	S		von Antiquitäten, Kunst- und sakralen Gegenständen	
3200 4200	S		in/aus Kiosken	
3202 4202	S		von Mopeds und Krafträdern	
3203 4203	S		von Fahrrädern	
3204 4204	S		von Schusswaffen	
3205 4205	S		von unbaren Zahlungsmitteln	
3207 4207	S		von/aus Automaten	
3208 4208	S		von Antiquitäten, Kunst- und sakralen Gegenständen	

⁵⁰ Einschließlich unbefugte Ingebrauchnahme (auch bei den folgenden Diebstahlsdelikten im Zusammenhang mit Fahrzeugen).

⁵¹ Z. B. Schecks, Scheck- und Kreditkarten.

⁵² Kunstgegenstand ist in weiter Auslegung zu verstehen.

Schlüssel- zahl	S	O	Straftaten (-gruppe)	§ StGB
3250 4250	S		in/aus Warenhäusern, Verkaufsräumen und Selbstbedie- nungsläden	
3251 4251	S		von Kraftwagen	
3252 4252	S		von Mopeds und Krafträdern	
3253 4253	S		von Fahrrädern	
3254 4254	S		von Schusswaffen	
3255 4255	S		von unbaren Zahlungsmitteln	
3257 4257	S		von/aus Automaten	
3258 4258	S		von Antiquitäten, Kunst- und sakralen Gegenständen	
3260 4260	S		darunter: Ladendiebstahl (Diebstahl von ausgelegten Waren durch Kunden während der Geschäftszeit)	
3262 4262	S		von Mopeds und Krafträdern	
3263 4263	S		von Fahrrädern	
3268 4268	S		von Antiquitäten, Kunst- und sakralen Gegenständen	
3300 4300	S		in/aus Schaufenstern, Schaukästen und Vitrinen	
3302 4302	S		von Mopeds und Krafträdern	
3303 4303	S		von Fahrrädern	
3304 4304	S		von Schusswaffen	
3308 4308	S		von Antiquitäten, Kunst- und sakralen Gegenständen	
3350 4350	S		Wohnungseinbruchdiebstahl 244 Abs. 1 Nr. 3 / in/aus Wohnungen (ohne erschwerende Umstände)	
3352 4352	S		von Mopeds und Krafträdern	
3353 4353	S		von Fahrrädern	
3354 4354	S		von Schusswaffen	
3355 4355	S		von unbaren Zahlungsmitteln	
3357 4357	S		von/aus Automaten	
3358 4358	S		von Antiquitäten, Kunst- und sakralen Gegenständen	
4360	S		darunter: schwerer Diebstahl in/aus Wohnräumen am Tage (TWE) ⁵³	
4362	S		von Mopeds und Krafträdern	
4363	S		von Fahrrädern	
4364	S		von Schusswaffen	
4365	S		von unbaren Zahlungsmitteln	
4367	S		von/aus Automaten	
4368	S		von Antiquitäten, Kunst- und sakralen Gegenständen	
3370 4370	S		in /aus Wohnungen in Mehrfamilienhäusern	
3372 4372	S		von Mopeds und Krafträdern	
3373 4373	S		von Fahrrädern	
3374 4374	S		von Schusswaffen	
3375 4375	S		von unbaren Zahlungsmitteln	
3377 4377	S		von/aus Automaten	
3378 4378	S		von Antiquitäten, Kunst- und sakralen Gegenständen	
4380	S		darunter: schwerer Diebstahl in/aus Wohnungen in Mehrfamilien- häusern am Tage (TWE) ⁵³	
4382	S		von Mopeds und Krafträdern	
4383	S		von Fahrrädern	
4384	S		von Schusswaffen	
4385	S		von unbaren Zahlungsmitteln	
4387	S		von/aus Automaten	
4388	S		von Antiquitäten, Kunst- und sakralen Gegenständen	

⁵³ Von einem Tageswohnungseinbruch (TWE) ist auszugehen, wenn die Tatzeit zwischen 06:00 und 21:00 Uhr liegt. Nicht als TWE gelten Einbrüche in Lauben und Gartenhäuser, Keller- und Speicherräume sowie in Garagen.

Schlüssel- zahl	S	O	Straftaten (-gruppe)	§ StGB
3390 4390	S		In/aus Lauben, Garten- und Wochenendhäusern	
3392 4392	S		von Mopeds und Krafträdern	
3393 4393	S		von Fahrrädern	
3394 4394	S		von Schusswaffen	
3395 4395	S		von unbaren Zahlungsmitteln	
3397 4397	S		von/aus Automaten	
3398 4398	S		von Antiquitäten, Kunst- und sakralen Gegenständen	
3400 4400	S		In/aus Boden-, Kellerräumen und Waschküchen	
3401 4401	S		von Kraftwagen	
3402 4402	S		von Mopeds und Krafträdern	
3403 4403	S		von Fahrrädern	
3404 4404	S		von Schusswaffen	
3405 4405	S		von unbaren Zahlungsmitteln	
3407 4407	S		von/aus Automaten	
3408 4408	S		von Antiquitäten, Kunst- und sakralen Gegenständen	
3450 4450	S		In/aus überwiegend unbezogenen Neu- und Rohbauten, Baubuden und Baustellen	
3451 4451	S		von Kraftwagen	
3452 4452	S		von Mopeds und Krafträdern	
3453 4453	S		von Fahrrädern	
3454 4454	S		von Schusswaffen	
3455 4455	S		von unbaren Zahlungsmitteln	
3457 4457	S		von/aus Automaten	
3458 4458	S		von Antiquitäten, Kunst- und sakralen Gegenständen	
3500 4500	S		in/aus Kraftfahrzeugen	
3502 4502	S		von Mopeds und Krafträdern	
3503 4503	S		von Fahrrädern	
3504 4504	S		von Schusswaffen	
3505 4505	S		von unbaren Zahlungsmitteln	
3508 4508	S		von Antiquitäten, Kunst- und sakralen Gegenständen	
3550 4550	S		an Kraftfahrzeugen	
			von Betäubungsmitteln (einschließlich BtM-Ersatz- und Ausweichmitteln)	
3710 4710	S		aus Apotheken	
3720 4720	S		aus Arztpraxen	
3730 4730	S		aus Krankenhäusern	
3740 4740	S		bei Herstellern und Großhändlern	
3750 4750	S		von Rezeptformularen zur Erlangung von Betäubungsmitteln	
3900 4900	S		Taschendiebstahl	
3904 4904	S		von Schusswaffen	
3905 4905	S		von unbaren Zahlungsmitteln	
3908 4908	S		von Antiquitäten, Kunst- und sakralen Gegenständen	
3910 4910	S		Diebstahl von Sportschiffen/ Booten	
3920 4920	S		Diebstahl von Außenbordmotoren	
3930 4930	S		Diebstahl aus Sportschiffen/ Booten	
3950 4950	S		Großviehdiebstahl	

Schlüssel- zahl	S	O	Straftaten (-gruppe)	§ StGB
			Vermögens- und Fälschungsdelikte	
			Betrug ⁵⁴	263, 263a, 264, 264a, 265, 265a, 265b
			Waren- und Warenkreditbetrug	
5111	S		betrügerisches Erlangen von Kfz	
5112	S		sonstiger Warenkreditbetrug	
5113	S		Warenbetrug	
5120	S		Grundstücks- und Baubetrug, Beteiligungs- und Kapital- anlagebetrug	
5131			Prospektbetrug	264a
5132	S		Anlagebetrug	263
5133	S		Betrug bei Börsenspekulationen	
5134	S		Beteiligungsbetrug	
5135	S		Kautionsbetrug	
5136	S		Umschuldungsbetrug	
			Geldkreditbetrug	
5141			Kreditbetrug	265b
5142	S		Subventionsbetrug	264
5143	S		Kreditbetrug	263
5144	S		Wechselbetrug	
5145	S		Wertpapierbetrug	
5150	S		Erschleichen von Leistungen	265a
			Betrug mittels rechtswidrig erlangter unbarer Zahlungs- mittel, davon	
Ä 5161	S		mit Schecks	
Ä 5162	S		mit Debitkarten ohne PIN (Lastschriftverfahren)	
Ä 5163	S		mit Debitkarten mit PIN	263 a
5164	S		mit Kreditkarten	
Ä 5165	S		mit Daten von Zahlungskarten	
N 5169	S		mit sonstigen unbaren Zahlungsmitteln	
	S		sonstiger Betrug davon	
5171	S		Leistungsbetrug	
5172	S		Leistungskreditbetrug	
5173	S		Arbeitsvermittlungsbetrug	
5174	S		Betrug zum Nachteil von Versicherungen und Versi- cherungsmissbrauch	263, 265
Ä 5175	S		Computerbetrug, soweit nicht unter 5163 bzw. 5179 zu erfassen	263a
5176	S		Provisionsbetrug	
5177	S		Betrug z.N.v. Sozialversicherungen und -versiche- rungsträgern	
5178	S		(sonstiger) Sozialleistungsbetrug (soweit nicht unter Schlüssel 5177 zu erfassen)	
5179	S		Betrug mit Zugangsberechtigungen zu Kommunikati- onsdiensten ⁵⁵	
5181	S		Abrechnungsbetrug	
5182	S		Einmietbetrug	
5183	S		Kontoeröffnungs- und Überweisungsbetrug	
5184	S		Zechbetrug	
5188	S		Kreditvermittlungsbetrug	
5189	S		sonstige weitere Betrugsarten	

⁵⁴ Falls kein Schaden eingetreten oder feststellbar, ist ein ideeller Schaden von 1,00 Euro anzunehmen.

⁵⁵ 5179 hat Vorrang vor 5110. Bei betrügerischem Einsatz unbarer Zahlungsmittel (5160) haben diese Vorrang.

Schlüssel- zahl	S	O	Straftaten (-gruppe)	§ StGB
			<u>Veruntreuungen</u>	266, 266a, 266b
5210	S		Untreue	266
5211	S		Untreue bei Kapiatalanlagegeschäften	
5220	S		Vorenthalten und Veruntreuen von Arbeitsentgelt	266a
5230	S		Missbrauch von Scheck- und Kreditkarten	266b
5300	S		<u>Unterschlagung</u>	246, 247, 248a
5310	S		Unterschlagung von Kraftfahrzeugen	
5400			<u>Urkundenfälschung</u>	267-271, 273-279, 281
5410			Fälschung technischer Aufzeichnungen	268
5420			Fälschung zur Erlangung von Betäubungsmitteln ⁵⁶	
5430			Fälschung beweisheblicher Daten, Täuschung im Rechtsverkehr bei Datenverarbeitung	269, 270
5500			<u>Geld- und Wertzeichenfälschung⁵⁷, Fälschung von Zahlungskarten und Vordrucken für Euroschecks</u>	146-149, 151, 152, 152a
5510			Geld- und Wertzeichenfälschung einschließlich Vorbereitungshandlungen	146 (außer Abs. 1 Ziff. 3)
5520			Inverkehrbringen von Falschgeld	146 Abs. 1, Ziff. 3; 147
Ä			Fälschung von Zahlungskarten und Vordrucken für Euroschecks	152a
N 5531			Gebrauch falscher Zahlungskarten oder Vordrucke für Euroschecks	152a
N 5532			Nachmachen, Verfälschen, Verschaffen, Feilhalten oder Überlassen falscher Zahlungskarten oder Vordrucke für Euroschecks	152a
5600			<u>Insolvenzstraftaten</u>	283, 283a-c
5610	S		Bankrott	283
5620	S		besonders schwerer Fall des Bankrotts	283a
5630			Verletzung der Buchführungspflicht	283b
5640	S		Gläubigerbegünstigung	283c
5650	S		Schuldnerbegünstigung	283c

⁵⁶ einschließlich BtM-Ersatz- und Ausweichmittel

⁵⁷ Bei den Schlüsselnummern 5500 bis 5520 werden nur aufgeklärte Fälle erfasst (Beschlusslage AG Kripo und AK II).

Schlüssel- zahl	S	O	Straftaten (-gruppe)	§ StGB
			Sonstige Straftatbestände gemäß StGB	
6100	S		Erpressung	253
6110	S		Erpressung auf sexueller Grundlage	
6200			Widerstand gegen die Staatsgewalt und Straftaten gegen die öffentliche Ordnung	111, 113, 114, 120, 121, 123-127, 129, 130-134, 136, 138, 140, 145, 145a, 145c, 145d
6210			Widerstand gegen die Staatsgewalt	111, 113, 114, 120, 121
6220			Hausfriedensbruch insgesamt	123, 124
6221			Hausfriedensbruch	123
6222			schwerer Hausfriedensbruch	124
6230			Landfriedensbruch	125, 125a
6240			Vortäuschen einer Straftat	145c
6241			Vortäuschen eines Raubes	
6242			Vortäuschen eines Diebstahls	
6260			Gewaltdarstellung	131
6261			Schriften an Personen unter 18 Jahren	131 Abs.1 Nr.3
6270			Volksverhetzung	130
6300			Begünstigung, Strafvereitelung, Hehlerei und Geldwäsche	257-261
6310			Hehlerei von Kraftfahrzeugen	259-260a
6311			gewerbsmäßige Hehlerei von Kraftfahrzeugen	260 Abs.1 Nr.1
6312			Bandenhehlerei	260 Abs.1 Nr.2
6313			gewerbsmäßige Bandenhehlerei	260a
6320			sonstige Hehlerei	259-260a
6321			sonstige gewerbsmäßige Hehlerei	260 Abs.1 Nr.1
6322			Bandenhehlerei	260 Abs.1 Nr.2
6323			gewerbsmäßige Bandenhehlerei	260a
6330			Geldwäsche, Verschleierung unrechtmäßig erlangter Vermögenswerte	261
6400			Brandstiftung und Herbeiführung einer Brandgefahr	306-306d, 306f
6410			(vorsätzliche) Brandstiftung und Herbeiführung einer Brandgefahr	306-306c

Schlüssel- zahl	S	O	Straftaten (-gruppe)	§ StGB
			Wettbewerbs-, Korruptions- und Amtsdelikte davon:	298-300, 331-353d, 355, 357, 108 e
			Vorteilsannahme, Bestechlichkeit	331, 332, 335, 108 e
6511			Vorteilsannahme	331
6512			Bestechlichkeit	332, 108 e
6513			Bestechlichkeit - gewerbsmäßig oder als Mitglied einer Bande	335 Abs. 2 Ziff. 3
6514			alle sonstigen besonders schweren Fälle der Be- stechlichkeit	335
			Vorteilsgewährung, Bestechung	333, 334, 335, 108 e
6521			Vorteilsgewährung	333
6522			Bestechung	334, 108 e
6523			Bestechung - gewerbsmäßig oder als Mitglied einer Bande	335 Abs. 2 Ziff. 3
6524			alle sonstigen besonders schweren Fälle der Beste- chung	335
6550			sonstige Straftaten im Amt darunter:	339-353d, 355, 357
6551		O	Körperverletzung im Amt	340
6552			Verletzung des Dienstgeheimnisses	353b
6560			Wettbewerbsbeschränkende Absprachen bei Aus- schreibungen	298
			Bestechlichkeit und Bestechung im geschäftlichen Verkehr	299, 300
6571			Bestechlichkeit und Bestechung nach § 299	
6572			gewerbsmäßig oder als Mitglied einer Bande nach § 300 Satz 2, Ziff. 2 ⁵⁸	
6573			Vorteil großen Ausmaßes nach § 300 Satz 2, Ziffer 1	
6600			<u>Strafbarer Eigennutz</u>	284, 285, 287-293, 297
6610			Glücksspiel	284, 285, 287
6620			Wilderei	292, 293
6621			Jagdwilderei	292
6630			Wucher	291

⁵⁸ 6572 ist vorrangig zu erfassen, wenn gleichzeitig ein Verstoß nach 6573 vorliegt.

Schlüssel- zahl	S	O	Straftaten (-gruppe)	§ StGB
6700			Alle sonstigen Straftaten gemäß StGB (ohne Verkehrsdelikte)	
6710			Verletzung der Unterhaltspflicht	170
6720			Verletzung der Fürsorge- oder Erziehungspflicht	171
6730			Beleidigung darunter:	185-187, 189
6731			Beleidigung auf sexueller Grundlage	185-187, 189
6740			Sachbeschädigung	303-305, 305a
6741			Sachbeschädigung an Kraftfahrzeugen	
6742			Datenveränderung, Computersabotage	303a, 303b
6743			sonstige Sachbeschädigung auf Straßen, Wegen oder Plätzen	
6744			Sachbeschädigung durch Feuer	
6745			Zerstörung wichtiger Arbeitsmittel	305a
			Sprengstoff- und Strahlungsverbrechen	307-312
6751			Herbeiführen einer Explosion durch Kernenergie	307
6752			Herbeiführen einer Sprengstoffexplosion	308
6753			Missbrauch ionisierender Strahlen	309
6754			Vorbereitung eines Explosions- oder Strahlungsverbrechens	310
6755			Freisetzen ionisierender Strahlen	311
6756			fehlerhafte Herstellung einer kerntechnischen Anlage	312
6760			Straftaten gegen die Umwelt, Schlüssel 6761 bis 6769 und § 324 a (Bodenverunreinigung)	324, 324a, 325-330a
6761			Verunreinigung eines Gewässers	324
6762			Luftverunreinigung	325
6763			Verursachen von Lärm, Erschütterungen und nicht-ionisierenden Strahlen	325a
6764			unerlaubter Umgang mit gefährlichen Abfällen	326, ohne Absatz 2
6765			unerlaubtes Betreiben von Anlagen	327
6766			unerlaubter Umgang mit radioaktiven Stoffen und anderen gefährlichen Gütern	328
6767			Gefährdung schutzbedürftiger Gebiete	329
6768			Abfallein-, -aus- und -durchfuhr	326 Abs. 2
6769			schwere Gefährdung durch Freisetzen von Giften	330a
6770			gemeingefährliche Vergiftung	314
6780			Ausspähen von Daten	202a

Schlüssel- zahl	S	O	Straftaten (-gruppe)
			Strafrechtliche Nebengesetze
			<u>Straftaten gegen strafrechtliche Nebengesetze auf dem Wirtschaftssektor</u>
7120	S		Straftaten nach AktG, GenG, GmbH-G, HGB, RechnungslegungsG, UmwandlungsG
7121	S		Konkursverschleppung nach § 84 GmbH-G
7122	S		Konkursverschleppung nach §§ 130b 177a HGB
7130	S		Delikte im Zusammenhang mit illegaler Beschäftigung (§§ 406, 407 SGB III; §§ 15, 15a ArbNehmÜbIG)
7140	S		Straftaten in Verbindung mit dem Bankgewerbe sowie Wertpapierhandelsgesetz (Güdkreditwesen, BörsenG, DepotG, HypothekenbankG, § 35 BundesbankG)
7150	S		Straftaten gegen Urheberrechtsbestimmungen (UrheberrechtsG, Markengesetz, § 17 UWG, GebrauchsmusterG, GeschmacksmusterG, KunsturheberrechtsG, PatentG)
7151	S		Computer-Software-Piraterie (private Anwendung z.B. Computerspiele)
7152	S		Softwarepiraterie in Form gewerbsmäßigen Handelns
7153			Verrat von Betriebs- und Geschäftsgeheimnissen nach § 17 Abs.1 UWG
7154			Verrat von Betriebs- und Geschäftsgeheimnissen nach § 17 Abs.2 UWG
7160			Straftaten i.Z.m. Lebensmittel (Lebensmittel- und BedarfsgegenständeG, ArzneimittelG, WeinG, FuttermittelG, FleischhygieneG)
7161			Straftaten nach Lebensmittel- und BedarfsgegenständeG
7162			Straftaten nach ArzneimittelG
7163			Straftaten nach WeinG
7190			sonstige Straftaten (Nebengesetze) auf dem Wirtschaftssektor (z.B. Rennwett- und LotterieG, UWG ohne § 17, VersicherungsaufsichtsG, WirtschaftsstrafG, Gewerbeordnung)
7192			Straftaten nach UWG ohne § 17
7200			<u>Straftaten gegen sonstige strafrechtliche Nebengesetze (ohne Verkehrsdelikte)</u>
7210			Straftaten gegen § 12 Abs.4 des Gesetzes zum Schutze der Jugend in der Öffentlichkeit (JÖSchG)
7220			Straftaten gegen das Gesetz über die Verbreitung jugendgefährdender Schriften
7240			Straftaten gegen § 24 des Passgesetzes
7250			Straftaten gegen das Ausländergesetz und gegen das AsylverfahrensG
7251			unerlaubte Einreise (Grenzübertritt) nach Ausländergesetz
7252			Einschleusen nach § 92a AuslG
7253			Erschleichen der Aufenthaltserlaubnis über Scheinehe nach § 92 AuslG
7254			gewerbs- und bandenmäßiges Einschleusen von Ausländern - § 92 b AuslG
7255			Straftaten gegen §§ 84, 85 AsylverfG
7256			gewerbs- und bandenmäßige Verleitung zur missbräuchlichen Asylantragstellung - § 84 a AsylverfG
			Straftaten gegen das WaffenG v. 8.3.1976 und gegen das KriegswaffenkontrollG vom 22.11.1990
7262			Straftaten gegen das Waffengesetz
7263			Straftaten gegen das KriegswaffenkontrollG
7280			Straftaten gegen das Bundes- (oder Landes-) Datenschutzgesetz

Schlüsselzahl	S	O	Straftaten (-gruppe)
			<u>Rauschgiftdelikte</u> ⁵⁹ Betäubungsmittelgesetz vom 28.7.1981 (soweit nicht bereits mit einer anderen Schlüsselzahl erfasst)
			allgemeine Verstöße nach § 29 BtM-Gesetz
7311			mit Heroin
7312			mit Kokain
7313			mit LSD
7314			mit Amphetamin/Methamphetamin und deren Derivate in Pulver- oder flüssiger Form
7315			mit Amphetamin/Methamphetamin und deren Derivate in Tabletten- bzw. Kapsel- form (Ecstasy)
7317			mit Crack
7318			mit Cannabis einschließlich Zubereitungen
7319			mit sonstigen Betäubungsmitteln
			illegaler Handel mit und Schmuggel von Rauschgiften nach § 29
7321			mit/von Heroin
7322			mit/von Kokain
7323			mit/von LSD
7324			mit Amphetamin/Methamphetamin und deren Derivate in Pulver- oder flüssiger Form
7325			mit Amphetamin/Methamphetamin und deren Derivate in Tabletten- bzw. Kapsel- form (Ecstasy)
7327			mit Crack
7328			mit/von Cannabis einschließlich Zubereitungen
7329			mit/von sonstigen Betäubungsmitteln
			illegale Einfuhr von BtM nach § 30 Abs.1 Ziff.4 (in nicht geringer Menge)
7331			von Heroin
7332			von Kokain
7333			von LSD
7334			mit Amphetamin/Methamphetamin und deren Derivate in Pulver- oder flüssiger Form
7335			mit Amphetamin/Methamphetamin und deren Derivate in Tabletten- bzw. Kapsel- form (Ecstasy)
7337			mit Crack
7338			von Cannabis einschließlich Zubereitungen
7339			von sonstigen Betäubungsmitteln
			<u>sonstige Verstöße gegen das BtMG</u>
7341			illegaler Anbau von Betäubungsmittel nach § 29 Abs.1 Nr.1 BtMG
7342			BtM -Anbau, -Herstellung und -Handel als Mitglied einer Bande nach §§ 30 Abs.1 Nr. 1 und 30a BtMG
7343			Bereitstellung von Geldmitteln oder anderen Vermögenswerten nach § 29 Abs.1 Nr.13 BtMG
7344			Werbung für Betäubungsmittel nach § 29 Abs.1 Nr.8 BtMG
7345			Abgabe, Verabreichung oder Überlassung von BtM an Minderjährige nach § 29a Abs.1 Nr.1 ggf. § 30 Abs.1 Nr.2
7346			leichtfertige Verursachung des Todes eines anderen durch Abgabe von BtM nach § 30 Abs.1 Nr. 3
7347			illegale Verschreibung und Verabreichung durch Ärzte nach § 29 Abs.1 Nr. 6
7400			<u>Straftaten gegen strafrechtliche Nebengesetze auf dem Umweltsektor (neben Schlüssel 7160)</u>
7410			Straftaten nach dem ChemikalienG
7420			Straftaten nach Bundesseuchen-, Geschlechtskrankheiten-, Tierseuchengesetz
7430			Straftaten nach dem Naturschutz-, Tierschutz-, Bundesjagd- und Pflanzenschutzgesetz

⁵⁹ Sind bei einem Rauschgiftdelikt mehrere Drogenarten betroffen, so besteht bei der statistischen Erfassung folgende Reihenfolge: 1. Heroin, 2. Kokain, 3. Amphetamin, 4. Amphetaminderivate (einschließlich Ecstasy), 5. LSD, 6. Cannabis, 7. sonstige

6 **Summenschlüsselerläuterung**

8870 **Vorsätzliche Tötungsdelikte**

- 0100 = Mord
- 0200 = Totschlag und Tötung auf Verlangen

8880 **Wohnungseinbruchsdiebstahl (ohne Lauben, Garten- und Wochenendhäuser)**

- 435* = Wohnungseinbruchsdiebstahl
- 436* = Schwere Diebstahl in/aus Wohnräumen am Tage (TWE)⁵³
- 437* = Wohnungseinbruchsdiebstahl aus Wohnungen in Mehrfamilienhäusern
- 438* = Schwere Diebstahl in/aus Wohnungen in Mehrfamilienhäusern am Tage (TWE)⁵³

8900 **Straftaten gesamt (0-7) ohne Straftaten nach dem AusIG / AsylVerfG (7250)**

8890 **Diebstahl rund um den Kraftwagen**

- ***1 = Diebstahl insgesamt von Kraftwagen
- *50* = Diebstahl insgesamt in/aus Kraftfahrzeugen
- *550 = Diebstahl insgesamt an Kraftfahrzeugen

8910 **Rauschgiftkriminalität**

- 7300 = Rauschgiftdelikte insgesamt
- 2180 = Raub zur Erlangung von Btm
- 5420 = Fälschung zur Erlangung von Btm
- *700 = Diebstahl insgesamt zur Erlangung von Btm (*710, *720, *730, *740, *750)

8911 **Direkte Beschaffungskriminalität**

- 2180 = Raub zur Erlangung von Btm
- *700 = Diebstahl insgesamt zur Erlangung von Btm
- 5420 = Fälschung zur Erlangung von Btm

8920 **Gewaltkriminalität**

- 0100 = Mord
- 0200 = Totschlag und Tötung auf Verlangen
- 1110 = Vergewaltigung und sexuelle Nötigung
- 2100 = Raub, räuberische Erpressung, räuberischer Angriff auf Kraftfahrer
- 2210 = Körperverletzung mit Todesfolge
- 2220 = gefährliche und schwere Körperverletzung
- 2330 = Erpresserischer Menschenraub
- 2340 = Geiselnahme
- 2350 = Angriff auf den Luft- und Seeverkehr

8930 **Wirtschaftskriminalität**

Zuordnung der Fälle jeweils nur, wenn Sonderkennung **Wirtschaftskriminalität = ja**.

und zwar:

8931 **Wirtschaftskriminalität bei Betrugsdelikten** (5100)

8932 **Insolvenzstraftaten gem. StGB und Nebenstrafrecht**

- 5600 = Konkursstraftaten nach StGB mit allen Unterschlässelfn
- 7121 = Konkursverschleppung nach GmbH-G
- 7122 = Konkursverschleppung nach HGB

8933 Wirtschaftskriminalität im Anlage- und Finanzierungsbereich

- 5130 = Beteiligungs- und Kapitalanlagebetrug mit allen Unterschüsseln
- 5141 = Kreditbetrug § 265b StGB
- 5143 = Kreditbetrug § 263 StGB
- 5144 = Wechselbetrug
- 5145 = Wertpapierbetrug
- 7140 = Straftaten in Verbindung mit dem Bankgewerbe sowie Wertpapierhandelsgesetz

8934 Wettbewerbsdelikte

- 6560 = Wettbewerbsbeschränkende Absprachen bei Ausschreibungen (§ 298 StBG)
- 7150 = Straftaten gegen Urheberrechtsbestimmungen (mit allen Unterschüsseln)
- 7192 = Straftaten nach UWG (ohne § 17)

8935 Wirtschaftskriminalität im Zusammenhang mit Arbeitsverhältnissen

- 5173 = Arbeitsvermittlungsbetrug
- 5177 = Betrug zum Nachteil von Sozialversicherungen und Sozialversicherungsträgern
- 5220 = Vorenthalten und Veruntreuen von Arbeitsentgelt § 266a StGB
- 7130 = Delikte im Zusammenhang mit illegaler Beschäftigung

8936 Betrug und Untreue im Zusammenhang mit Beteiligungen und Kapitalanlagen

- 5131 = Prospektbetrug § 264a StGB
- 5132 = Anlagebetrug § 263 StGB
- 5133 = Betrug bei Börsenspekulationen
- 5134 = Beteiligungsbetrug
- 5211 = Untreue bei Kapitalgeschäften

8940 Sexueller Missbrauch von Kindern

- 1131 = Sexueller Missbrauch / Ausnutzung einer Amtsstellung zum Nachteil von Kindern
- 1310 = Sexueller Missbrauch von Kindern

8950 Schwere Einbruchskriminalität

- 405* = Diebstahl in/aus Banken, Sparkassen pp.
- 410* = - " - in/aus Dienst-, Büroräumen pp.
- 415* = - " - in/aus Gaststätten, Hotels pp.
- 425* = - " - in/aus Warenhäusern, SB-Läden (ohne 426*: Ladendiebstahl)
- 435* = - " - in/aus Wohnräumen (ohne 439*: Lauben pp.)

8960 Jugendschutzdelikte

- 1431 = Verbreitung pornographischer Erzeugnisse an Personen unter 18 Jahren
- 6261 = Verbreitung von Schriften über Gewaltdarstellung, Aufstachelung zum Rassenhass an Personen unter 18 Jahren
- 7210 = JÖSchG
- 7220 = Verbreitung jugendgefährdender Schriften

8970 Computerkriminalität

- 5163 = Betrug mittels Karten für Geldausgabe- oder Kassenautomaten
- 5175 = Computerbetrug
- 5179 = Betrug mit Zugangsberechtigungen
- 5430 = Fälschung beweiserheblicher Daten, Täuschung im Rechtsverkehr bei Datenverarbeitung
- 6742 = Datenveränderung, Computersabotage
- 6780 = Ausspähen von Daten
- 7151 = Computer-Software-Piraterie (private Anwendung (Spiele))
- 7152 = Softwarepiraterie in Form gewerbsmäßigen Handelns

8980 Umweltkriminalität

- 6751 = Herbeiführen einer Explosion durch Kernenergie
- 6753 = Missbrauch ionisierender Strahlen
- 6754 = Vorbereitung eines Explosions- oder Strahlenverbrechens
- 6755 = Freisetzen ionisierender Strahlen
- 6756 = Fehlerhafte Herstellung einer kerntechnischen Anlage
- 6760 = Straftaten gegen die Umwelt
- 6770 = Gemeingefährliche Vergiftung und fahrlässige Gemeingefährdung
- 7160 = Straftaten im Zusammenhang mit Lebensmitteln
- 7400 = Straftaten gegen strafrechtliche Nebengesetze auf dem Umweltsektor mit allen Unterschlüsseln

8990 Straßenkriminalität

- 1111 = Vergewaltigung überfallartig (Einzeltäter)
- 1112 = Vergewaltigung überfallartig (durch Gruppen)
- 1320 = Exhibitionistische Handlungen
- 2131 = Raubüberfälle auf Geld- und Kassenboten
- 2132 = Raubüberfälle auf Spezialgeldtransportfahrzeuge
- 2140 = Räuberischer Angriff auf Kraftfahrer
- 2141 = Beraubung von Taxifahrern
- 2150 = Zechanschussraub
- 2160 = Handtaschenraub
- 2170 = Sonstige Raubüberfälle auf Straßen, Wegen oder Plätzen
- 2221 = gefährliche und schwere Körperverletzung auf Straßen, Wegen oder Plätzen
- 2333 = erpresserischer Menschenraub i.V.m. Raub auf Geld- und Werttransporte
- 2343 = Geiselnahme i.V.m. Raub auf Geld- und Werttransporte
- *20* = Diebstahl insgesamt in/aus Kiosken
- *30* = Diebstahl insgesamt in/aus Schaufenstern pp.
- *50* = Diebstahl insgesamt aus Kfz
- *550 = Diebstahl insgesamt an Kfz
- *90* = Diebstahl insgesamt Taschendiebstahl
- *001 = Diebstahl insgesamt von Kraftwagen
- *002 = Diebstahl insgesamt von Mopeds, Krafträdern
- *003 = Diebstahl insgesamt von Fahrrädern
- *007 = Diebstahl insgesamt von/aus Automaten
- 6230 = Landfriedensbruch
- 6741 = Sachbeschädigung an Kfz
- 6743 = Sonstige Sachbeschädigung auf Straßen, Wegen oder Plätzen

darunter:**8991 Straßenraub**

Summierung der Schlüsselzahlen aus Straßenkriminalität (2130 bis 2170, 2333, 2343)

8992 Straßendiebstahl

Summierung der Schlüsselzahlen aus Straßenkriminalität (*001 bis *90*) ohne die Delikte, wo als Endziffer der Schlüsselzahl eine ...1, ...2, ...3, .7 erscheint.

7 Tabellenanhang

Tabelle 01 - Grundtabelle

Tabelle 07 - Aufgliederung der Straftaten nach der Schadenshöhe

Tabelle 20 - Aufgliederung der Tatverdächtigen insgesamt nach Alter und Geschlecht

Tabelle 40 - Aufgliederung der deutschen Tatverdächtigen nach Alter und Geschlecht

Tabelle 50 - Aufgliederung der nichtdeutschen Tatverdächtigen nach Alter und Geschlecht

Tabelle 91 - Aufgliederung der Opfer nach Alter und Geschlecht

Tabelle 92 - Opfer-Tatverdächtigen-Beziehung

Tabelle 120 - Gegenüberstellung aller Straftaten(gruppen) 2001/2002

Polizeiliche Kriminalstatistik
Art: Grundtabelle StraftatenTabelle 001
Bereich: Land Hamburg / T
Berechnungszeitraum vom 01.01.2002 bis 31.12.2002

Erstellungsdatum: 02.01.2003

Schlüsselzahl der Tat	Straftaten	Erfasste Fälle	% Anteil an allen Taten	von SPALTE 3		bis 20.000 Einw.	20.000 bis 100.000 Einw.	100.000 bis 500.000 Einw.	500.000 und mehr Einw.	unbekannt	mit Schusswaffe		Aufklärung		Gesamtzahl der ermitt. Tatverd.	von SPALTE 16			
				Fälle	%						gedroht	gesch.	Fälle	%		männl.	weibl.	Nichtdeutsche Tatverdächtige	
				5	6						12	13	14	15		17	18	Anzahl	in %
1	2	3	4	5	6	7	8	9	10	11	12	13	14	15	16	17	18	19	20
—	Straftaten gesamt (0-7)	269.121	100,0	19.250	7,2	0	0	0	254.436	14.685	956	318	115.093	42,8	69.909	53.765	16.144	25.775	36,9
0000	Straftaten gegen das Leben	120	0,0	65	54,2	0	0	0	120	0	1	16	112	93,3	139	117	22	42	30,2
0100	Mord	22	0,0	10	45,5	0	0	0	22	0	0	7	20	90,9	22	21	1	11	50,0
0110	Mord im Zus.-hang m. Raubdel.	4	0,0	2	50,0	0	0	0	4	0	0	0	4	100,0	7	7	0	3	42,9
0120	Mord im Zus.-h. m. Sexualdel.	2	0,0	2	100,0	0	0	0	2	0	0	0	1	50,0	1	1	0	0	0,0
0200	Totschlag/Tötung a. Verlangen	78	0,0	55	70,5	0	0	0	78	0	1	9	72	92,3	79	66	13	27	34,2
0300	Fahrlässige Tötung	20	0,0	0	0,0	0	0	0	20	0	0	0	20	100,0	38	30	8	4	10,5
1000	Straft. geg. sex. Selbstbest.	1.470	0,5	148	10,1	0	0	0	1.378	92	14	0	854	58,1	798	764	34	223	27,9
1100	Gewaltanw./Ausnutz. Abh.-verh.	120	0,0	114	25,2	0	0	0	410	43	13	0	295	65,1	294	289	5	107	36,4
1110	Vergew./bes. schw. sex. Nöt.	453	0,1	59	22,1	0	0	0	245	22	12	0	183	68,5	180	178	2	66	36,7
1111	Überfallartig d. Einzeltäter	97	0,0	31	32,0	0	0	0	89	8	9	0	44	45,4	43	43	0	11	25,6
1112	Überfallartig durch Gruppen	15	0,0	3	20,0	0	0	0	13	2	0	0	4	26,7	6	6	0	5	83,3
1113	Durch Gruppen	11	0,0	0	0,0	0	0	0	9	2	0	0	6	54,5	11	10	1	9	81,8
1114	Son. Tat n. 177 II 1, III, IV	144	0,1	25	17,4	0	0	0	134	10	3	0	129	89,6	123	122	1	43	35,0
1120	Sonstige sexuelle Nötigung	178	0,1	55	30,9	0	0	0	160	18	1	0	103	57,9	107	104	3	39	36,4
1130	Sex. Missbrauch/Ausn. Amtsstel.	8	0,0	0	0,0	0	0	0	5	3	0	0	9	112,5	9	9	0	2	22,2
1131	Zum Nachteil von Kindern	2	0,0	0	0,0	0	0	0	0	2	0	0	2	100,0	2	2	0	0	0,0
1300	Sonstiger sexueller Missbrauch	773	0,3	27	3,5	0	0	0	750	23	1	0	366	47,3	307	299	8	68	22,1
1310	Sexueller Missbrauch v. Kindern	296	0,1	27	9,1	0	0	0	277	19	1	0	168	56,8	152	148	4	34	22,4
1311	Sex. Handlungen n. 176 I + II	119	0,0	18	15,1	0	0	0	106	13	1	0	83	69,7	81	80	1	19	23,5
1312	Exhib./sex. Handl. vor Kind	122	0,0	6	4,9	0	0	0	121	1	0	0	34	27,9	28	28	0	6	21,4
1313	Sex. Handlungen n. 176 III 2	8	0,0	1	12,5	0	0	0	8	0	0	0	7	87,5	7	6	1	0	0,0
1314	Einwirken Kind n. 176 III 3	6	0,0	0	0,0	0	0	0	6	0	0	0	3	50,0	3	3	0	1	33,3
1315	Beischlaf m. Kind n. 176a I 1	20	0,0	0	0,0	0	0	0	17	3	0	0	19	95,0	17	16	1	3	17,6
1316	Sex. Missbr. Kind/Herst. Porno	2	0,0	0	0,0	0	0	0	2	0	0	0	2	100,0	2	2	0	0	0,0
1317	Son. sex. Missbr. Kind n. 176a	19	0,0	2	10,5	0	0	0	17	2	0	0	20	105,3	19	18	1	6	31,6
1320	Exhib. Hdlg./Err. öff. Argern.	434	0,2	0	0,0	0	0	0	433	1	0	0	157	36,2	121	119	2	31	25,6
1330	Sex. Missbrauch v. Jugendlichen	9	0,0	0	0,0	0	0	0	8	1	0	0	11	122,2	8	8	0	2	25,0
1340	Sex. Missbr. Widerstandsunf.	34	0,0	0	0,0	0	0	0	32	2	0	0	30	88,2	32	30	2	3	9,4
1400	Ausnutzung sexueller Neigungen	244	0,1	7	2,9	0	0	0	218	26	0	0	193	79,1	202	181	21	50	24,8
1410	F. sex. Hdlg. Mj./d. Prostit.	9	0,0	1	11,1	0	0	0	9	0	0	0	10	111,1	10	9	1	2	20,0
1411	Förderung sex. Handl. Minderj.	1	0,0	1	100,0	0	0	0	1	0	0	0	1	100,0	1	0	1	1	100,0
1412	Ausbeutung von Prostituierten	8	0,0	0	0,0	0	0	0	8	0	0	0	9	112,5	9	9	0	1	11,1
1420	Zuhälterei	25	0,0	0	0,0	0	0	0	20	5	0	0	23	92,0	28	21	7	17	60,7
1430	Verbreitung pornogr. Schriften	166	0,1	0	0,0	0	0	0	151	15	0	0	127	76,5	123	119	4	8	6,5
1431	An Personen unter 18 Jahre	4	0,0	0	0,0	0	0	0	4	0	0	0	4	100,0	4	4	0	0	0,0
1433	Bes./versch. v. Kinderpornogr.	34	0,0	0	0,0	0	0	0	32	2	0	0	33	97,1	33	33	0	2	6,1
1434	Verbreitung v. Kinderpornogr.	4	0,0	0	0,0	0	0	0	4	0	0	0	4	100,0	4	3	1	0	0,0
1440	Menschenhandel	38	0,0	6	15,8	0	0	0	32	6	0	0	28	73,7	40	31	9	24	60,0
1441	Menschenhandel	12	0,0	4	33,3	0	0	0	9	3	0	0	9	75,0	11	8	3	4	36,4
1442	Schwerer Menschenhandel	26	0,0	2	7,7	0	0	0	23	3	0	0	19	73,1	29	23	6	20	69,0
2000	Roh-/del/Straft geg pers Freih	23.785	8,8	1.580	6,6	0	0	0	23.672	113	923	149	18.016	75,7	16.406	13.878	2.528	5.547	33,8
2100	Raub/räub Erpr/räub Ang Krafft	4.564	1,7	821	18,0	0	0	0	4.536	28	452	21	1.711	37,5	1.981	1.754	227	828	41,8
2110	Raubüberf. a. Geldinst/Postfil.	43	0,0	4	9,3	0	0	0	43	0	36	1	26	60,5	13	13	0	9	69,2
2111	Raubüberf.auf Geldinst/Banken	40	0,0	3	7,5	0	0	0	40	0	33	1	26	65,0	13	13	0	9	69,2
2112	Raubüberfälle a. Postfilialen	2	0,0	1	50,0	0	0	0	2	0	2	0	0	0,0	0	0	0	0	0,0
2113	Raubüberf. a. Postagenturen	1	0,0	0	0,0	0	0	0	1	0	1	0	0	0,0	0	0	0	0	0,0
2120	Raub auf sonst. Zahlst./Gesch.	233	0,1	55	23,6	0	0	0	233	0	153	8	64	27,5	62	55	7	27	43,5
2121	Raubüberfälle auf Spielhallen	20	0,0	3	15,0	0	0	0	20	0	11	0	4	20,0	4	3	1	3	75,0
2122	Raubüberfälle auf Tankstellen	44	0,0	6	13,6	0	0	0	44	0	31	0	5	11,4	5	5	0	2	40,0
2130	Raub auf Geld-/Werttransporte	5	0,0	2	40,0	0	0	0	4	1	1	1	3	60,0	3	3	0	1	33,3
2131	Raub auf Geld- und Kassenboten	5	0,0	2	40,0	0	0	0	4	1	1	1	3	60,0	3	3	0	1	33,3
2140	Räub. Angriff auf Kraftfahrer	21	0,0	5	23,8	0	0	0	21	0	7	0	1	4,8	1	1	0	0	0,0
2141	Beraubung von Taxifahrern	11	0,0	2	18,2	0	0	0	11	0	5	0	0	0,0	0	0	0	0	0,0
2150	Zechanschlussraub	18	0,0	2	11,1	0	0	0	18	0	3	0	10	55,6	11	10	1	5	45,5
2160	Handtaschenraub	353	0,1	64	18,1	0	0	0	350	3	1	0	54	15,3	69	60	9	23	33,3
2170	Sonst. Raub Straße/Weg/Platz	2.967	1,1	513	17,3	0	0	0	2.954	13	176	7	1.037	35,0	1.257	1.123	134	547	43,5
2180	Raub zur Erlangung von BtM	6	0,0	0	0,0	0	0	0	5	1	1	0	6	100,0	6	5	1	1	16,7
2190	Raubüberfälle in Wohnungen	166	0,1	14	8,4	0	0	0	165	1	20	1	97	58,4	150	130	20	45	30,0
2200	Körperverletzung insgesamt	14.743	5,5	606	4,1	0	0	0	14.711	32	102	109	12.315	83,5	11.953	10.014	1.939	3.889	32,5
2210	Körperverl. mit tödl. Ausgang	1	0,0	0	0,0	0	0	0	1	0	0	0	0	0,0	0	0	0	0	0,0
2220	Gefährl. / schw. KV	3.879	1,4	346	8,9	0	0	0	3.871	8	66	105	2.973	76,6	3.608	3.058	550	1.268	35,1
2221	Gef./schw. KV Straße/Weg/Platz	848	0,3	56	6,6	0	0	0	847	1	25	24	572	67,5	828	723	105	281	33,9
2230	Misshandl. von Schutzbeholdenen	45	0,0	2	4,4	0	0	0	44	1	0	0	46	102,2	49	29	20	11	22,4
2231	Misshandlung von Kindern	17	0,0	0	0,0	0	0	0	16	1	0	0	17	100,0	19	9	10	3	15,8
2240	Vors. leichte Körperverletzung	10.439	3,9	258	2,5	0	0	0	10.417	22	36	0	8.977	86,0	8.506	7.191	1.315	2.706	31,8
2250	Fahrlässige Körperverletzung	379	0,1	0	0,0	0	0	0	378	1	0	4	319	84,2	322	213	109	43	13,4
2300	Straft. g. d. pers. Freiheit	4.478	1,7	153	3,4	0	0	0	4.425	53	369	19	3.990	89,1	3.926	3.428	498	1.333	34,0
2310	Menschenr./Entz Minderj/Kinderh	50	0,0	12	24,0	0	0	0	49	1	0	0	51	102,0	55	42	13	25	45,5
2320	Freiheitsber./Nötigung/Bedroh.	4.422	1,6	141	3,2	0	0	0	4.370	52	365	19	3.936	89,0	3.876	3.390	486	1.312	33,8
2321	Freiheitsberaubung	156	0,1	10	6,4	0	0	0	155	1	3	0	149	95,5	189	168	21	70	37,0
2322	Nötigung	759	0,3	131	17,3	0	0	0	746	13	19	2	676	89,1	797	696	101	192	24,1
2323	Bedrohung	3.507	1,3	0	0,0	0	0	0	3.469	38	343	17	3.111	88,7	3.021	2.651	370	1.094	36,2
2330	Erpresserischer Menschenraub	3	0,0	0	0,0	0	0	0	3	0	1	0	1	33,3	1	1	0	0	0,0
2340	Geiselnahme	3	0,0	0	0,0	0	0	0	3	0	3	0	2	66,7	2	2	0	0	0,0
3**	Diebst. ohne erschw. Umst.	62.079	23,1</																

Polizeiliche Kriminalstatistik
Art: Grundtabelle Straftaten

Tabelle 001
Bereich: Land Hamburg / T
Berechnungszeitraum vom 01.01.2002 bis 31.12.2002

Erstellungsdatum: 02.01.2003

Schlüsselzahl der Tat	Straftaten	Erfasste Fälle	% Anteil an allen Taten	von SPALTE 3		Tatort					mit Schusswaffe		Aufklärung		Gesamtzahl der ermitt. Tatverd.	von SPALTE 16				
				Fälle	in %	bis 20.000 Einw.	20.000 bis 100.000 Einw.	100.000 bis 500.000 Einw.	500.000 und mehr	unbekannt	gedroht	gesch.	Fälle	in %		männl.	weibl.	Nichtdeutsche Tatverdächige Anzahl	in %	
																				5
3105	Von unbarem Zahlungsmittel	22	0,0	0	0,0	0	0	0	0	22	0	0	0	2	9,1	2	1	1	0	0,0
3106	Von amtll. Siegel/Stempel/Dokum	2	0,0	0	0,0	0	0	0	0	2	0	0	0	1	50,0	1	1	0	1	100,0
3107	Von/aus Automat	7	0,0	0	0,0	0	0	0	0	7	0	0	0	1	14,3	1	1	0	0	0,0
3108	V. Antiquit/Kunst-/sagr Geg-st	2	0,0	0	0,0	0	0	0	0	2	0	0	0	0	0,0	0	0	0	0	0,0
315*	D. in/aus Gastst/Hot/Pens/Kan	1.469	0,5	18	1,2	0	0	0	1.466	3	0	0	166	11,3	159	117	42	43	27,0	
3151	Von Kraftwagen/unbef. Benutzen	2	0,0	1	50,0	0	0	0	0	2	0	0	0	0	0,0	0	0	0	0	0,0
3155	Von unbarem Zahlungsmittel	12	0,0	0	0,0	0	0	0	0	12	0	0	0	2	16,7	1	1	0	1	100,0
3157	Von/aus Automat	1	0,0	0	0,0	0	0	0	0	1	0	0	0	0	0,0	0	0	0	0	0,0
320*	D. in/aus Kiosken	86	0,0	7	8,1	0	0	0	86	0	0	0	27	31,4	34	29	5	10	29,4	
3202	Von Moped/Krad/unbef. Benutzen	1	0,0	1	100,0	0	0	0	0	1	0	0	0	0	0,0	0	0	0	0	0,0
3203	Von Fahrrad/unbefugt. Benutzen	1	0,0	1	100,0	0	0	0	0	1	0	0	0	1	100,0	1	1	0	0	0,0
3205	Von unbarem Zahlungsmittel	2	0,0	0	0,0	0	0	0	0	2	0	0	0	0	0,0	0	0	0	0	0,0
3207	Von/aus Automat	2	0,0	0	0,0	0	0	0	0	2	0	0	0	0	0,0	0	0	0	0	0,0
3208	V. Antiquit/Kunst-/sagr Geg-st	1	0,0	1	100,0	0	0	0	0	1	0	0	0	0	0,0	0	0	0	0	0,0
325*	D. in/aus Warenhäusern pp.	19.559	7,3	408	2,1	0	0	0	19.546	13	0	0	17.355	88,7	13.811	8.297	5.514	4.160	30,1	
3251	Von Kraftwagen/unbef. Benutzen	1	0,0	0	0,0	0	0	0	0	1	0	0	0	1	100,0	2	2	0	2	100,0
3252	Von Moped/Krad/unbef. Benutzen	1	0,0	0	0,0	0	0	0	0	1	0	0	0	0	0,0	0	0	0	0	0,0
3255	Von unbarem Zahlungsmittel	9	0,0	0	0,0	0	0	0	0	9	0	0	0	2	22,2	1	1	0	1	100,0
3257	Von/aus Automat	2	0,0	1	50,0	0	0	0	0	2	0	0	0	1	50,0	1	1	0	0	0,0
326*	Ladendiebstahl	17.504	6,5	314	1,8	0	0	0	17.497	7	0	0	16.231	92,7	13.009	7.781	5.228	3.876	29,8	
3262	Von Moped/Krad/unbef. Benutzen	1	0,0	0	0,0	0	0	0	0	1	0	0	0	1	100,0	1	0	1	1	100,0
3263	Von Fahrrad/unbefugt. Benutzen	2	0,0	0	0,0	0	0	0	0	2	0	0	0	0	0,0	0	0	0	0	0,0
330*	D. in/a. Schaufenster/Vitrine	42	0,0	6	14,3	0	0	0	42	0	0	0	9	21,4	12	11	1	6	50,0	
3302	Von Moped/Krad/unbef. Benutzen	1	0,0	0	0,0	0	0	0	0	1	0	0	0	1	100,0	2	2	0	0	0,0
335*	D. in/aus Wohnungen	1.558	0,6	182	11,7	0	0	0	1.555	3	0	0	515	33,1	542	364	178	141	26,0	
3352	Von Moped/Krad/unbef. Benutzen	5	0,0	0	0,0	0	0	0	0	5	0	0	0	2	40,0	2	1	1	0	0,0
3353	Von Fahrrad/unbefugt. Benutzen	12	0,0	0	0,0	0	0	0	0	12	0	0	0	2	16,7	5	5	0	3	60,0
3354	Von Schusswaffe	1	0,0	0	0,0	0	0	0	0	1	0	0	0	1	100,0	1	1	0	0	0,0
3355	Von unbarem Zahlungsmittel	17	0,0	0	0,0	0	0	0	0	17	0	0	0	8	47,1	10	7	3	2	20,0
3357	Von/aus Automat	2	0,0	0	0,0	0	0	0	0	2	0	0	0	0	0,0	0	0	0	0	0,0
3358	V. Antiquit/Kunst-/sagr Geg-st	2	0,0	0	0,0	0	0	0	0	2	0	0	0	1	50,0	1	1	0	0	0,0
337*	D. in/a. Wohnung in Mehrfam-h.	474	0,2	61	12,9	0	0	0	474	0	0	0	165	34,8	187	124	63	53	28,3	
3373	Von Fahrrad/unbefugt. Benutzen	6	0,0	0	0,0	0	0	0	0	6	0	0	0	2	33,3	5	5	0	3	60,0
3375	Von unbarem Zahlungsmittel	6	0,0	0	0,0	0	0	0	0	6	0	0	0	3	50,0	3	3	0	1	33,3
3377	Von/aus Automat	2	0,0	0	0,0	0	0	0	0	2	0	0	0	0	0,0	0	0	0	0	0,0
339*	D. in/aus Laube/Wochenendhaus	88	0,0	9	10,2	0	0	0	88	0	0	0	7	8,0	7	6	1	0	0,0	
3393	Von Fahrrad/unbefugt. Benutzen	3	0,0	0	0,0	0	0	0	0	3	0	0	0	0	0,0	0	0	0	0	0,0
340*	D. in/a. Boden-/Kellerr/Waschk	192	0,1	12	6,3	0	0	0	192	0	0	0	12	6,3	16	11	5	2	12,5	
3401	Von Kraftwagen/unbef. Benutzen	1	0,0	0	0,0	0	0	0	0	1	0	0	0	0	0,0	0	0	0	0	0,0
3403	Von Fahrrad/unbefugt. Benutzen	37	0,0	2	5,4	0	0	0	37	0	0	0	2	5,4	2	2	0	0	0,0	
3407	Von/aus Automat	4	0,0	1	25,0	0	0	0	4	0	0	0	0	0	0,0	0	0	0	0	0,0
345*	D. in/a. Roh-/Neubau/Baustelle	128	0,0	6	4,7	0	0	0	128	0	0	0	16	12,5	20	19	1	6	30,0	
3451	Von Kraftwagen/unbef. Benutzen	2	0,0	0	0,0	0	0	0	0	2	0	0	0	1	50,0	1	1	0	0	0,0
3455	Von unbarem Zahlungsmittel	1	0,0	0	0,0	0	0	0	0	1	0	0	0	1	100,0	1	1	0	1	100,0
3457	Von/aus Automat	1	0,0	0	0,0	0	0	0	0	1	0	0	0	1	100,0	1	1	0	0	0,0
350*	Diebstahl in/aus Kraftfahrzeug	1.305	0,5	129	9,9	0	0	0	1.302	3	0	0	125	9,6	144	139	5	52	36,1	
3502	Von Moped/Krad/unbef. Benutzen	4	0,0	0	0,0	0	0	0	0	4	0	0	0	0	0,0	0	0	0	0	0,0
3503	Von Fahrrad/unbefugt. Benutzen	3	0,0	0	0,0	0	0	0	0	3	0	0	0	1	33,3	1	1	0	0	0,0
3505	Von unbarem Zahlungsmittel	6	0,0	1	16,7	0	0	0	6	0	0	0	0	0	0,0	0	0	0	0	0,0
3550	Diebstahl an Kraftfahrzeug	3.753	1,4	49	1,3	0	0	0	3.730	23	0	0	206	5,5	100	93	7	22	22,0	
3700	Diebst. von BtM/Rezeptformular	9	0,0	0	0,0	0	0	0	0	9	0	0	0	2	22,2	2	2	0	1	50,0
3730	Von BtM aus Krankenhaus	4	0,0	0	0,0	0	0	0	0	4	0	0	0	1	25,0	1	1	0	0	0,0
3740	Von BtM bei Hersteller/Großh.	1	0,0	0	0,0	0	0	0	0	1	0	0	0	0	0,0	0	0	0	0	0,0
3750	Von Rezeptform. z. BtM-Erlang.	4	0,0	0	0,0	0	0	0	0	4	0	0	0	1	25,0	1	1	0	1	100,0
390*	Taschendiebstahl	10.893	4,0	108	1,0	0	0	0	10.553	340	0	0	288	2,6	278	184	94	192	69,1	
3905	Von unbarem Zahlungsmittel	454	0,2	1	0,2	0	0	0	454	0	0	0	5	1,1	6	6	0	6	100,0	
3910	Diebstahl von Sportschiff/Boot	22	0,0	2	9,1	0	0	0	22	0	0	0	5	22,7	10	10	0	3	30,0	
3920	Diebstahl von Außenbordmotor	5	0,0	0	0,0	0	0	0	5	0	0	0	0	0,0	0	0	0	0	0,0	
3930	Diebstahl aus Sportschiff/Boot	30	0,0	6	20,0	0	0	0	30	0	0	0	0	0,0	0	0	0	0	0,0	
3950	Großviehdiebstahl	2	0,0	0	0,0	0	0	0	0	2	0	0	0	0	0,0	0	0	0	0	0,0
4**	Diebst. unt. erschw. Urnst.	80.064	29,8	12.711	15,9	0	0	0	79.889	175	0	0	5.541	6,9	4.146	3.738	408	1.552	37,4	
4**1	Von Kraftwagen	4.509	1,7	1.178	26,1	0	0	0	4.461	48	0	0	461	10,2	472	447	25	160	33,9	
4**2	Von Moped/Krad	1.449	0,5	157	10,8	0	0	0	1.448	1	0	0	174	12,0	227	222	5	53	23,3	
4**3	Von Fahrrad	13.169	4,9	164	1,2	0	0	0	13.159	10	0	0	363	2,8	358	342	16	122	34,1	
4**4	Von Schusswaffe	17	0,0	0	0,0	0	0	0	0	17	0	0	0	5	29,4	6	6	0	4	66,7
4**5	Von unbarem Zahlungsmittel	67	0,0	3	4,5	0	0	0	63	4	0	0	17	25,4	18	16	2	6	33,3	
4**6	Von amtll. Siegel/Stempel/Dokum	4	0,0	0	0,0	0	0	0	0	4	0	0	0	1	25,0	1	1	0	0	0,0
4**7	Von/aus Automat	671	0,2	49	7,3	0	0	0	671	0	0	0	67	10,0	85	81	4	30	35,3	
4**8	V. Antiquit/Kunst-/sagr Geg-st	15	0,0	1	6,7	0	0	0	15	0	0	0	3	20,0	4	4	0	1	25,0	
405*	D. in/aus Bank/Spark./Postst.	68	0,0	10	14,7	0	0	0	68	0	0	0	7	10,3	4	4	0	2	50,0	
4052	Von Moped/Krad	1	0,0	0	0,0	0	0	0	0	1	0	0	0	0,0	0	0	0	0	0,0	
4055	Von unbarem Zahlungsmittel	1	0,0	0	0,0	0	0	0	0	1	0	0	0	0,0	0	0	0	0	0,0	
410*	D. in/aus Büros pp.	5.437	2,0	2.067	38,0	0	0	0	5.430	7	0	0	381	7,0	418	397	21	105	25,1	
4101	Von Kraftwagen	18	0,0	4	22,2	0	0	0	18	0	0	0	1	5,6	1	1	0	0	0,0	
4102	Von Moped/Krad	8	0,0	2	25,0	0	0	0	8	0	0	0	2	25,0	4	4	0	0	0,0	
4103	Von Fahrrad	6	0,0	0	0,0	0	0	0	6	0	0	0	0	0,0	0	0	0	0	0,0	
4104	Von Schusswaffe	1	0,																	

Schlüssel- zähler der Tat	Straftaten	Erfasste Fälle	% Anteil an allen Taten	von Spalte 3		Tatort					mit Schusswaffe		Aufklärung		Gesamt- zahl der ermitt. Tat- verd.	von SPALTE 16		Nichtdeutsche Tatverdächtige	
				Fälle	Taten	bis 20.000 Einw.	20.000 bis 100.000 Einw.	100.000 bis 500.000 Einw.	500.000 und mehr Einw.	un- bekannt	gedroht	ge- schoss.	Fälle	in %		männl.	weibl.	Anzahl	in %
1	2	3	4	5	6	7	8	9	10	11	12	13	14	15	16	17	18	19	20
4252	Von Moped/Krad	2	0,0	0	0,0	0	0	0	2	0	0	0	0	0,0	0	0	0	0	0,0
4253	Von Fahrrad	4	0,0	2	50,0	0	0	0	4	0	0	0	1	25,0	1	1	0	0	0,0
4254	Von Schusswaffe	1	0,0	0	0,0	0	0	0	1	0	0	0	1	100,0	1	1	0	0	0,0
4255	Von unbarem Zahlungsmittel	3	0,0	0	0,0	0	0	0	3	0	0	0	1	33,3	2	2	0	0	0,0
4257	Von/aus Automat	16	0,0	3	18,8	0	0	0	16	0	0	0	5	31,3	8	8	0	3	37,5
4258	V. Antiquit/Kunst-/sagr Geg-st	3	0,0	0	0,0	0	0	0	3	0	0	0	1	33,3	1	1	0	0	0,0
426*	Ladendiebstahl	1.168	0,4	61	5,2	0	0	0	1.168	0	0	0	1.116	95,5	685	511	174	307	44,8
4262	Von Moped/Krad	1	0,0	0	0,0	0	0	0	1	0	0	0	0	0,0	0	0	0	0	0,0
4263	Von Fahrrad	1	0,0	0	0,0	0	0	0	1	0	0	0	0	0,0	0	0	0	0	0,0
430*	D. in/a. Schaufenster/Vitrine	136	0,1	33	24,3	0	0	0	136	0	0	0	20	14,7	20	20	0	4	20,0
4308	V. Antiquit/Kunst-/sagr Geg-st	1	0,0	0	0,0	0	0	0	1	0	0	0	0	0,0	0	0	0	0	0,0
435*	Wohnungseinbruchsdiebstahl	7.654	2,8	2.425	31,7	0	0	0	7.653	1	0	0	538	7,0	452	390	62	134	29,6
4352	Von Moped/Krad	5	0,0	3	60,0	0	0	0	5	0	0	0	0	0,0	0	0	0	0	0,0
4353	Von Fahrrad	39	0,0	7	17,9	0	0	0	39	0	0	0	3	7,7	3	3	0	0	0,0
4355	Von unbarem Zahlungsmittel	13	0,0	2	15,4	0	0	0	13	0	0	0	1	7,7	1	1	0	0	0,0
4357	Von/aus Automat	9	0,0	2	22,2	0	0	0	9	0	0	0	2	22,2	3	3	0	0	0,0
4358	V. Antiquit/Kunst-/sagr Geg-st	6	0,0	0	0,0	0	0	0	6	0	0	0	2	33,3	3	3	0	1	33,3
436*	D. in/a. Wohnr. am Tag (TWE)	1.792	0,7	569	31,8	0	0	0	1.791	1	0	0	185	10,3	136	108	28	42	30,9
4362	Von Moped/Krad	3	0,0	2	66,7	0	0	0	3	0	0	0	1	33,3	2	1	1	0	0,0
4364	Von Schusswaffe	1	0,0	0	0,0	0	0	0	1	0	0	0	0	0,0	0	0	0	0	0,0
4365	Von unbarem Zahlungsmittel	5	0,0	0	0,0	0	0	0	5	0	0	0	1	20,0	1	1	0	0	0,0
4368	V. Antiquit/Kunst-/sagr Geg-st	1	0,0	0	0,0	0	0	0	1	0	0	0	0	0,0	0	0	0	0	0,0
437*	D. in/a. Wohnung in Mehrfam-h.	2.506	0,9	907	36,2	0	0	0	2.505	1	0	0	189	7,5	191	160	31	65	34,0
4372	Von Moped/Krad	2	0,0	2	100,0	0	0	0	2	0	0	0	0	0,0	0	0	0	0	0,0
4373	Von Fahrrad	4	0,0	0	0,0	0	0	0	4	0	0	0	0	0,0	0	0	0	0	0,0
4375	Von unbarem Zahlungsmittel	2	0,0	0	0,0	0	0	0	2	0	0	0	1	50,0	1	1	0	0	0,0
4378	V. Antiquit/Kunst-/sagr Geg-st	1	0,0	0	0,0	0	0	0	1	0	0	0	1	100,0	2	2	0	1	50,0
438*	D in/a. W. in Mehrfam-h. (TWE)	815	0,3	272	33,4	0	0	0	814	1	0	0	68	8,3	74	61	13	24	32,4
4382	Von Moped/Krad	3	0,0	2	66,7	0	0	0	3	0	0	0	1	33,3	2	1	1	0	0,0
4385	Von unbarem Zahlungsmittel	3	0,0	0	0,0	0	0	0	3	0	0	0	1	33,3	1	1	0	0	0,0
439*	D. in/aus Laube/Wochenendhaus	1.888	0,7	369	19,8	0	0	0	1.888	0	0	0	52	2,8	43	42	1	14	32,6
4392	Von Moped/Krad	2	0,0	0	0,0	0	0	0	2	0	0	0	0	0,0	0	0	0	0	0,0
4393	Von Fahrrad	28	0,0	7	25,0	0	0	0	28	0	0	0	1	3,6	1	1	0	0	0,0
4395	Von unbarem Zahlungsmittel	3	0,0	1	33,3	0	0	0	3	0	0	0	0	0,0	0	0	0	0	0,0
4397	Von/aus Automat	8	0,0	2	25,0	0	0	0	8	0	0	0	1	12,5	2	2	0	0	0,0
4398	V. Antiquit/Kunst-/sagr Geg-st	2	0,0	0	0,0	0	0	0	2	0	0	0	0	0,0	0	0	0	0	0,0
440*	D. in/a. Boden-/Kellerr/Waschk	6.058	2,3	755	12,5	0	0	0	6.058	0	0	0	234	3,9	126	119	7	15	11,9
4401	Von Kraftwagen	12	0,0	5	41,7	0	0	0	12	0	0	0	3	25,0	3	3	0	1	33,3
4402	Von Moped/Krad	6	0,0	0	0,0	0	0	0	6	0	0	0	1	16,7	2	2	0	0	0,0
4403	Von Fahrrad	838	0,3	4	0,5	0	0	0	838	0	0	0	15	1,8	17	15	2	4	23,5
4404	Von Schusswaffe	1	0,0	0	0,0	0	0	0	1	0	0	0	0	0,0	0	0	0	0	0,0
4405	Von unbarem Zahlungsmittel	1	0,0	0	0,0	0	0	0	1	0	0	0	0	0,0	0	0	0	0	0,0
4407	Von/aus Automat	27	0,0	0	0,0	0	0	0	27	0	0	0	5	18,5	4	4	0	0	0,0
445*	D. in/a. Roh-/Neubau/Baustelle	477	0,2	40	8,4	0	0	0	477	0	0	0	23	4,8	32	30	2	16	50,0
4451	Von Kraftwagen	15	0,0	0	0,0	0	0	0	15	0	0	0	1	6,7	1	1	0	0	0,0
4452	Von Moped/Krad	1	0,0	1	100,0	0	0	0	1	0	0	0	0	0,0	0	0	0	0	0,0
4453	Von Fahrrad	1	0,0	0	0,0	0	0	0	1	0	0	0	1	100,0	1	1	0	0	0,0
4455	Von unbarem Zahlungsmittel	2	0,0	0	0,0	0	0	0	2	0	0	0	0	0,0	0	0	0	0	0,0
4457	Von/aus Automat	2	0,0	1	50,0	0	0	0	2	0	0	0	2	100,0	2	2	0	1	50,0
450*	Diebstahl in/aus Kraftfahrzeug	30.738	11,4	4.041	13,1	0	0	0	30.678	60	0	0	939	3,1	755	742	13	308	40,8
4502	Von Moped/Krad	28	0,0	7	25,0	0	0	0	27	1	0	0	3	10,7	8	8	0	3	37,5
4503	Von Fahrrad	16	0,0	1	6,3	0	0	0	16	0	0	0	2	12,5	2	2	0	0	0,0
4504	Von Schusswaffe	3	0,0	0	0,0	0	0	0	3	0	0	0	2	66,7	2	2	0	1	50,0
4505	Von unbarem Zahlungsmittel	9	0,0	0	0,0	0	0	0	9	0	0	0	1	11,1	3	3	0	2	66,7
4550	Diebstahl an Kraftfahrzeug	2.451	0,9	83	3,4	0	0	0	2.424	27	0	0	92	3,8	95	91	4	35	36,8
4700	Diebst. von BtM/Rezeptformular	3	0,0	1	33,3	0	0	0	3	0	0	0	2	66,7	2	2	0	0	0,0
4710	Von BtM aus Apotheke	1	0,0	1	100,0	0	0	0	1	0	0	0	1	100,0	1	1	0	0	0,0
4720	Von BtM aus Arztpraxis	1	0,0	0	0,0	0	0	0	1	0	0	0	0	0,0	0	0	0	0	0,0
4750	Von Rezeptform. z. BtM-Erlang.	1	0,0	0	0,0	0	0	0	1	0	0	0	1	100,0	1	1	0	0	0,0
490*	Taschendiebstahl	46	0,0	2	4,3	0	0	0	43	3	0	0	23	50,0	27	22	5	22	81,5
4905	Von unbarem Zahlungsmittel	9	0,0	0	0,0	0	0	0	9	0	0	0	2	22,2	3	3	0	2	66,7
4910	Diebstahl von Sportschiff/Boot	27	0,0	2	7,4	0	0	0	27	0	0	0	1	3,7	1	1	0	0	0,0
4920	Diebstahl von Außenbordmotor	18	0,0	2	11,1	0	0	0	18	0	0	0	4	22,2	6	6	0	6	100,0
4930	Diebstahl aus Sportschiff/Boot	60	0,0	7	11,7	0	0	0	60	0	0	0	7	11,7	7	7	0	4	57,1
****	Diebstahl insgesamt	142.143	52,8	14.219	10,0	0	0	0	141.330	813	0	0	27.674	19,5	20.817	14.124	6.693	6.616	31,8
***1	Von Kraftwagen/unbef. Benutzen	4.984	1,9	1.292	25,9	0	0	0	4.929	55	0	0	553	11,1	570	542	28	192	33,7
***2	Von Moped/Krad/unbef. Benutzen	1.651	0,6	178	10,8	0	0	0	1.650	1	0	0	221	13,4	282	274	8	67	23,8
***3	Von Fahrrad/unbefugt. Benutzen	14.698	5,5	209	1,4	0	0	0	14.686	12	0	0	510	3,5	517	489	28	166	32,1
***4	Von Schusswaffe	23	0,0	0	0,0	0	0	0	23	0	0	0	7	30,4	8	8	0	4	50,0
***5	Von unbarem Zahlungsmittel	884	0,3	6	0,7	0	0	0	841	43	0	0	59	6,7	63	50	13	21	33,3
***6	Von amtll. Siegel/Stempel/Dokum	19	0,0	0	0,0	0	0	0	19	0	0	0	4	21,1	4	4	0	2	50,0
***7	Von/aus Automat	812	0,3	54	6,7	0	0	0	812	0	0	0	76	9,4	94	89	5	33	35,1
***8	V. Antiquit/Kunst-/sagr Geg-st	30	0,0	2	6,7	0	0	0	30	0	0	0	6	20,0	8	7	1	1	12,5
05	D. in/aus Bank/Spark./Post.	139	0,1	12	8,6	0	0	0	139	0	0	0	20	14,4	16	14	2	3	18,8
*052	Von Moped/Krad/unbef. Benutzen	2	0,0	0	0,0	0	0	0	2	0	0	0	0	0,0	0	0	0	0	0,0
*053	Von Fahrrad/unbefugt. Benutzen	2	0,0	0	0,0	0	0	0	2	0	0	0	0	0,0	0	0	0	0	0,0
*055	Von unbarem Zahlungsmittel	1	0,0	0	0,0	0	0	0	1	0	0	0	0	0,0	0	0	0	0	0,0
*057	Von/aus Automat	4	0,0	0	0,0	0	0	0	4	0	0	0	1	25,0	1	0	1	0	0,0
*058	V. Antiquit/Kunst-/sagr Geg-st																		

Polizeiliche Kriminalstatistik
Art: Grundtabelle StraftatenTabelle 001
Bereich: Land Hamburg / T
Berechnungszeitraum vom 01.01.2002 bis 31.12.2002

Erstellungsdatum: 02.01.2003

Schlüsselziffer der Tat	Straftaten	Erfasste Fälle	Anteil an allen Taten	von SPALTE 3 Versuche		Tatort						mit Schusswaffe		Aufklärung Fälle	in %	Gesamtzahl der ermitt. Tatverd.	von SPALTE 16		Nichtdeutsche Tatverdächtige	
				Fälle	in %	bis 20.000 Einw.	20.000 bis 100.000 Einw.	100.000 bis 500.000 Einw.	500.000 und mehr Einw.	unbekannt	gedroht	geschoss.	männl.				weibl.	Anzahl	in %	
1	2	3	4	5	6	7	8	9	10	11	12	13	14	15	16	17	18	19	20	
*157	Von/aus Automat	31	0,0	1	3,2	0	0	0	31	0	0	0	2	6,5	2	2	0	1	50,0	
*158	V. Antiquit/Kunst-/sagr Geg-st	1	0,0	0	0,0	0	0	0	1	0	0	0	0	0,0	0	0	0	0	0,0	
20	D. in/aus Kiosken	289	0,1	90	31,1	0	0	0	289	0	0	0	62	21,5	81	75	6	25	30,9	
*202	Von Moped/Krad/unbef. Benutzen	1	0,0	1	100,0	0	0	0	1	0	0	0	0	0,0	0	0	0	0	0,0	
*203	Von Fahrrad/unbefugt. Benutzen	2	0,0	1	50,0	0	0	0	2	0	0	0	2	100,0	2	2	0	0	0,0	
*205	Von unbarem Zahlungsmittel	4	0,0	1	25,0	0	0	0	4	0	0	0	0	0,0	0	0	0	0	0,0	
*207	Von/aus Automat	6	0,0	1	16,7	0	0	0	6	0	0	0	4	66,7	5	4	1	2	40,0	
*208	V. Antiquit/Kunst-/sagr Geg-st	1	0,0	1	100,0	0	0	0	1	0	0	0	0	0,0	0	0	0	0	0,0	
25	D. in/aus Warenhäusern pp.	22.527	8,4	1.115	4,9	0	0	0	22.514	13	0	0	18.748	83,2	14.388	8.756	5.632	4.460	31,0	
*251	Von Kraftwagen/unbef. Benutzen	7	0,0	1	14,3	0	0	0	7	0	0	0	2	28,6	3	3	0	3	100,0	
*252	Von Moped/Krad/unbef. Benutzen	3	0,0	0	0,0	0	0	0	3	0	0	0	0	0,0	0	0	0	0	0,0	
*253	Von Fahrrad/unbefugt. Benutzen	4	0,0	2	50,0	0	0	0	4	0	0	0	1	25,0	1	1	0	0	0,0	
*254	Von Schusswaffe	1	0,0	0	0,0	0	0	0	1	0	0	0	1	100,0	1	1	0	0	0,0	
*255	Von unbarem Zahlungsmittel	12	0,0	0	0,0	0	0	0	12	0	0	0	3	25,0	3	3	0	1	33,3	
*257	Von/aus Automat	18	0,0	4	22,2	0	0	0	18	0	0	0	6	33,3	9	9	0	3	33,3	
*258	V. Antiquit/Kunst-/sagr Geg-st	3	0,0	0	0,0	0	0	0	3	0	0	0	1	33,3	1	1	0	0	0,0	
26	Ladendiebstahl	18.672	6,9	375	2,0	0	0	0	18.665	7	0	0	17.347	92,9	13.362	8.026	5.336	4.076	30,5	
*262	Von Moped/Krad/unbef. Benutzen	2	0,0	0	0,0	0	0	0	2	0	0	0	1	50,0	1	0	1	1	100,0	
*263	Von Fahrrad/unbefugt. Benutzen	3	0,0	0	0,0	0	0	0	3	0	0	0	0	0,0	0	0	0	0	0,0	
30	D. in/a. Schaufenster/Vitrine	178	0,1	39	21,9	0	0	0	178	0	0	0	29	16,3	32	31	1	10	31,3	
*302	Von Moped/Krad/unbef. Benutzen	1	0,0	0	0,0	0	0	0	1	0	0	0	1	100,0	2	2	0	0	0,0	
*308	V. Antiquit/Kunst-/sagr Geg-st	1	0,0	0	0,0	0	0	0	1	0	0	0	0	0,0	0	0	0	0	0,0	
35	D. in/aus Wohnungen	9.212	3,4	2.607	28,3	0	0	0	9.208	4	0	0	1.053	11,4	969	734	235	269	27,8	
*352	Von Moped/Krad/unbef. Benutzen	10	0,0	3	30,0	0	0	0	10	0	0	0	2	20,0	2	1	1	0	0,0	
*353	Von Fahrrad/unbefugt. Benutzen	51	0,0	7	13,7	0	0	0	51	0	0	0	5	9,8	8	8	0	3	37,5	
*354	Von Schusswaffe	1	0,0	0	0,0	0	0	0	1	0	0	0	1	100,0	1	1	0	0	0,0	
*355	Von unbarem Zahlungsmittel	30	0,0	2	6,7	0	0	0	30	0	0	0	9	30,0	11	8	3	2	18,2	
*357	Von/aus Automat	11	0,0	2	18,2	0	0	0	11	0	0	0	2	18,2	3	3	0	0	0,0	
*358	V. Antiquit/Kunst-/sagr Geg-st	8	0,0	0	0,0	0	0	0	8	0	0	0	3	37,5	4	4	0	1	25,0	
36	D. in/a. Wohnr. am Tag (TWE)	1.792	0,7	569	31,8	0	0	0	1.791	1	0	0	185	10,3	136	108	28	42	30,9	
*362	Von Moped/Krad	3	0,0	2	66,7	0	0	0	3	0	0	0	1	33,3	2	1	1	0	0,0	
*364	Von Schusswaffe	1	0,0	0	0,0	0	0	0	1	0	0	0	0	0,0	0	0	0	0	0,0	
*365	Von unbarem Zahlungsmittel	5	0,0	0	0,0	0	0	0	5	0	0	0	1	20,0	1	1	0	0	0,0	
*368	V. Antiquit/Kunst-/sagr Geg-st	1	0,0	0	0,0	0	0	0	1	0	0	0	0	0,0	0	0	0	0	0,0	
37	D. in/a. Wohnung in Mehrfam-h.	2.980	1,1	968	32,5	0	0	0	2.979	1	0	0	354	11,9	371	280	91	115	31,0	
*372	Von Moped/Krad/unbef. Benutzen	2	0,0	2	100,0	0	0	0	2	0	0	0	0	0,0	0	0	0	0	0,0	
*373	Von Fahrrad/unbefugt. Benutzen	10	0,0	0	0,0	0	0	0	10	0	0	0	2	20,0	5	5	0	3	60,0	
*375	Von unbarem Zahlungsmittel	8	0,0	0	0,0	0	0	0	8	0	0	0	4	50,0	4	4	0	1	25,0	
*377	Von/aus Automat	2	0,0	0	0,0	0	0	0	2	0	0	0	0	0,0	0	0	0	0	0,0	
*378	V. Antiquit/Kunst-/sagr Geg-st	1	0,0	0	0,0	0	0	0	1	0	0	0	1	100,0	2	2	0	1	50,0	
38	D in/a. W. in Mehrfam-h. (TWE)	815	0,3	272	33,4	0	0	0	814	1	0	0	68	8,3	74	61	13	24	32,4	
*382	Von Moped/Krad	3	0,0	2	66,7	0	0	0	3	0	0	0	1	33,3	2	1	1	0	0,0	
*385	Von unbarem Zahlungsmittel	3	0,0	0	0,0	0	0	0	3	0	0	0	1	33,3	1	1	0	0	0,0	
39	D. in/aus Laube/Wochenendhaus	1.956	0,7	378	19,3	0	0	0	1.956	0	0	0	59	3,0	49	47	2	14	28,6	
*392	Von Moped/Krad/unbef. Benutzen	2	0,0	0	0,0	0	0	0	2	0	0	0	0	0,0	0	0	0	0	0,0	
*393	Von Fahrrad/unbefugt. Benutzen	31	0,0	7	22,6	0	0	0	31	0	0	0	1	3,2	1	1	0	0	0,0	
*395	Von unbarem Zahlungsmittel	3	0,0	1	33,3	0	0	0	3	0	0	0	0	0,0	0	0	0	0	0,0	
*397	Von/aus Automat	8	0,0	2	25,0	0	0	0	8	0	0	0	1	12,5	2	2	0	0	0,0	
*398	V. Antiquit/Kunst-/sagr Geg-st	2	0,0	0	0,0	0	0	0	2	0	0	0	0	0,0	0	0	0	0	0,0	
40	D. in/a. Boden-/Kellerr/Waschk	6.250	2,3	767	12,3	0	0	0	6.250	0	0	0	246	3,9	141	129	12	17	12,1	
*401	Von Kraftwagen/unbef. Benutzen	13	0,0	5	38,5	0	0	0	13	0	0	0	3	23,1	3	3	0	1	33,3	
*402	Von Moped/Krad/unbef. Benutzen	6	0,0	0	0,0	0	0	0	6	0	0	0	1	16,7	2	2	0	0	0,0	
*403	Von Fahrrad/unbefugt. Benutzen	875	0,3	6	0,7	0	0	0	875	0	0	0	17	1,9	19	17	2	4	21,1	
*404	Von Schusswaffe	1	0,0	0	0,0	0	0	0	1	0	0	0	0	0,0	0	0	0	0	0,0	
*405	Von unbarem Zahlungsmittel	1	0,0	0	0,0	0	0	0	1	0	0	0	0	0,0	0	0	0	0	0,0	
*407	Von/aus Automat	31	0,0	1	3,2	0	0	0	31	0	0	0	5	16,1	4	4	0	0	0,0	
45	D. in/a. Roh-/Neubau/Baustelle	605	0,2	46	7,6	0	0	0	605	0	0	0	39	6,4	52	49	3	22	42,3	
*451	Von Kraftwagen/unbef. Benutzen	17	0,0	0	0,0	0	0	0	17	0	0	0	2	11,8	2	2	0	0	0,0	
*452	Von Moped/Krad/unbef. Benutzen	1	0,0	1	100,0	0	0	0	1	0	0	0	0	0,0	0	0	0	0	0,0	
*453	Von Fahrrad/unbefugt. Benutzen	1	0,0	0	0,0	0	0	0	1	0	0	0	1	100,0	1	1	0	0	0,0	
*455	Von unbarem Zahlungsmittel	3	0,0	0	0,0	0	0	0	3	0	0	0	1	33,3	1	1	0	1	100,0	
*457	Von/aus Automat	3	0,0	1	33,3	0	0	0	3	0	0	0	3	100,0	3	3	0	1	33,3	
50	Diebstahl in/aus Kraftfahrzeug	32.043	11,9	4.170	13,0	0	0	0	31.980	63	0	0	1.064	3,3	872	854	18	351	40,3	
*502	Von Moped/Krad/unbef. Benutzen	32	0,0	7	21,9	0	0	0	31	1	0	0	3	9,4	8	8	0	3	37,5	
*503	Von Fahrrad/unbefugt. Benutzen	19	0,0	1	5,3	0	0	0	19	0	0	0	3	15,8	3	3	0	0	0,0	
*504	Von Schusswaffe	3	0,0	0	0,0	0	0	0	3	0	0	0	2	66,7	2	2	0	1	50,0	
*505	Von unbarem Zahlungsmittel	15	0,0	1	6,7	0	0	0	15	0	0	0	1	6,7	3	3	0	2	66,7	
*550	Diebstahl an Kraftfahrzeug	6.204	2,3	132	2,1	0	0	0	6.154	50	0	0	298	4,8	193	182	11	57	29,5	
*700	Diebst. von BtM/Rezeptformular	12	0,0	1	8,3	0	0	0	12	0	0	0	4	33,3	4	4	0	1	25,0	
*710	Von BtM aus Apotheke	1	0,0	1	100,0	0	0	0	1	0	0	0	1	100,0	1	1	0	0	0,0	
*720	Von BtM aus Arztpraxis	1	0,0	0	0,0	0	0	0	1	0	0	0	0	0,0	0	0	0	0	0,0	
*730	Von BtM aus Krankenhaus	4	0,0	0	0,0	0	0	0	4	0	0	0	1	25,0	1	1	0	0	0,0	
*740	Von BtM bei Hersteller/Großh.	1	0,0	0	0,0	0	0	0	1	0	0	0	0	0,0	0	0	0	0	0,0	
*750	Von Rezeptform. z. BtM-Erlang.	5	0,0	0	0,0	0	0	0	5	0	0	0	2	40,0	2	2	0	1	50,0	
90	Taschendiebstahl	10.939	4,1	110	1,0	0	0	0	10.596	343	0	0	311	2,8	301	202	99	210	69,8	
*905	Von unbarem Zahlungsmittel	463	0,2	1	0,2	0	0	0	463	0	0	0	7	1,5	9	9	0	8	89,9	
*910	Diebstahl von Sportschiff/Boot	49	0,0	4	8,2	0	0	0	49	0	0	0	6	12,2	11	11	0	3	27,3	
*920	Diebstahl von Außenbordmotor	23	0,0	2	8,7	0	0	0	23	0	0	0	4	17,4	6	6	0	6	100,0	
*930	Diebstahl aus Sportschiff/Boot	90	0,0	13	14,4	0	0	0	90	0	0	0	7							

Polizeiliche Kriminalstatistik
Art: Grundtabelle Straftaten

Tabelle 001
Bereich: Land Hamburg / T
Berechnungszeitraum vom 01.01.2002 bis 31.12.2002

Erstellungsdatum: 02.01.2003

Schlüsselzettelnummer	Straftaten	Erfasste Fälle	% Anteil an allen Taten	von SPALTE 3		Tatort					mit Schusswaffe		Aufklärung		Gesamtzahl der ermitt. Tatverd.	von SPALTE 16		Nichtdeutsche Tatverdächtige Anzahl	in %
				Fälle	in %	bis 20.000 Einw.	20.000 bis 100.000 Einw.	100.000 bis 500.000 Einw.	500.000 und mehr Einw.	unbekannt	gedroht	gesch.	Fälle	in %		männl.	weibl.		
1	2	3	4	5	6	7	8	9	10	11	12	13	14	15	16	17	18	19	20
5135	Kautionsbetrug	5	0,0	0	0,0	0	0	0	5	0	0	0	3	60,0	3	3	0	0	0,0
5136	Umschuldungsbetrug	1	0,0	0	0,0	0	0	0	1	0	0	0	1	100,0	1	1	0	1	100,0
5140	Geldkreditbetrug	94	0,0	9	9,6	0	0	0	92	2	0	0	81	86,2	72	51	21	21	29,2
5141	Kreditbetrug	13	0,0	0	0,0	0	0	0	13	0	0	0	10	76,9	12	8	4	1	8,3
5142	Subventionbetrug	1	0,0	0	0,0	0	0	0	1	0	0	0	1	100,0	1	1	0	0	0,0
5143	Kreditbetrug	66	0,0	7	10,6	0	0	0	66	0	0	0	64	97,0	52	36	16	17	32,7
5144	Wechselbetrug	12	0,0	2	16,7	0	0	0	10	2	0	0	5	41,7	6	5	1	3	50,0
5145	Wertpapierbetrug	2	0,0	0	0,0	0	0	0	2	0	0	0	1	50,0	1	1	0	0	0,0
5150	Erschleichen von Leistungen	9.758	3,6	57	0,6	0	0	0	9.466	292	0	0	9.783	100,3	7.539	5.792	1.747	2.110	28,0
5160	B. m. rewidr. erl. unb. Zahl-m	9.257	3,4	264	2,9	0	0	0	1.285	7.972	0	0	2.213	23,9	513	391	122	192	37,4
5161	Davon Schecks	297	0,1	56	18,9	0	0	0	122	175	0	0	125	42,1	61	47	14	12	19,7
5162	Davon Debitk. ohne PIN	4.138	1,5	37	0,9	0	0	0	330	3.808	0	0	988	23,9	118	81	37	55	46,6
5163	Debitkarten mit PIN	2.113	0,8	75	3,5	0	0	0	451	1.662	0	0	321	15,2	104	78	26	31	29,8
5164	Kreditkarten	2.439	0,9	50	2,1	0	0	0	236	2.203	0	0	588	24,1	123	95	28	56	45,5
5165	Daten von Zahlungskarten	164	0,1	24	14,6	0	0	0	57	107	0	0	116	70,7	43	33	10	12	27,9
5169	Sonst. unbare Zahlungsmittel	106	0,0	22	20,8	0	0	0	89	17	0	0	75	70,8	78	63	15	32	41,0
5170	Sonstiger Betrug	17.858	6,6	905	5,1	0	0	0	15.425	2.433	0	0	13.992	78,4	6.497	4.888	1.629	1.763	27,1
5171	Leistungsbetrug	2.296	0,9	55	2,4	0	0	0	2.265	31	0	0	1.450	63,2	1.306	928	378	358	27,4
5172	Leistungskreditbetrug	113	0,0	2	1,8	0	0	0	103	10	0	0	91	80,5	87	70	17	11	12,6
5173	Arbeitsvermittlungsbetrug	2.004	0,7	0	0,0	0	0	0	4	2.000	0	0	2.002	99,9	3	3	0	0	0,0
5174	Betrug z.N. Vers./Vers.-missbr.	93	0,0	42	45,2	0	0	0	93	0	0	0	95	102,2	106	83	23	33	31,1
5175	Computerbetrug	9	0,0	0	0,0	0	0	0	9	0	0	0	5	55,6	7	6	1	0	0,0
5176	Provisionsbetrug	24	0,0	0	0,0	0	0	0	23	1	0	0	21	87,5	15	11	4	4	26,7
5177	B. z.N. Soz-vers-/Vers-träger	207	0,1	5	2,4	0	0	0	202	5	0	0	202	97,6	211	165	46	80	37,9
5178	Sonstiger Sozialleistungsbetr.	195	0,1	12	6,2	0	0	0	192	3	0	0	190	97,4	197	134	63	93	47,2
5179	Betr. m. Zug.-ber. zu Komm.-d.	111	0,0	5	4,5	0	0	0	106	5	0	0	68	61,3	49	38	11	8	16,3
5181	Abrechnungsbetrug	2.912	1,1	8	0,3	0	0	0	2.911	1	0	0	2.907	99,8	81	63	18	14	17,3
5182	Einmietbetrug	114	0,0	3	2,6	0	0	0	112	2	0	0	110	96,5	112	78	34	18	16,1
5183	Kontoeröffn./Überweis.-betr.	669	0,2	102	15,2	0	0	0	578	91	0	0	616	92,1	171	143	28	92	53,8
5184	Zechbetrug	216	0,1	7	3,2	0	0	0	214	2	0	0	199	92,1	161	136	25	28	17,4
5188	Kreditvermittlungsbetrug	8	0,0	0	0,0	0	0	0	8	0	0	0	7	87,5	7	6	1	0	0,0
5189	Sonst. Betrugsarten (inkl.5188)	8.895	3,3	664	7,5	0	0	0	8.613	282	0	0	6.036	67,9	4.158	3.132	1.026	1.054	25,3
5200	Veruntreuungen	444	0,2	0	0,0	0	0	0	427	17	0	0	424	95,5	440	337	103	119	27,0
5210	Untreue	100	0,0	0	0,0	0	0	0	98	2	0	0	98	98,0	101	70	31	5	5,0
5220	Vorenth./Veruntr. v. Arb-entg.	269	0,1	0	0,0	0	0	0	261	8	0	0	263	97,8	289	238	51	97	33,6
5230	Missbr. v. Scheck-/Kreditkarten	75	0,0	0	0,0	0	0	0	68	7	0	0	63	84,0	51	30	21	18	35,3
5300	Unterschlagung	2.449	0,9	52	2,1	0	0	0	2.395	54	0	0	1.597	65,2	1.547	1.223	324	371	24,0
5310	Unterschlagung von Kfz.	222	0,1	10	4,5	0	0	0	213	9	0	0	210	94,6	213	189	24	72	33,8
5400	Urkundenfälschung	2.761	1,0	143	5,2	0	0	0	2.520	241	0	0	2.523	91,4	2.430	2.133	297	1.932	79,5
5410	Fälsch. techn. Aufzeichnungen	6	0,0	0	0,0	0	0	0	6	0	0	0	5	83,3	4	4	0	2	50,0
5420	Fälschung zur Erlangung v. BTM	25	0,0	2	8,0	0	0	0	25	0	0	0	12	48,0	10	8	2	0	0,0
5430	F. Daten/T. Rechtsverk. bei DV	2	0,0	0	0,0	0	0	0	2	0	0	0	2	100,0	2	2	0	1	50,0
5500	Geld-/Wertzzeichenfälschung pp.	1.170	0,4	5	0,4	0	0	0	81	1.089	0	0	703	60,1	39	34	5	25	64,1
5510	Geld-/Wertzzeichenfälschung	6	0,0	2	33,3	0	0	0	6	0	0	0	7	116,7	12	10	2	6	50,0
5520	Inverkehrbringen v. Falschgeld	2	0,0	0	0,0	0	0	0	2	0	0	0	2	100,0	2	1	1	1	50,0
5530	F. Zahl-kart./Vordr Euroscheck	1.160	0,4	3	0,3	0	0	0	71	1.089	0	0	689	59,4	22	20	2	15	68,2
5531	F. Zahl-kart./Vordr Euroscheck	1.116	0,4	3	0,3	0	0	0	39	1.077	0	0	659	59,1	17	15	2	12	70,6
5532	Sonst. Hdl./Vordr Euroscheck	44	0,0	0	0,0	0	0	0	32	12	0	0	30	68,2	5	5	0	3	60,0
5600	Insolvenzstraft. (283, 283a-d)	60	0,0	0	0,0	0	0	0	60	0	0	0	60	100,0	18	17	1	3	16,7
5610	Bankrott	59	0,0	0	0,0	0	0	0	59	0	0	0	59	100,0	16	15	1	3	18,8
5630	Verletzung d. Buchführungspf.	1	0,0	0	0,0	0	0	0	1	0	0	0	1	100,0	2	2	0	0	0,0
6000	Sonst. Straftatbest. gem. StGB	36.170	13,4	652	1,8	0	0	0	35.944	226	18	138	16.739	46,3	12.436	10.187	2.249	2.970	23,9
6100	Erpressung	106	0,0	67	63,2	0	0	0	101	5	3	0	88	83,0	93	80	13	40	43,0
6110	Erpressung auf sex. Grundlage	1	0,0	0	0,0	0	0	0	1	0	0	0	1	100,0	1	1	0	0	0,0
6200	Widerst. g. Staatsgew./öff. Ordn	5.620	2,1	32	0,6	0	0	0	5.594	26	9	1	5.482	97,5	3.531	2.818	713	893	25,3
6210	Widerst. gegen d. Staatsgewalt	869	0,3	19	2,2	0	0	0	865	4	7	0	896	103,1	885	769	116	304	34,4
6220	Hausfriedensbr. insg. 123, 124	3.949	1,5	0	0,0	0	0	0	3.944	5	1	1	3.985	100,9	2.033	1.566	467	505	24,8
6221	Hausfriedensbruch § 123 StGB	3.939	1,5	0	0,0	0	0	0	3.934	5	1	1	3.975	100,9	2.028	1.562	466	503	24,8
6222	Schw. Hausfriedensbr. § 124 StGB	10	0,0	0	0,0	0	0	0	10	0	0	0	10	100,0	9	7	2	3	33,3
6230	Landfriedensbruch	35	0,0	0	0,0	0	0	0	35	0	0	0	32	91,4	151	147	4	15	9,9
6240	Vortäuschen einer Straftat	358	0,1	0	0,0	0	0	0	352	6	0	0	346	96,6	365	253	112	47	12,9
6241	Vortäuschen eines Raubes	110	0,0	0	0,0	0	0	0	108	2	0	0	111	100,9	116	81	35	15	12,9
6242	Vortäuschen eines Diebstahls	23	0,0	0	0,0	0	0	0	23	0	0	0	23	100,0	27	25	2	2	7,4
6260	Gewaltdarstellung	2	0,0	0	0,0	0	0	0	2	0	0	0	2	100,0	2	1	1	1	50,0
6261	Schriften an Pers. u. 18 Jahre	1	0,0	0	0,0	0	0	0	1	0	0	0	0	0,0	0	0	0	0	0,0

Polizeiliche Kriminalstatistik
Art: Grundtabelle StraftatenTabelle 001
Bereich: Land Hamburg / T
Berechnungszeitraum vom 01.01.2002 bis 31.12.2002

Erstellungsdatum: 02.01.2003

Schlüsselzahl der Tat	Straftaten	Erfasste Fälle	% Anteil an allen Taten	von SPALTE 3 Versuche		Tatort					mit Schusswaffe		Aufklärung		Gesamt- zahl der ermitt. Tat- verd.	von SPALTE 16		Nichtdeutsche Tatverdächtige	
				Fälle	in %	bis 20.000 Einw.	20.000 bis 100.000 Einw.	100.000 bis 500.000 Einw.	500.000 und mehr	un- bekannt	gedroht	ge- schoss.	Fälle	in %		männl.	weibl.	Anzahl	in %
1	2	3	4	5	6	7	8	9	10	11	12	13	14	15	16	17	18	19	20
6571	Bestechl./Bestechu-gesch. Verk.	11	0,0	0	0,0	0	0	0	9	2	0	0	11	100,0	9	8	1	0	0,0
6572	- gewerbsmäßig/Bandenmitglied	12	0,0	0	0,0	0	0	0	12	0	0	0	2	16,7	2	2	0	1	50,0
6600	Strafbarer Eigennutz	71	0,0	0	0,0	0	0	0	71	0	0	0	69	97,2	48	43	5	8	16,7
6610	Glücksspiel	13	0,0	0	0,0	0	0	0	13	0	0	0	12	92,3	14	11	3	6	42,9
6620	Wilderei	24	0,0	0	0,0	0	0	0	24	0	0	0	23	95,8	23	23	0	1	4,3
6630	Wucher	26	0,0	0	0,0	0	0	0	26	0	0	0	26	100,0	2	1	1	0	0,0
6700	Sonstige Straftaten gemäß StGB	28.429	10,6	350	1,2	0	0	0	28.319	110	6	136	9.700	34,1	8.153	6.721	1.432	1.778	21,8
6710	Verletzung Unterhaltspflicht	310	0,1	0	0,0	0	0	0	306	4	0	0	310	100,0	300	296	4	46	15,3
6720	Verl. Fürsorge-/Erziehungspf.	13	0,0	0	0,0	0	0	0	13	0	0	0	12	92,3	13	3	10	3	23,1
6730	Beleidigung	3.092	1,1	0	0,0	0	0	0	3.059	33	0	0	2.895	93,6	2.787	2.179	608	624	22,4
6731	Beleidigung auf sex. Grundlage	276	0,1	0	0,0	0	0	0	269	7	0	0	167	60,5	157	146	11	52	33,1
6740	Sachbeschädigung	22.678	8,4	240	1,1	0	0	0	22.656	22	0	134	5.060	22,3	3.843	3.343	500	782	20,3
6741	Sachbeschädigung an Kfz.	9.460	3,5	72	0,8	0	0	0	9.453	7	0	26	1.018	10,8	807	703	104	184	22,8
6742	Datenveränder./Computersabot.	27	0,0	4	14,8	0	0	0	27	0	0	0	6	22,2	6	5	1	0	0,0
6743	Sonst Sachb auf Str./Weg/Platz	301	0,1	4	1,3	0	0	0	301	0	0	5	57	18,9	95	91	4	20	21,1
6744	Sachbeschädigung durch Feuer	1.532	0,6	72	4,7	0	0	0	1.532	0	0	1	152	9,9	123	117	6	14	11,4
6745	Zerstörung wichtiger Arbeitsm.	13	0,0	0	0,0	0	0	0	13	0	0	0	2	15,4	2	2	0	1	50,0
6750	Sprengstoff-/Strahlungsverbr.	11	0,0	3	27,3	0	0	0	11	0	0	0	4	36,4	4	4	0	0	0,0
6752	Herbeif. Sprengstoffexplosion	10	0,0	3	30,0	0	0	0	10	0	0	0	3	30,0	3	3	0	0	0,0
6754	Vorber Explos-/Strahlungsverbr	1	0,0	0	0,0	0	0	0	1	0	0	0	1	100,0	1	1	0	0	0,0
6760	Straftaten gegen die Umwelt	840	0,3	63	7,5	0	0	0	839	1	0	0	352	41,9	387	360	27	130	33,6
6761	Verunreinigung eines Gewässers	263	0,1	24	9,1	0	0	0	262	1	0	0	100	38,0	104	100	4	26	25,0
6762	Luftverunreinigung	4	0,0	1	25,0	0	0	0	4	0	0	0	1	25,0	1	1	0	1	100,0
6764	Unerl. Umgang m. gef. Abfällen	466	0,2	29	6,2	0	0	0	466	0	0	0	195	41,8	220	201	19	94	42,7
6765	Unerl. Betreiben von Anlagen	7	0,0	0	0,0	0	0	0	7	0	0	0	7	100,0	9	9	0	1	11,1
6766	Unerl. Umg. radioakt Stoffe pp	5	0,0	0	0,0	0	0	0	5	0	0	0	2	40,0	3	3	0	0	0,0
6767	Gef. schutzbedürftiger Gebiete	3	0,0	0	0,0	0	0	0	3	0	0	0	2	66,7	2	2	0	0	0,0
6768	Abfallein-, -aus- und -durchf.	3	0,0	0	0,0	0	0	0	3	0	0	0	3	100,0	3	2	1	0	0,0
6769	Schw. Gef. d. Freisetzen Gift	2	0,0	0	0,0	0	0	0	2	0	0	0	0	0,0	0	0	0	0	0,0
6780	Ausspähen von Daten	21	0,0	0	0,0	0	0	0	20	1	0	0	8	38,1	10	6	4	2	20,0
7000	Strafrechtliche Nebengesetze	20.434	7,6	1.037	5,1	0	0	0	19.145	1.289	0	15	19.461	95,2	14.834	12.313	2.521	8.851	59,7
7100	Strafr. Nebenges. Wirtschaft	391	0,1	15	3,8	0	0	0	388	3	0	0	377	96,4	388	327	61	68	17,5
7120	AktG/GenG/GmbHG/HGB/RechnungsG	172	0,1	0	0,0	0	0	0	172	0	0	0	172	100,0	181	158	23	19	10,5
7121	Konkursverschleppung GmbH-G	114	0,0	0	0,0	0	0	0	114	0	0	0	114	100,0	147	129	18	16	10,9
7122	Konkursverschleppung HGB/AktG	5	0,0	0	0,0	0	0	0	5	0	0	0	5	100,0	8	8	0	0	0,0
7130	Illegale Beschäftigung	21	0,0	0	0,0	0	0	0	21	0	0	0	22	104,8	24	20	4	17	70,8
7140	Bankgewerbe/WertpapierhandelsG	3	0,0	0	0,0	0	0	0	3	0	0	0	3	100,0	5	5	0	1	20,0
7150	Urheberrechtsbest.	75	0,0	1	1,3	0	0	0	73	2	0	0	67	89,3	71	56	15	15	21,1
7151	Softw.-Piraterie (priv. Anw.)	18	0,0	0	0,0	0	0	0	17	1	0	0	16	88,9	16	14	2	4	25,0
7152	Softw.-Piraterie (gew. Hand.)	3	0,0	0	0,0	0	0	0	3	0	0	0	4	133,3	3	2	1	2	66,7
7153	§ 17 I UWG	6	0,0	0	0,0	0	0	0	6	0	0	0	7	116,7	7	5	2	1	14,3
7154	§ 17 II UWG	2	0,0	0	0,0	0	0	0	2	0	0	0	2	100,0	2	2	0	0	0,0
7160	Straft. im Zus.-h. m. Lebensm.	108	0,0	13	12,0	0	0	0	107	1	0	0	102	94,4	96	78	18	14	14,6
7161	LBMG	24	0,0	2	8,3	0	0	0	24	0	0	0	24	100,0	25	21	4	6	24,0
7162	Arzneimittelgesetz	81	0,0	11	13,6	0	0	0	80	1	0	0	75	92,6	69	56	13	8	11,6
7163	Weingesetz	2	0,0	0	0,0	0	0	0	2	0	0	0	2	100,0	2	2	0	0	0,0
7190	Alle son straf NebenG Wirtsch	12	0,0	1	8,3	0	0	0	12	0	0	0	11	91,7	11	10	1	2	18,2
7192	UWG (ohne § 17)	5	0,0	0	0,0	0	0	0	5	0	0	0	4	80,0	4	3	1	0	0,0
7200	Alle sonst. straf. Nebenges.	7.638	2,8	84	1,1	0	0	0	6.502	1.136	0	2	7.361	96,4	6.914	5.456	1.458	6.103	88,3
7210	§ 12 IV JOSchG	1	0,0	0	0,0	0	0	0	1	0	0	0	1	100,0	1	1	0	0	0,0
7220	§ 21 GJS	13	0,0	0	0,0	0	0	0	12	1	0	0	11	84,6	10	10	0	2	20,0
7240	Passgesetz	1	0,0	0	0,0	0	0	0	1	0	0	0	1	100,0	1	1	0	1	100,0
7250	AusländerG/AsylverfahrensG	6.765	2,5	65	1,0	0	0	0	5.679	1.086	0	0	6.714	99,2	6.253	4.829	1.424	5.939	95,0
7251	Unerl. Einreise nach AuslG	1.466	0,5	13	0,9	0	0	0	1.005	461	0	0	1.434	97,8	1.415	1.104	311	1.415	100,0
7252	Einschleusen nach § 92a AuslG	150	0,1	1	0,7	0	0	0	122	28	0	0	146	97,3	182	148	34	91	50,0
7253	Schnehe	87	0,0	5	5,7	0	0	0	77	10	0	0	85	97,7	89	48	41	74	83,1
7254	Gewerbs-bandenm. Einschleusen	15	0,0	0	0,0	0	0	0	3	12	0	0	10	66,7	12	10	2	11	91,7
7255	§§ 84, 85 AsylVfG	300	0,1	0	0,0	0	0	0	273	27	0	0	302	100,7	192	187	5	192	100,0
7260	WaffG / KriegswKontrG	687	0,3	15	2,2	0	0	0	646	41	0	0	494	71,9	519	496	23	150	28,9
7262	Waffengesetz	677	0,3	15	2,2	0	0	0	636	41	0	0	485	71,6	512	489	23	149	29,1
7263	Kriegswaffenkontrollgesetz	10	0,0	0	0,0	0	0	0	10	0	0	0	9	90,0	10	9	1	4	40,0
7280	Bundes-(Landes)-datenschutzG	3	0,0	0	0,0	0	0	0	3	0	0	0	2	66,7	2	2	0	0	0,0
7300	Rauschgiftdelikte	12.235	4,5	931	7,6	0	0	0	12.086	149	0	0	11.647	95,2	7.758	6.758	1.000	2.888	37,2
7310	Allg. Verst. gegen das BtMG	8.140	3,0	480	5,9	0	0	0	8.103	37	0	0	7.822	96,1	5.691	4.830	861	1.564	27,5
7311	mit Heroin	1.293	0,5	72	5,6	0	0	0	1.292	1	0	0	1.258	97,3	948	725	223	244	25,7
7312	mit Kokain	2.929	1,1	275	9,4	0	0	0	2.920	9	0	0	2.890	98,7	1.954	1.482	472	515	26,4
7314	mit Amph/Metha(Pulver/flüssig)	33	0,0	0	0,0	0	0	0	32	1	0	0	30	90,9	31	26	5	3	9,7
7315	mit Amph/Metha(incl. Ecstasy)	85	0,0	0	0,0	0	0	0	82	3	0	0	80	94,1	81	69	12	11	13,6
7317	mit Crack	2.285	0,8	215	9,4	0	0	0	2.280	5	0	0	2.279	99,7	1.495	1.103	392	405	27,1
7318	mit Cannabis einschl. Zuber.	3.540	1,3	115	3,2	0	0	0	3.523	17	0	0	3.327	94,0	3.033	2.770	263	900	29,7
7319	mit sonstigen BtM	260	0,1	18	6,9	0	0	0	254	6	0	0	237	91,2	228	200	28	62	27,2
7320	Illeg Handel/Schmuggel BtM 29	4.059	1,5	448	11,0	0	0	0	3.953	106	0	0	3.796	93,5	2.737	2.478	259	1.581	57,8
7321	von Heroin	686	0,3	61	8,9	0	0	0	664	22	0	0	660	96,2	559	490	69	210	37,6
7322	von Kokain	1.967	0,7	276	14,0	0	0	0	1.932	35	0	0	1.903	96,7	1.334	1.196	138	954	71,5
7324	m.v.Amph/Metha(Pulver/flüssig)	13	0,0	0	0,0</														

Polizeiliche Kriminalstatistik
Art: Grundtabelle Straftaten

Tabelle 001
Bereich: Land Hamburg / T
Berechnungszeitraum vom 01.01.2002 bis 31.12.2002

Erstellungsdatum: 02.01.2003

Schlüsselzahl der Tat	Straftaten	Erfasste Fälle	% Anteil an allen Taten	von Spalte 3		Tatort					mit Schusswaffe		Aufklärung		Gesamtzahl der ermitt. Tatverd.	von SPALTE 16			
				Fälle	in %	bis 20.000 Einw.	20.000 bis 100.000 Einw.	100.000 bis 500.000 Einw.	500.000 und mehr Einw.	unbekannt	gedroht	geschoss.	Fälle	in %		männl.	weibl.	Nichtdeutsche Tatverdächtige Anzahl	in %
1	2	3	4	5	6	7	8	9	10	11	12	13	14	15	16	17	18	19	20
7430	Natur-/Tier-/PflSchG/BJagdG	166	0,1	7	4,2	0	0	0	165	1	0	13	72	43,4	76	60	16	13	17,1
8870	Vorsätzl. Tötungsdelikte	100	0,0	65	65,0	0	0	0	100	0	1	16	92	92,0	101	87	14	38	37,6
8880	Wohn-ED o. Lauben	5.786	2,1	2.056	35,5	0	0	0	5.785	1	0	0	486	8,4	409	348	61	120	29,3
8890	Diebst. <rund um d. Kraftwag.>	43.231	16,1	5.594	12,9	0	0	0	43.063	168	0	0	1.915	4,4	1.553	1.497	56	581	37,4
8900	gesamt ohne <AuslG, AsylVG>	262.356	97,5	19.185	7,3	0	0	0	248.757	13.599	956	318	108.379	41,3	65.112	50.215	14.897	21.231	32,6
8910	Rauschgiftkriminalität	12.278	4,6	934	7,6	0	0	0	12.128	150	1	0	11.669	95,0	7.768	6.767	1.001	2.889	37,2
8911	Direkte Beschaffungskriminal.	43	0,0	3	7,0	0	0	0	42	1	1	0	22	51,2	18	15	3	2	11,1
8920	Gewaltkriminalität	8.817	3,3	1.291	14,6	0	0	0	8.759	58	535	142	4.962	56,3	5.667	4.891	776	2.125	37,5
8930	Wirtschaftskriminalität	2.791	1,0	10	0,4	0	0	0	778	2.013	0	0	2.737	98,1	531	453	78	106	20,0
8931	Wirtschaftskrim bei Betrugsdel	2.376	0,9	5	0,2	0	0	0	367	2.009	0	0	2.335	98,3	218	188	30	43	19,7
8932	Insolvenzstrafaten	179	0,1	0	0,0	0	0	0	179	0	0	0	179	100,0	163	145	18	17	10,4
8933	Wirtschaftskrim Anl-/Finanzier-ber	178	0,1	0	0,0	0	0	0	173	5	0	1	164	92,1	93	81	12	17	18,3
8934	Wettbewerbsdelikte	59	0,0	0	0,0	0	0	0	58	1	0	0	59	100,0	62	48	14	9	14,5
8935	Wirtschaftskrim Zus-ha Arbeitsverh	2.039	0,8	1	0,0	0	0	0	37	2.002	0	0	2.033	99,7	39	35	4	11	28,2
8936	Betr/Untrr Beteilig/Kapitalanl	135	0,1	0	0,0	0	0	0	131	4	0	0	126	93,3	63	56	7	10	15,9
8940	Sexueller Missbrauch v. Kindern	298	0,1	27	9,1	0	0	0	277	21	1	0	170	57,0	154	150	4	34	22,1
8950	Schwere Einbruchskriminalität	13.664	5,1	4.902	35,9	0	0	0	13.655	9	0	0	1.198	8,8	1.147	1.026	121	378	33,0
8960	Jugendschutzdelikte	19	0,0	0	0,0	0	0	0	18	1	0	0	16	84,2	15	15	0	2	13,3
8970	Computerkriminalität	2.304	0,9	84	3,6	0	0	0	635	1.669	0	0	430	18,7	194	148	46	47	24,2
8980	Umweltkriminalität	1.119	0,4	83	7,4	0	0	0	1.116	3	0	13	531	47,5	564	502	62	158	28,0
8990	Straßenkriminalität	85.108	31,6	6.966	8,2	0	0	0	84.549	559	222	63	6.037	7,1	5.671	5.129	542	2.018	35,6
8991	Straßenraub	3.364	1,2	586	17,4	0	0	0	3.347	17	188	8	1.105	32,8	1.328	1.185	143	574	43,2
8992	Straßendiebstahl	70.554	26,2	6.214	8,8	0	0	0	70.031	523	0	0	3.048	4,3	2.645	2.455	190	1.039	39,3

Polizeiliche Kriminalstatistik
 Art: Aufgliederung der Straftaten nach Höhe des Vermögensschadens

Tabelle 007
 Bereich: Land Hamburg / T
 Berechnungszeitraum vom 01.01.2002 bis 31.12.2002

Schlüsselzahl der Tat	Straftaten	insgesamt	vollendet	Versuche	bis unter 15	bis unter 50	bis unter 250	bis unter 500	bis unter 2500	bis unter 5000	bis unter 25.000	bis unter 50.000	50.000 und mehr	Vermögensschaden insgesamt in EUR
					EUR	EUR	EUR	EUR	EUR	EUR	EUR	EUR		
1	2	3	4	5	6	7	8	9	10	11	12	13	14	15
----	Straftaten gesamt (0-7)	188.137	171.626	16.511	37.117	20.233	49.044	23.689	29.541	5.150	5.720	648	484	241.433.620
0000	Straftaten gegen das Leben	4	2	2	0	0	2	0	0	0	0	0	0	200
0100	Mord	4	2	2	0	0	2	0	0	0	0	0	0	200
0110	Mord im Zus.-hang m. Raubdel.	4	2	2	0	0	2	0	0	0	0	0	0	200
2000	Roh-del/Straft geg pers Freih	4.570	3.749	821	509	359	1.451	698	558	63	87	15	9	4.783.306
2100	Raub/räub Erpr/räub Ang Kraftf	4.564	3.743	821	506	359	1.451	698	557	63	86	15	8	3.565.303
2110	Raubüberf. a.Geldinst/Postfil.	43	39	4	0	0	0	1	5	9	21	2	1	457.570
2111	Raubüberf.auf Geldinst/Banken	40	37	3	0	0	0	1	4	9	20	2	1	446.970
2112	Raubüberfälle a. Postfilialen	2	1	1	0	0	0	0	1	0	0	0	0	600
2113	Raubüberf. a. Postagenturen	1	1	0	0	0	0	0	0	0	1	0	0	10.000
2120	Raub auf sonst. Zahlst./Gesch.	233	178	55	4	4	17	31	73	17	24	5	3	851.555
2121	Raubüberfälle auf Spielhallen	20	17	3	0	0	3	3	9	1	1	0	0	34.247
2122	Raubüberfälle auf Tankstellen	44	38	6	0	0	1	5	25	6	0	1	0	92.633
2130	Raub auf Geld-/Werttransporte	5	3	2	0	0	0	0	0	1	2	0	0	25.900
2131	Raub auf Geld- und Kassenboten	5	3	2	0	0	0	0	0	1	2	0	0	25.900
2140	Räub. Angriff auf Kraftfahrer	21	16	5	1	0	7	7	0	0	0	1	0	49.141
2141	Beraubung von Taxifahrern	11	9	2	0	0	4	5	0	0	0	0	0	2.310
2150	Zechanschussraub	18	16	2	3	2	5	1	5	0	0	0	0	5.482
2160	Handtaschenraub	353	289	64	26	25	118	67	47	4	1	1	0	124.303
2170	Sonst. Raub Straße/Weg/Platz	2.967	2.454	513	345	247	1.036	485	307	18	13	2	1	889.254
2180	Raub zur Erlangung von BtM	6	6	0	5	0	1	0	0	0	0	0	0	65
2190	Raubüberfälle in Wohnungen	166	152	14	15	6	53	18	39	6	15	0	0	245.251
2300	Straft. g. d. pers. Freiheit	6	6	0	3	0	0	0	1	0	1	0	1	1.218.003
2330	Erpresserischer Menschenraub	3	3	0	1	0	0	0	0	0	1	0	1	1.217.001
2340	Geiselnahme	3	3	0	2	0	0	0	1	0	0	0	0	1.002
3***	Diebst. ohne erschw. Umst.	62.079	60.571	1.508	15.841	8.362	21.029	7.372	6.298	892	697	46	34	26.011.458
3**1	Von Kraftwagen/unbef. Benutzen	475	361	114	42	2	19	13	80	50	130	13	12	3.070.023
3**2	Von Moped/Krad/unbef. Benutzen	202	181	21	22	2	20	16	95	15	10	1	0	307.107
3**3	Von Fahrrad/unbefugt. Benutzen	1.529	1.484	45	150	23	427	474	402	6	1	1	0	613.381
3**4	Von Schusswaffe	6	6	0	2	1	2	0	1	0	0	0	0	1.152
3**5	Von unbarem Zahlungsmittel	817	814	3	138	60	339	141	120	11	5	0	0	250.915
3**6	Von amtl. Siegel/Stempel/Dokum	15	15	0	7	1	6	0	1	0	0	0	0	1.704
3**7	Von/aus Automat	141	136	5	48	27	28	9	16	7	1	0	0	61.019
3**8	V. Antiquit/Kunst-/sagr Geg-st	15	14	1	0	0	1	3	3	1	5	0	1	661.917
305*	D. in/aus Bank/Spark./Postst.	71	69	2	8	6	27	14	8	4	2	0	0	53.571
3052	Von Moped/Krad/unbef. Benutzen	1	1	0	0	0	1	0	0	0	0	0	0	220
3053	Von Fahrrad/unbefugt. Benutzen	2	2	0	0	0	1	1	0	0	0	0	0	530
3057	Von/aus Automat	4	4	0	0	1	1	1	1	0	0	0	0	1.858
3058	V. Antiquit/Kunst-/sagr Geg-st	1	1	0	0	0	0	1	0	0	0	0	0	400
310*	D. in/aus Büros pp.	2.917	2.852	65	484	178	928	404	522	184	133	11	8	3.545.890
3101	Von Kraftwagen/unbef. Benutzen	10	7	3	1	0	2	0	0	0	0	2	2	195.201
3103	Von Fahrrad/unbefugt. Benutzen	7	7	0	0	0	4	1	2	0	0	0	0	4.571
3105	Von unbarem Zahlungsmittel	22	22	0	3	0	15	1	3	0	0	0	0	6.251
3106	Von amtl. Siegel/Stempel/Dokum	2	2	0	0	0	1	0	1	0	0	0	0	1.100
3107	Von/aus Automat	7	7	0	2	0	2	1	0	2	0	0	0	5.771
3108	V. Antiquit/Kunst-/sagr Geg-st	2	2	0	0	0	0	1	1	0	0	0	0	1.780
315*	D. in/aus Gastst/Hot/Pens/Kan	1.469	1.451	18	226	112	555	297	214	34	13	0	0	589.745
3151	Von Kraftwagen/unbef. Benutzen	2	1	1	0	0	0	0	0	0	1	0	0	16.000
3155	Von unbarem Zahlungsmittel	12	12	0	1	1	7	2	1	0	0	0	0	2.101
3157	Von/aus Automat	1	1	0	0	0	1	0	0	0	0	0	0	100
320*	D. in/aus Kiosken	86	79	7	14	9	21	4	25	4	1	1	0	86.471
3205	Von unbarem Zahlungsmittel	2	2	0	0	0	0	0	1	1	0	0	0	3.360
3207	Von/aus Automat	2	2	0	0	0	1	0	1	0	0	0	0	728
325*	D. in/aus Warenhäusern pp.	19.559	19.151	408	8.766	4.546	4.480	773	511	37	33	4	1	2.027.564
3251	Von Kraftwagen/unbef. Benutzen	1	1	0	0	0	1	0	0	0	0	0	0	90
3252	Von Moped/Krad/unbef. Benutzen	1	1	0	0	0	1	0	0	0	0	0	0	159
3255	Von unbarem Zahlungsmittel	9	9	0	0	0	4	2	3	0	0	0	0	3.026
3257	Von/aus Automat	2	1	1	0	0	1	0	0	0	0	0	0	175
326*	Ladendiebstahl	17.504	17.190	314	8.331	4.223	3.724	533	349	14	16	0	0	1.270.717
3262	Von Moped/Krad/unbef. Benutzen	1	1	0	0	0	0	0	1	0	0	0	0	1.800
3263	Von Fahrrad/unbefugt. Benutzen	2	2	0	0	0	0	2	0	0	0	0	0	575
330*	D. in/a. Schaufenster/Vitrine	42	36	6	1	1	7	3	12	6	6	0	0	87.822
3302	Von Moped/Krad/unbef. Benutzen	1	1	0	0	0	0	0	0	1	0	0	0	2.500

Polizeiliche Kriminalstatistik
Art: Aufgliederung der Straftaten nach Höhe des Vermögensschadens

Tabelle 007
Bereich: Land Hamburg / T
Berechnungszeitraum vom 01.01.2002 bis 31.12.2002

Schlüsselzahl der Tat	Straftaten	insgesamt	vollendet	Versuche	bis unter 15	bis unter 50	bis unter 250	bis unter 500	bis unter 2500	bis unter 5000	bis unter 25.000	bis unter 50.000	50.000 und mehr	Vermögensschaden insgesamt in EUR
					EUR	EUR	EUR	EUR	EUR	EUR	EUR	EUR		
1	2	3	4	5	6	7	8	9	10	11	12	13	14	15
335*	D. in/aus Wohnungen	1.558	1.376	182	166	73	429	227	348	67	61	2	3	1.522.496
3352	Von Moped/Krad/unbef. Benutzen	5	5	0	3	0	1	0	1	0	0	0	0	1.709
3353	Von Fahrrad/unbefugt. Benutzen	12	12	0	2	0	2	6	2	0	0	0	0	3.051
3354	Von Schusswaffe	1	1	0	0	0	1	0	0	0	0	0	0	200
3355	Von unbarem Zahlungsmittel	17	17	0	3	0	4	2	6	1	1	0	0	19.875
3357	Von/aus Automat	2	2	0	0	1	0	1	0	0	0	0	0	317
3358	V. Antiquit/Kunst-/sagr Geg-st	2	2	0	0	0	0	0	1	1	0	0	0	5.000
337*	D. in/a. Wohnung in Mehrfam-h.	474	413	61	45	20	110	81	110	20	25	1	1	526.551
3373	Von Fahrrad/unbefugt. Benutzen	6	6	0	1	0	2	2	1	0	0	0	0	1.380
3375	Von unbarem Zahlungsmittel	6	6	0	2	0	1	1	1	0	1	0	0	8.222
3377	Von/aus Automat	2	2	0	0	1	0	1	0	0	0	0	0	317
339*	D. in/aus Laube/Wochenendhaus	88	79	9	11	2	28	23	15	0	0	0	0	23.207
3393	Von Fahrrad/unbefugt. Benutzen	3	3	0	0	0	0	2	1	0	0	0	0	1.050
340*	D. in/a. Boden-/Kellerr/Waschk	192	180	12	47	6	53	22	46	3	3	0	0	103.118
3401	Von Kraftwagen/unbef. Benutzen	1	1	0	0	0	1	0	0	0	0	0	0	150
3403	Von Fahrrad/unbefugt. Benutzen	37	35	2	3	0	9	4	18	1	0	0	0	21.266
3407	Von/aus Automat	4	3	1	1	0	2	0	0	0	0	0	0	414
345*	D. in/a. Roh-/Neubau/Baustelle	128	122	6	17	7	27	18	36	8	9	0	0	169.763
3451	Von Kraftwagen/unbef. Benutzen	2	2	0	0	1	0	0	1	0	0	0	0	630
3455	Von unbarem Zahlungsmittel	1	1	0	0	0	1	0	0	0	0	0	0	52
3457	Von/aus Automat	1	1	0	0	1	0	0	0	0	0	0	0	30
350*	Diebstahl in/aus Kraftfahrzeug	1.305	1.176	129	141	89	351	214	307	56	16	0	2	826.804
3502	Von Moped/Krad/unbef. Benutzen	4	4	0	0	2	0	1	1	0	0	0	0	1.092
3503	Von Fahrrad/unbefugt. Benutzen	3	3	0	0	0	1	1	1	0	0	0	0	1.325
3505	Von unbarem Zahlungsmittel	6	5	1	2	0	1	1	1	0	0	0	0	852
3550	Diebstahl an Kraftfahrzeug	3.753	3.704	49	1.510	461	1.187	197	315	26	8	0	0	611.643
3700	Diebst. von BtM/Rezeptformular	9	9	0	0	5	2	1	1	0	0	0	0	1.090
3730	Von BtM aus Krankenhaus	4	4	0	0	0	2	1	1	0	0	0	0	950
3740	Von BtM bei Hersteller/Großh.	1	1	0	0	1	0	0	0	0	0	0	0	35
3750	Von Rezeptform. z. BtM-Erlang.	4	4	0	0	4	0	0	0	0	0	0	0	105
390*	Taschendiebstahl	10.893	10.785	108	545	1.077	5.971	2.133	1.002	32	22	2	1	2.638.063
3905	Von unbarem Zahlungsmittel	454	453	1	37	34	221	89	65	4	3	0	0	135.142
3910	Diebstahl von Sportschiff/Boot	22	20	2	1	0	0	2	13	1	3	0	0	39.295
3920	Diebstahl von Außenbordmotor	5	5	0	0	0	0	0	4	0	1	0	0	11.300
3930	Diebstahl aus Sportschiff/Boot	30	24	6	0	3	4	8	6	0	3	0	0	38.603
3950	Großviehdiebstahl	2	2	0	0	0	0	2	0	0	0	0	0	650
4***	Diebst. unt. erschw. Umst.	80.064	67.353	12.711	12.164	1.784	14.195	12.805	18.781	3.371	3.741	339	173	96.129.685
4**1	Von Kraftwagen	4.509	3.331	1.178	315	4	49	58	917	559	1.214	136	79	25.928.142
4**2	Von Moped/Krad	1.449	1.292	157	150	4	68	89	572	173	229	5	2	3.651.969
4**3	Von Fahrrad	13.169	13.005	164	1.313	113	3.233	4.493	3.750	82	20	1	0	5.390.827
4**4	Von Schusswaffe	17	17	0	2	2	7	3	3	0	0	0	0	4.018
4**5	Von unbarem Zahlungsmittel	67	64	3	18	4	11	9	14	3	5	0	0	66.398
4**6	Von amtl. Siegel/Stempel/Dokum	4	4	0	0	1	0	0	1	1	1	0	0	23.020
4**7	Von/aus Automat	671	622	49	211	76	158	41	110	15	10	1	0	328.587
4**8	V. Antiquit/Kunst-/sagr Geg-st	15	14	1	0	0	1	1	4	2	5	0	1	127.904
405*	D. in/aus Bank/Spark./Postst.	68	58	10	40	0	5	2	4	4	1	1	1	179.054
4052	Von Moped/Krad	1	1	0	0	0	0	0	1	0	0	0	0	1.300
4055	Von unbarem Zahlungsmittel	1	1	0	0	0	0	0	0	1	0	0	0	2.500
410*	D. in/aus Büros pp.	5.437	3.370	2.067	467	73	496	258	999	374	613	59	31	13.204.181
4101	Von Kraftwagen	18	14	4	1	1	1	0	2	1	4	3	1	291.648
4102	Von Moped/Krad	8	6	2	0	0	0	2	3	1	0	0	0	8.900
4103	Von Fahrrad	6	6	0	0	0	1	2	3	0	0	0	0	2.658
4104	Von Schusswaffe	1	1	0	0	0	1	0	0	0	0	0	0	50
4105	Von unbarem Zahlungsmittel	1	1	0	0	0	0	0	1	0	0	0	0	500
4106	Von amtl. Siegel/Stempel/Dokum	2	2	0	0	0	0	0	1	1	0	0	0	3.000
4107	Von/aus Automat	24	22	2	6	1	6	2	4	1	2	0	0	19.232
415*	D. in/aus Gastst/Hot/Pens/Kan	573	450	123	71	7	74	35	180	50	31	2	0	713.470
4151	Von Kraftwagen	2	1	1	0	0	0	0	0	0	1	0	0	5.000
4153	Von Fahrrad	1	1	0	1	0	0	0	0	0	0	0	0	12
4155	Von unbarem Zahlungsmittel	3	3	0	1	1	0	1	0	0	0	0	0	365
4157	Von/aus Automat	30	29	1	4	0	2	2	16	1	4	0	0	50.373
4158	V. Antiquit/Kunst-/sagr Geg-st	1	1	0	0	0	0	0	1	0	0	0	0	1.540
420*	D. in/aus Kiosken	203	120	83	13	4	21	12	43	15	12	0	0	179.061

Polizeiliche Kriminalstatistik
 Art: Aufgliederung der Straftaten nach Höhe des Vermögensschadens

Tabelle 007
 Bereich: Land Hamburg / T
 Berechnungszeitraum vom 01.01.2002 bis 31.12.2002
 Erstellungsdatum: 02.01.2003

Schlüsselzahl der Tat	Straftaten	insgesamt	vollendet	Versuche	bis unter 15	15 bis unter 50	50 bis unter 250	250 bis unter 500	500 bis unter 2500	2500 bis unter 5000	5000 bis unter 25.000	25.000 bis unter 50.000	50.000 und mehr	Vermögensschaden insgesamt in EUR
					EUR	EUR	EUR	EUR	EUR	EUR	EUR	EUR		
1	2	3	4	5	6	7	8	9	10	11	12	13	14	15
4203	Von Fahrrad	1	1	0	0	0	0	0	1	0	0	0	0	700
4205	Von unbarem Zahlungsmittel	2	1	1	0	0	0	1	0	0	0	0	0	300
4207	Von/aus Automat	4	3	1	2	0	1	0	0	0	0	0	0	161
425*	D. in/aus Warenhäusern pp.	2.968	2.261	707	185	183	835	285	436	123	177	19	18	5.308.425
4251	Von Kraftwagen	6	5	1	0	0	0	0	2	1	2	0	0	31.063
4252	Von Moped/Krad	2	2	0	0	0	0	0	1	0	1	0	0	14.000
4253	Von Fahrrad	4	2	2	1	0	0	0	0	0	1	0	0	6.001
4254	Von Schusswaffe	1	1	0	0	0	1	0	0	0	0	0	0	226
4255	Von unbarem Zahlungsmittel	3	3	0	0	1	0	0	2	0	0	0	0	1.620
4257	Von/aus Automat	16	13	3	2	0	4	2	2	3	0	0	0	13.763
4258	V. Antiquit/Kunst-/sakr Geg-st	3	3	0	0	0	0	0	0	1	2	0	0	23.400
426*	Ladendiebstahl	1.168	1.107	61	41	151	644	173	88	6	4	0	0	298.816
4262	Von Moped/Krad	1	1	0	1	0	0	0	0	0	0	0	0	1
4263	Von Fahrrad	1	1	0	0	0	1	0	0	0	0	0	0	175
430*	D. in/a. Schaufenster/Vitrine	136	103	33	9	4	15	12	56	4	3	0	0	90.592
4308	V. Antiquit/Kunst-/sakr Geg-st	1	1	0	0	0	0	0	1	0	0	0	0	1.180
435*	Wohnungseinbruchsdiebstahl	7.654	5.229	2.425	1.243	96	811	491	1.386	428	673	76	25	13.770.187
4352	Von Moped/Krad	5	2	3	2	0	0	0	0	0	0	0	0	2
4353	Von Fahrrad	39	32	7	10	0	8	6	7	1	0	0	0	13.402
4355	Von unbarem Zahlungsmittel	13	11	2	2	1	1	2	4	0	1	0	0	18.077
4357	Von/aus Automat	9	7	2	1	0	2	1	1	1	0	1	0	35.592
4358	V. Antiquit/Kunst-/sakr Geg-st	6	6	0	0	0	1	0	1	1	2	0	1	90.100
436*	D. in/a. Wohnr. am Tag (TWE)	1.792	1.223	569	176	21	125	103	385	142	239	25	7	4.459.297
4362	Von Moped/Krad	3	1	2	0	0	1	0	0	0	0	0	0	110
4364	Von Schusswaffe	1	1	0	0	0	0	0	1	0	0	0	0	1.000
4365	Von unbarem Zahlungsmittel	5	5	0	1	0	0	1	2	0	1	0	0	11.001
4368	V. Antiquit/Kunst-/sakr Geg-st	1	1	0	0	0	0	0	1	0	0	0	0	1.700
437*	D. in/a. Wohnung in Mehrfam-h.	2.506	1.599	907	269	22	186	109	510	182	284	28	9	5.588.102
4373	Von Fahrrad	4	4	0	0	0	2	1	1	0	0	0	0	1.280
4375	Von unbarem Zahlungsmittel	2	2	0	1	0	0	1	0	0	0	0	0	301
4378	V. Antiquit/Kunst-/sakr Geg-st	1	1	0	0	0	0	0	1	0	0	0	0	1.000
438*	D in/a. W. in Mehrfam-h. (TWE)	815	543	272	83	8	53	36	182	60	102	16	3	2.117.738
4382	Von Moped/Krad	3	1	2	0	0	1	0	0	0	0	0	0	110
4385	Von unbarem Zahlungsmittel	3	3	0	0	0	0	0	2	0	1	0	0	10.700
439*	D. in/aus Laube/Wochenendhaus	1.868	1.499	369	655	47	357	206	219	11	3	1	0	396.478
4392	Von Moped/Krad	2	2	0	2	0	0	0	0	0	0	0	0	2
4393	Von Fahrrad	28	21	7	10	0	4	4	3	0	0	0	0	6.482
4395	Von unbarem Zahlungsmittel	3	2	1	1	0	0	0	1	0	0	0	0	751
4397	Von/aus Automat	8	6	2	1	0	2	1	1	0	0	1	0	32.592
4398	V. Antiquit/Kunst-/sakr Geg-st	2	2	0	0	0	1	0	0	1	0	0	0	4.100
440*	D. in/a. Boden-/Kellerr/Waschk	6.058	5.303	755	2.173	138	879	665	1.242	138	66	1	1	2.588.977
4401	Von Kraftwagen	12	7	5	1	0	0	1	5	0	0	0	0	5.501
4402	Von Moped/Krad	6	6	0	1	1	0	1	2	0	1	0	0	10.641
4403	Von Fahrrad	838	834	4	172	5	142	196	296	16	7	0	0	457.133
4404	Von Schusswaffe	1	1	0	0	0	0	1	0	0	0	0	0	300
4405	Von unbarem Zahlungsmittel	1	1	0	1	0	0	0	0	0	0	0	0	1
4407	Von/aus Automat	27	27	0	6	5	8	1	5	1	1	0	0	25.359
445*	D. in/a. Roh-/Neubau/Baustelle	477	437	40	69	4	38	43	166	60	56	1	0	948.586
4451	Von Kraftwagen	15	15	0	0	0	3	3	8	0	1	0	0	27.750
4453	Von Fahrrad	1	1	0	0	0	0	0	1	0	0	0	0	600
4455	Von unbarem Zahlungsmittel	2	2	0	2	0	0	0	0	0	0	0	0	2
4457	Von/aus Automat	2	1	1	1	0	0	0	0	0	0	0	0	1
450*	Diebstahl in/aus Kraftfahrzeug	30.738	26.697	4.041	4.614	621	6.052	5.865	7.997	1.119	411	15	3	17.858.206
4502	Von Moped/Krad	28	21	7	3	2	2	2	7	3	2	0	0	38.329
4503	Von Fahrrad	16	15	1	1	1	3	4	5	1	0	0	0	10.839
4504	Von Schusswaffe	3	3	0	0	1	2	0	0	0	0	0	0	330
4505	Von unbarem Zahlungsmittel	9	9	0	1	0	3	1	2	1	1	0	0	11.938
4550	Diebstahl an Kraftfahrzeug	2.451	2.368	83	794	263	655	201	380	38	33	3	1	1.071.954
4700	Diebst. von BtM/Rezeptformular	3	2	1	1	1	0	0	0	0	0	0	0	30
4720	Von BtM aus Arztpraxis	1	1	0	0	1	0	0	0	0	0	0	0	20
4750	Von Rezeptform. z. BtM-Erlang.	1	1	0	1	0	0	0	0	0	0	0	0	10
490*	Taschendiebstahl	46	44	2	7	3	13	14	7	0	0	0	0	12.509
4905	Von unbarem Zahlungsmittel	9	9	0	0	1	4	3	1	0	0	0	0	2.760

Polizeiliche Kriminalstatistik
 Art: Aufgliederung der Straftaten nach Höhe des Vermögensschadens

Tabelle 007
 Bereich: Land Hamburg / T
 Berechnungszeitraum vom 01.01.2002 bis 31.12.2002
 Erstellungsdatum: 02.01.2003

Schlüsselzahl der Tat	Straftaten	insgesamt	vollendet	Versuche	bis unter 15	bis unter 50	bis unter 250	bis unter 500	bis unter 2500	bis unter 5000	bis unter 25.000	bis unter 50.000	50.000 und mehr	Vermögensschaden insgesamt in EUR
					EUR	EUR	EUR	EUR	EUR	EUR	EUR	EUR		
1	2	3	4	5	6	7	8	9	10	11	12	13	14	15
4910	Diebstahl von Sportschiff/Boot	27	25	2	1	1	3	5	11	0	4	0	0	34.735
4920	Diebstahl von Außenbordmotor	18	16	2	0	0	0	0	6	7	3	0	0	57.340
4930	Diebstahl aus Sportschiff/Boot	60	53	7	1	8	11	2	23	6	2	0	0	72.128
****	Diebstahl insgesamt	142.143	127.924	14.219	28.005	10.146	35.224	20.177	25.079	4.263	4.438	385	207	122.141.143
****1	Von Kraftwagen/unbef. Benutzen	4.984	3.692	1.292	357	6	68	71	997	609	1.344	149	91	28.998.165
****2	Von Moped/Krad/unbef. Benutzen	1.651	1.473	178	172	6	88	105	667	188	239	6	2	3.959.076
****3	Von Fahrrad/unbefugt. Benutzen	14.698	14.489	209	1.463	136	3.660	4.967	4.152	88	21	2	0	6.004.208
****4	Von Schusswaffe	23	23	0	4	3	9	3	4	0	0	0	0	5.170
****5	Von unbarem Zahlungsmittel	884	878	6	156	64	350	150	134	14	10	0	0	317.313
****6	Von amtl. Siegel/Stempel/Dokum	19	19	0	7	2	6	0	2	1	1	0	0	24.724
****7	Von/aus Automat	812	758	54	259	103	186	50	126	22	11	1	0	389.606
****8	V. Antiquit/Kunst-/sagr Geg-st	30	28	2	0	0	2	4	7	3	10	0	2	789.821
05	D. in/aus Bank/Spark./Postst.	139	127	12	48	6	32	16	12	8	3	1	1	232.625
*052	Von Moped/Krad/unbef. Benutzen	2	2	0	0	0	1	0	1	0	0	0	0	1.520
*053	Von Fahrrad/unbefugt. Benutzen	2	2	0	0	0	1	1	0	0	0	0	0	530
*055	Von unbarem Zahlungsmittel	1	1	0	0	0	0	0	0	1	0	0	0	2.500
*057	Von/aus Automat	4	4	0	0	1	1	1	1	0	0	0	0	1.858
*058	V. Antiquit/Kunst-/sagr Geg-st	1	1	0	0	0	0	1	0	0	0	0	0	400
10	D. in/aus Büros pp.	8.354	6.222	2.132	951	251	1.424	662	1.521	558	746	70	39	16.750.071
*101	Von Kraftwagen/unbef. Benutzen	28	21	7	2	1	3	0	2	1	4	5	3	486.849
*102	Von Moped/Krad/unbef. Benutzen	8	6	2	0	0	0	2	3	1	0	0	0	8.900
*103	Von Fahrrad/unbefugt. Benutzen	13	13	0	0	0	5	3	5	0	0	0	0	7.229
*104	Von Schusswaffe	1	1	0	0	0	1	0	0	0	0	0	0	50
*105	Von unbarem Zahlungsmittel	23	23	0	3	0	15	1	4	0	0	0	0	6.751
*106	Von amtl. Siegel/Stempel/Dokum	4	4	0	0	0	1	0	2	1	0	0	0	4.100
*107	Von/aus Automat	31	29	2	8	1	8	3	4	3	2	0	0	25.003
*108	V. Antiquit/Kunst-/sagr Geg-st	2	2	0	0	0	0	1	1	0	0	0	0	1.780
15	D. in/aus Gastst/Hot/Pens/Kan	2.042	1.901	141	297	119	629	332	394	84	44	2	0	1.303.215
*151	Von Kraftwagen/unbef. Benutzen	4	2	2	0	0	0	0	0	0	2	0	0	21.000
*153	Von Fahrrad/unbefugt. Benutzen	1	1	0	1	0	0	0	0	0	0	0	0	12
*155	Von unbarem Zahlungsmittel	15	15	0	2	2	7	3	1	0	0	0	0	2.466
*157	Von/aus Automat	31	30	1	4	0	3	2	16	1	4	0	0	50.473
*158	V. Antiquit/Kunst-/sagr Geg-st	1	1	0	0	0	0	0	1	0	0	0	0	1.540
20	D. in/aus Kiosken	289	199	90	27	13	42	16	68	19	13	1	0	265.532
*203	Von Fahrrad/unbefugt. Benutzen	2	1	1	0	0	0	0	1	0	0	0	0	700
*205	Von unbarem Zahlungsmittel	4	3	1	0	0	0	1	1	1	0	0	0	3.660
*207	Von/aus Automat	6	5	1	2	0	2	0	1	0	0	0	0	889
25	D. in/aus Warenhäusern pp.	22.527	21.412	1.115	8.951	4.729	5.315	1.058	947	160	210	23	19	7.335.989
*251	Von Kraftwagen/unbef. Benutzen	7	6	1	0	0	1	0	2	1	2	0	0	31.153
*252	Von Moped/Krad/unbef. Benutzen	3	3	0	0	0	1	0	1	0	1	0	0	14.159
*253	Von Fahrrad/unbefugt. Benutzen	4	2	2	1	0	0	0	0	0	1	0	0	6.001
*254	Von Schusswaffe	1	1	0	0	0	1	0	0	0	0	0	0	226
*255	Von unbarem Zahlungsmittel	12	12	0	0	1	4	2	5	0	0	0	0	4.646
*257	Von/aus Automat	18	14	4	2	0	5	2	2	3	0	0	0	13.938
*258	V. Antiquit/Kunst-/sagr Geg-st	3	3	0	0	0	0	0	0	1	2	0	0	23.400
26	Ladendiebstahl	18.672	18.297	375	8.372	4.374	4.368	706	437	20	20	0	0	1.569.533
*262	Von Moped/Krad/unbef. Benutzen	2	2	0	1	0	0	0	1	0	0	0	0	1.801
*263	Von Fahrrad/unbefugt. Benutzen	3	3	0	0	0	1	2	0	0	0	0	0	750
30	D. in/a. Schaufenster/Vitrine	178	139	39	10	5	22	15	68	10	9	0	0	178.414
*302	Von Moped/Krad/unbef. Benutzen	1	1	0	0	0	0	0	0	1	0	0	0	2.500
*308	V. Antiquit/Kunst-/sagr Geg-st	1	1	0	0	0	0	0	1	0	0	0	0	1.180
35	D. in/aus Wohnungen	9.212	6.605	2.607	1.409	169	1.240	718	1.734	495	734	78	28	15.292.683
*352	Von Moped/Krad/unbef. Benutzen	10	7	3	5	0	1	0	1	0	0	0	0	1.711
*353	Von Fahrrad/unbefugt. Benutzen	51	44	7	12	0	10	12	9	1	0	0	0	16.453
*354	Von Schusswaffe	1	1	0	0	0	1	0	0	0	0	0	0	200
*355	Von unbarem Zahlungsmittel	30	28	2	5	1	5	4	10	1	2	0	0	37.952
*357	Von/aus Automat	11	9	2	1	1	2	2	1	1	0	1	0	35.909
*358	V. Antiquit/Kunst-/sagr Geg-st	8	8	0	0	0	1	0	2	2	2	0	1	95.100
36	D. in/a. Wohnr. am Tag (TWE)	1.792	1.223	569	176	21	125	103	385	142	239	25	7	4.459.297
*362	Von Moped/Krad	3	1	2	0	0	1	0	0	0	0	0	0	110
*364	Von Schusswaffe	1	1	0	0	0	0	0	1	0	0	0	0	1.000
*365	Von unbarem Zahlungsmittel	5	5	0	1	0	0	1	2	0	1	0	0	11.001
*368	V. Antiquit/Kunst-/sagr Geg-st	1	1	0	0	0	0	0	1	0	0	0	0	1.700

Polizeiliche Kriminalstatistik
Art: Aufgliederung der Straftaten nach Höhe des Vermögensschadens

Tabelle 007
Bereich: Land Hamburg / T
Berechnungszeitraum vom 01.01.2002 bis 31.12.2002

Schlüsselzahl der Tat	Straftaten	insgesamt	vollendet	Versuche	bis unter 15	bis unter 50	bis unter 250	bis unter 500	bis unter 2500	bis unter 5000	bis unter 25.000	bis unter 50.000	50.000 und mehr	Vermögensschaden insgesamt in EUR
					EUR	EUR	EUR	EUR	EUR	EUR	EUR	EUR		
1	2	3	4	5	6	7	8	9	10	11	12	13	14	15
37	D. in/a. Wohnung in Mehrfam-h.	2.980	2.012	968	314	42	296	190	620	202	309	29	10	6.114.653
*373	Von Fahrrad/unbefugt. Benutzen	10	10	0	1	0	4	3	2	0	0	0	0	2.660
*375	Von unbarem Zahlungsmittel	8	8	0	3	0	1	2	1	0	1	0	0	8.523
*377	Von/aus Automat	2	2	0	0	1	0	1	0	0	0	0	0	317
*378	V. Antiquit/Kunst-/sagr Geg-st	1	1	0	0	0	0	0	1	0	0	0	0	1.000
38	D in/a. W. in Mehrfam-h. (TWE)	815	543	272	83	8	53	36	182	60	102	16	3	2.117.738
*382	Von Moped/Krad	3	1	2	0	0	1	0	0	0	0	0	0	110
*385	Von unbarem Zahlungsmittel	3	3	0	0	0	0	0	2	0	1	0	0	10.700
39	D. in/aus Laube/Wochenendhaus	1.956	1.578	378	666	49	385	229	234	11	3	1	0	419.685
*392	Von Moped/Krad/unbef. Benutzen	2	2	0	2	0	0	0	0	0	0	0	0	2
*393	Von Fahrrad/unbefugt. Benutzen	31	24	7	10	0	4	6	4	0	0	0	0	7.532
*395	Von unbarem Zahlungsmittel	3	2	1	1	0	0	0	1	0	0	0	0	751
*397	Von/aus Automat	8	6	2	1	0	2	1	1	0	0	1	0	32.592
*398	V. Antiquit/Kunst-/sagr Geg-st	2	2	0	0	0	1	0	0	1	0	0	0	4.100
40	D. in/a. Boden-/Kellerr/Waschk	6.250	5.483	767	2.220	144	932	687	1.288	141	69	1	1	2.692.095
*401	Von Kraftwagen/unbef. Benutzen	13	8	5	1	0	1	1	5	0	0	0	0	5.651
*402	Von Moped/Krad/unbef. Benutzen	6	6	0	1	1	0	1	2	0	1	0	0	10.641
*403	Von Fahrrad/unbefugt. Benutzen	875	869	6	175	5	151	200	314	17	7	0	0	478.399
*404	Von Schusswaffe	1	1	0	0	0	0	1	0	0	0	0	0	300
*405	Von unbarem Zahlungsmittel	1	1	0	1	0	0	0	0	0	0	0	0	1
*407	Von/aus Automat	31	30	1	7	5	10	1	5	1	1	0	0	25.773
45	D. in/a. Roh-/Neubau/Baustelle	605	559	46	86	11	65	61	202	68	65	1	0	1.118.349
*451	Von Kraftwagen/unbef. Benutzen	17	17	0	0	1	3	3	9	0	1	0	0	28.380
*453	Von Fahrrad/unbefugt. Benutzen	1	1	0	0	0	0	0	1	0	0	0	0	600
*455	Von unbarem Zahlungsmittel	3	3	0	2	0	1	0	0	0	0	0	0	54
*457	Von/aus Automat	3	2	1	1	1	0	0	0	0	0	0	0	31
50	Diebstahl in/aus Kraftfahrzeug	32.043	27.873	4.170	4.755	710	6.403	6.079	8.304	1.175	427	15	5	18.685.010
*502	Von Moped/Krad/unbef. Benutzen	32	25	7	3	4	2	3	8	3	2	0	0	39.421
*503	Von Fahrrad/unbefugt. Benutzen	19	18	1	1	1	4	5	6	1	0	0	0	12.164
*504	Von Schusswaffe	3	3	0	0	1	2	0	0	0	0	0	0	330
*505	Von unbarem Zahlungsmittel	15	14	1	3	0	4	2	3	1	1	0	0	12.790
*550	Diebstahl an Kraftfahrzeug	6.204	6.072	132	2.304	724	1.842	398	695	64	41	3	1	1.683.597
*700	Diebst. von BtM/Rezeptformular	12	11	1	1	6	2	1	1	0	0	0	0	1.120
*720	Von BtM aus Arztpraxis	1	1	0	0	1	0	0	0	0	0	0	0	20
*730	Von BtM aus Krankenhaus	4	4	0	0	0	2	1	1	0	0	0	0	950
*740	Von BtM bei Hersteller/Großh.	1	1	0	0	1	0	0	0	0	0	0	0	35
*750	Von Rezeptform. z. BtM-Erlang.	5	5	0	1	4	0	0	0	0	0	0	0	115
90	Taschendiebstahl	10.939	10.829	110	552	1.080	5.984	2.147	1.009	32	22	2	1	2.650.572
*905	Von unbarem Zahlungsmittel	463	462	1	37	35	225	92	66	4	3	0	0	137.902
*910	Diebstahl von Sportschiff/Boot	49	45	4	2	1	3	7	24	1	7	0	0	74.030
*920	Diebstahl von Außenbordmotor	23	21	2	0	0	0	0	10	7	4	0	0	68.640
*930	Diebstahl aus Sportschiff/Boot	90	77	13	1	11	15	10	29	6	5	0	0	110.731
*950	Großviehdiebstahl	2	2	0	0	0	0	2	0	0	0	0	0	650
5000	Vermögens- und Fälschungsdel.	41.051	39.650	1.401	8.452	9.720	12.357	2.808	3.885	816	1.170	194	248	97.540.324
5100	Betrug	38.099	36.750	1.349	7.920	9.528	11.604	2.446	3.367	666	900	123	196	79.593.101
5110	Waren- und Warenkreditbetrug	1.004	890	114	59	168	237	88	206	43	67	7	15	2.512.513
5111	Betrüger. Erlangen von Kfz.	46	39	7	2	0	1	1	6	3	14	6	6	781.278
5112	Sonstiger Warenkreditbetrug	352	287	65	10	35	71	30	81	26	30	1	3	746.998
5113	Warenbetrug	606	564	42	47	133	165	57	119	14	23	0	6	984.237
5120	Grundstücks- und Baubetrug	3	3	0	0	1	0	0	0	0	2	0	0	30.046
5130	Beteiligungs-/Kapitalanl-betr.	138	138	0	6	5	3	0	4	2	74	4	40	27.736.761
5132	Anlagebetrug	92	92	0	4	0	0	0	1	0	70	3	14	8.960.539
5133	Betrug bei Börsenspekulationen	22	22	0	0	0	0	0	0	0	0	0	22	17.458.698
5134	Beteiligungsbetrug	18	18	0	2	5	3	0	1	1	1	1	4	1.287.124
5135	Kautionsbetrug	5	5	0	0	0	0	0	2	1	2	0	0	25.400
5136	Umschuldungsbetrug	1	1	0	0	0	0	0	0	0	1	0	0	5.000
5140	Geldkreditbetrug	81	72	9	1	1	8	3	8	5	12	25	9	3.474.013
5142	Subventionsbetrug	1	1	0	0	0	0	0	0	0	0	0	1	807.760
5143	Kreditbetrug	66	59	7	0	0	4	1	8	4	11	25	6	1.597.631
5144	Wechselbetrug	12	10	2	0	1	4	1	0	1	1	0	2	1.068.321
5145	Wertpapierbetrug	2	2	0	1	0	0	1	0	0	0	0	0	301
5150	Erschleichen von Leistungen	9.758	9.701	57	5.750	2.218	1.604	96	18	6	7	1	1	818.382
5160	B. m. rewidr. erl. unb. Zahl-m	9.257	8.993	264	62	593	5.429	1.447	1.279	98	77	3	5	4.747.466

Polizeiliche Kriminalstatistik
Art: Aufgliederung der Straftaten nach Höhe des Vermögensschadens

Tabelle 007
Bereich: Land Hamburg / T
Berechnungszeitraum vom 01.01.2002 bis 31.12.2002

Schlüsselzahl der Tat	Straftaten	insgesamt	vollendet	Versuche	bis unter 15	bis unter 50	bis unter 250	bis unter 500	bis unter 2500	bis unter 5000	bis unter 25.000	bis unter 50.000	50.000 und mehr	Vermögensschaden insgesamt in EUR
					EUR	EUR	EUR	EUR	EUR	EUR	EUR	EUR		
1	2	3	4	5	6	7	8	9	10	11	12	13	14	15
5161	Davon Schecks	297	241	56	0	2	141	15	46	18	18	0	1	1.344.307
5162	Davon Debitk. ohne PIN	4.138	4.101	37	15	127	3.146	583	203	17	9	0	1	948.641
5163	Debitkarten mit PIN	2.113	2.038	75	8	76	858	392	660	32	12	0	0	934.514
5164	Kreditkarten	2.439	2.389	50	33	379	1.203	437	294	23	20	0	0	874.086
5165	Daten von Zahlungskarten	164	140	24	1	5	59	14	46	5	9	1	0	191.838
5169	Sonst. unbare Zahlungsmittel	106	84	22	5	4	22	6	30	3	9	2	3	454.080
5170	Sonstiger Betrug	17.858	16.953	905	2.042	6.542	4.323	812	1.852	512	661	83	126	40.273.920
5171	Leistungsbetrag	2.296	2.241	55	339	687	458	138	336	119	152	7	5	3.032.985
5172	Leistungskreditbetrug	113	111	2	13	9	24	8	34	10	11	0	2	576.720
5173	Arbeitsvermittlungsbetrug	2.004	2.004	0	0	2.000	0	0	2	0	1	0	1	191.085
5174	Betrug z.N. Vers./Vers.-missbr.	93	51	42	6	0	2	1	11	12	14	2	3	612.020
5175	Computerbetrug	9	9	0	1	1	2	1	3	0	0	0	1	80.221
5176	Provisionsbetrug	24	24	0	2	1	0	0	3	1	9	6	2	613.618
5177	B. z.N. Soz-vers-/Vers-träger	207	202	5	50	3	12	13	69	27	22	3	3	730.534
5178	Sonstiger Sozialleistungsbetr.	195	183	12	37	0	9	11	66	27	28	5	0	636.465
5179	Betr. m. Zug.-ber. zu Komm.-d.	111	106	5	21	4	22	27	15	6	10	1	0	205.528
5181	Abrechnungsbetrug	2.912	2.904	8	71	1.342	1.424	8	11	3	1	1	43	10.904.556
5182	Einmietbetrug	114	111	3	1	3	14	20	41	15	16	1	0	321.655
5183	Kontoeröffn.-/Überweis.-betr.	669	567	102	48	3	11	124	296	24	50	6	5	1.515.783
5184	Zechbetrug	216	209	7	65	102	33	3	6	0	0	0	0	11.781
5188	Kreditvermittlungsbetrug	8	8	0	0	1	2	0	3	0	1	0	1	139.195
5189	Sonst.Betrugsarten (inkl.5188)	8.895	8.231	664	1.388	2.387	2.312	458	959	268	347	51	61	20.840.969
5200	Veruntreuungen	444	444	0	104	12	41	24	104	41	80	16	22	8.428.121
5210	Untreue	100	100	0	6	0	7	5	22	7	27	8	18	6.106.387
5220	Vorenth./Veruntr. v. Arb-entg.	269	269	0	92	2	4	9	70	32	50	6	4	2.192.957
5230	Missbr. v. Scheck-/Kreditkarten	75	75	0	6	10	30	10	12	2	3	2	0	128.777
5300	Unterschlagung	2.449	2.397	52	422	178	700	328	392	106	187	55	29	9.164.579
5310	Unterschlagung von Kfz.	222	212	10	21	0	7	7	30	17	90	31	9	3.100.939
5600	Insolvenzstraft. (283, 283a-d)	59	59	0	6	2	12	10	22	3	3	0	1	354.523
5610	Bankrott	59	59	0	6	2	12	10	22	3	3	0	1	354.523
6000	Sonst. Straftatbest. gem. StGB	106	39	67	14	4	5	2	8	0	5	0	1	158.502
6100	Erpressung	106	39	67	14	4	5	2	8	0	5	0	1	158.502
6110	Erpressung auf sex. Grundlage	1	1	0	1	0	0	0	0	0	0	0	0	1
7000	Strafrechtliche Nebengesetze	263	262	1	137	4	5	4	11	8	20	54	19	16.810.145
7100	Strafr. Nebenges. Wirtschaft	263	262	1	137	4	5	4	11	8	20	54	19	16.810.145
7120	AktG/GenG/GmbHG/HGB/Rechnungs	172	172	0	72	0	1	0	3	5	19	54	18	15.527.097
7121	Konkursverschleppung GmbH-G	114	114	0	64	0	1	0	3	5	18	7	16	13.779.927
7122	Konkursverschleppung HGB/AktG	5	5	0	4	0	0	0	0	1	0	0	0	19.004
7130	Illegale Beschäftigung	21	21	0	20	0	0	0	0	1	0	0	0	4.020
7140	Bankgewerbe-/WertpapierhandelsG	3	3	0	1	0	0	0	0	1	0	0	1	1.254.011
7150	Urheberrechtsbest.	67	66	1	44	4	4	4	8	1	1	0	0	25.017
7151	Softw.-Piraterie (priv. Anw.)	18	18	0	7	1	3	3	4	0	0	0	0	7.373
7152	Softw.-Piraterie (gew. Hand.)	3	3	0	1	2	0	0	0	0	0	0	0	87
8870	Vorsätzl. Tötungsdelikte	4	2	2	0	0	2	0	0	0	0	0	0	200
8880	Wohn-ED o. Lauben	5.786	3.730	2.056	588	49	454	285	1.167	417	670	75	25	13.373.709
8890	Diebst. <rund um d. Kraftwag.>	43.231	37.637	5.594	7.416	1.440	8.313	6.548	9.996	1.848	1.812	167	97	49.366.772
8900	gesamt ohne <AuslG, AsylVG>	188.137	171.626	16.511	37.117	20.233	49.044	23.689	29.541	5.150	5.720	648	484	241.433.620
8910	Rauschgiftkriminalität	18	17	1	6	6	3	1	1	0	0	0	0	1.185
8911	Direkte Beschaffungskriminal.	18	17	1	6	6	3	1	1	0	0	0	0	1.185
8920	Gewaltkriminalität	4.574	3.751	823	509	359	1.453	698	558	63	87	15	9	4.783.506
8930	Wirtschaftskriminalität	2.684	2.677	7	163	2.015	45	34	69	23	162	85	81	53.594.065
8931	Wirtschaftskrim bei Betrugsdel	2.360	2.355	5	34	2.008	29	21	35	11	136	26	55	32.179.078
8932	Insolvenzstraftaten	178	178	0	74	2	13	10	25	8	22	7	17	14.153.454
8933	Wirtschkrim Anl-/Finanzier-ber	162	162	0	7	5	3	1	4	4	74	19	45	29.699.702
8934	Wettbewerbsdelikte	46	46	0	39	4	1	0	2	0	0	0	0	2.067
8935	Wirtschkrim Zus-ha Arbeitsverh	2.039	2.038	1	20	2.000	1	1	5	2	5	3	1	1.229.400
8936	Betr./Untr Beteiligt/Kapitalanl	132	132	0	6	5	3	0	2	1	71	4	40	27.706.361
8950	Schwere Einbruchskriminalität	13.664	8.762	4.902	1.310	161	1.220	692	2.698	962	1.488	156	75	32.480.023
8970	Computerkriminalität	2.254	2.174	80	38	84	885	423	682	38	22	1	1	1.227.723
8990	Straßenkriminalität	73.918	67.118	6.800	10.046	3.035	19.244	14.164	16.044	2.195	2.115	177	98	62.577.752
8991	Straßenraub	3.364	2.778	586	375	274	1.166	560	359	23	16	4	1	1.094.080
8992	Straßendiebstahl	70.554	64.340	6.214	9.671	2.761	18.078	13.604	15.685	2.172	2.099	173	97	61.483.672

Polizeiliche Kriminalstatistik
Art: Aufgliederung TV gesamt

Tabelle 020
Bereich: Land Hamburg / T

Erstellungsdatum: 02.01.2003

Berechnungszeitraum vom 01.01.2002 bis 31.12.2002

Schlüsselzahl der Tat	Straftat	SE X U S	Tatverdächtige gesamt	Kinder						Jugendliche				Heranwachsende 18 bis unter 21	gesamt 10,13,14	Erwachsene ab 21 Jahre											
				6	8	10	12	14	gesamt Spalten 5-9	14 bis unter 16	16 bis unter 18	gesamt Spalten 11 + 12	21 bis unter 23			23 bis unter 25	gesamt Spalten 16,17	25 bis unter 30	30 bis unter 40	40 bis unter 50	50 bis unter 60	60 und älter	gesamt Spalten 18 - 23				
----	Straftaten gesamt (0-7)	G	69909	34	85	307	826	1899	3151	3532	4769	8301	7066	18518	4690	4022	8712	8652	15959	9492	4940	3636	51391				
----	Straftaten gesamt (0-7)	M	100,0	100,0	100,0	100,0	100,0	100,0	100,0	100,0	100,0	100,0	100,0	100,0	100,0	100,0	100,0	100,0	100,0	100,0	100,0	100,0	100,0				
----	Straftaten gesamt (0-7)	W	53765	26	68	245	625	1224	2188	2517	3865	6382	5597	14167	3674	3166	6840	6831	12579	7322	3708	2318	39598				
----	Straftaten gesamt (0-7)	M	76,9	76,5	80,0	79,8	75,7	64,9	68,4	71,2	81,0	76,9	75,2	76,5	78,3	78,7	78,5	78,0	78,8	77,1	75,1	63,9	77,1				
----	Straftaten gesamt (0-7)	W	16144	8	17	62	201	675	963	1015	904	1919	1469	4351	1016	856	1872	1821	3380	2170	1232	1318	11793				
----	Straftaten gesamt (0-7)	M	23,1	23,9	20,0	20,2	24,3	35,3	30,6	28,7	19,0	23,1	20,8	23,9	21,7	21,9	21,0	21,2	22,3	24,9	36,2	22,3	23,3				
0000	Straftaten gegen das Leben	G	139	0	0	0	0	2	2	5	5	10	13	25	9	3	12	17	39	28	14	4	114				
0000	Straftaten gegen das Leben	M	117	0	0	0	0	1	1	5	5	10	13	24	8	3	11	14	30	22	13	3	93				
0000	Straftaten gegen das Leben	W	22	0	0	0	0	1	1	0	0	0	0	1	1	0	1	3	9	6	1	1	21				
0100	Mord	G	22	0	0	0	0	0	0	2	1	3	3	6	2	0	2	3	7	4	0	0	16				
0100	Mord	M	21	0	0	0	0	0	0	2	1	3	3	6	2	0	2	3	7	3	0	0	15				
0100	Mord	W	1	0	0	0	0	0	0	0	0	0	0	0	0	0	0	0	0	1	0	0	1				
0110	Mord im Zus.-hang m. Raubdel.	G	7	0	0	0	0	0	0	3	0	3	1	4	0	0	0	1	1	1	0	0	3				
0110	Mord im Zus.-hang m. Raubdel.	M	7	0	0	0	0	0	0	3	0	3	1	4	0	0	0	1	1	1	0	0	3				
0120	Mord im Zus.-h. m. Sexualdel.	G	1	0	0	0	0	0	0	0	0	0	0	0	0	0	0	0	1	0	0	0	1				
0120	Mord im Zus.-h. m. Sexualdel.	M	1	0	0	0	0	0	0	0	0	0	0	0	0	0	0	0	1	0	0	0	1				
0200	Totschlag/Tötung a. Verlangen	G	79	0	0	0	0	2	2	3	4	7	10	19	6	3	9	11	19	12	5	4	60				
0200	Totschlag/Tötung a. Verlangen	M	66	0	0	0	0	1	1	3	4	7	10	18	6	3	9	10	12	10	4	3	48				
0200	Totschlag/Tötung a. Verlangen	W	13	0	0	0	0	1	1	0	0	0	0	1	0	0	0	1	7	2	1	1	12				
0300	Fahrlässige Tötung	G	38	0	0	0	0	0	0	0	0	0	0	0	1	0	1	3	13	12	9	0	38				
0300	Fahrlässige Tötung	M	30	0	0	0	0	0	0	0	0	0	0	0	0	0	0	1	11	9	9	0	30				
0300	Fahrlässige Tötung	W	8	0	0	0	0	0	0	0	0	0	0	0	1	0	1	2	2	3	0	0	8				
1000	Straft. geg. sex. Selbstbest.	G	798	0	0	1	2	4	7	32	33	65	47	119	42	43	85	107	233	138	76	40	679				
1000	Straft. geg. sex. Selbstbest.	M	764	0	0	1	2	4	7	32	31	63	45	115	40	41	81	101	221	132	74	40	649				
1000	Straft. geg. sex. Selbstbest.	W	34	0	0	0	0	0	0	0	2	2	2	4	2	2	4	6	12	6	2	0	30				
1100	Gewaltanw./Ausnutz. Abh.-verh.	G	294	0	0	1	1	1	3	14	17	31	22	56	14	17	31	48	88	44	21	6	238				
1100	Gewaltanw./Ausnutz. Abh.-verh.	M	289	0	0	1	1	1	3	14	16	30	22	55	14	17	31	47	85	44	21	6	234				
1100	Gewaltanw./Ausnutz. Abh.-verh.	W	5	0	0	0	0	0	0	0	1	1	0	1	0	0	1	3	0	0	0	0	4				
1110	Vergew./bes. schw. sex. Nöt.	G	180	0	0	0	1	0	1	4	8	12	14	27	11	10	21	33	60	25	10	4	153				
1110	Vergew./bes. schw. sex. Nöt.	M	178	0	0	0	1	0	1	4	8	12	14	27	11	10	21	33	58	25	10	4	151				
1110	Vergew./bes. schw. sex. Nöt.	W	2	0	0	0	0	0	0	0	0	0	0	0	0	0	0	0	2	0	0	0	2				
1111	Überfallartig d. Einzeltäter	G	43	0	0	0	0	0	0	0	3	3	1	4	3	3	6	10	14	5	3	1	39				
1111	Überfallartig d. Einzeltäter	M	43	0	0	0	0	0	0	0	3	3	1	4	3	3	6	10	14	5	3	1	39				
1112	Überfallartig durch Gruppen	G	6	0	0	0	0	0	0	1	0	1	0	1	0	1	1	0	3	1	0	0	5				
1112	Überfallartig durch Gruppen	M	6	0	0	0	0	0	0	1	0	1	0	1	0	1	1	0	3	1	0	0	5				
1113	Durch Gruppen	G	11	0	0	0	0	0	0	2	3	5	3	8	0	1	1	1	1	0	0	0	3				
1113	Durch Gruppen	M	10	0	0	0	0	0	0	2	3	5	3	8	0	1	1	1	0	0	0	0	2				
1113	Durch Gruppen	W	1	0	0	0	0	0	0	0	0	0	0	0	0	0	0	0	1	0	0	0	1				
1114	Son. Tat n. 177 II 1, III, IV	G	123	0	0	0	1	0	1	2	3	5	10	16	9	5	14	22	42	19	7	3	107				
1114	Son. Tat n. 177 II 1, III, IV	M	122	0	0	0	1	0	1	2	3	5	10	16	9	5	14	22	41	19	7	3	106				
1114	Son. Tat n. 177 II 1, III, IV	W	1	0	0	0	0	0	0	0	0	0	0	0	0	0	0	1	0	0	0	0	1				
1120	Sonstige sexuelle Nötigung	G	107	0	0	1	0	1	2	10	9	19	8	29	3	7	10	15	26	16	9	2	78				
1120	Sonstige sexuelle Nötigung	M	104	0	0	1	0	1	2	10	8	18	8	28	3	7	10	14	25	16	9	2	76				
1120	Sonstige sexuelle Nötigung	W	3	0	0	0	0	0	0	0	1	1	0	1	0	0	0	1	1	0	0	0	2				
1130	Sex. Missbrauch/Ausn. Amtsstel.	G	9	0	0	0	0	0	0	0	0	0	0	0	0	0	0	0	3	4	2	0	9				
1130	Sex. Missbrauch/Ausn. Amtsstel.	M	9	0	0	0	0	0	0	0	0	0	0	0	0	0	0	0	3	4	2	0	9				
1131	Zum Nachteil von Kindern	G	2	0	0	0	0	0	0	0	0	0	0	0	0	0	0	0	1	1	0	0	2				
1131	Zum Nachteil von Kindern	M	2	0	0	0	0	0	0	0	0	0	0	0	0	0	0	0	1	1	0	0	2				
1300	Sonstiger sexueller Missbrauch	G	307	0	0	0	1	3	4	17	14	31	18	53	16	10	26	24	79	57	38	30	254				
1300	Sonstiger sexueller Missbrauch	M	299	0	0	0	1	3	4	17	13	30	18	52	16	10	26	24	75	55	37	30	247				
1300	Sonstiger sexueller Missbrauch	W	8	0	0	0	0	0	0	0	1	1	0	1	0	0	0	0	4	2	1	0	7				
1310	Sexueller Missbrauch v. Kindern	G	152	0	0	0	1	3	4	13	9	22	8	34	8	3	11	11	34	25	13	14	118				
1310	Sexueller Missbrauch v. Kindern	M	148	0	0	0	1	3	4	13	8	21	8	33	8	3	11	11	32	24	23	14	115				
1310	Sexueller Missbrauch v. Kindern	W	4	0	0	0	0	0	0	0	1	1	0	1	0	0	0	0	2	1	0	0	3				
1311	Sex. Handlungen n. 176 I + II	G	81	0	0	0	1	3	4	8	4	12	5	21	3	1	4	4	20	11	14	7	60				
1311	Sex. Handlungen n. 176 I + II	M	80	0	0	0	1	3	4	8	4	12	5	21	3	1	4	4	19	11	14	7	59				
1311	Sex. Handlungen n. 176 I + II	W	1	0	0	0	0	0	0	0	0	0	0	0	0	0	0	0	0	0	0	0	1				
1312	Exhibit./sex. Handl. vor Kind	G	28	0	0	0	0	0	0	1	2	3	2	5	3	1	4	4	7	2	3	3	23				
1312	Exhibit./sex. Handl. vor Kind	M	28	0	0	0	0	0	0	1	2	3	2	5	3	1	4	4	7	2	3	3	23				
1313	Sex. Handlungen n. 176 III 2	G	7	0	0	0	0	0	0	0	0	0	0	0	1	0	1	0	1	3	1	1	7				
1313	Sex. Handlungen n. 176 III 2	M	6	0	0	0	0	0	0	0	0	0	0	0	1	0	1	0	0	3	1	1	6				
1313	Sex. Handlungen n. 176 III 2	W	1	0	0	0	0	0	0	0	0	0	0	0	0	0	0	0	1	0	0	0	1				
1314	Einwirken Kind n. 176 III 3	G	3	0	0	0	0	0	0	1	0	1	0	1	0	0	0	1	1	0	0	0	2				
1314	Einwirken Kind n. 176 III 3	M	3	0	0	0	0	0	0	1	0	1	0	1	0	0	0	1	1	0	0	0	2				
1315	Beischlaf m. Kind n. 176a I 1	G	17	0	0	0	0	0	0	0	0	0	1	1	1	1	2	4	2	5	3	0	16				
1315	Beischlaf m. Kind n. 176a I 1	M	16	0	0	0	0	0	0	0	0	0	1	1	1	1	2	4	2	4	3	0	15				
1315	Beischlaf m. Kind n. 176a I 1	W	1	0	0	0	0	0	0	0	0	0	0	0	0	0	0	0	1	0	0	0	1				
1316	Sex. Missbr. Kind/Herst. Porno	G	2	0	0	0	0	0	0	0	0	0	0	0	0	0	0	0	1	1	0	0	2				
1316	Sex. Missbr. Kind/Herst. Porno	M	2	0	0	0	0	0	0	0	0	0	0	0	0	0	0	0	1	1	0	0	2				
1317	Son. sex. Missbr. Kind n. 176a	G	19	0	0	0	0	0	0	4	3	7	0	7	0	0	0	1	2	2	4						

Polizeiliche Kriminalstatistik
Art: Aufgliederung TV gesamt

Tabelle 020
Bereich: Land Hamburg / T

Erstellungsdatum: 02.01.2003

Berechnungszeitraum vom 01.01.2002 bis 31.12.2002

Table with 25 columns: Straftat, SEUXUS, Tatverdächtige gesamt, Kinder (6-12), Jugendliche (14-18), Heranwachsende (18-21), Erwachsene ab 21 Jahre (21-60+), Gesamt Spalten 18-23. Rows list various offenses like Raub, Diebstahl, Körperverletzung, etc.

Berechnungszeitraum vom 01.01.2002 bis 31.12.2002

Schlüsselnummer	Straftat	SEX	Tatverdächtige gesamt	Kinder					Jugendliche			Heranwachsende 18 bis unter 21	Erwachsene ab 21 Jahre										gesamt Spalten 18-23		
				6 bis 10					14 bis 18				21 bis 25					25 bis 60						60 und älter	
				6	8	bis unter 10	10	12	14	16	18		21 bis 23	23	25	25 bis 30	30 bis 40	40 bis 50	50 bis 60	60					
1	2	3	4	5	6	7	8	9	10	11	12	13	14	15	16	17	18	19	20	21	22	23	24		
4378	V. Antiquit/Kunst-/sagr Geg-st	G	2	0	0	0	0	0	0	0	0	0	0	0	0	0	1	0	1	0	0	0	0	2	
4378	V. Antiquit/Kunst-/sagr Geg-st	M	2	0	0	0	0	0	0	0	0	0	0	0	0	1	0	1	0	0	0	0	0	2	
438*	D in/a. W. in Mehrfam-h. (TWE)	G	74	0	0	0	1	2	3	6	10	16	7	26	8	3	11	9	20	3	4	1	48		
438*	D in/a. W. in Mehrfam-h. (TWE)	M	61	0	0	0	1	0	1	3	6	9	7	17	7	2	9	8	19	3	4	1	44		
438*	D in/a. W. in Mehrfam-h. (TWE)	W	13	0	0	0	0	2	2	3	4	7	0	9	1	1	2	1	1	0	0	0	4		
4382	Von Moped/Krad	G	2	0	0	0	0	0	0	0	0	0	0	0	1	0	1	0	0	0	0	0	2		
4382	Von Moped/Krad	M	1	0	0	0	0	0	0	0	0	0	0	0	0	0	0	1	0	0	0	0	1		
4382	Von Moped/Krad	W	1	0	0	0	0	0	0	0	0	0	0	0	1	0	1	0	0	0	0	0	1		
4385	Von unbarem Zahlungsmittel	G	1	0	0	0	0	0	0	0	0	0	0	0	0	0	0	0	1	0	0	0	1		
4385	Von unbarem Zahlungsmittel	M	1	0	0	0	0	0	0	0	0	0	0	0	0	0	0	0	1	0	0	0	1		
439*	D. in/aus Laube/Wochenendhaus	G	43	0	0	0	0	4	4	3	4	7	6	17	3	4	7	4	12	2	1	0	26		
439*	D. in/aus Laube/Wochenendhaus	M	42	0	0	0	0	4	4	3	4	7	6	17	3	3	6	4	12	2	1	0	25		
439*	D. in/aus Laube/Wochenendhaus	W	1	0	0	0	0	0	0	0	0	0	0	0	0	1	1	0	0	0	0	0	1		
4393	Von Fahrrad	G	1	0	0	0	0	0	0	1	0	1	0	1	0	0	0	0	0	0	0	0	0	0	
4393	Von Fahrrad	M	1	0	0	0	0	0	0	1	0	1	0	1	0	0	0	0	0	0	0	0	0	0	
4397	Von/aus Automat	G	2	0	0	0	0	1	1	1	0	1	0	2	0	0	0	0	0	0	0	0	0	0	
4397	Von/aus Automat	M	2	0	0	0	0	1	1	1	0	1	0	2	0	0	0	0	0	0	0	0	0	0	
440*	D. in/a. Boden-/Kellerr/Waschk	G	126	0	1	0	0	5	6	16	24	40	18	64	8	3	11	13	25	7	3	3	62		
440*	D. in/a. Boden-/Kellerr/Waschk	M	119	0	1	0	0	5	6	16	23	39	18	63	7	3	10	11	23	6	3	3	56		
440*	D. in/a. Boden-/Kellerr/Waschk	W	7	0	0	0	0	0	0	0	1	1	0	1	1	0	1	2	2	1	0	0	6		
4401	Von Kraftwagen	G	3	0	0	0	0	0	0	1	0	1	1	2	0	0	0	1	0	0	0	0	1	1	
4401	Von Kraftwagen	M	3	0	0	0	0	0	0	1	0	1	1	2	0	0	0	1	0	0	0	0	1	1	
4402	Von Moped/Krad	G	2	0	0	0	0	0	0	0	0	0	0	0	2	0	0	2	0	0	0	0	2	2	
4402	Von Moped/Krad	M	2	0	0	0	0	0	0	0	0	0	0	0	2	0	0	2	0	0	0	0	2	2	
4403	Von Fahrrad	G	17	0	0	0	0	1	1	1	4	5	5	11	0	1	1	0	3	2	0	0	6	6	
4403	Von Fahrrad	M	15	0	0	0	0	1	1	1	4	5	5	11	0	1	1	0	2	1	0	0	4	4	
4403	Von Fahrrad	W	2	0	0	0	0	0	0	0	0	0	0	0	0	0	0	1	1	0	0	0	2	2	
4407	Von/aus Automat	G	4	0	0	0	0	0	0	2	2	4	0	4	0	0	0	0	0	0	0	0	0	0	0
4407	Von/aus Automat	M	4	0	0	0	0	0	0	2	2	4	0	4	0	0	0	0	0	0	0	0	0	0	0
445*	D. in/a. Roh-/Neubau/Baustelle	G	32	0	0	0	0	0	0	2	3	5	0	5	6	3	9	6	4	5	2	1	27	27	
445*	D. in/a. Roh-/Neubau/Baustelle	M	30	0	0	0	0	0	0	2	3	5	0	5	6	3	9	5	4	4	2	1	25	25	
445*	D. in/a. Roh-/Neubau/Baustelle	W	2	0	0	0	0	0	0	0	0	0	0	0	0	0	1	0	1	0	0	0	2	2	
4451	Von Kraftwagen	G	1	0	0	0	0	0	0	0	0	0	0	0	0	0	0	0	1	0	0	0	1	1	
4451	Von Kraftwagen	M	1	0	0	0	0	0	0	0	0	0	0	0	0	0	0	0	0	1	0	0	1	1	
4453	Von Fahrrad	G	1	0	0	0	0	0	0	0	0	0	0	0	0	0	0	1	0	0	0	0	1	1	
4453	Von Fahrrad	M	1	0	0	0	0	0	0	0	0	0	0	0	0	0	0	1	0	0	0	0	1	1	
4457	Von/aus Automat	G	2	0	0	0	0	0	0	0	1	1	0	1	0	0	0	0	1	0	0	0	0	1	1
4457	Von/aus Automat	M	2	0	0	0	0	0	0	0	1	1	0	1	0	0	0	0	1	0	0	0	0	1	1
450*	Diebstahl in/aus Kraftfahrzeug	G	755	0	0	1	2	19	22	84	119	203	159	384	75	58	133	104	100	25	7	2	371	371	
450*	Diebstahl in/aus Kraftfahrzeug	M	742	0	0	1	2	18	21	80	113	193	159	373	75	58	133	102	100	25	7	2	369	369	
450*	Diebstahl in/aus Kraftfahrzeug	W	13	0	0	0	0	1	1	4	6	10	0	11	0	0	0	2	0	0	0	0	0	2	2
4502	Von Moped/Krad	G	8	0	0	0	0	1	1	0	1	1	3	5	1	2	3	0	0	0	0	0	0	3	3
4502	Von Moped/Krad	M	8	0	0	0	0	1	1	0	1	1	3	5	1	2	3	0	0	0	0	0	0	3	3
4503	Von Fahrrad	G	2	0	0	0	0	0	0	0	0	0	1	1	1	0	1	0	0	0	0	0	0	1	1
4503	Von Fahrrad	M	2	0	0	0	0	0	0	0	0	0	1	1	1	0	1	0	0	0	0	0	0	1	1
4504	Von Schusswaffe	G	2	0	0	0	0	0	0	0	1	1	0	1	0	0	0	0	1	0	0	0	0	1	1
4504	Von Schusswaffe	M	2	0	0	0	0	0	0	0	1	1	0	1	0	0	0	0	1	0	0	0	0	1	1
4505	Von unbarem Zahlungsmittel	G	3	0	0	0	0	0	0	0	0	0	0	2	1	0	1	0	0	0	0	0	0	1	1
4505	Von unbarem Zahlungsmittel	M	3	0	0	0	0	0	0	0	0	0	0	2	1	0	1	0	0	0	0	0	0	1	1
4550	Diebstahl an Kraftfahrzeug	G	95	0	0	0	4	6	10	6	12	18	18	46	10	5	15	15	14	4	0	1	49	49	
4550	Diebstahl an Kraftfahrzeug	M	91	0	0	0	4	6	10	6	11	17	17	44	10	5	15	14	13	4	0	1	47	47	
4550	Diebstahl an Kraftfahrzeug	W	4	0	0	0	0	0	0	0	1	1	1	2	0	0	0	1	0	0	0	0	2	2	
4700	Diebst. von BtM/Rezeptformular	G	2	0	0	0	0	0	0	0	0	0	0	0	0	0	0	0	2	0	0	0	0	2	2
4700	Diebst. von BtM/Rezeptformular	M	2	0	0	0	0	0	0	0	0	0	0	0	0	0	0	0	2	0	0	0	0	2	2
4710	Von BtM aus Apotheke	G	1	0	0	0	0	0	0	0	0	0	0	0	0	0	0	0	1	0	0	0	0	1	1
4710	Von BtM aus Apotheke	M	1	0	0	0	0	0	0	0	0	0	0	0	0	0	0	0	1	0	0	0	0	1	1
4750	Von Rezeptform. z. BtM-Erlang.	G	1	0	0	0	0	0	0	0	0	0	0	0	0	0	0	0	1	0	0	0	0	1	1
4750	Von Rezeptform. z. BtM-Erlang.	M	1	0	0	0	0	0	0	0	0	0	0	0	0	0	0	0	1	0	0	0	0	1	1
490*	Taschendiebstahl	G	27	0	0	0	0	0	0	2	2	4	5	9	1	1	2	4	3	8	1	0	18	18	
490*	Taschendiebstahl	M	22	0	0	0	0	0	0	2	2	4	4	8	1	1	2	4	2	5	1	0	14	14	
490*	Taschendiebstahl	W	5	0	0	0	0	0	0	0	0	0	1	1	0	0	0	1	3	0	0	0	4	4	
4905	Von unbarem Zahlungsmittel	G	3	0	0	0	0	0	0	0	0	0	1	1	1	0	1	0	0	1	0	0	2	2	
4905	Von unbarem Zahlungsmittel	M	3	0	0	0	0	0	0	0	0	0	0	1	1	1	0	1	0	1	0	0	2	2	
4910	Diebstahl von Sportschiff/Boot	G	1	0	0	0	0	0	0	0	0	0	0	0	0	0	0	0	1	0	0	0	0	1	1
4910	Diebstahl von Sportschiff/Boot	M	1	0	0	0	0	0	0	0	0	0	0	0	0	0	0	0	1	0	0	0	0	1	1
4920	Diebstahl von Außenbordmotor	G	6	0	0	0	0	0	0	0	0	0	0	0	0	2	2	2	2	0	0	0	6	6	
4920	Diebstahl von Außenbordmotor	M	6	0	0	0	0	0	0	0	0	0	0	0	0	2	2	2	2	0	0	0	6	6	
4930	Diebstahl aus Sportschiff/Boot	G	7	0	0	0	0	0	0	0	0	0	0	0	0	1	1	2	3	0	1	0	7	7	
4930	Diebstahl aus Sportschiff/Boot	M	7	0	0	0	0	0	0	0	0	0	0	0	0	1	1	2	3	0	1	0	7	7	
***	Diebstahl insgesamt	G	20817	9	47	195	584	1252	2087	1615	1559	3174	1905	7166	1120	984	2104	2040	3820	2357	1473	1857	13651	13651	
****	Diebstahl																								

Schlüsselnummer der Tat	Straftat	SEX	Tatverdächtige gesamt	Kinder						Jugendliche				Heranwachsende	Erwachsene ab 21 Jahre																																												
				6	6 bis 8	8 bis 10	10 bis 12	12 bis 14	14 bis 16	16 bis 18	18 bis 20	21 bis 23	23 bis 25	25 bis 30	30 bis 40	40 bis 50	50 bis 60	60 und älter	gesamt																																								
1	2	3	4	5	6	7	8	9	10	11	12	13	14	15	16	17	18	19	20	21	22	23	24	25	26	27	28	29	30	31	32	33	34	35	36	37	38	39	40	41	42	43	44	45	46	47	48	49	50	51	52	53	54	55	56	57	58	59	60
15	D. in/aus Gastst./Hot/Pens/Kan	G	223	0	0	0	0	0	0	0	3	16	19	25	44	17	21	38	40	58	31	6	6	6	179																																		
15	D. in/aus Gastst./Hot/Pens/Kan	M	176	0	0	0	0	0	0	0	3	13	16	14	30	13	16	29	33	47	26	6	5	5	146																																		
15	D. in/aus Gastst./Hot/Pens/Kan	W	47	0	0	0	0	0	0	0	0	3	3	11	14	4	5	9	7	11	5	0	1	33																																			
*155	Von unbarem Zahlungsmittel	G	2	0	0	0	0	0	0	0	0	0	0	0	0	1	1	2	0	0	0	0	0	2																																			
*155	Von unbarem Zahlungsmittel	M	2	0	0	0	0	0	0	0	0	0	0	0	0	1	1	2	0	0	0	0	0	2																																			
*157	Von/aus Automat	G	2	0	0	0	0	0	0	0	0	0	0	0	0	0	0	0	1	1	0	0	0	2																																			
*157	Von/aus Automat	M	2	0	0	0	0	0	0	0	0	0	0	0	0	0	0	0	1	1	0	0	0	2																																			
20	D. in/aus Kiosken	G	81	0	0	0	1	1	2	14	11	25	17	44	6	6	12	4	13	4	3	1	37																																				
20	D. in/aus Kiosken	M	75	0	0	0	1	0	1	14	11	25	16	42	6	5	11	3	11	4	3	1	33																																				
20	D. in/aus Kiosken	W	6	0	0	0	0	1	1	0	0	0	1	2	0	1	1	1	2	0	0	0	4																																				
*203	Von Fahrrad/unbefugt. Benutzen	G	2	0	0	0	0	0	0	0	0	0	0	0	0	0	0	0	0	0	2	0	0	2																																			
*203	Von Fahrrad/unbefugt. Benutzen	M	2	0	0	0	0	0	0	0	0	0	0	0	0	0	0	0	0	0	2	0	0	2																																			
*207	Von/aus Automat	G	5	0	0	0	0	0	0	3	0	3	0	3	0	0	0	0	1	0	0	0	1	2																																			
*207	Von/aus Automat	M	4	0	0	0	0	0	0	3	0	3	0	3	0	0	0	0	0	0	0	0	1	1																																			
*207	Von/aus Automat	W	1	0	0	0	0	0	0	0	0	0	0	0	0	0	0	0	1	0	0	0	1																																				
25	D. in/aus Warenhäusern pp.	G	14388	7	36	169	494	1017	1723	1001	801	1802	974	4499	657	608	1265	1325	2644	1758	1186	1711	9889																																				
25	D. in/aus Warenhäusern pp.	M	8756	5	24	124	336	554	1043	542	487	1029	613	2685	419	403	822	855	1733	1102	701	858	6071																																				
25	D. in/aus Warenhäusern pp.	W	5632	2	12	45	158	463	680	459	314	773	361	1814	238	205	443	470	911	656	485	853	3818																																				
*251	Von Kraftwagen/unbef. Benutzen	G	3	0	0	0	0	1	1	1	0	1	0	2	1	0	1	0	0	0	0	0	1																																				
*251	Von Kraftwagen/unbef. Benutzen	M	3	0	0	0	0	1	1	1	0	1	0	2	1	0	1	0	0	0	0	0	1																																				
*253	Von Fahrrad/unbefugt. Benutzen	G	1	0	0	0	0	0	0	0	0	0	0	0	0	0	0	0	1	0	0	0	1																																				
*253	Von Fahrrad/unbefugt. Benutzen	M	1	0	0	0	0	0	0	0	0	0	0	0	0	0	0	0	1	0	0	0	1																																				
*254	Von Schusswaffe	G	1	0	0	0	0	0	0	0	0	0	0	0	0	0	0	0	0	0	0	0	1																																				
*254	Von Schusswaffe	M	1	0	0	0	0	0	0	0	0	0	0	0	0	0	0	0	0	0	0	0	1																																				
*255	Von unbarem Zahlungsmittel	G	3	0	0	0	0	0	0	2	2	2	0	2	0	0	0	0	0	1	0	0	0	1																																			
*255	Von unbarem Zahlungsmittel	M	3	0	0	0	0	0	0	2	2	2	0	2	0	0	0	0	0	1	0	0	0	1																																			
*257	Von/aus Automat	G	9	0	0	0	0	0	0	0	4	4	1	5	0	0	0	1	2	1	0	0	4																																				
*257	Von/aus Automat	M	9	0	0	0	0	0	0	0	4	4	1	5	0	0	0	1	2	1	0	0	4																																				
*258	V. Antiquit./Kunst-/sagr Geg-st	G	1	0	0	0	0	0	0	0	0	0	0	0	0	0	0	0	1	0	0	0	1																																				
*258	V. Antiquit./Kunst-/sagr Geg-st	M	1	0	0	0	0	0	0	0	0	0	0	0	0	0	0	0	1	0	0	0	1																																				
26	Ladendiebstahl	G	13362	7	30	161	454	911	1563	890	688	1578	857	3998	596	564	1160	1232	2490	1680	1148	1654	9364																																				
26	Ladendiebstahl	M	8026	5	18	117	305	492	937	471	400	871	520	2328	376	366	742	784	1620	1049	679	824	5698																																				
26	Ladendiebstahl	W	5336	2	12	44	149	419	626	419	288	707	337	1670	220	198	418	448	870	631	469	830	3666																																				
*262	Von Moped/Krad/unbef. Benutzen	G	1	0	0	0	0	0	0	0	0	0	0	0	0	0	0	0	0	1	0	0	1																																				
*262	Von Moped/Krad/unbef. Benutzen	M	1	0	0	0	0	0	0	0	0	0	0	0	0	0	0	0	0	1	0	0	1																																				
30	D. in/a. Schaufenster/Vitrine	G	32	0	0	0	0	0	0	4	7	11	5	16	5	4	9	2	5	0	0	0	16																																				
30	D. in/a. Schaufenster/Vitrine	M	31	0	0	0	0	0	0	4	7	11	4	15	5	4	9	2	5	0	0	0	16																																				
30	D. in/a. Schaufenster/Vitrine	W	1	0	0	0	0	0	0	0	0	0	1	1	0	0	0	0	0	0	0	0	0																																				
*302	Von Moped/Krad/unbef. Benutzen	G	2	0	0	0	0	0	0	1	0	1	0	1	0	0	0	1	0	0	0	0	1																																				
*302	Von Moped/Krad/unbef. Benutzen	M	2	0	0	0	0	0	0	1	0	1	0	1	0	0	0	1	0	0	0	0	1																																				
35	D. in/aus Wohnungen	G	969	1	0	3	15	40	59	88	85	173	109	341	69	67	136	116	195	104	62	15	628																																				
35	D. in/aus Wohnungen	M	734	1	0	2	13	30	46	68	70	138	90	274	53	50	103	87	152	71	39	8	460																																				
35	D. in/aus Wohnungen	W	235	0	0	1	2	10	13	20	15	35	19	67	16	17	33	29	43	33	23	7	188																																				
*352	Von Moped/Krad/unbef. Benutzen	G	2	0	0	0	0	1	1	0	0	1	0	1	0	0	0	0	0	0	1	0	1																																				
*352	Von Moped/Krad/unbef. Benutzen	M	1	0	0	0	0	1	1	0	0	0	0	1	0	0	0	0	0	0	0	0	0																																				
*352	Von Moped/Krad/unbef. Benutzen	W	1	0	0	0	0	0	0	0	0	0	0	0	0	0	0	0	0	0	1	0	1																																				
*353	Von Fahrrad/unbefugt. Benutzen	G	8	0	0	0	1	1	2	3	0	3	1	6	0	0	0	0	2	0	0	0	2																																				
*353	Von Fahrrad/unbefugt. Benutzen	M	8	0	0	0	1	1	2	3	0	3	1	6	0	0	0	0	2	0	0	0	2																																				
*354	Von Schusswaffe	G	1	0	0	0	0	0	0	0	1	1	0	1	0	0	0	0	0	0	0	0	0																																				
*354	Von Schusswaffe	M	1	0	0	0	0	0	0	0	1	1	0	1	0	0	0	0	0	0	0	0	0																																				
*355	Von unbarem Zahlungsmittel	G	11	0	0	0	0	0	0	1	0	1	0	1	1	2	3	3	1	3	0	0	10																																				
*355	Von unbarem Zahlungsmittel	M	8	0	0	0	0	0	0	1	0	1	0	1	0	1	2	1	2	1	3	0	7																																				
*355	Von unbarem Zahlungsmittel	W	3	0	0	0	0	0	0	0	0	0	0	0	1	1	2	1	0	0	0	0	3																																				
*357	Von/aus Automat	G	3	0	0	0	0	1	1	1	0	1	0	2	1	0	1	0	0	0	0	0	1																																				
*357	Von/aus Automat	M	3	0	0	0	0	1	1	1	0	1	0	2	1	0	1	0	0	0	0	0	1																																				
*358	V. Antiquit./Kunst-/sagr Geg-st	G	4	0	0	0	0	0	0	0	1	1	0	1	1	0	1	0	1	0	1	0	3																																				
*358	V. Antiquit./Kunst-/sagr Geg-st	M	4	0	0	0	0	0	0	0	1	1	0	1	1	0	1	0	1	0	1	0	3																																				
36	D. in/a. Wohnr. am Tag (TWE)	G	136	0	0	0	4	5	9	11	19	30	15	54	9	10	19	20	28	6	7	2	82																																				
36	D. in/a. Wohnr. am Tag (TWE)	M	108	0	0	0	4	0	4	6	13	19	13	36	8	8	16	17	26	6	5	2																																					

Polizeiliche Kriminalstatistik
Art: Aufgliederung TV gesamt

Tabelle 020
Bereich: Land Hamburg / T

Erstellungsdatum: 02.01.2003

Berechnungszeitraum vom 01.01.2002 bis 31.12.2002

Schlüsselnummer der Tat	Straftat	SE EX US S	Tatverdächtige gesamt	Kinder								Jugendliche			Heranwachsende 18 bis unter 21	Erwachsene ab 21 Jahre													
				6		8		10		12		gesamt Spalten 5-9	14 bis unter 16	16 bis unter 18	gesamt Spalten 11+12	gesamt Spalten 10,13,14	21 bis unter 23		gesamt Spalten 16,17	25 bis unter 30		40 bis unter 50		60 und älter		gesamt Spalten 18-23			
				6	8	6	8	10	12	10	11						12	13		14	15	16	17	18	19		20	21	22
*403	Von Fahrrad/unbefugt. Benutzen	G	19	0	0	0	0	0	0	1	1	1	4	5	5	11	0	1	1	0	3	4	0	0	0	0	6		
*403	Von Fahrrad/unbefugt. Benutzen	M	17	0	0	0	0	0	0	1	1	1	4	5	5	11	0	1	1	0	2	3	0	0	0	0	8		
*403	Von Fahrrad/unbefugt. Benutzen	W	2	0	0	0	0	0	0	0	0	0	0	0	0	0	0	0	0	0	1	1	0	0	0	2			
*407	Von/aus Automat	G	4	0	0	0	0	0	0	0	0	2	2	4	0	4	0	0	0	0	0	0	0	0	0	0	0		
*407	Von/aus Automat	M	4	0	0	0	0	0	0	0	0	2	2	4	0	4	0	0	0	0	0	0	0	0	0	0	0		
*45	D. in/a. Roh-/Neubau/Baustelle	G	52	0	0	0	0	0	2	2	3	6	9	0	11	6	3	9	11	8	8	3	2	2	4	41			
*45	D. in/a. Roh-/Neubau/Baustelle	M	49	0	0	0	0	0	2	2	3	6	9	0	11	6	3	9	10	8	6	3	2	2	3	38			
*45	D. in/a. Roh-/Neubau/Baustelle	W	3	0	0	0	0	0	0	0	0	0	0	0	0	0	0	0	1	0	2	0	0	0	0	3			
*451	Von Kraftwagen/unbef. Benutzen	G	2	0	0	0	0	0	0	0	0	0	0	0	0	0	0	0	1	0	1	0	0	0	0	2			
*451	Von Kraftwagen/unbef. Benutzen	M	2	0	0	0	0	0	0	0	0	0	0	0	0	0	0	0	1	0	1	0	0	0	0	2			
*453	Von Fahrrad/unbefugt. Benutzen	G	1	0	0	0	0	0	0	0	0	0	0	0	0	0	0	0	1	0	0	0	0	0	0	1			
*453	Von Fahrrad/unbefugt. Benutzen	M	1	0	0	0	0	0	0	0	0	0	0	0	0	0	0	0	1	0	0	0	0	0	0	1			
*455	Von unbarem Zahlungsmittel	G	1	0	0	0	0	0	0	0	0	0	0	0	0	0	0	0	1	0	0	0	0	0	0	1			
*455	Von unbarem Zahlungsmittel	M	1	0	0	0	0	0	0	0	0	0	0	0	0	0	0	0	1	0	0	0	0	0	0	1			
*457	Von/aus Automat	G	3	0	0	0	0	0	0	0	0	1	1	1	0	1	0	0	0	2	0	0	0	0	0	2			
*457	Von/aus Automat	M	3	0	0	0	0	0	0	0	0	1	1	1	0	1	0	0	0	2	0	0	0	0	0	2			
*50	Diebstahl in/aus Kraftfahrzeug	G	872	0	1	2	4	28	35	97	138	235	184	454	82	61	143	113	117	32	10	3	1	1	104				
*50	Diebstahl in/aus Kraftfahrzeug	M	854	0	1	2	4	27	34	92	132	224	183	441	82	60	142	110	117	32	10	2	1	1	99				
*50	Diebstahl in/aus Kraftfahrzeug	W	18	0	0	0	0	1	1	5	6	11	1	13	0	1	1	3	0	0	0	0	0	0	1	5			
*502	Von Moped/Krad/unbef. Benutzen	G	8	0	0	0	0	1	1	0	1	1	3	5	1	2	3	0	0	0	0	0	0	0	3				
*502	Von Moped/Krad/unbef. Benutzen	M	8	0	0	0	0	1	1	0	1	1	3	5	1	2	3	0	0	0	0	0	0	0	3				
*503	Von Fahrrad/unbefugt. Benutzen	G	3	0	0	0	0	0	0	0	0	0	1	1	2	0	2	0	0	0	0	0	0	0	2				
*503	Von Fahrrad/unbefugt. Benutzen	M	3	0	0	0	0	0	0	0	0	0	1	1	2	0	2	0	0	0	0	0	0	0	2				
*504	Von Schusswaffe	G	2	0	0	0	0	0	0	0	1	1	1	1	0	0	0	0	1	0	0	0	0	0	1				
*504	Von Schusswaffe	M	2	0	0	0	0	0	0	0	1	1	1	1	0	0	0	0	1	0	0	0	0	0	1				
*505	Von unbarem Zahlungsmittel	G	3	0	0	0	0	0	0	0	0	0	2	2	1	0	1	0	0	0	0	0	0	0	1				
*505	Von unbarem Zahlungsmittel	M	3	0	0	0	0	0	0	0	0	0	2	2	1	0	1	0	0	0	0	0	0	0	1				
*550	Diebstahl an Kraftfahrzeug	G	193	0	0	0	4	11	15	8	19	27	47	89	27	12	39	23	29	9	3	1	1	1	104				
*550	Diebstahl an Kraftfahrzeug	M	182	0	0	0	4	11	15	7	18	25	43	83	26	11	37	21	28	9	3	1	1	1	99				
*550	Diebstahl an Kraftfahrzeug	W	11	0	0	0	0	0	0	1	1	2	4	6	1	1	2	2	1	0	0	0	0	0	5				
*700	Diebst. von BtM/Rezeptformular	G	4	0	0	0	0	0	0	0	0	0	0	0	0	0	0	0	4	0	0	0	0	0	4				
*700	Diebst. von BtM/Rezeptformular	M	4	0	0	0	0	0	0	0	0	0	0	0	0	0	0	0	4	0	0	0	0	0	4				
*710	Von BtM aus Apotheke	G	1	0	0	0	0	0	0	0	0	0	0	0	0	0	0	0	1	0	0	0	0	0	1				
*710	Von BtM aus Apotheke	M	1	0	0	0	0	0	0	0	0	0	0	0	0	0	0	0	1	0	0	0	0	0	1				
*730	Von BtM aus Krankenhaus	G	1	0	0	0	0	0	0	0	0	0	0	0	0	0	0	0	1	0	0	0	0	0	1				
*730	Von BtM aus Krankenhaus	M	1	0	0	0	0	0	0	0	0	0	0	0	0	0	0	0	1	0	0	0	0	0	1				
*750	Von Rezeptform. z. BtM-Erlang.	G	2	0	0	0	0	0	0	0	0	0	0	0	0	0	0	0	2	0	0	0	0	0	2				
*750	Von Rezeptform. z. BtM-Erlang.	M	2	0	0	0	0	0	0	0	0	0	0	0	0	0	0	0	2	0	0	0	0	0	2				
*90	Taschendiebstahl	G	301	0	0	0	5	7	12	15	27	42	46	100	21	22	43	52	72	25	7	2	2	2	201				
*90	Taschendiebstahl	M	202	0	0	0	5	6	11	13	17	30	29	70	14	11	25	38	46	18	4	1	1	1	132				
*90	Taschendiebstahl	W	99	0	0	0	0	1	1	2	10	12	17	30	7	11	18	14	26	7	3	1	1	1	69				
*905	Von unbarem Zahlungsmittel	G	9	0	0	0	0	0	0	0	0	0	3	3	2	0	2	0	3	1	0	0	0	0	6				
*905	Von unbarem Zahlungsmittel	M	9	0	0	0	0	0	0	0	0	0	3	3	2	0	2	0	3	1	0	0	0	0	6				
*910	Diebstahl von Sportschiff/Boot	G	11	0	0	0	0	0	0	3	0	3	0	3	2	2	4	2	1	1	0	0	0	0	8				
*910	Diebstahl von Sportschiff/Boot	M	11	0	0	0	0	0	0	3	0	3	0	3	2	2	4	2	1	1	0	0	0	0	8				
*920	Diebstahl von Außenbordmotor	G	6	0	0	0	0	0	0	0	0	0	0	0	0	2	2	2	0	0	0	0	0	0	6				
*920	Diebstahl von Außenbordmotor	M	6	0	0	0	0	0	0	0	0	0	0	0	0	2	2	2	0	0	0	0	0	0	6				
*930	Diebstahl aus Sportschiff/Boot	G	7	0	0	0	0	0	0	0	0	0	0	0	0	1	1	2	3	0	1	0	0	7					
*930	Diebstahl aus Sportschiff/Boot	M	7	0	0	0	0	0	0	0	0	0	0	0	0	1	1	2	3	0	1	0	0	7					
5000	Vermögens- und Fälschungsdel.	G	18537	0	2	5	16	132	155	732	1288	2020	2220	4395	1559	1361	2920	2647	4470	2420	1213	472	1	1	14142				
5000	Vermögens- und Fälschungsdel.	M	14343	0	2	4	10	82	98	516	1028	1544	1655	3297	1194	1053	2247	2069	3552	1879	946	353	1	1	11046				
5000	Vermögens- und Fälschungsdel.	W	4194	0	0	1	6	50	57	216	260	476	565	1098	365	308	673	578	918	541	267	119	1	1	3096				
5100	Betrug	G	14689	0	0	3	12	98	113	481	844	1325	1864	3302	1321	1085	2406	2100	3604	1942	968	367	1	1	11387				
5100	Betrug	M	11100	0	0	2	7	60	69	291	614	905	1350	2324	993	831	1824	1606	2812	1508	748	278	1	1	8776				
5100	Betrug	W	3589	0	0	1	5	38	44	190	230	420	514	978	328	254	582	494	792	434	220	89	1	1	2611				
5110	Waren- und Warenkreditbetrug	G	557	0	0	0	0	1	1	3	11	14	48	63	37	37	74	82	171	90	60	17	1	1	494				
5110	Waren- und Warenkreditbetrug	M	391	0	0	0	0	1	1	1	8	9	38	47	23	24	47	53	130	65	35	14	1	1	344				
5110	Waren- und Warenkreditbetrug	W	166	0	0	0	0	1	1	2	3	5	10	16	14	13	27	29	41	25	25	3	1	1	150				
5111	Betrüger. Erlangen von Kfz.	G	41	0	0	0	0	0	0	0	0	0	2	2	1	1	2	6	16	8	6	1	1	1	39				
5111	Betrüger. Erlangen von Kfz.	M	33	0	0	0	0	0	0	0	0	0	2	2	1	0	1	3	15	6	5	1	1	1	31				
5111	Betrüger. Erlangen von Kfz.	W	8	0	0	0	0	0	0	0	0	0	0	0	0	1	1	3	1	2	1	0	0	0	8				
5112	Sonstiger Warenkreditbetrug	G	209	0	0	0	0	0	0	0	2	2	14	16	12	11	23	35	64	32	30	9	1	1	193				
5112	Sonstiger Warenkreditbetrug	M	137	0	0	0	0	0	0	0	1	1	7	8	5	4	9	22	50	24	17	7	1	1	129				
5112	Sonstiger Warenkreditbetrug	W	72	0	0	0	0	0	0	0	1	1	7	8	7	7	14	13	14	8	13	2	1	1	64				
5113	Warenbetrug	G	312	0	0	0	0	1	1	3	9	12	34	47	24	25	49												

Polizeiliche Kriminalstatistik
Art: Aufgliederung TV gesamtTabelle 020
Bereich: Land Hamburg / T
Berechnungszeitraum vom 01.01.2002 bis 31.12.2002

Erstellungsdatum: 02.01.2003

Schlüsselzahl der Tat	Straftat	S E X U S	Tatverdächtige gesamt	Kinder					Jugendliche					Heranwachsende 18 bis unter 21	Erwachsene ab 21 Jahre										
				6	8	10	12	14	14 bis unter 16	16 bis unter 18	gesamt Spalten 11 + 12	18 bis unter 20	20 bis unter 21		gesamt Spalten 21 bis unter 23	23 bis unter 25	gesamt Spalten 25 bis unter 30	30 bis unter 40	40 bis unter 50	50 bis unter 60	60 und älter	gesamt Spalten 18 - 23			
				4	5	6	7	8	9	10	11	12	13		14	15	16	17	18	19	20	21	22	23	24
5163	Debitkarten mit PIN	G	104	0	0	0	0	1	1	5	4	9	20	30	7	8	15	17	30	7	5	0	74		
5163	Debitkarten mit PIN	M	78	0	0	0	0	1	1	2	4	6	16	23	6	4	10	15	22	4	4	0	55		
5163	Debitkarten mit PIN	W	26	0	0	0	0	0	0	3	0	3	4	7	1	4	5	2	8	3	1	0	19		
5164	Kreditkarten	G	123	0	0	0	0	0	0	5	7	12	15	27	21	13	34	18	25	14	5	0	96		
5164	Kreditkarten	M	95	0	0	0	0	0	0	5	5	10	11	21	17	10	27	11	19	13	4	0	74		
5164	Kreditkarten	W	28	0	0	0	0	0	0	0	2	2	4	6	4	3	7	7	6	1	1	0	22		
5165	Daten von Zahlungskarten	G	43	0	0	0	0	0	0	0	3	3	3	6	0	3	3	9	15	4	5	1	37		
5165	Daten von Zahlungskarten	M	33	0	0	0	0	0	0	0	3	3	2	5	0	2	2	7	12	4	2	1	28		
5165	Daten von Zahlungskarten	W	10	0	0	0	0	0	0	0	0	0	1	1	0	1	1	2	3	0	3	0	9		
5169	Sonst. unbare Zahlungsmittel	G	78	0	0	0	2	4	6	1	3	4	11	21	5	4	9	15	15	11	5	2	57		
5169	Sonst. unbare Zahlungsmittel	M	63	0	0	0	2	4	6	0	2	2	8	16	3	3	6	13	14	9	4	1	47		
5169	Sonst. unbare Zahlungsmittel	W	15	0	0	0	0	0	0	1	1	2	3	5	2	1	3	2	1	2	1	1	10		
5170	Sonstiger Betrug	G	6497	0	0	1	2	18	21	93	179	272	455	748	396	410	806	934	1853	1200	679	277	5749		
5170	Sonstiger Betrug	M	4868	0	0	1	1	12	14	64	138	202	333	549	282	309	591	693	1409	898	525	203	4319		
5170	Sonstiger Betrug	W	1629	0	0	0	1	6	7	29	41	70	122	199	114	101	215	241	444	302	154	74	1430		
5171	Leistungsbetrag	G	1306	0	0	0	2	2	2	6	17	23	61	86	82	80	162	182	400	249	163	64	1220		
5171	Leistungsbetrag	M	928	0	0	0	0	2	2	5	11	16	36	54	62	57	119	127	293	178	118	39	874		
5171	Leistungsbetrag	W	378	0	0	0	0	0	0	1	6	7	25	32	20	23	43	55	107	71	45	25	346		
5172	Leistungskreditbetrag	G	87	0	0	0	0	0	0	0	0	0	3	3	4	3	7	12	22	29	8	6	84		
5172	Leistungskreditbetrag	M	70	0	0	0	0	0	0	0	0	0	1	1	2	3	5	9	16	27	7	5	69		
5172	Leistungskreditbetrag	W	17	0	0	0	0	0	0	0	0	0	2	2	2	0	2	3	6	2	1	1	15		
5173	Arbeitsvermittlungsbetrag	G	3	0	0	0	0	0	0	0	0	0	0	0	0	0	0	0	1	1	1	0	3		
5173	Arbeitsvermittlungsbetrag	M	3	0	0	0	0	0	0	0	0	0	0	0	0	0	0	0	1	1	1	0	3		
5174	Betrug z.N. Vers./Vers.-missbr.	G	106	0	0	0	0	0	0	0	2	2	4	6	2	15	17	13	38	18	11	3	100		
5174	Betrug z.N. Vers./Vers.-missbr.	M	83	0	0	0	0	0	0	0	1	1	4	5	2	13	15	12	29	9	10	3	78		
5174	Betrug z.N. Vers./Vers.-missbr.	W	23	0	0	0	0	0	0	0	1	1	0	1	0	2	2	1	9	9	1	0	22		
5175	Computerbetrug	G	7	0	0	0	0	0	0	0	1	1	1	1	1	1	2	0	2	2	0	0	6		
5175	Computerbetrug	M	6	0	0	0	0	0	0	0	1	1	0	1	1	1	2	0	2	1	0	0	5		
5175	Computerbetrug	W	1	0	0	0	0	0	0	0	0	0	0	0	0	0	0	0	1	0	0	0	1		
5176	Provisionsbetrug	G	15	0	0	0	0	0	0	0	0	0	1	1	1	1	2	2	3	2	5	0	14		
5176	Provisionsbetrug	M	11	0	0	0	0	0	0	0	0	0	1	1	0	0	0	2	2	1	5	0	10		
5176	Provisionsbetrug	W	4	0	0	0	0	0	0	0	0	0	0	0	1	1	2	0	1	1	0	0	4		
5177	B. z.N. Soz-vers./Vers-träger	G	211	0	0	0	0	0	0	2	2	4	8	12	6	13	19	26	70	46	32	6	199		
5177	B. z.N. Soz-vers./Vers-träger	M	165	0	0	0	0	0	0	2	2	4	4	8	5	10	15	20	53	37	27	5	157		
5177	B. z.N. Soz-vers./Vers-träger	W	46	0	0	0	0	0	0	0	0	0	4	4	1	3	4	6	17	9	5	1	42		
5178	Sonstiger Sozialleistungsbetr.	G	197	0	0	0	0	0	0	1	8	9	16	25	8	14	22	25	48	42	22	13	172		
5178	Sonstiger Sozialleistungsbetr.	M	134	0	0	0	0	0	0	0	7	7	11	18	4	11	15	18	36	24	16	7	116		
5178	Sonstiger Sozialleistungsbetr.	W	63	0	0	0	0	0	0	1	1	2	5	7	4	3	7	7	12	18	6	6	56		
5179	Betr. m. Zug-ber. zu Komm.-d.	G	49	0	0	0	0	0	0	2	7	9	7	16	3	3	6	4	9	10	2	2	33		
5179	Betr. m. Zug-ber. zu Komm.-d.	M	38	0	0	0	0	0	0	2	3	5	6	11	2	3	5	4	7	8	1	2	27		
5179	Betr. m. Zug-ber. zu Komm.-d.	W	11	0	0	0	0	0	0	0	4	4	1	5	1	0	1	0	2	2	1	0	6		
5181	Abrechnungsbetrug	G	81	0	0	0	0	0	0	0	1	1	2	3	0	1	1	11	31	23	10	2	78		
5181	Abrechnungsbetrug	M	63	0	0	0	0	0	0	0	0	0	2	2	0	1	1	8	25	17	8	2	61		
5181	Abrechnungsbetrug	W	18	0	0	0	0	0	0	0	1	1	0	1	0	0	0	3	6	6	2	0	17		
5182	Einmietbetrug	G	112	0	0	0	0	0	0	0	0	0	5	5	7	9	16	23	28	21	15	4	107		
5182	Einmietbetrug	M	78	0	0	0	0	0	0	0	0	0	2	2	3	5	8	15	23	18	9	3	76		
5182	Einmietbetrug	W	34	0	0	0	0	0	0	0	0	0	3	3	4	4	8	8	5	3	6	1	31		
5183	Kontoöffn./Überweis.-betr.	G	171	0	0	0	0	0	0	1	5	6	24	30	15	16	31	32	45	19	10	4	141		
5183	Kontoöffn./Überweis.-betr.	M	143	0	0	0	0	0	0	1	4	5	19	24	13	12	25	31	35	14	10	4	119		
5183	Kontoöffn./Überweis.-betr.	W	28	0	0	0	0	0	0	0	1	1	5	6	2	4	6	1	10	5	0	0	22		
5184	Zechbetrug	G	161	0	0	0	0	0	0	0	3	3	7	10	7	8	15	23	45	38	21	9	151		
5184	Zechbetrug	M	136	0	0	0	0	0	0	0	3	3	6	9	7	6	13	19	37	31	19	8	127		
5184	Zechbetrug	W	25	0	0	0	0	0	0	0	0	0	1	1	0	2	2	4	8	7	2	1	24		
5188	Kreditvermittlungsbetrug	G	7	0	0	0	0	0	0	0	0	0	0	0	0	0	0	1	2	0	0	4	7		
5188	Kreditvermittlungsbetrug	M	6	0	0	0	0	0	0	0	0	0	0	0	0	0	0	1	2	0	0	3	6		
5188	Kreditvermittlungsbetrug	W	1	0	0	0	0	0	0	0	0	0	0	0	0	0	0	0	0	0	0	0	1		
5189	Sonst. Betragsarten (inkl. 5188)	G	4158	0	0	1	2	16	19	81	134	215	333	567	269	255	524	609	1162	733	396	167	3591		
5189	Sonst. Betragsarten (inkl. 5188)	M	3132	0	0	1	1	10	12	54	106	160	251	423	186	193	379	449	887	557	309	128	2709		
5189	Sonst. Betragsarten (inkl. 5188)	W	1026	0	0	0	1	6	7	27	28	55	82	144	83	62	145	160	275	176	87	39	882		
5200	Veruntreuungen	G	440	0	0	0	0	0	0	1	1	2	9	11	7	20	27	41	127	121	72	41	429		
5200	Veruntreuungen	M	337	0	0	0	0	0	0	0	0	0	6	6	6	15	21	31	103	83	61	32	331		
5200	Veruntreuungen	W	103	0	0	0	0	0	0	1	1	2	3	5	1	5	6	10	24	38	11	9	98		
5210	Untreue	G	101	0	0	0	0	0	0	0	0	0	0	0	0	1	1	8	18	37	21	16	101		
5210	Untreue	M	70	0	0	0	0	0	0	0	0	0	0	0	0	1	1	5	14	20	17	13	70		
5210	Untreue	W	31	0	0	0	0	0	0	0	0	0	0	0	0	0	0	3	4	17	4	3	31		
5220	Vorenth./Veruntr. v. Arb-entg.	G	289	0	0	0	0	0	0	0	0	0	3	3	2	13	15	27	95	74	51	24	286		
5220	Vorenth./Veruntr. v. Arb-entg.	M	238	0	0	0	0	0	0	0	0	0	2	2	2	10	12	22	80	60	44	18	236		
5220	Vorenth./Veruntr. v. Arb-entg.	W	51	0	0	0	0	0	0	0	0	0	1	1	0	3	3	5	15	14	7	6	50		
5230	Missbr. v. Scheck-/Kreditkarten	G	51	0	0	0	0	0	0	1	1	2	6	8	5	6	11	6	15	10	0	1	43		
5230	Missbr. v. Scheck-/Kreditkarten	M	30	0	0	0	0	0	0	0	0	0	4	4	4	4	8	4	10	3	0	1	26		
5230	Missbr. v. Scheck-/Kreditkarten	W	21	0	0	0	0	0	0	1	1	2	2	4	1	2	3	2	5	7	0				

Polizeiliche Kriminalstatistik
Art: Aufgliederung TV gesamt

Tabelle 020
Bereich: Land Hamburg / T
Berechnungszeitraum vom 01.01.2002 bis 31.12.2002

Erstellungsdatum: 02.01.2003

Schlüsselzahl der Tat	Straftat	SEX	Tatverdächtige	Kinder						Jugendliche			Heranwachsende 18 bis unter 21	Erwachsene ab 21 Jahre									
				6 bis unter 8	8 bis unter 10	10 bis unter 12	12 bis unter 14	14 bis unter 16	16 bis unter 18	18 bis unter 20	20 bis unter 25	25 bis unter 30		30 bis unter 40	40 bis unter 50	50 bis unter 60	60 bis unter 70	70 bis unter 80	80 bis unter 90	90 bis unter 100			
1	2	3	4	5	6	7	8	9	10	11	12	13	14	15	16	17	18	19	20	21	22	23	24
5530	F. Zahl-kart./Vordr Euroscheck	G	22	0	0	0	0	0	0	0	0	0	2	2	2	1	3	7	4	4	2	0	20
5530	F. Zahl-kart./Vordr Euroscheck	M	20	0	0	0	0	0	0	0	0	0	2	2	2	1	2	6	4	4	2	0	18
5530	F. Zahl-kart./Vordr Euroscheck	W	2	0	0	0	0	0	0	0	0	0	0	0	1	0	1	1	0	0	0	0	2
5531	F. Zahl-kart./Vordr Euroscheck	G	17	0	0	0	0	0	0	0	0	0	0	0	2	1	3	7	2	4	1	0	17
5531	F. Zahl-kart./Vordr Euroscheck	M	15	0	0	0	0	0	0	0	0	0	0	0	1	1	2	6	2	4	1	0	15
5531	F. Zahl-kart./Vordr Euroscheck	W	2	0	0	0	0	0	0	0	0	0	0	0	1	0	1	1	0	0	0	0	2
5532	Sonst. Hdl./Vordr Euroscheck	G	5	0	0	0	0	0	0	0	0	0	2	2	0	0	0	0	2	0	1	0	3
5532	Sonst. Hdl./Vordr Euroscheck	M	5	0	0	0	0	0	0	0	0	0	2	2	0	0	0	0	2	0	1	0	3
5600	Insolvenzstraft. (283, 283a-d)	G	18	0	0	0	0	0	0	0	0	0	0	0	1	0	1	0	6	8	3	0	18
5600	Insolvenzstraft. (283, 283a-d)	M	17	0	0	0	0	0	0	0	0	0	0	0	1	0	1	0	6	8	2	0	17
5600	Insolvenzstraft. (283, 283a-d)	W	1	0	0	0	0	0	0	0	0	0	0	0	0	0	0	0	0	0	1	0	1
5610	Bankrott	G	16	0	0	0	0	0	0	0	0	0	0	0	1	0	1	0	5	8	2	0	16
5610	Bankrott	M	15	0	0	0	0	0	0	0	0	0	0	0	1	0	1	0	5	8	1	0	15
5610	Bankrott	W	1	0	0	0	0	0	0	0	0	0	0	0	0	0	0	0	0	0	1	0	1
5630	Verletzung d. Buchführungspf.	G	2	0	0	0	0	0	0	0	0	0	0	0	0	0	0	0	1	0	1	0	2
5630	Verletzung d. Buchführungspf.	M	2	0	0	0	0	0	0	0	0	0	0	0	0	0	0	0	1	0	1	0	2
6000	Sonst. Straftatbest. gem. StGB	G	12436	20	23	73	114	285	515	625	848	1473	1184	3172	726	635	1361	1383	3026	1933	949	612	9264
6000	Sonst. Straftatbest. gem. StGB	M	10187	15	21	72	96	220	424	524	733	1257	1001	2682	591	515	1106	1123	2457	1588	780	451	7505
6000	Sonst. Straftatbest. gem. StGB	W	2249	5	2	1	18	65	91	101	115	216	183	490	135	120	255	260	569	345	169	161	1759
6100	Erpressung	G	93	0	0	1	1	3	5	9	4	13	9	27	8	5	13	7	22	14	8	2	66
6100	Erpressung	M	80	0	0	1	1	3	5	7	4	11	9	25	7	4	11	7	16	12	7	2	55
6100	Erpressung	W	13	0	0	0	0	0	0	2	0	2	0	2	1	1	2	0	6	2	1	0	11
6110	Erpressung auf sex. Grundlage	G	1	0	0	0	0	0	0	0	0	0	1	1	0	0	0	0	0	0	0	0	0
6110	Erpressung auf sex. Grundlage	M	1	0	0	0	0	0	0	0	0	0	1	1	0	0	0	0	0	0	0	0	0
6200	Widerst g. Staatsgew./Öff. Ordn	G	3531	0	0	5	9	28	42	90	228	318	371	731	249	225	474	515	987	522	191	111	2800
6200	Widerst g. Staatsgew./Öff. Ordn	M	2818	0	0	5	4	18	27	72	190	262	301	590	185	169	354	402	790	436	156	90	2228
6200	Widerst g. Staatsgew./Öff. Ordn	W	713	0	0	0	0	5	15	18	38	56	70	141	64	56	120	113	197	86	35	21	572
6210	Widerst. gegen d. Staatsgewalt	G	885	0	0	0	0	0	0	15	52	67	104	171	77	69	146	142	249	118	36	23	714
6210	Widerst. gegen d. Staatsgewalt	M	769	0	0	0	0	0	0	13	44	57	94	151	71	57	128	130	223	90	27	20	618
6210	Widerst. gegen d. Staatsgewalt	W	116	0	0	0	0	0	0	2	8	10	10	20	6	12	18	12	26	28	9	3	96
6220	Hausfriedensbr. insg. 123, 124	G	2033	0	0	2	3	15	20	47	120	167	182	369	126	125	251	297	604	329	118	65	1684
6220	Hausfriedensbr. insg. 123, 124	M	1566	0	0	2	2	10	14	41	101	142	129	285	78	86	164	214	462	289	101	51	1281
6220	Hausfriedensbr. insg. 123, 124	W	467	0	0	0	1	5	6	6	19	25	53	84	48	39	87	83	142	40	17	14	383
6221	Hausfriedensbruch § 123 StGB	G	2028	0	0	2	3	15	20	46	119	165	181	366	126	125	251	296	603	329	118	65	1682
6221	Hausfriedensbruch § 123 StGB	M	1562	0	0	2	2	10	14	40	101	141	128	283	78	86	164	213	461	289	101	51	1279
6221	Hausfriedensbruch § 123 StGB	W	466	0	0	0	1	5	6	6	18	24	53	83	48	39	87	83	142	40	17	14	383
6222	Schw. Hausfriedensb. § 124 StGB	G	9	0	0	0	0	0	0	1	3	4	2	6	0	0	0	1	2	0	0	0	3
6222	Schw. Hausfriedensb. § 124 StGB	M	7	0	0	0	0	0	0	1	2	3	1	4	0	0	0	1	2	0	0	0	3
6222	Schw. Hausfriedensb. § 124 StGB	W	2	0	0	0	0	0	0	0	1	1	1	2	0	0	0	0	0	0	0	0	0
6230	Landfriedensbruch	G	151	0	0	0	0	0	0	2	24	26	45	71	20	14	34	23	22	1	0	0	80
6230	Landfriedensbruch	M	147	0	0	0	0	0	0	2	22	24	44	68	20	13	33	23	22	1	0	0	79
6230	Landfriedensbruch	W	4	0	0	0	0	0	0	0	2	2	1	3	0	1	1	0	0	0	0	0	1
6240	Vortauschen einer Straftat	G	365	0	0	3	3	11	17	17	29	46	36	99	26	18	44	44	103	43	20	12	266
6240	Vortauschen einer Straftat	M	253	0	0	3	2	6	11	9	18	27	28	66	16	13	29	28	75	30	16	9	187
6240	Vortauschen einer Straftat	W	112	0	0	0	1	5	6	8	11	19	8	33	10	5	15	16	28	13	4	3	79
6241	Vortauschen eines Raubes	G	116	0	0	3	2	7	12	10	17	27	15	54	11	5	16	4	22	12	5	3	62
6241	Vortauschen eines Raubes	M	81	0	0	3	1	4	8	6	10	16	13	37	6	2	8	4	20	6	4	2	44
6241	Vortauschen eines Raubes	W	35	0	0	0	1	3	4	4	7	11	2	17	5	3	8	0	2	6	1	1	18
6242	Vortauschen eines Diebstahls	G	27	0	0	0	0	0	0	0	0	0	1	1	1	3	4	2	8	6	3	3	26
6242	Vortauschen eines Diebstahls	M	25	0	0	0	0	0	0	0	0	0	1	1	1	3	4	2	6	6	3	3	24
6242	Vortauschen eines Diebstahls	W	2	0	0	0	0	0	0	0	0	0	0	0	0	0	0	0	2	0	0	0	2
6260	Gewaltdarstellung	G	2	0	0	0	0	0	0	0	0	0	0	0	0	0	0	0	1	1	0	0	2
6260	Gewaltdarstellung	M	1	0	0	0	0	0	0	0	0	0	0	0	0	0	0	0	1	0	0	0	1
6260	Gewaltdarstellung	W	1	0	0	0	0	0	0	0	0	0	0	0	0	0	0	0	0	1	0	0	1
6270	Volksverhetzung	G	25	0	0	0	0	0	0	0	2	2	0	2	1	2	3	5	3	5	2	5	23
6270	Volksverhetzung	M	24	0	0	0	0	0	0	0	2	2	0	2	1	2	3	4	3	5	2	5	22
6270	Volksverhetzung	W	1	0	0	0	0	0	0	0	0	0	0	0	0	0	0	1	0	0	0	0	1
6300	Begün./Strafverheit./Hehler./Geldw	G	717	0	0	0	1	1	2	27	59	86	83	171	53	56	109	102	178	105	44	8	546
6300	Begün./Strafverheit./Hehler./Geldw	M	646	0	0	0	1	0	1	25	54	79	74	154	50	53	103	91	155	94	42	7	492
6300	Begün./Strafverheit./Hehler./Geldw	W	71	0	0	0	0	1	1	2	5	7	9	17	3	3	6	11	23	11	2	1	54
6310	Hehleri von Kfz.	G	32	0	0	0	0	0	0	2	0	2	1	3	3	3	6	6	12	4	1	0	29
6310	Hehleri von Kfz.	M	30	0	0	0	0	0	0	2	0	2	1	3	2	3	5	6	11	4	1	0	27
6310	Hehleri von Kfz.	W	2	0	0	0	0	0	0	0	0	0	0	0	1	0	1	0	1	0	0	0	2
6311	Gewerbsmäßige Hehleri v. Kfz.	G	2	0	0	0	0	0	0	0	0	0	0	0	0	0	0	0	2	0	0	0	2
6311	Gewerbsmäßige Hehleri v. Kfz.	M	2	0	0	0	0	0	0	0	0	0	0	0	0	0	0	0	2	0	0	0	2
6313	Gewerbsm. Bandenhehl. v. Kfz.	G	1	0	0	0	0	0	0	0	0	0	0	0	0	0	0	0	1	0	0	0	1
6313	Gewerbsm. Bandenhehl. v. Kfz.	M	1	0	0	0	0	0	0	0	0	0	0	0	0	0	0	0	0	1	0	0	1
6320	Sonstige Hehleri	G	545	0	0	0	1	1	2	21	48	69	66	137	39	45	84	81	129	76	31	7	408
6320	Sonstige Hehleri	M	496	0	0	0	1	0	1	19													

Polizeiliche Kriminalstatistik
Art: Aufgliederung TV gesamtTabelle 020
Bereich: Land Hamburg / T

Erstellungsdatum: 02.01.2003

Berechnungszeitraum vom 01.01.2002 bis 31.12.2002

Schlüsselziffer der Tat	Straftat	SEX	Tatverdächtige gesamt	Kinder					Jugendliche				Heranwachsende 18 bis unter 21	Erwachsene ab 21 Jahre														
				6	8		10	12	gesamt Spalten 5 - 9	14 bis unter 16	16 bis unter 18	gesamt Spalten 11 + 12	gesamt Spalten 10,13,14	21 bis unter 23	23 bis unter 25	gesamt Spalten 16,17	25 bis unter 30	30 bis unter 40	40 bis unter 50	50 bis unter 60	60 und älter	gesamt Spalten 18 - 23						
					6	8																	6	8	6	8	10	12
6522	Bestechung	G	69	0	0	0	0	0	0	0	0	0	1	1	0	2	2	6	25	21	10	4	68					
6522	Bestechung	M	59	0	0	0	0	0	0	0	0	0	1	1	0	2	2	5	19	19	9	4	58					
6522	Bestechung	W	10	0	0	0	0	0	0	0	0	0	0	0	0	0	0	1	6	2	1	0	10					
6523	Bestechung (gew./Bandenmitgl.)	G	2	0	0	0	0	0	0	0	0	0	0	0	0	0	0	0	2	0	0	0	2					
6523	Bestechung (gew./Bandenmitgl.)	M	2	0	0	0	0	0	0	0	0	0	0	0	0	0	0	0	2	0	0	0	2					
6524	Bestechu. (sonst. schw. Fälle)	G	1	0	0	0	0	0	0	0	0	0	0	0	0	0	0	0	0	0	1	0	1					
6524	Bestechu. (sonst. schw. Fälle)	M	1	0	0	0	0	0	0	0	0	0	0	0	0	0	0	0	0	0	1	0	1					
6550	Sonstige Straftaten im Amt	G	223	0	0	0	0	0	0	0	0	0	3	3	2	6	8	23	104	60	20	5	220					
6550	Sonstige Straftaten im Amt	M	199	0	0	0	0	0	0	0	0	0	3	3	2	6	8	20	96	54	16	2	196					
6550	Sonstige Straftaten im Amt	W	24	0	0	0	0	0	0	0	0	0	0	0	0	0	0	3	8	6	4	3	24					
6551	Körperverletzung im Amt	G	199	0	0	0	0	0	0	0	0	0	3	3	2	5	7	21	97	50	16	5	196					
6551	Körperverletzung im Amt	M	180	0	0	0	0	0	0	0	0	0	3	3	2	5	7	19	90	46	13	2	177					
6551	Körperverletzung im Amt	W	19	0	0	0	0	0	0	0	0	0	0	0	0	0	0	2	7	4	3	3	19					
6552	Verletz. d. Dienstgeheimnisses	G	1	0	0	0	0	0	0	0	0	0	0	0	0	0	0	0	1	0	0	0	1					
6552	Verletz. d. Dienstgeheimnisses	M	1	0	0	0	0	0	0	0	0	0	0	0	0	0	0	0	1	0	0	0	1					
6560	Wettb.-beschr. Abspr./Ausschr.	G	1	0	0	0	0	0	0	0	0	0	0	0	0	0	0	0	0	0	1	0	1					
6560	Wettb.-beschr. Abspr./Ausschr.	M	1	0	0	0	0	0	0	0	0	0	0	0	0	0	0	0	0	0	1	0	1					
6570	Bestechl./Bestechu.-gesch. Verk.	G	11	0	0	0	0	0	0	0	0	0	0	0	0	1	1	1	2	0	6	1	11					
6570	Bestechl./Bestechu.-gesch. Verk.	M	10	0	0	0	0	0	0	0	0	0	0	0	0	1	1	0	2	0	6	1	10					
6570	Bestechl./Bestechu.-gesch. Verk.	W	1	0	0	0	0	0	0	0	0	0	0	0	0	0	0	1	0	0	0	0	1					
6571	Bestechl./Bestechu.-gesch. Verk.	G	9	0	0	0	0	0	0	0	0	0	0	0	0	0	0	1	2	0	5	1	9					
6571	Bestechl./Bestechu.-gesch. Verk.	M	8	0	0	0	0	0	0	0	0	0	0	0	0	0	0	0	2	0	5	1	8					
6571	Bestechl./Bestechu.-gesch. Verk.	W	1	0	0	0	0	0	0	0	0	0	0	0	0	0	0	1	0	0	0	0	1					
6572	- gewerbsmäßig/Bandenmitglied	G	2	0	0	0	0	0	0	0	0	0	0	0	0	1	1	0	0	0	1	0	2					
6572	- gewerbsmäßig/Bandenmitglied	M	2	0	0	0	0	0	0	0	0	0	0	0	0	1	1	0	0	0	1	0	2					
6600	Strafbarer Eigennutz	G	48	0	0	0	1	2	3	1	0	1	2	6	1	2	3	7	17	5	5	5	42					
6600	Strafbarer Eigennutz	M	43	0	0	0	1	2	3	1	0	1	2	6	1	2	3	6	15	4	5	4	37					
6600	Strafbarer Eigennutz	W	5	0	0	0	0	0	0	0	0	0	0	0	0	0	0	1	2	1	0	1	5					
6610	Glücksspiel	G	14	0	0	0	0	0	0	0	0	0	0	0	0	0	0	3	9	0	1	1	14					
6610	Glücksspiel	M	11	0	0	0	0	0	0	0	0	0	0	0	0	0	0	2	7	0	1	1	11					
6610	Glücksspiel	W	3	0	0	0	0	0	0	0	0	0	0	0	0	0	0	1	2	0	0	0	3					
6620	Wilderei	G	23	0	0	0	1	2	3	1	0	1	2	6	1	2	3	4	3	3	1	3	17					
6620	Wilderei	M	23	0	0	0	1	2	3	1	0	1	2	6	1	2	3	4	3	3	1	3	17					
6630	Wucher	G	2	0	0	0	0	0	0	0	0	0	0	0	0	0	0	0	0	1	1	0	2					
6630	Wucher	M	1	0	0	0	0	0	0	0	0	0	0	0	0	0	0	0	0	1	1	0	1					
6630	Wucher	W	1	0	0	0	0	0	0	0	0	0	0	0	0	0	0	0	0	0	0	1	0					
6700	Sonstige Straftaten gemäß StGB	G	8153	15	20	64	102	241	442	511	593	1104	783	2329	454	382	836	793	1836	1259	650	450	5824					
6700	Sonstige Straftaten gemäß StGB	M	6721	11	18	63	88	191	371	434	518	952	667	1990	381	313	694	656	1499	1024	527	331	4731					
6700	Sonstige Straftaten gemäß StGB	W	1432	4	2	1	14	50	71	77	75	152	116	339	73	69	142	137	337	235	123	119	1093					
6710	Verletzung Unterhaltspflicht	G	300	0	0	0	0	0	0	0	0	0	1	1	6	12	18	30	117	104	27	3	299					
6710	Verletzung Unterhaltspflicht	M	296	0	0	0	0	0	0	0	0	0	1	1	5	12	17	29	116	103	27	3	295					
6710	Verletzung Unterhaltspflicht	W	4	0	0	0	0	0	0	0	0	0	0	0	1	0	1	1	1	1	0	0	4					
6720	Verf. Fürsorge-/Erziehungspf.	G	13	0	0	0	0	0	0	0	0	0	0	0	0	1	1	3	4	4	1	0	13					
6720	Verf. Fürsorge-/Erziehungspf.	M	3	0	0	0	0	0	0	0	0	0	0	0	0	0	0	0	2	1	0	0	3					
6720	Verf. Fürsorge-/Erziehungspf.	W	10	0	0	0	0	0	0	0	0	0	0	0	0	1	1	3	2	3	1	0	10					
6730	Beleidigung	G	2787	2	1	1	3	27	34	74	102	176	207	417	150	135	285	308	739	502	321	215	2370					
6730	Beleidigung	M	2179	2	1	1	2	16	22	56	77	133	159	314	118	105	223	252	594	388	252	156	1865					
6730	Beleidigung	W	608	0	0	0	1	11	12	18	25	43	48	103	32	30	62	56	145	114	69	59	505					
6731	Beleidigung auf sex. Grundlage	G	157	0	0	0	0	1	1	4	4	8	14	23	9	9	18	19	36	30	20	11	134					
6731	Beleidigung auf sex. Grundlage	M	146	0	0	0	0	1	1	4	4	7	13	21	8	8	16	18	34	29	18	10	125					
6731	Beleidigung auf sex. Grundlage	W	11	0	0	0	0	0	0	0	1	1	1	2	1	1	2	1	2	1	2	1	9					
6740	Sachbeschädigung	G	3843	13	18	61	89	208	389	409	435	844	521	1754	244	189	433	339	642	395	152	128	2089					
6740	Sachbeschädigung	M	3343	9	16	60	79	174	338	362	400	762	471	1571	218	173	391	300	527	335	123	96	1772					
6740	Sachbeschädigung	W	500	4	2	1	10	34	51	47	35	82	50	183	26	16	42	39	115	60	29	32	317					
6741	Sachbeschädigung an Kfz.	G	807	8	5	21	21	38	93	61	72	133	99	325	61	36	97	72	147	93	37	36	482					
6741	Sachbeschädigung an Kfz.	M	703	4	4	21	18	34	81	55	70	125	90	296	57	32	89	65	114	79	34	26	407					
6741	Sachbeschädigung an Kfz.	W	104	4	1	0	3	4	12	6	2	8	9	29	4	4	8	7	33	14	3	10	75					
6742	Datenveränder./Computersabot.	G	6	0	0	0	0	0	0	0	0	0	1	1	3	0	3	0	2	0	0	0	5					
6742	Datenveränder./Computersabot.	M	5	0	0	0	0	0	0	0	0	0	1	1	2	0	2	0	2	0	0	0	4					
6742	Datenveränder./Computersabot.	W	1	0	0	0	0	0	0	0	0	0	0	0	1	0	1	0	0	0	0	0</						

Polizeiliche Kriminalstatistik
Art: Aufgliederung TV gesamt

Tabelle 020
Bereich: Land Hamburg / T
Berechnungszeitraum vom 01.01.2002 bis 31.12.2002

Erstellungsdatum: 02.01.2003

Schlüsselzahl der Tat	Straftat	S E X U S	Tatverdächtige gesamt	Kinder						gesamt Spalten 5 - 9	Jugendliche			Heranwachsende 18 bis unter 21	gesamt Spalten 10,13,14	Erwachsene ab 21 Jahre										gesamt Spalten 18 - 23
				6	8	10	12	14	16		18	21 bis unter 23	23			25	gesamt Spalten 16,17	25 bis unter 30	30	40 bis unter 50	50	60 und älter				
																							7	9	11	
7328	von Cannabis einschl. Zuber.	G	796	0	0	0	0	0	3	3	36	98	134	158	295	87	63	150	121	158	52	17	3	501		
7328	von Cannabis einschl. Zuber.	M	746	0	0	0	0	0	2	2	34	93	127	150	279	83	58	141	116	146	47	15	2	467		
7328	von Cannabis einschl. Zuber.	W	50	0	0	0	0	0	1	1	2	5	7	8	16	4	5	9	5	12	5	2	1	34		
7329	von sonstigen BtM	G	148	0	0	0	0	0	4	4	6	34	40	25	69	13	5	18	17	27	10	6	1	79		
7329	von sonstigen BtM	M	140	0	0	0	0	0	4	4	6	34	40	25	69	12	5	17	14	25	8	6	1	71		
7329	von sonstigen BtM	W	8	0	0	0	0	0	0	0	0	0	0	0	0	1	0	1	3	2	2	0	0	8		
7330	Illeg Einfuhr BtM 30 I Nr. 4	G	11	0	0	0	0	0	0	0	0	0	0	0	0	5	0	5	2	3	1	0	0	11		
7330	Illeg Einfuhr BtM 30 I Nr. 4	M	7	0	0	0	0	0	0	0	0	0	0	0	0	2	0	2	2	3	1	0	0	7		
7330	Illeg Einfuhr BtM 30 I Nr. 4	W	4	0	0	0	0	0	0	0	0	0	0	0	0	3	0	3	0	0	1	0	0	4		
7332	von Kokain	G	9	0	0	0	0	0	0	0	0	0	0	0	0	4	0	4	2	2	1	0	0	9		
7332	von Kokain	M	5	0	0	0	0	0	0	0	0	0	0	0	0	1	0	1	2	2	0	0	0	5		
7332	von Kokain	W	4	0	0	0	0	0	0	0	0	0	0	0	0	3	0	3	0	0	1	0	0	4		
7335	von Amph/Metha (incl. Ecstasy)	G	1	0	0	0	0	0	0	0	0	0	0	0	0	1	0	1	0	0	0	0	0	1		
7335	von Amph/Metha (incl. Ecstasy)	M	1	0	0	0	0	0	0	0	0	0	0	0	0	1	0	1	0	0	0	0	0	1		
7339	von sonstigen BtM	G	1	0	0	0	0	0	0	0	0	0	0	0	0	0	0	0	0	1	0	0	0	1		
7339	von sonstigen BtM	M	1	0	0	0	0	0	0	0	0	0	0	0	0	0	0	0	0	1	0	0	0	1		
7340	Sonst. Verstöße gegen das BtMG	G	23	0	0	0	0	0	0	0	0	1	1	1	2	3	3	6	5	7	2	1	0	21		
7340	Sonst. Verstöße gegen das BtMG	M	20	0	0	0	0	0	0	0	0	1	1	1	2	3	2	5	5	6	2	0	0	18		
7340	Sonst. Verstöße gegen das BtMG	W	3	0	0	0	0	0	0	0	0	0	0	0	0	0	1	1	0	1	0	1	0	3		
7341	Illeg Anbau von BtM 29 I Nr. 1	G	3	0	0	0	0	0	0	0	0	0	0	0	0	0	1	1	0	2	0	0	0	3		
7341	Illeg Anbau von BtM 29 I Nr. 1	M	3	0	0	0	0	0	0	0	0	0	0	0	0	0	1	1	0	2	0	0	0	3		
7342	BtM-Anbau-/Herstell-/Handel 30	G	4	0	0	0	0	0	0	0	0	1	1	1	1	0	0	0	3	0	0	0	0	3		
7342	BtM-Anbau-/Herstell-/Handel 30	M	4	0	0	0	0	0	0	0	0	1	1	1	1	0	0	0	3	0	0	0	0	3		
7345	Abgabe an Minderjährige	G	14	0	0	0	0	0	0	0	0	0	0	0	0	3	2	5	2	4	2	1	0	14		
7345	Abgabe an Minderjährige	M	11	0	0	0	0	0	0	0	0	0	0	0	0	3	1	4	2	3	2	0	0	11		
7345	Abgabe an Minderjährige	W	3	0	0	0	0	0	0	0	0	0	0	0	0	0	1	1	0	1	0	1	0	3		
7346	Leichtfert. Verurs. d. Todes	G	2	0	0	0	0	0	0	0	0	0	0	0	1	1	0	0	0	1	0	0	0	1		
7346	Leichtfert. Verurs. d. Todes	M	2	0	0	0	0	0	0	0	0	0	0	0	1	1	0	0	0	0	1	0	0	1		
7400	Strafr. NebenG Umweltsektor	G	80	0	0	0	0	0	1	1	1	4	5	8	14	6	2	8	8	19	14	8	9	66		
7400	Strafr. NebenG Umweltsektor	M	63	0	0	0	0	0	1	1	1	3	4	6	11	5	2	7	6	14	10	6	9	52		
7400	Strafr. NebenG Umweltsektor	W	17	0	0	0	0	0	0	0	0	1	1	2	3	1	0	1	2	5	4	2	0	14		
7410	Chemikaliengesetz	G	1	0	0	0	0	0	0	0	0	0	0	0	0	0	0	0	0	0	0	0	1	1		
7410	Chemikaliengesetz	M	1	0	0	0	0	0	0	0	0	0	0	0	0	0	0	0	0	0	0	0	0	1		
7430	Natur-/Tier-/PflSchG/BJagdG	G	76	0	0	0	0	0	1	1	1	4	5	8	14	6	2	8	7	19	13	8	7	62		
7430	Natur-/Tier-/PflSchG/BJagdG	M	60	0	0	0	0	0	1	1	1	3	4	6	11	5	2	7	5	14	10	6	7	49		
7430	Natur-/Tier-/PflSchG/BJagdG	W	16	0	0	0	0	0	0	0	0	1	1	2	3	1	0	1	2	5	3	2	0	13		
8870	Vorsätzl. Tötungsdelikte	G	101	0	0	0	0	0	2	2	5	5	10	13	25	8	3	11	14	26	16	5	4	76		
8870	Vorsätzl. Tötungsdelikte	M	87	0	0	0	0	0	1	1	5	5	10	13	24	8	3	11	13	19	13	4	3	63		
8870	Vorsätzl. Tötungsdelikte	W	14	0	0	0	0	0	1	1	0	0	0	0	0	1	0	0	1	7	3	1	1	13		
8880	Wohn-ED o. Lauben	G	409	0	0	2	7	11	20	43	49	92	92	49	161	37	24	61	53	76	35	18	5	248		
8880	Wohn-ED o. Lauben	M	348	0	0	1	7	6	14	36	39	75	45	134	32	20	52	43	67	33	15	4	214			
8880	Wohn-ED o. Lauben	W	61	0	0	1	0	5	6	7	10	17	4	27	5	4	9	10	9	2	3	1	3	34		
8890	Diebst. <rund um d. Kraftwag.>	G	1553	0	1	2	8	48	59	159	226	385	314	758	157	96	253	200	239	74	23	6	795			
8890	Diebst. <rund um d. Kraftwag.>	M	1497	0	1	2	8	47	58	148	215	363	304	725	155	92	247	193	231	74	22	5	772			
8890	Diebst. <rund um d. Kraftwag.>	W	56	0	0	0	0	1	1	11	11	22	10	33	2	4	6	7	8	0	1	1	23			
8900	gesamt ohne <AuslG, AsylVG>	G	65112	34	85	307	825	1891	3142	3464	4478	7942	6521	17605	4230	3651	7881	7746	14666	8946	4743	3525	47507			
8900	gesamt ohne <AuslG, AsylVG>	M	50215	26	68	245	625	1219	2183	2457	3618	6075	5209	13467	3341	2915	6256	6162	11606	6901	3569	2254	36748			
8900	gesamt ohne <AuslG, AsylVG>	W	14897	8	17	62	200	672	959	1007	860	1867	1312	4138	889	736	1625	1584	3060	2045	1174	1271	10759			
8910	Rauschgiftkriminalität	G	7768	0	0	0	0	34	34	277	880	1157	1208	2399	710	572	1282	1205	1982	750	130	20	5369			
8910	Rauschgiftkriminalität	M	6767	0	0	0	0	28	28	254	809	1063	1092	2183	625	487	1112	1019	1673	644	119	17	4584			
8910	Rauschgiftkriminalität	W	1001	0	0	0	0	6	6	23	71	94	116	216	85	85	170	186	309	106	11	3	785			
8911	Direkte Beschaffungskriminal.	G	18	0	0	0	0	0	0	0	0	0	0	1	1	0	2	2	3	10	2	0	0	17		
8911	Direkte Beschaffungskriminal.	M	15	0	0	0	0	0	0	0	0	0	0	0	0	2	2	2	9	2	0	0	15			
8911	Direkte Beschaffungskriminal.	W	3	0	0	0	0	0	0	0	0	0	0	1	1	0	0	0	1	0	0	0	0	2		
8920	Gewaltkriminalität	G	5667	2	4	22	83	224	335	559	607	1166	786	2287	410	287	697	637	1111	591	228	116	3380			
8920	Gewaltkriminalität	M	4891	1	3	21	74	177	276	457	527	984	712	1972	374	257	631	565	956	485	189	93	2919			
8920	Gewaltkriminalität	W	776	1	1	1	9	47	59	102	80	182	74	315	36	30	66	72	155	106	39	23	461			
8930	Wirtschaftskriminalität	G	531	0	0	0	0	0	0	4	8	12	19	31	13	14	27	47	166	126	98	36	500			
8930	Wirtschaftskriminalität	M	453	0	0	0	0	0	0	4	8	12	18	30	9	13	22	41	137	109	81	33	423			
8930	Wirtschaftskriminalität	W	78	0	0	0	0	0	0	0	0	0	1	1	4	1	5	6	29	17	17	3	77			
8931	Wirtschaftskrim bei Betrugsdel	G	218	0	0	0	0	0	0	1	4	5	10	15	3	5	8	21	82	44	34	14	203			
8931	Wirtschaftskrim bei Betrugsdel	M	188	0	0	0	0	0	0	1	4	5	9	14	2	5	7	19	70	39	26	13	174			
8931	Wirtschaftskrim bei Betrugsdel	W	30	0	0	0	0	0	0	0	0	0	1	1	1	0	1	2	12	5	8	1	29			
8932	Insolvenzstraftaten	G	163	0	0	0	0	0	0	0	0	0	0	0	2	2	4	6	45	47	45	16	163			
8932	Insolvenzstraftaten	M	145	0	0	0	0	0	0	0	0	0	0	0	2	2	4	6	37	44	40	14	145			
8932	Insolvenzstraftaten	W	18	0	0	0	0	0	0	0	0	0	0	0	0	0	0	0	8	3	5	2	18			
8933	Wirtschkrim Anl-/Finanzier-ber	G	93	0	0	0	0	0	0	0	0	0	0	2	2	0	1	1	10							

Polizeiliche Kriminalstatistik
 Art: Aufgliederung TV gesamt

Tabelle 020
 Bereich: Land Hamburg / T

Erstellungsdatum: 02.01.2003

Berechnungszeitraum vom 01.01.2002 bis 31.12.2002

Schlüssel- zahl der Tat	Straftat	S E X U S	Tatver- daech- tige gesamt	Kinder							Jugendliche			Heran- wach- sende 18 bis unter 21	gesamt Spalten 10,13,14	Erwachsene ab 21 Jahre									
				6	8	10	12	gesamt Spalten 5-9	14 bis unter 16	16 bis unter 18	gesamt Spalten 11+12	21 bis unter 23	23 bis unter 25			gesamt Spalten 16,17	25 bis unter 30	30 bis unter 40	40 bis unter 50	50 bis unter 60	60 und älter	gesamt Spalten 18-23			
				5	6	7	8	9	10	11	12	13	14			15	16	17	18	19	20	21	22	23	24
8970	Computerkriminalität	G	194	0	0	0	0	1	1	8	13	21	32	54	15	14	29	23	54	23	9	2	140		
8970	Computerkriminalität	M	148	0	0	0	0	1	1	5	9	14	27	42	11	10	21	20	40	16	7	2	106		
8970	Computerkriminalität	W	46	0	0	0	0	0	0	3	4	7	5	12	4	4	8	3	14	7	2	0	34		
8980	Umweltkriminalität	G	564	0	0	0	0	1	1	2	13	15	17	33	12	13	25	48	175	129	91	63	531		
8980	Umweltkriminalität	M	502	0	0	0	0	1	1	2	12	14	13	28	10	12	22	44	156	116	81	55	474		
8980	Umweltkriminalität	W	62	0	0	0	0	0	0	0	1	1	4	5	2	1	3	4	19	13	10	8	57		
8990	Straßenkriminalität	G	5671	8	8	37	95	285	433	706	823	1529	930	2892	437	293	730	588	868	370	140	83	2779		
8990	Straßenkriminalität	M	5129	4	7	36	85	246	378	623	757	1380	860	2618	416	263	679	538	769	330	127	68	2511		
8990	Straßenkriminalität	W	542	4	1	1	10	39	55	83	66	149	70	274	21	30	51	50	99	40	13	15	268		
8991	Straßenraub	G	1328	0	1	9	30	112	152	306	259	565	226	943	80	44	124	98	106	46	8	3	385		
8991	Straßenraub	M	1185	0	1	9	27	89	126	261	235	496	205	827	77	40	117	90	98	42	8	3	358		
8991	Straßenraub	W	143	0	0	0	3	23	26	45	24	69	21	116	3	4	7	8	8	4	0	0	27		
8992	Straßendiebstahl	G	2645	0	2	6	32	108	148	311	419	730	462	1340	213	150	363	306	422	151	50	13	1305		
8992	Straßendiebstahl	M	2455	0	2	5	29	103	139	297	398	695	432	1266	203	132	335	278	380	140	45	11	1189		
8992	Straßendiebstahl	W	190	0	0	1	3	5	9	14	21	35	30	74	10	18	28	28	42	11	5	2	116		

Polizeiliche Kriminalstatistik
Art: Aufgliederung deutsche TV nach Alter und GeschlechtTabelle 040
Bereich: Land Hamburg / T
Berechnungszeitraum vom 01.01.2002 bis 31.12.2002

Erstellungsdatum: 02.01.2003

Schlüssel- ziffer der Tat	Straftat	S E X U S	Tatver- daech- tige gesamt	Kinder					Jugendliche			Heran- wach- sende 18 bis unter 21	Erwachsene ab 21 Jahre												
				6	8	10	12	gesamt	14	16	gesamt		gesamt	21	23	25	gesamt	25	30	35	40	45	50	60	und älter
				5	7	9	11	10	11	12	13	14	15	16	17	18	19	20	21	22	23	24	25	26	27
----	Straftaten gesamt (0-7)	G	44.134	22	51	191	561	1.385	2.210	2.288	2.574	4.862	4.110	11.182	2.610	2.136	4.746	4.409	6.755	3.838	3.192	32.952			
----	Straftaten gesamt (0-7)	M	100,0	100,0	100,0	100,0	100,0	100,0	100,0	100,0	100,0	100,0	100,0	100,0	100,0	100,0	100,0	100,0	100,0	100,0	100,0	100,0			
----	Straftaten gesamt (0-7)	%	33.166	18	41	154	418	843	1.474	1.528	1.920	3.448	3.158	8.080	2.009	1.683	3.692	3.409	7.847	5.242	2.879	25.086			
----	Straftaten gesamt (0-7)	%	75,1	81,8	80,4	80,6	74,5	60,9	66,7	66,8	74,6	70,9	76,8	72,3	77,0	78,8	77,8	77,3	78,4	77,6	75,0	63,2	76,1		
----	Straftaten gesamt (0-7)	W	10.968	4	10	37	143	542	736	760	654	1.414	952	3.102	601	453	1.054	1.000	2.165	1.513	959	1.175	7.866		
----	Straftaten gesamt (0-7)	%	24,9	18,2	19,6	19,4	25,5	39,1	33,3	33,2	25,4	29,1	23,2	27,7	23,0	21,2	22,4	22,7	21,6	22,4	25,0	36,8	23,8		
0000	Straftaten gegen das Leben	G	97	0	0	0	0	2	2	2	3	5	4	11	4	2	6	12	28	24	12	4	86		
0000	Straftaten gegen das Leben	M	77	0	0	0	0	1	1	2	3	5	4	10	3	2	5	9	21	18	11	3	67		
0000	Straftaten gegen das Leben	W	20	0	0	0	0	1	1	0	0	0	0	1	1	0	1	3	7	6	1	1	19		
0100	Mord	G	11	0	0	0	0	0	0	0	1	1	0	1	1	0	1	2	4	3	0	0	10		
0100	Mord	M	10	0	0	0	0	0	0	0	1	1	0	1	1	0	1	2	4	2	0	0	9		
0100	Mord	W	1	0	0	0	0	0	0	0	0	0	0	0	0	0	0	0	0	1	0	0	1		
0110	Mord im Zus.-hang m. Raubdel.	G	4	0	0	0	0	0	0	1	0	1	0	1	0	0	0	1	1	1	0	0	3		
0110	Mord im Zus.-hang m. Raubdel.	M	4	0	0	0	0	0	0	1	0	1	0	1	0	0	0	1	1	1	0	0	3		
0120	Mord im Zus.-h. m. Sexualdel.	G	1	0	0	0	0	0	0	0	0	0	0	0	0	0	0	0	1	0	0	0	1		
0120	Mord im Zus.-h. m. Sexualdel.	M	1	0	0	0	0	0	0	0	0	0	0	0	0	0	0	0	1	0	0	0	1		
0200	Totschlag/Tötung a. Verlangen	G	52	0	0	0	0	2	2	2	2	4	4	10	2	2	4	7	13	10	4	4	42		
0200	Totschlag/Tötung a. Verlangen	M	41	0	0	0	0	1	1	2	2	4	4	9	2	2	4	6	8	8	3	3	32		
0200	Totschlag/Tötung a. Verlangen	W	11	0	0	0	0	1	1	0	0	0	0	1	0	0	0	1	5	2	1	1	10		
0300	Fahrlässige Tötung	G	34	0	0	0	0	0	0	0	0	0	0	0	1	0	1	3	11	11	8	0	34		
0300	Fahrlässige Tötung	M	26	0	0	0	0	0	0	0	0	0	0	0	0	0	0	1	9	8	8	0	26		
0300	Fahrlässige Tötung	W	8	0	0	0	0	0	0	0	0	0	0	0	1	0	1	2	2	3	0	0	8		
1000	Straft. geg. sex. Selbstbest.	G	575	0	0	0	2	3	5	20	18	38	34	77	21	27	48	63	176	117	59	35	498		
1000	Straft. geg. sex. Selbstbest.	M	560	0	0	0	2	3	5	20	18	38	33	76	21	27	48	62	169	112	58	35	484		
1000	Straft. geg. sex. Selbstbest.	W	15	0	0	0	0	0	0	0	0	0	1	1	0	0	0	1	7	5	1	0	14		
1100	Gewaltanw./Ausnutz. Abh.-verh.	G	187	0	0	0	1	1	2	7	6	13	16	31	7	9	16	26	59	33	18	4	156		
1100	Gewaltanw./Ausnutz. Abh.-verh.	M	186	0	0	0	1	1	2	7	6	13	16	31	7	9	16	26	58	33	18	4	155		
1100	Gewaltanw./Ausnutz. Abh.-verh.	W	1	0	0	0	0	0	0	0	0	0	0	0	0	0	0	0	1	0	0	0	1		
1110	Vergew./bes. schw. sex. Nöt.	G	114	0	0	0	1	0	1	1	3	4	10	15	5	6	11	16	41	18	10	3	99		
1110	Vergew./bes. schw. sex. Nöt.	M	113	0	0	0	1	0	1	1	3	4	10	15	5	6	11	16	40	18	10	3	98		
1110	Vergew./bes. schw. sex. Nöt.	W	1	0	0	0	0	0	0	0	0	0	0	0	0	0	0	0	1	0	0	0	1		
1111	Überfallartig d. Einzeläter	G	32	0	0	0	0	0	0	0	2	2	1	3	2	2	4	5	12	4	3	1	29		
1111	Überfallartig d. Einzeläter	M	32	0	0	0	0	0	0	0	2	2	1	3	2	2	4	5	12	4	3	1	29		
1112	Überfallartig durch Gruppen	G	1	0	0	0	0	0	0	0	0	0	0	0	0	0	0	0	1	0	0	0	1		
1112	Überfallartig durch Gruppen	M	1	0	0	0	0	0	0	0	0	0	0	0	0	0	0	0	1	0	0	0	1		
1113	Durch Gruppen	G	2	0	0	0	0	0	0	0	0	0	1	1	0	1	1	0	0	0	0	0	1		
1113	Durch Gruppen	M	2	0	0	0	0	0	0	0	0	0	1	1	0	1	1	0	0	0	0	0	1		
1114	Son. Tatn. 177 II 1, III, IV	G	80	0	0	0	1	0	1	1	1	2	8	11	4	3	7	11	28	14	7	2	69		
1114	Son. Tatn. 177 II 1, III, IV	M	79	0	0	0	1	0	1	1	1	2	8	11	4	3	7	11	27	14	7	2	68		
1114	Son. Tatn. 177 II 1, III, IV	W	1	0	0	0	0	0	0	0	0	0	0	0	0	0	0	0	1	0	0	0	1		
1120	Sonstige sexuelle Nötigung	G	68	0	0	0	1	1	6	3	9	6	16	2	3	5	10	17	12	7	1	52			
1120	Sonstige sexuelle Nötigung	M	68	0	0	0	1	1	6	3	9	6	16	2	3	5	10	17	12	7	1	52			
1130	Sex. Missbrauch/Ausn. Amtsstel.	G	7	0	0	0	0	0	0	0	0	0	0	0	0	0	0	0	2	4	1	0	7		
1130	Sex. Missbrauch/Ausn. Amtsstel.	M	7	0	0	0	0	0	0	0	0	0	0	0	0	0	0	0	2	4	1	0	7		
1131	Zum Nachteil von Kindern	G	2	0	0	0	0	0	0	0	0	0	0	0	0	0	0	0	1	1	0	0	2		
1131	Zum Nachteil von Kindern	M	2	0	0	0	0	0	0	0	0	0	0	0	0	0	0	0	1	1	0	0	2		
1300	Sonstiger sexueller Missbrauch	G	239	0	0	0	1	2	3	12	10	22	15	40	8	7	15	15	63	50	29	27	199		
1300	Sonstiger sexueller Missbrauch	M	232	0	0	0	1	2	3	12	10	22	15	40	8	7	15	15	59	48	28	27	192		
1300	Sonstiger sexueller Missbrauch	W	7	0	0	0	0	0	0	0	0	0	0	0	0	0	0	0	4	2	1	0	7		
1310	Sexueller Missbrauch v. Kindern	G	118	0	0	0	1	2	3	9	7	16	5	24	3	3	6	8	27	23	17	13	94		
1310	Sexueller Missbrauch v. Kindern	M	115	0	0	0	1	2	3	9	7	16	5	24	3	3	6	8	25	22	17	13	91		
1310	Sexueller Missbrauch v. Kindern	W	3	0	0	0	0	0	0	0	0	0	0	0	0	0	0	0	2	1	0	0	3		
1311	Sex. Handlungen n. 176 I + II	G	62	0	0	0	1	2	3	6	3	9	3	15	0	1	1	2	16	11	10	7	47		
1311	Sex. Handlungen n. 176 I + II	M	61	0	0	0	1	2	3	6	3	9	3	15	0	1	1	2	15	11	10	7	46		
1311	Sex. Handlungen n. 176 I + II	W	1	0	0	0	0	0	0	0	0	0	0	0	0	0	0	0	1	0	0	0	1		
1312	Exhibit./sex. Handl. vor Kind	G	22	0	0	0	0	0	0	1	2	3	1	4	2	1	3	3	4	2	3	3	18		
1312	Exhibit./sex. Handl. vor Kind	M	22	0	0	0	0	0	0	1	2	3	1	4	2	1	3	3	4	2	3	3	18		
1313	Sex. Handlungen n. 176 III 2	G	7	0	0	0	0	0	0	0	0	0	0	0	1	0	1	0	1	3	1	1	7		
1313	Sex. Handlungen n. 176 III 2	M	6	0	0	0	0	0	0	0	0	0	0	0	1	0	1	0	0	3	1	1	6		
1313	Sex. Handlungen n. 176 III 2	W	1	0	0	0	0	0	0	0	0	0	0	0	0	0	0	0	1	0	0	0	1		
1314	Einwirken Kind n. 176 III 3	G	2	0	0	0	0	0	0	0	0	0	0	0	0	0	0	0	1	1	0	0	2		
1314	Einwirken Kind n. 176 III 3	M	2	0	0	0	0	0	0	0	0	0	0	0	0	0	0	0	1	1	0	0	2		
1315	Beischlaf m. Kind n. 176a I 1	G	14	0	0	0	0	0	0	0	0	0	1	1	0	1	1	4	2	4	2	0	13		
1315	Beischlaf m. Kind n. 176a I 1	M	13	0	0	0	0	0	0	0	0	0	1	1	0	1	1	4	2	3	2	0	12		
1315	Beischlaf m. Kind n. 176a I 1	W	1	0	0	0	0	0	0	0	0	0	0	0	0	0	0	0	1	0	0	0	1		
1316	Sex. Missbr. Kind/Herst. Porno	G	2	0	0	0	0	0	0	0	0	0	0	0	0	0	0	0	1	1	0	0	2		
1316	Sex. Missbr. Kind/Herst. Porno	M	2	0	0	0	0	0	0	0	0	0	0	0	0	0	0	0	1	1	0	0	2		
1317	Son. sex. Missbr. Kind n. 176a	G	13	0	0	0	0	0	0	2	2	4	0	4	0	0	0	1	2	1	3	2	9		
1317	Son. sex. Missbr. Kind n. 176a	M	13	0	0	0	0	0	0	2	2	4	0	4	0	0	0	1	2	1	3	2	9		
1320	Exhib. Hdlg./Err. öff. Ärgern.	G	90	0	0	0	0	0	3	0	3	7	10	3	4	7	4</								

Schlüsselzahl der Tat	Straftat	SEXUS	Tatverdaechtige gesamt	Kinder					gesamt Spalten 9-10	Jugendliche			Heranwachsende 18 bis unter 21	gesamt Spalten 10,13,14,15	Erwachsene ab 21 Jahre																														
				6	8	10	12	14		14 bis unter 16	16 bis unter 18	gesamt Spalten 11 + 12 13			21 bis unter 23	23 bis unter 25	gesamt Spalten 16,17,18	25 bis unter 30	30 bis unter 40	40 bis unter 50	50 bis unter 60	60 und älter	gesamt Spalten 18-23 24																						
1	2	3	4	5	6	7	8	9	10	11	12	13	14	15	16	17	18	19	20	21	22	23	24	25	26	27	28	29	30	31	32	33	34	35	36	37	38	39	40						
3**1	Von Kraftwagen/unbef. Benutzen	G	77	0	0	0	0	0	1	1	7	11	18	21	40	5	1	6	3	14	9	5	0	37																					
3**1	Von Kraftwagen/unbef. Benutzen	M	74	0	0	0	0	0	1	1	6	11	17	21	39	5	1	6	3	13	9	4	0	35																					
3**1	Von Kraftwagen/unbef. Benutzen	W	3	0	0	0	0	0	0	0	1	0	1	0	1	0	0	0	0	1	0	1	0	2																					
3**2	Von Moped/Krad/unbef. Benutzen	G	52	0	0	0	0	0	6	6	14	16	30	9	45	1	0	1	1	3	1	1	0	7																					
3**2	Von Moped/Krad/unbef. Benutzen	M	50	0	0	0	0	0	6	6	14	16	30	9	45	1	0	1	1	2	1	1	0	5																					
3**2	Von Moped/Krad/unbef. Benutzen	W	2	0	0	0	0	0	0	0	0	0	0	0	0	0	0	0	0	1	0	1	0	2																					
3**3	Von Fahrrad/unbefugt. Benutzen	G	130	0	1	1	4	12	18	14	24	38	14	70	2	7	9	9	29	8	3	2	60																						
3**3	Von Fahrrad/unbefugt. Benutzen	M	121	0	1	1	2	11	15	14	24	37	14	66	2	6	8	7	27	8	3	2	55																						
3**3	Von Fahrrad/unbefugt. Benutzen	W	9	0	0	0	2	1	3	0	1	1	0	4	0	1	1	2	2	0	0	0	5																						
3**4	Von Schusswaffe	G	2	0	0	0	0	0	0	0	1	1	1	0	1	0	0	0	0	0	0	1	1																						
3**4	Von Schusswaffe	M	2	0	0	0	0	0	0	0	1	1	1	0	1	0	0	0	0	0	0	0	1																						
3**5	Von unbarem Zahlungsmittel	G	30	0	0	0	0	0	0	2	1	3	2	5	2	2	4	3	9	8	1	0	25																						
3**5	Von unbarem Zahlungsmittel	M	19	0	0	0	0	0	0	0	2	1	3	1	4	1	1	2	2	5	6	0	15																						
3**5	Von unbarem Zahlungsmittel	W	11	0	0	0	0	0	0	0	0	0	0	1	1	1	2	1	4	2	1	10																							
3**6	Von amtl. Siegel/Stempel/Dokum	G	1	0	0	0	0	0	0	0	0	0	0	0	0	0	0	0	1	0	0	0	1																						
3**6	Von amtl. Siegel/Stempel/Dokum	M	1	0	0	0	0	0	0	0	0	0	0	0	0	0	0	0	1	0	0	0	1																						
3**7	Von/aus Automat	G	7	0	0	0	0	0	0	0	1	1	2	0	2	0	0	0	2	1	0	2	5																						
3**7	Von/aus Automat	M	6	0	0	0	0	0	0	0	1	1	2	0	2	0	0	0	1	1	0	2	4																						
3**7	Von/aus Automat	W	1	0	0	0	0	0	0	0	0	0	0	0	0	0	0	0	1	0	0	0	1																						
3**8	V. Antiquit/Kunst-/sagr Geg-st	G	4	0	0	0	0	0	0	0	1	1	1	0	1	0	0	0	0	2	1	0	3																						
3**8	V. Antiquit/Kunst-/sagr Geg-st	M	3	0	0	0	0	0	0	0	0	1	1	0	1	0	0	0	0	1	1	0	2																						
3**8	V. Antiquit/Kunst-/sagr Geg-st	W	1	0	0	0	0	0	0	0	0	0	0	0	0	0	0	0	0	1	0	0	1																						
305*	D. in/aus Bank/Spark./Postst.	G	11	0	0	0	0	0	0	0	0	0	0	3	3	0	0	0	2	2	2	2	0	8																					
305*	D. in/aus Bank/Spark./Postst.	M	9	0	0	0	0	0	0	0	0	0	0	3	3	0	0	0	1	2	2	1	6																						
305*	D. in/aus Bank/Spark./Postst.	W	2	0	0	0	0	0	0	0	0	0	0	0	0	0	0	0	1	0	0	1	2																						
3057	Von/aus Automat	G	1	0	0	0	0	0	0	0	0	0	0	0	0	0	0	0	1	0	0	0	1																						
3057	Von/aus Automat	W	1	0	0	0	0	0	0	0	0	0	0	0	0	0	0	0	1	0	0	0	1																						
310*	D. in/aus Büros pp.	G	257	0	0	0	2	7	9	17	22	39	40	88	19	12	31	27	57	29	24	1	169																						
310*	D. in/aus Büros pp.	M	213	0	0	0	2	6	8	13	22	35	38	81	14	11	25	21	46	22	18	0	132																						
310*	D. in/aus Büros pp.	W	44	0	0	0	0	1	1	4	0	4	2	7	5	1	6	6	11	7	6	1	37																						
3101	Von Kraftwagen/unbef. Benutzen	G	3	0	0	0	0	0	0	0	0	0	1	1	0	0	0	1	1	0	0	0	2																						
3101	Von Kraftwagen/unbef. Benutzen	M	3	0	0	0	0	0	0	0	0	0	0	1	1	0	0	0	1	1	0	0	2																						
3103	Von Fahrrad/unbefugt. Benutzen	G	1	0	0	0	0	1	1	0	0	0	0	1	0	0	0	0	0	0	0	0	0																						
3103	Von Fahrrad/unbefugt. Benutzen	M	1	0	0	0	0	1	1	0	0	0	0	0	1	0	0	0	0	0	0	0	0																						
3105	Von unbarem Zahlungsmittel	G	2	0	0	0	0	0	0	0	0	0	0	0	0	0	0	0	0	1	1	0	2																						
3105	Von unbarem Zahlungsmittel	M	1	0	0	0	0	0	0	0	0	0	0	0	0	0	0	0	0	0	1	0	1																						
3105	Von unbarem Zahlungsmittel	W	1	0	0	0	0	0	0	0	0	0	0	0	0	0	0	0	0	1	0	0	1																						
3107	Von/aus Automat	G	1	0	0	0	0	0	0	1	0	1	0	1	0	0	0	0	0	0	0	0	0																						
3107	Von/aus Automat	M	1	0	0	0	0	0	0	1	0	1	0	1	0	1	0	0	0	0	0	0	0																						
315*	D. in/aus Gastst/Hot/Pens/Kan	G	116	0	0	0	0	0	0	0	6	6	11	17	10	13	23	14	33	17	6	6	99																						

Polizeiliche Kriminalstatistik
Art: Aufgliederung deutsche TV nach Alter und Geschlecht

Tabelle 040
Bereich: Land Hamburg / T
Berechnungszeitraum vom 01.01.2002 bis 31.12.2002

Erstellungsdatum: 02.01.2003

Schlüssel- zahl der Tat	Straftat	S E X U S	Tatver- daech- tige gesamt	Kinder						Jugendliche			Heran- wach- sende 18 bis unter 21	Erwachsene ab 21 Jahre										gesamt Spalten 18-24	
				6	8	10	12	14	gesamt	14	16	gesamt		gesamt	21	23	25	gesamt	25	30	40	50	60		und über 65
				5	7	9	11	13	5-9	bis unter 11	bis unter 13	10,13,14		bis unter 16	bis unter 18	bis unter 16,17,18	bis unter 19	bis unter 20	bis unter 21	bis unter 22	bis unter 23	bis unter 24			
***5	Von unbarem Zahlungsmittel	G	42	0	0	0	0	0	0	0	3	3	6	3	9	4	3	7	3	12	9	2	0	33	
***5	Von unbarem Zahlungsmittel	M	30	0	0	0	0	0	0	0	3	3	6	2	8	3	2	5	2	8	6	1	0	22	
***5	Von unbarem Zahlungsmittel	W	12	0	0	0	0	0	0	0	0	0	0	1	1	1	1	2	1	4	3	1	0	11	
***6	Von aml. Siegel/Stempel/Dokum	G	2	0	0	0	0	0	0	0	0	0	0	1	1	0	0	0	1	0	0	0	0	1	
***6	Von aml. Siegel/Stempel/Dokum	M	2	0	0	0	0	0	0	0	0	0	0	1	1	0	0	0	1	0	0	0	0	1	
***7	Von/aus Automat	G	61	0	0	0	0	9	9	13	12	25	9	43	3	0	3	4	6	1	3	1	1	18	
***7	Von/aus Automat	M	58	0	0	0	0	8	8	13	12	25	9	42	3	0	3	2	6	1	3	1	1	16	
***7	Von/aus Automat	W	3	0	0	0	0	1	1	0	0	0	0	1	0	0	0	2	0	0	0	0	0	2	
***8	V. Antiquit/Kunst-/sakr Geg-st	G	7	0	0	0	0	0	0	0	1	1	0	1	0	0	0	0	4	1	1	1	0	6	
***8	V. Antiquit/Kunst-/sakr Geg-st	M	6	0	0	0	0	0	0	0	1	1	0	1	0	0	0	0	3	1	1	1	0	5	
***8	V. Antiquit/Kunst-/sakr Geg-st	W	1	0	0	0	0	0	0	0	0	0	0	0	0	0	0	0	1	0	0	0	0	1	
05	D. in/aus Bank/Spark./Postst.	G	13	0	0	0	0	0	0	0	1	1	4	5	0	0	0	2	2	2	2	2	0	8	
05	D. in/aus Bank/Spark./Postst.	M	11	0	0	0	0	0	0	0	1	1	4	5	0	0	0	1	2	2	1	0	0	6	
05	D. in/aus Bank/Spark./Postst.	W	2	0	0	0	0	0	0	0	0	0	0	0	0	0	0	1	0	0	1	0	0	2	
*057	Von/aus Automat	G	1	0	0	0	0	0	0	0	0	0	0	0	0	0	0	1	0	0	0	0	0	1	
*057	Von/aus Automat	M	1	0	0	0	0	0	0	0	0	0	0	0	0	0	0	1	0	0	0	0	0	1	
10	D. in/aus Büros pp.	G	556	0	0	0	7	15	22	45	53	98	110	230	40	28	68	50	113	58	34	3	326		
10	D. in/aus Büros pp.	M	495	0	0	0	6	14	20	38	49	87	106	213	34	26	60	42	102	48	28	2	282		
10	D. in/aus Büros pp.	W	61	0	0	0	1	2	7	4	11	4	17	6	2	8	8	11	10	6	1	44			
*101	Von Kraftwagen/unbef. Benutzen	G	4	0	0	0	0	0	0	0	0	0	1	1	0	0	0	1	2	0	0	0	0	3	
*101	Von Kraftwagen/unbef. Benutzen	M	4	0	0	0	0	0	0	0	0	0	1	1	0	0	0	1	2	0	0	0	0	3	
*102	Von Moped/Krad/unbef. Benutzen	G	4	0	0	0	0	1	1	0	2	2	2	3	1	0	1	0	0	0	0	0	0	1	
*102	Von Moped/Krad/unbef. Benutzen	M	4	0	0	0	0	1	1	0	2	2	2	3	1	0	1	0	0	0	0	0	0	1	
*103	Von Fahrrad/unbefugt. Benutzen	G	1	0	0	0	0	1	1	0	0	0	0	1	0	0	0	0	0	0	0	0	0	0	
*103	Von Fahrrad/unbefugt. Benutzen	M	1	0	0	0	0	1	1	0	0	0	0	1	0	0	0	0	0	0	0	0	0	0	
*105	Von unbarem Zahlungsmittel	G	2	0	0	0	0	0	0	0	0	0	0	0	0	0	0	0	1	1	0	0	0	2	
*105	Von unbarem Zahlungsmittel	M	1	0	0	0	0	0	0	0	0	0	0	0	0	0	0	0	0	1	0	0	0	1	
*105	Von unbarem Zahlungsmittel	W	1	0	0	0	0	0	0	0	0	0	0	0	0	0	0	0	1	0	0	0	0	1	
*107	Von/aus Automat	G	2	0	0	0	0	0	0	1	0	1	1	2	0	0	0	0	0	0	0	0	0	0	0
*107	Von/aus Automat	M	2	0	0	0	0	0	0	1	0	1	1	2	0	0	0	0	0	0	0	0	0	0	0
15	D. in/aus Gastst/Hot/Pens/Kan	G	155	0	0	0	0	0	0	2	10	12	22	34	12	18	30	16	42	21	6	6	121		
15	D. in/aus Gastst/Hot/Pens/Kan	M	116	0	0	0	0	0	0	2	7	9	13	22	9	15	24	11	31	17	6	5	94		
15	D. in/aus Gastst/Hot/Pens/Kan	W	39	0	0	0	0	0	0	0	3	3	9	12	3	3	6	5	11	4	0	1	27		
*155	Von unbarem Zahlungsmittel	G	1	0	0	0	0	0	0	0	0	0	0	0	0	1	1	0	0	0	0	0	0	1	
*155	Von unbarem Zahlungsmittel	M	1	0	0	0	0	0	0	0	0	0	0	0	0	1	1	0	0	0	0	0	0	1	
*157	Von/aus Automat	G	1	0	0	0	0	0	0	0	0	0	0	0	0	0	0	0	1	0	0	0	0	1	
*157	Von/aus Automat	M	1	0	0	0	0	0	0	0	0	0	0	0	0	0	0	0	1	0	0	0	0	1	
20	D. in/aus Kiosken	G	56	0	0	0	0	0	0	9	7	16	13	29	4	4	8	3	8	4	3	1	27		
20	D. in/aus Kiosken	M	54	0	0	0	0	0	0	9	7	16	12	28	4	4	8	2	8	4	3	1	26		
20	D. in/aus Kiosken	W	2	0	0	0	0	0	0	0	0	0	1	1	0	0	0	1	0	0	0	0	0	1	
*203	Von Fahrrad/unbefugt. Benutzen	G	2	0	0	0	0	0	0	0	0	0	0	0	0	0	0	0	0	2	0	0	0	2	
*203	Von Fahrrad/unbefugt. Benutzen	M	2	0	0	0	0	0	0	0	0	0	0	0	0	0	0	0	0	2	0	0	0	2	
*207	Von/aus Automat	G	3	0	0	0	0	0	0	1	0	1	0	1	0	0	0	1	0	0	0	1	2		
*207	Von/aus Automat	M	2	0	0	0	0	0	0	1	0	1	0	1	0	0	0	0	0	0	0	0	1	1	
*207	Von/aus Automat	W	1	0	0	0	0	0	0	0	0	0	0	0	0	0	0	1	0	0	0	0	0	1	
25	D. in/aus Warenhäusern pp.	G	9.928	3	20	94	336	774	1.227	744	525	1.269	577	3.073	339	306	645	663	1.789	1.257	956	1.545	6.855		
25	D. in/aus Warenhäusern pp.	M	6.004	3	15	69	226	391	704	385	298	683	354	1.741	217	204	421	448	1.228	840	567	759	4.263		
25	D. in/aus Warenhäusern pp.	W	3.924	0	5	25	110	383	523	359	227	586	223	1.332	122	102	224	215	561	417	389	786	2.592		
*253	Von Fahrrad/unbefugt. Benutzen	G	1	0	0	0	0	0	0	0	0	0	0	0	0	0	0	1	0	0	0	0	1		
*253	Von Fahrrad/unbefugt. Benutzen	M	1	0	0	0	0	0	0	0	0	0	0	0	0	0	0	1	0	0	0	0	1		
*254	Von Schusswaffe	G	1	0	0	0	0	0	0	0	0	0	0	0	0	0	0	0	0	0	1	0	0	1	
*254	Von Schusswaffe	M	1	0	0	0	0	0	0	0	0	0	0	0	0	0	0	0	0	0	1	0	0	1	
*255	Von unbarem Zahlungsmittel	G	2	0	0	0	0	0	0	0	2	2	0	2	0	0	0	0	0	0	0	0	0	0	
*255	Von unbarem Zahlungsmittel	M	2	0	0	0	0	0	0	0	2	2	0	2	0	0	0	0	0	0	0	0	0	0	
*257	Von/aus Automat	G	6	0	0	0	0	0	0	0	3	3	1	4	0	0	0	0	1	1	0	0	2		
*257	Von/aus Automat	M	6	0	0	0	0	0	0	0	3	3	1	4	0	0	0	0	1	1	0	0	2		
*258	V. Antiquit/Kunst-/sakr Geg-st	G	1	0	0	0	0	0	0	0	0	0	0	0	0	0	0	0	1	0	0	0	0	1	
*258	V. Antiquit/Kunst-/sakr Geg-st	M	1	0	0	0	0	0	0	0	0	0	0	0	0	0	0	0	1	0	0	0	0	1	
26	Ladendiebstahl	G	9.286	3	14	90	308	692	1.107	666	457	1.123	511	2.741	313	286	599	627	1.695	1.207	920	1.497	6.545		
26	Ladendiebstahl	M	5.560	3	9	65	203	349	629	336	250	586	300	1.515	200	189	389	421	1.						

Polizeiliche Kriminalstatistik
Art: Aufgliederung deutsche TV nach Alter und Geschlecht

Tabelle 040
Bereich: Land Hamburg / T
Berechnungszeitraum vom 01.01.2002 bis 31.12.2002

Erstellungsdatum: 02.01.2003

Table with columns: Schlüsselsziffer der Tat, Straftat, S, E, X, U, S, Tatverdächtige gesamt, Kinder (6-12), Jugendliche (14-16), Heranwachsende (18 bis unter 21), Erwachsene ab 21 Jahre (21-60), gesamt Spalten 18-24. Rows list various crime types like Anlagebetrug, Betrug, Kautionsbetrug, etc.

Polizeiliche Kriminalstatistik

Art: Aufgliederung deutsche TV nach Alter und Geschlecht

Tabelle 040

Bereich: Land Hamburg / T

Berechnungszeitraum vom 01.01.2002 bis 31.12.2002

Erstellungsdatum: 02.01.2003

Table with columns: Schlüsselfeld der Tat, Straftat, S, E, X, U, S, Tatverdächtige, Kinder (6, 8, 10, 12, 14, 16, 18), Jugendliche (14, 16, 18), Heranwachsende (18 bis unter 21), Erwachsene ab 21 Jahre (21 bis unter 30, 30 bis unter 40, 40 bis unter 50, 50 und älter), Gesamtspalten. Rows include various offenses like Betrugsarten, Unterschlagung, Fälschung, etc.

Polizeiliche Kriminalstatistik
Art: Aufgliederung deutsche TV nach Alter und Geschlecht

Tabelle 040
Bereich: Land Hamburg / T
Berechnungszeitraum vom 01.01.2002 bis 31.12.2002

Erstellungsdatum: 02.01.2003

Schlüsselzahl der Tat	Straftat	S E X U S	Tatver- däch- tige gesamt	Kinder						Jugendliche			Heran- wach- sende 18 bis unter 21	Erwachsene ab 21 Jahre											
				6	8	10	12	14	gesamt	14	16	gesamt		gesamt	21	23	25	gesamt	25	30	40	50	60	gesamt	
				5-9	10	11	12	13	14	15	16	17		18	19	20	21	22	23	24	25	26	27	28	29
6310	Hehlerei von Kfz.	G	14	0	0	0	0	0	0	0	1	1	0	0	1	2	1	2	3	1	6	2	0	0	12
6310	Hehlerei von Kfz.	M	13	0	0	0	0	0	0	0	1	0	1	1	2	1	2	3	1	5	2	0	0	11	
6310	Hehlerei von Kfz.	W	1	0	0	0	0	0	0	0	0	0	0	0	0	0	0	0	0	1	0	0	0	1	
6311	Gewerbsmäßige Hehlerei v. Kfz.	G	1	0	0	0	0	0	0	0	0	0	0	0	0	0	0	0	0	0	1	0	0	0	1
6311	Gewerbsmäßige Hehlerei v. Kfz.	M	1	0	0	0	0	0	0	0	0	0	0	0	0	0	0	0	0	0	1	0	0	0	1
6320	Sonstige Hehlerei	G	269	0	0	0	0	1	1	10	20	30	36	67	13	17	30	34	67	43	22	6	6	202	
6320	Sonstige Hehlerei	M	233	0	0	0	0	0	0	8	17	25	32	57	12	16	28	29	58	35	21	5	176		
6320	Sonstige Hehlerei	W	36	0	0	0	0	1	1	2	3	5	4	10	1	1	2	5	9	8	1	1	26		
6321	Sonst. gewerbsmäßige Hehlerei	G	33	0	0	0	0	0	0	0	0	0	3	3	1	1	2	3	8	8	7	2	30		
6321	Sonst. gewerbsmäßige Hehlerei	M	28	0	0	0	0	0	0	0	0	0	3	3	1	1	2	2	7	6	7	1	25		
6321	Sonst. gewerbsmäßige Hehlerei	W	5	0	0	0	0	0	0	0	0	0	0	0	0	0	0	1	1	2	0	1	5		
6322	Sonstige Bandenhehlerei	G	3	0	0	0	0	0	0	0	0	0	0	0	0	0	0	0	1	1	0	0	1	3	
6322	Sonstige Bandenhehlerei	M	3	0	0	0	0	0	0	0	0	0	0	0	0	0	0	0	1	1	0	0	1	3	
6323	Sonst. gewerbsm. Bandenhehler.	G	2	0	0	0	0	0	0	0	0	0	0	0	0	0	0	0	1	0	1	0	2		
6323	Sonst. gewerbsm. Bandenhehler.	M	2	0	0	0	0	0	0	0	0	0	0	0	0	0	0	0	1	0	1	0	2		
6330	Geldw/Verschl. unr. Verm-werte	G	3	0	0	0	0	0	0	0	0	0	1	1	0	0	0	1	1	0	0	0	2		
6330	Geldw/Verschl. unr. Verm-werte	M	3	0	0	0	0	0	0	0	0	0	1	1	0	0	0	1	1	0	0	0	2		
6400	Brandstift/Herbeif. Brandgef.	G	254	3	2	5	4	15	29	24	10	34	16	79	8	7	15	16	50	39	25	30	175		
6400	Brandstift/Herbeif. Brandgef.	M	187	3	2	5	4	10	24	19	8	27	11	62	8	5	13	14	39	29	17	13	125		
6400	Brandstift/Herbeif. Brandgef.	W	67	0	0	0	0	5	5	5	2	7	5	17	0	2	2	2	11	10	8	17	50		
6410	vors. Brandstift/Herbeif.-gef	G	105	1	1	3	3	10	18	16	7	23	7	48	7	2	9	8	16	11	9	4	57		
6410	vors. Brandstift/Herbeif.-gef	M	89	1	1	3	3	7	15	12	6	18	5	38	7	1	8	7	13	10	9	4	51		
6410	vors. Brandstift/Herbeif.-gef	W	16	0	0	0	0	3	3	4	1	5	2	10	0	1	1	1	3	1	0	0	6		
6500	Wettbew.-/Korrupt./Amtsdel.	G	329	0	0	0	0	0	0	0	0	0	3	3	4	7	11	26	127	89	58	15	326		
6500	Wettbew.-/Korrupt./Amtsdel.	M	288	0	0	0	0	0	0	0	0	0	3	3	4	7	11	21	114	77	50	12	285		
6500	Wettbew.-/Korrupt./Amtsdel.	W	41	0	0	0	0	0	0	0	0	0	0	0	0	0	0	5	13	12	8	3	41		
6510	Vorteilsannahme/Bestechlichk.	G	57	0	0	0	0	0	0	0	0	0	0	0	2	0	2	1	10	14	24	6	57		
6510	Vorteilsannahme/Bestechlichk.	M	50	0	0	0	0	0	0	0	0	0	0	0	2	0	2	0	9	11	22	6	50		
6510	Vorteilsannahme/Bestechlichk.	W	7	0	0	0	0	0	0	0	0	0	0	0	0	0	0	1	1	3	2	0	7		
6511	Vorteilsannahme	G	35	0	0	0	0	0	0	0	0	0	0	0	1	0	1	1	5	6	18	4	35		
6511	Vorteilsannahme	M	30	0	0	0	0	0	0	0	0	0	0	0	1	0	1	0	4	5	16	4	30		
6511	Vorteilsannahme	W	5	0	0	0	0	0	0	0	0	0	0	0	0	0	0	1	1	1	2	0	5		
6512	Bestechlichkeit	G	22	0	0	0	0	0	0	0	0	0	0	0	1	0	1	0	5	8	6	2	22		
6512	Bestechlichkeit	M	20	0	0	0	0	0	0	0	0	0	0	0	1	0	1	0	5	6	6	2	20		
6512	Bestechlichkeit	W	2	0	0	0	0	0	0	0	0	0	0	0	0	0	0	0	0	2	0	0	2		
6514	Bestechl. (sonst. schw. Fälle)	G	1	0	0	0	0	0	0	0	0	0	0	0	0	0	0	0	0	0	0	1	0	1	
6514	Bestechl. (sonst. schw. Fälle)	M	1	0	0	0	0	0	0	0	0	0	0	0	0	0	0	0	0	0	0	1	0	1	
6520	Vorteilsgewährung / Bestechung	G	41	0	0	0	0	0	0	0	0	0	1	1	0	1	1	2	11	15	8	3	40		
6520	Vorteilsgewährung / Bestechung	M	32	0	0	0	0	0	0	0	0	0	1	1	0	1	1	2	7	12	6	3	31		
6520	Vorteilsgewährung / Bestechung	W	9	0	0	0	0	0	0	0	0	0	0	0	0	0	0	0	4	3	2	0	9		
6521	Vorteilsgewährung	G	8	0	0	0	0	0	0	0	0	0	0	0	0	0	0	0	0	5	3	0	8		
6521	Vorteilsgewährung	M	5	0	0	0	0	0	0	0	0	0	0	0	0	0	0	0	0	3	2	0	5		
6521	Vorteilsgewährung	W	3	0	0	0	0	0	0	0	0	0	0	0	0	0	0	0	0	2	1	0	3		
6522	Bestechung	G	33	0	0	0	0	0	0	0	0	0	1	1	0	1	1	2	11	10	5	3	32		
6522	Bestechung	M	27	0	0	0	0	0	0	0	0	0	1	1	0	1	1	2	7	9	4	3	26		
6522	Bestechung	W	6	0	0	0	0	0	0	0	0	0	0	0	0	0	0	0	4	1	1	0	6		
6524	Bestechu. (sonst. schw. Fälle)	G	1	0	0	0	0	0	0	0	0	0	0	0	0	0	0	0	0	0	1	0	1		
6524	Bestechu. (sonst. schw. Fälle)	M	1	0	0	0	0	0	0	0	0	0	0	0	0	0	0	0	0	0	1	0	1		
6550	Sonstige Straftaten im Amt	G	221	0	0	0	0	0	0	0	0	0	2	2	2	6	8	22	104	60	20	5	219		
6550	Sonstige Straftaten im Amt	M	197	0	0	0	0	0	0	0	0	0	2	2	2	6	8	19	96	54	16	2	195		
6550	Sonstige Straftaten im Amt	W	24	0	0	0	0	0	0	0	0	0	0	0	0	0	0	3	8	6	4	3	24		
6551	Körperverletzung im Amt	G	197	0	0	0	0	0	0	0	0	0	2	2	2	5	7	20	97	50	16	5	195		
6551	Körperverletzung im Amt	M	178	0	0	0	0	0	0	0	0	0	2	2	2	5	7	18	90	46	13	2	176		
6551	Körperverletzung im Amt	W	19	0	0	0	0	0	0	0	0	0	0	0	0	0	0	2	7	4	3	3	19		
6552	Verletz. d. Dienstgeheimnisses	G	1	0	0	0	0	0	0	0	0	0	0	0	0	0	0	0	1	0	0	0	1		
6552	Verletz. d. Dienstgeheimnisses	M	1	0	0	0	0	0	0	0	0	0	0	0	0	0	0	0	1	0	0	0	1		
6560	Wettb.-beschr. Abspr./Ausschr.	G	1	0	0	0	0	0	0	0	0	0	0	0	0	0	0	0	0	0	1	0	1		
6560	Wettb.-beschr. Abspr./Ausschr.	M	1	0	0	0	0	0	0	0	0	0	0	0	0	0	0	0	0	0	1	0	1		
6570	Bestechl/Bestechu.-gesch. Verk.	G	10	0	0	0	0	0	0	0	0	0	0	0	0	0	0	1	2	0	6	1	10		
6570	Bestechl/Bestechu.-gesch. Verk.	M	9	0	0	0	0	0	0	0	0	0	0	0	0	0	0	0	2	0	6	1	9		
6570	Bestechl/Bestechu.-gesch. Verk.	W	1	0	0	0	0	0	0	0	0	0	0	0	0	0	0	1	0	0	0	0	1		
6																									

Polizeiliche Kriminalstatistik
 Art: Aufgliederung deutsche TV nach Alter und Geschlecht

Tabelle 040
 Bereich: Land Hamburg / T
 Berechnungszeitraum vom 01.01.2002 bis 31.12.2002

Erstellungsdatum: 02.01.2003

Schlüsselzahl der Tat	Straftat	S E X U S	Tatverdächtige gesamt	Kinder						gesamt Spalten 5-9 10	Jugendliche			Heranwachsende 18 bis unter 21	gesamt Spalten 10,13,14 15	Erwachsene ab 21 Jahre																								
				6 5	8 6	10 7	12 8	14 9	16 10		14 11	16 12	18 13			21 16	23 17	25 18	25 19	30 20	30 20	40 21	50 22	60 23	60 und älter 23	gesamt Spalten 18-24 24														
7220	§ 21 GlS	G	8	0	0	0	0	0	0	0	0	0	0	0	0	2	4	2	0	0	0	0	0	0	0	0	0	0	0	0	0	0	0	8						
7220	§ 21 GlS	M	8	0	0	0	0	0	0	0	0	0	0	0	0	2	4	2	0	0	0	0	0	0	0	0	0	0	0	0	0	0	0	8						
7250	AusländerG/AsylverfahrensG	G	314	0	0	0	0	0	0	0	0	0	0	6	6	9	5	14	28	93	84	57	32	308	0	0	0	0	0	0	0	0	0	308						
7250	AusländerG/AsylverfahrensG	M	238	0	0	0	0	0	0	0	0	0	0	3	3	3	3	6	16	64	71	49	29	235	0	0	0	0	0	0	0	0	0	235						
7250	AusländerG/AsylverfahrensG	W	76	0	0	0	0	0	0	0	0	0	0	3	3	6	2	8	12	29	13	8	3	73	0	0	0	0	0	0	0	0	0	73						
7252	Einschleusen nach § 92a AuslG	G	91	0	0	0	0	0	0	0	0	0	0	0	0	2	2	4	9	33	24	10	11	91	0	0	0	0	0	0	0	0	0	91						
7252	Einschleusen nach § 92a AuslG	M	70	0	0	0	0	0	0	0	0	0	0	0	0	1	2	3	5	24	21	8	9	70	0	0	0	0	0	0	0	0	0	70						
7252	Einschleusen nach § 92a AuslG	W	21	0	0	0	0	0	0	0	0	0	0	0	0	1	0	1	4	9	3	2	2	21	0	0	0	0	0	0	0	0	0	0	21					
7253	Scheinehe	G	15	0	0	0	0	0	0	0	0	0	0	1	1	1	0	1	1	8	2	2	0	14	0	0	0	0	0	0	0	0	0	14						
7253	Scheinehe	M	7	0	0	0	0	0	0	0	0	0	0	0	0	0	0	0	0	3	2	2	0	7	0	0	0	0	0	0	0	0	0	0	7					
7253	Scheinehe	W	8	0	0	0	0	0	0	0	0	0	0	1	1	1	0	1	1	5	0	0	0	7	0	0	0	0	0	0	0	0	0	0	7					
7254	Gewerbs-/bandenm. Einschleuser	G	1	0	0	0	0	0	0	0	0	0	0	0	0	0	0	0	0	0	1	0	0	1	1	0	0	0	0	0	0	0	0	0	1					
7254	Gewerbs-/bandenm. Einschleuser	M	1	0	0	0	0	0	0	0	0	0	0	0	0	0	0	0	0	0	1	0	0	1	1	0	0	0	0	0	0	0	0	0	1					
7260	WaffG / KriegswKontrG	G	369	0	0	0	2	12	14	15	17	32	41	87	26	17	43	27	70	53	41	48	282	0	0	0	0	0	0	0	0	0	0	0	0	0	282			
7260	WaffG / KriegswKontrG	M	352	0	0	0	2	12	14	15	17	32	40	86	26	17	43	26	67	48	36	46	266	0	0	0	0	0	0	0	0	0	0	0	0	0	0	266		
7260	WaffG / KriegswKontrG	W	17	0	0	0	0	0	0	0	0	0	1	1	0	0	0	1	3	5	5	2	16	0	0	0	0	0	0	0	0	0	0	0	0	0	16			
7262	Waffengesetz	G	363	0	0	0	2	12	14	15	17	32	39	85	26	17	43	27	69	51	40	48	278	0	0	0	0	0	0	0	0	0	0	0	0	0	0	278		
7262	Waffengesetz	M	346	0	0	0	2	12	14	15	17	32	38	84	26	17	43	26	66	46	35	46	262	0	0	0	0	0	0	0	0	0	0	0	0	0	0	262		
7262	Waffengesetz	W	17	0	0	0	0	0	0	0	0	0	1	1	0	0	0	1	3	5	5	2	16	0	0	0	0	0	0	0	0	0	0	0	0	0	0	16		
7263	Kriegswaffenkontrollgesetz	G	6	0	0	0	0	0	0	0	0	0	2	2	0	0	0	0	1	2	1	0	4	0	0	0	0	0	0	0	0	0	0	0	0	0	4			
7263	Kriegswaffenkontrollgesetz	M	6	0	0	0	0	0	0	0	0	0	2	2	0	0	0	0	0	1	2	1	0	4	0	0	0	0	0	0	0	0	0	0	0	0	4			
7280	Bundes-(Landes)-datenschutzG	G	2	0	0	0	0	0	0	0	0	0	0	0	0	0	0	0	1	0	1	0	2	2	0	0	0	0	0	0	0	0	0	0	0	0	2			
7280	Bundes-(Landes)-datenschutzG	M	2	0	0	0	0	0	0	0	0	0	0	0	0	0	0	0	0	1	0	1	0	2	0	0	0	0	0	0	0	0	0	0	0	0	2			
7300	Rauschgiftdelikte	G	4.870	0	0	0	0	0	22	22	169	375	544	678	1.244	421	350	771	737	1.444	566	93	15	3.626	0	0	0	0	0	0	0	0	0	0	0	0	0	3.626		
7300	Rauschgiftdelikte	M	4.009	0	0	0	0	0	17	17	149	315	464	576	1.057	351	278	629	590	1.167	470	84	12	2.952	0	0	0	0	0	0	0	0	0	0	0	0	0	2.952		
7300	Rauschgiftdelikte	W	861	0	0	0	0	0	5	5	20	60	80	102	187	70	72	142	147	277	96	9	674	0	0	0	0	0	0	0	0	0	0	0	0	0	0	674		
7310	Allg. Verst. gegen das BtMG	G	4.127	0	0	0	0	21	21	153	334	487	603	1.111	359	305	664	635	1.207	440	61	9	3.016	0	0	0	0	0	0	0	0	0	0	0	0	0	0	3.016		
7310	Allg. Verst. gegen das BtMG	M	3.382	0	0	0	0	16	16	137	281	418	509	943	295	245	540	502	975	359	55	8	2.439	0	0	0	0	0	0	0	0	0	0	0	0	0	0	2.439		
7310	Allg. Verst. gegen das BtMG	W	745	0	0	0	0	5	5	16	53	69	94	168	64	60	124	133	232	81	6	1	577	0	0	0	0	0	0	0	0	0	0	0	0	0	0	577		
7311	mit Heroin	G	704	0	0	0	0	0	0	2	7	9	44	53	42	63	105	134	302	96	14	0	651	0	0	0	0	0	0	0	0	0	0	0	0	0	0	651		
7311	mit Heroin	M	510	0	0	0	0	0	0	0	4	4	24	28	24	40	64	94	236	75	13	0	482	0	0	0	0	0	0	0	0	0	0	0	0	0	0	482		
7311	mit Heroin	W	194	0	0	0	0	0	0	0	2	3	5	20	25	18	23	41	40	66	21	1	169	0	0	0	0	0	0	0	0	0	0	0	0	0	0	169		
7312	mit Kokain	G	1.439	0	0	0	0	1	1	3	24	27	130	158	76	99	175	247	605	220	30	4	1.281	0	0	0	0	0	0	0	0	0	0	0	0	0	0	1.281		
7312	mit Kokain	M	1.025	0	0	0	0	0	0	2	8	10	79	89	46	62	108	158	460	178	28	4	936	0	0	0	0	0	0	0	0	0	0	0	0	0	0	936		
7312	mit Kokain	W	414	0	0	0	0	0	1	1	16	17	51	69	30	37	67	89	145	42	2	0	345	0	0	0	0	0	0	0	0	0	0	0	0	0	0	345		
7314	mit Amph/Metha(Pulver/flüssig)	G	28	0	0	0	0	0	1	2	1	3	5	9	6	5	11	4	4	0	0	0	19	0	0	0	0	0	0	0	0	0	0	0	0	0	19			
7314	mit Amph/Metha(Pulver/flüssig)	M	23	0	0	0	0	0	0	0	0	0	0	5	5	6	4	10	4	4	0	0	18	0	0	0	0	0	0	0	0	0	0	0	0	0	18			
7314	mit Amph/Metha(Pulver/flüssig)	W	5	0	0	0	0	0	1	1	2	1	3	0	0	0	1	1	0	0	0	0	1	0	0	0	0	0	0	0	0	0	0	0	0	0	0	1		
7315	mit Amph/Metha(incl. Ecstasy)	G	70	0	0	0	0	0	0	2	5	7	15	22	13	11	24	15	8	1	0	0	48	0	0	0	0	0	0	0	0	0	0	0	0	0	0	48		
7315	mit Amph/Metha(incl. Ecstasy)	M	58	0	0	0	0	0	0	0	3	3	14	17	10	9	19	14	7	1	0	0	41	0	0	0	0	0	0	0	0	0	0	0	0	0	0	41		
7315	mit Amph/Metha(incl. Ecstasy)	W	12	0	0	0	0	0	0	0	2	2	4	1	5	3	2	5	1	1	0	0	7	0	0	0	0	0	0	0	0	0	0	0	0	0	0	7		
7317	mit Crack	G	1.090	0	0	0	0	0	1	1	3	20	23	103	127	51	81	132	192	459	154	22	4	983	0	0	0	0	0	0	0	0	0	0	0	0	0	0	983	
7317	mit Crack	M	749	0	0	0	0	0	0	0	2	7	9	60	69	28	44	72	119	341	124	20	4	680	0	0	0	0	0	0	0	0	0	0	0	0	0	0	0	680
7317	mit Crack	W	341	0	0	0	0	0	1	1	1	13	14	43	58	23	37	60	73	118	30	2	283	0	0	0	0	0	0	0	0	0	0	0	0	0	0	0	283	
7318	mit Cannabis einschl. Zuber.	G	2.133	0	0	0	0	0	16	16	138	288	426	440	882	239	167	406	287	387	148	17	6	1.251	0	0	0	0	0	0	0	0	0	0	0	0	0	0	1.251	
7318	mit Cannabis einschl. Zuber.	M	1.909	0	0	0	0	0	13	13	129	255	384	398	795	215	148	363	263	344	125	14	5	1.114	0															

Polizeiliche Kriminalstatistik
Art: Aufgliederung deutsche TV nach Alter und GeschlechtTabelle 040
Bereich: Land Hamburg / T
Berechnungszeitraum vom 01.01.2002 bis 31.12.2002

Erstellungsdatum: 02.01.2003

Schlüssel- zahl der Tat	Straftat	SEXUS	Tatver- daech- tige gesamt	Kinder					Jugendliche			Heran- wach- sende 18 bis unter 21	Erwachsene ab 21 Jahre						gesamt Spalten 18 - 23						
				6	8	10	12	14	14	16	gesamt		21	23	gesamt	25	30	40		50	60				
1	2	3	4	5	6	7	8	9	5 - 9	10	11	12	13	14	10,13,14	15	16	17	18	19	20	21	22	23	18 - 23
7400	Strafr. NebenG Umweltsektor	G	66	0	0	0	0	1	1	1	4	5	3	9	4	1	5	7	18	11	7	9	57		
7400	Strafr. NebenG Umweltsektor	M	51	0	0	0	0	1	1	1	3	4	2	7	3	1	4	5	13	8	5	9	44		
7400	Strafr. NebenG Umweltsektor	W	15	0	0	0	0	0	0	0	1	1	1	2	1	0	1	2	5	3	2	0	13		
7410	Chemikaliengesetz	G	1	0	0	0	0	0	0	0	0	0	0	0	0	0	0	0	0	0	0	1	1		
7410	Chemikaliengesetz	M	1	0	0	0	0	0	0	0	0	0	0	0	0	0	0	0	0	0	0	1	1		
7430	Natur-/Tier-/PflSchG/BJagdG	G	63	0	0	0	0	1	1	1	4	5	3	9	4	1	5	6	18	11	7	7	54		
7430	Natur-/Tier-/PflSchG/BJagdG	M	48	0	0	0	0	1	1	1	3	4	2	7	3	1	4	4	13	8	5	7	41		
7430	Natur-/Tier-/PflSchG/BJagdG	W	15	0	0	0	0	0	0	0	1	1	1	2	1	0	1	2	5	3	2	0	13		
8870	Vorsatzl. Tötungsdelikte	G	63	0	0	0	0	2	2	2	3	5	4	11	3	2	5	9	17	13	4	4	52		
8870	Vorsatzl. Tötungsdelikte	M	51	0	0	0	0	1	1	2	3	5	4	10	3	2	5	8	12	10	3	3	41		
8870	Vorsatzl. Tötungsdelikte	W	12	0	0	0	0	1	1	0	0	0	0	1	0	0	0	1	5	3	1	1	11		
8880	Wohn-ED o. Lauben	G	289	0	0	2	4	5	11	33	37	70	30	111	24	14	38	31	62	25	17	5	178		
8880	Wohn-ED o. Lauben	M	251	0	0	1	4	4	9	28	30	58	29	96	20	12	32	24	56	24	15	4	155		
8880	Wohn-ED o. Lauben	W	38	0	0	1	0	1	2	5	7	12	1	15	4	2	6	7	6	1	2	1	23		
8890	Diebst. <rund um d. Kraftwag.>	G	972	0	0	2	6	30	38	93	153	246	203	487	103	57	160	99	151	53	18	4	485		
8890	Diebst. <rund um d. Kraftwag.>	M	922	0	0	2	6	29	37	83	145	228	193	458	101	53	154	94	143	53	17	3	464		
8890	Diebst. <rund um d. Kraftwag.>	W	50	0	0	0	0	1	1	10	8	18	10	29	2	4	6	5	8	0	1	1	21		
8900	gesamt ohne <AusIG, AsylVG>	G	43.881	22	51	191	561	1.385	2.210	2.288	2.574	4.862	4.106	11.178	2.602	2.133	4.735	4.388	9.931	6.693	3.790	3.166	32.703		
8900	gesamt ohne <AusIG, AsylVG>	M	32.982	18	41	154	418	843	1.474	1.528	1.920	3.448	3.155	8.077	2.007	1.681	3.688	3.400	7.793	5.191	2.839	1.994	24.905		
8900	gesamt ohne <AusIG, AsylVG>	W	10.899	4	10	37	143	542	736	760	654	1.414	951	3.101	595	452	1.047	988	2.138	1.502	951	1.172	7.798		
8910	Rauschgiftkriminalität	G	4.879	0	0	0	0	22	22	169	375	544	678	1.244	421	351	772	738	1.449	568	93	15	3.635		
8910	Rauschgiftkriminalität	M	4.017	0	0	0	0	17	17	149	315	464	576	1.057	351	279	630	590	1.172	472	84	12	2.960		
8910	Rauschgiftkriminalität	W	862	0	0	0	0	5	5	20	60	80	102	187	70	72	142	148	277	96	9	3	675		
8911	Direkte Beschaffungskriminal.	G	16	0	0	0	0	0	0	0	0	0	1	1	0	1	1	3	9	2	0	0	15		
8911	Direkte Beschaffungskriminal.	M	13	0	0	0	0	0	0	0	0	0	0	0	0	1	1	2	8	2	0	0	13		
8911	Direkte Beschaffungskriminal.	W	3	0	0	0	0	0	0	0	0	0	1	1	0	0	0	1	1	0	0	0	2		
8920	Gewaltkriminalität	G	3.542	2	1	11	45	136	195	350	363	713	498	1.406	238	168	406	337	700	431	163	99	2.136		
8920	Gewaltkriminalität	M	2.967	1	0	10	41	103	155	266	300	566	442	1.163	211	149	360	287	593	353	132	79	1.804		
8920	Gewaltkriminalität	W	575	1	1	1	4	33	40	84	63	147	56	243	27	19	46	50	107	78	31	20	332		
8930	Wirtschaftskriminalität	G	425	0	0	0	0	0	0	3	5	8	12	20	10	8	18	23	131	109	88	36	405		
8930	Wirtschaftskriminalität	M	355	0	0	0	0	0	0	3	5	8	11	19	6	8	14	19	106	93	71	33	336		
8930	Wirtschaftskriminalität	W	70	0	0	0	0	0	0	0	0	0	1	1	4	0	4	4	25	16	17	3	69		
8931	Wirtschaftskrim bei Betrugsdel	G	175	0	0	0	0	0	0	1	4	5	8	13	3	2	5	10	65	37	31	14	162		
8931	Wirtschaftskrim bei Betrugsdel	M	147	0	0	0	0	0	0	1	4	5	7	12	2	4	8	55	32	23	13	135			
8931	Wirtschaftskrim bei Betrugsdel	W	28	0	0	0	0	0	0	0	0	0	1	1	1	0	1	2	10	5	8	1	27		
8932	Insolvenzstraftaten	G	146	0	0	0	0	0	0	0	0	0	0	0	0	2	2	6	38	44	40	16	146		
8932	Insolvenzstraftaten	M	129	0	0	0	0	0	0	0	0	0	0	0	0	2	2	6	31	41	35	14	129		
8932	Insolvenzstraftaten	W	17	0	0	0	0	0	0	0	0	0	0	0	0	0	0	0	7	3	5	2	17		
8933	Wirtschaftskrim Anl-/Finanzier-ber	G	76	0	0	0	0	0	0	0	0	0	1	1	0	0	0	5	36	18	13	3	75		
8933	Wirtschaftskrim Anl-/Finanzier-ber	M	64	0	0	0	0	0	0	0	0	0	1	1	0	0	0	4	30	15	11	3	63		
8933	Wirtschaftskrim Anl-/Finanzier-ber	W	12	0	0	0	0	0	0	0	0	0	0	0	0	0	0	1	6	3	2	0	12		
8934	Wettbewerbsdelikte	G	53	0	0	0	0	0	0	2	1	3	3	6	3	2	5	6	14	11	10	1	47		
8934	Wettbewerbsdelikte	M	41	0	0	0	0	0	0	2	1	3	3	6	2	2	4	5	8	9	8	1	35		
8934	Wettbewerbsdelikte	W	12	0	0	0	0	0	0	0	0	0	0	0	1	0	1	1	6	2	2	0	12		
8935	Wirtschaftskrim Zus-ha Arbeitsverh	G	28	0	0	0	0	0	0	0	0	0	0	0	1	4	5	2	8	9	3	1	28		
8935	Wirtschaftskrim Zus-ha Arbeitsverh	M	24	0	0	0	0	0	0	0	0	0	0	0	1	4	5	2	7	7	2	1	24		
8935	Wirtschaftskrim Zus-ha Arbeitsverh	W	4	0	0	0	0	0	0	0	0	0	0	0	0	0	0	0	1	2	1	0	4		
8936	Betr/Untr Betellig/Kapitalanl	G	53	0	0	0	0	0	0	0	0	0	0	0	0	0	0	3	24	14	9	3	53		
8936	Betr/Untr Betellig/Kapitalanl	M	46	0	0	0	0	0	0	0	0	0	0	0	0	0	0	2	21	12	8	3	46		
8936	Betr/Untr Betellig/Kapitalanl	W	7	0	0	0	0	0	0	0	0	0	0	0	0	0	0	1	3	2	1	0	7		
8940	Sexueller Missbrauch v. Kindern	G	120	0	0	0	1	2	3	9	7	16	5	24	3	3	6	8	28	24	17	13	96		
8940	Sexueller Missbrauch v. Kindern	M	117	0	0	0	1	2	3	9	7	16	5	24	3	3	6	8	26	23	17	13	93		
8940	Sexueller Missbrauch v. Kindern	W	3	0	0	0	0	0	0	0	0	0	0	0	0	0	0	0	2	1	0	0	3		
8950	Schwere Einbruchskriminalität	G	769	0	0	2	9	18	29	72	93	165	127	321	56	39	95	75	161	77	27	13	448		
8950	Schwere Einbruchskriminalität	M	693	0	0	1	8	16	25	64	81	145	123	293	50	36	86	63	149	70	25	7	400		
8950	Schwere Einbruchskriminalität	W	76	0	0	1	1	2	4	8	12	20	4	28	6	3	9	12	12	7	2	6	48		
8960	Jugendschutzdelikte	G	13	0	0	0	0	0	0	0	0	0	0	0	0	1	1	2	6	2	2	0	13		
8960	Jugendschutzdelikte	M	13	0	0	0	0	0	0	0	0	0	0	0	0	1	1	2	6	2	2	0	13		
8970	Computerkriminalität	G	147	0	0	0	0	1	1	6	12	18	23	42	13	7	20	14	42	20	7	2	105		
8970	Computerkriminalität	M	113	0	0	0	0	1	1	4	8	12	19	32	9	6	15	13	32	13	6	2	81		
8970	Computerkriminalität	W	34	0	0	0	0	0	0	2	4	6	4	10	4	1	5	1	10	7	1	0	24		
8980	Umweltkriminalität	G	406	0	0	0	0	1	1	1	11	12	9	22	9	8	17	28	121	97	66	55	384		
8980	Umweltkriminalität	M	356	0	0	0	0	1	1	1	10	11	7	19	7	7	14	25	106	87	58	47	337		
8980	Umweltkriminalität	W	50	0	0	0	0	0	0	0	1	1	2	3	2	1	3	3	15	10	8	8	47		
8990	Straßenkriminalität	G	3.653	6	6	25	54	181	272	456	534	990	624	1.886	277	179	456	310	567	252	107	75	1.767		
8990	Straßenkriminalität	M	3.272	3	5	25	51	151	235	384	484	868	573	1.676	265	162	427	279	506	227	97	60	1.596		
8990	Straßenkriminalität	W	381	3	1	0	3	30	37	72	50	122	51	210	12	17	29	31	61	25	10	15	171		
8991	Straßenraub	G	754	0	0	5	15	64	84	175	139	314	138	536	44	26	70	54	55	32	4	3	218		
8991	Straßenraub	M	640	0	0	5	14	48	67	136															

Polizeiliche Kriminalstatistik

Tabelle 050

Erstellungsdatum: 02.01.2003

Art: Aufgliederung nichtdeutsche TV nach Alter und Geschlecht

Bereich: Land Hamburg / T

Berechnungszeitraum vom 01.01.2002 bis 31.12.2002

Schlüssel selbst des Täters	Straftat	SE X U S	Tatver- daech- tliche gesamt	Kinder						gesamt Spalten 5-9	Jugendliche						Erwachsene ab 21 Jahre																
				6	8		10		12		gesamt Spalten 14-18	14	16		18		gesamt Spalten 18 bis unter 20	gesamt Spalten 20,13,25	21		23		gesamt Spalten 25-30	25		30		40		50		60 und älter	gesamt Spalten 18-23
					6	8	7	8					9	11	12	11			13	14	15	16		17	16,17	18	19	20	21	22	23		
----	Straftaten gesamt (0-7)	G	25.775	12	34	116	265	514	941	1.244	2.195	3.439	2.956	7.336	2.080	1.886	3.966	4.243	5.947	2.737	1.102	444	18.439										
----	Straftaten gesamt (0-7)	M	100,0	100,0	100,0	100,0	100,0	100,0	100,0	100,0	100,0	100,0	100,0	100,0	100,0	100,0	100,0	100,0	100,0	100,0	100,0	100,0	100,0										
----	Straftaten gesamt (0-7)	M	20.599	8	27	91	207	381	714	989	1.945	2.934	2.439	6.087	1.665	1.483	3.148	3.422	4.732	2.080	829	301	14.512										
----	Straftaten gesamt (0-7)	W	79,9	66,7	79,4	78,4	78,1	74,1	75,9	79,5	88,6	85,3	82,5	83,0	80,0	78,6	79,4	80,7	79,6	76,0	75,2	67,8	78,7										
----	Straftaten gesamt (0-7)	W	5.176	4	7	25	58	133	227	255	250	505	517	1.249	415	403	818	821	1.215	657	273	143	3.927										
----	Straftaten gesamt (0-7)	W	20,1	33,3	20,6	21,6	21,9	25,9	24,1	3,2	11,4	14,7	17,5	17,0	20,0	21,4	20,6	19,3	20,4	24,0	24,8	32,2	21,3										
0000	Straftaten gegen das Leben	G	42	0	0	0	0	0	0	0	3	2	5	9	14	5	1	6	5	11	4	2	28										
0000	Straftaten gegen das Leben	M	40	0	0	0	0	0	0	0	3	2	5	9	14	5	1	6	5	9	4	2	26										
0000	Straftaten gegen das Leben	W	2	0	0	0	0	0	0	0	0	0	0	0	0	0	0	0	2	0	0	0	2										
0100	Mord	G	11	0	0	0	0	0	0	2	0	2	3	5	1	0	1	1	3	1	0	0	6										
0100	Mord	M	11	0	0	0	0	0	0	2	0	2	3	5	1	0	1	1	3	1	0	0	6										
0110	Mord im Zus.-hang m. Raubdel.	G	3	0	0	0	0	0	0	2	0	2	1	3	0	0	0	0	0	0	0	0	0	0									
0110	Mord im Zus.-hang m. Raubdel.	M	3	0	0	0	0	0	0	2	0	2	1	3	0	0	0	0	0	0	0	0	0	0									
0200	Totschlag/Tötung a. Verlangen	G	27	0	0	0	0	0	0	1	2	3	6	9	4	1	5	4	6	2	1	0	18										
0200	Totschlag/Tötung a. Verlangen	M	25	0	0	0	0	0	0	1	2	3	6	9	4	1	5	4	4	2	1	0	16										
0200	Totschlag/Tötung a. Verlangen	W	2	0	0	0	0	0	0	0	0	0	0	0	0	0	0	0	2	0	0	0	2										
0300	Fahrlässige Tötung	G	4	0	0	0	0	0	0	0	0	0	0	0	0	0	0	0	0	2	1	1	4										
0300	Fahrlässige Tötung	M	4	0	0	0	0	0	0	0	0	0	0	0	0	0	0	0	2	1	1	0	4										
1000	Straft. geg. sex. Selbstbest.	G	223	0	0	1	0	1	2	12	15	27	13	42	21	16	37	44	57	21	17	5	181										
1000	Straft. geg. sex. Selbstbest.	M	204	0	0	1	0	1	2	12	13	25	12	39	19	14	33	39	52	20	16	5	165										
1000	Straft. geg. sex. Selbstbest.	W	19	0	0	0	0	0	0	0	2	2	1	3	2	2	4	5	5	1	1	0	16										
1100	Gewaltanw./Ausnutz. Abh.-verh.	G	107	0	0	1	0	0	1	7	11	18	6	23	7	8	15	22	29	11	3	2	82										
1100	Gewaltanw./Ausnutz. Abh.-verh.	M	103	0	0	1	0	0	1	7	10	17	6	24	7	8	15	21	27	11	3	2	79										
1100	Gewaltanw./Ausnutz. Abh.-verh.	W	4	0	0	0	0	0	0	0	1	1	0	0	0	0	1	2	0	0	0	0	3										
1110	Vergew./bes. schw. sex. Nöt.	G	66	0	0	0	0	0	0	3	5	8	4	12	6	4	10	17	19	7	0	1	54										
1110	Vergew./bes. schw. sex. Nöt.	M	65	0	0	0	0	0	0	3	5	8	4	12	6	4	10	17	18	7	0	1	53										
1110	Vergew./bes. schw. sex. Nöt.	W	1	0	0	0	0	0	0	0	0	0	0	0	0	0	0	1	0	0	0	1											
1111	Überfallartig d. Einzeltäter	G	11	0	0	0	0	0	0	0	1	1	0	1	1	1	2	5	2	1	0	0	10										
1111	Überfallartig d. Einzeltäter	M	11	0	0	0	0	0	0	0	1	1	0	1	1	1	2	5	2	1	0	0	10										
1112	Überfallartig durch Gruppen	G	5	0	0	0	0	0	0	1	0	1	0	1	0	1	1	0	2	1	0	0	4										
1112	Überfallartig durch Gruppen	M	5	0	0	0	0	0	0	1	0	1	0	1	0	1	1	0	2	1	0	0	4										
1113	Durch Gruppen	G	9	0	0	0	0	0	0	2	3	5	2	7	0	0	0	1	1	0	0	0	2										
1113	Durch Gruppen	M	8	0	0	0	0	0	0	2	3	5	2	7	0	0	0	1	0	0	0	0	2										
1113	Durch Gruppen	W	1	0	0	0	0	0	0	0	0	0	0	0	0	0	0	1	0	0	0	0	1										
1114	Son. Tat n. 177 II 1, III, IV	G	43	0	0	0	0	0	0	1	2	3	2	5	5	2	7	11	14	5	0	1	38										
1114	Son. Tat n. 177 II 1, III, IV	M	43	0	0	0	0	0	0	1	2	3	2	5	5	2	7	11	14	5	0	1	38										
1120	Sonstige sexuelle Nötigung	G	39	0	0	1	0	0	1	4	6	10	2	13	1	4	5	5	9	4	2	1	26										
1120	Sonstige sexuelle Nötigung	M	36	0	0	1	0	0	1	4	5	9	2	12	1	4	5	4	8	4	2	1	24										
1120	Sonstige sexuelle Nötigung	W	3	0	0	0	0	0	0	0	1	1	0	1	0	0	1	1	0	0	0	0	2										
1130	Sex. Missbrauch/Ausn. Amtsstel.	G	2	0	0	0	0	0	0	0	0	0	0	0	0	0	0	0	1	0	1	0	2										
1130	Sex. Missbrauch/Ausn. Amtsstel.	M	2	0	0	0	0	0	0	0	0	0	0	0	0	0	0	0	1	0	1	0	2										
1300	Sonstiger sexueller Missbrauch	G	68	0	0	0	0	1	1	5	4	9	3	13	8	3	11	9	16	7	9	3	55										
1300	Sonstiger sexueller Missbrauch	M	67	0	0	0	0	1	1	5	3	8	3	12	8	3	11	9	16	7	9	3	55										
1300	Sonstiger sexueller Missbrauch	W	1	0	0	0	0	0	0	0	1	1	0	1	0	0	0	0	0	0	0	0	0										
1310	Sexueller Missbrauch v. Kindern	G	34	0	0	0	0	1	1	4	2	6	3	10	5	0	5	3	7	2	6	1	24										
1310	Sexueller Missbrauch v. Kindern	M	33	0	0	0	0	1	1	4	1	5	3	9	5	0	5	3	7	2	6	1	24										
1310	Sexueller Missbrauch v. Kindern	W	1	0	0	0	0	0	0	0	1	1	0	1	0	0	0	0	0	0	0	0	0										
1311	Sex. Handlungen n. 176 I + II	G	19	0	0	0	0	1	1	2	1	3	2	6	3	0	3	2	4	0	4	0	13										
1311	Sex. Handlungen n. 176 I + II	M	19	0	0	0	0	1	1	2	1	3	2	6	3	0	3	2	4	0	4	0	13										
1312	Exhibit./sex. Handl. vor Kind	G	6	0	0	0	0	0	0	0	0	0	1	1	1	0	1	1	3	0	0	0	5										
1312	Exhibit./sex. Handl. vor Kind	M	6	0	0	0	0	0	0	0	0	0	1	1	1	0	1	1	3	0	0	0	5										
1314	Einwirken Kind n. 176 III 3	G	1	0	0	0	0	0	0	1	0	1	0	1	0	0	0	0	0	0	0	0	0										
1314	Einwirken Kind n. 176 III 3	M	1	0	0	0	0	0	0	1	0	1	0	1	0	0	0	0	0	0	0	0	0										
1315	Beischlaf m. Kind n. 176a I 1	G	3	0	0	0	0	0	0	0	0	0	0	0	1	0	1	0	0	1	1	0	3										
1315	Beischlaf m. Kind n. 176a I 1	M	3	0	0	0	0	0	0	0	0	0	0	0	1	0	1	0	0	1	1	0	3										
1317	Son. sex. Missbr. Kind n. 176a	G	6	0	0	0	0	0	0	2	1	3	0	3	0	0	0	0	0	1	1	1	3										
1317	Son. sex. Missbr. Kind n. 176a	M	5	0	0	0	0	0	0	2	0	2	0	2	0	0	0	0	0	1	1	1	3										
1317	Son. sex. Missbr. Kind n. 176a	W	1	0	0	0	0	0	0	0	1	1	0	1	0	0	0	0	0	0	0	0	0										
1320	Exhib. Hdlg./Err. öff. Ärgern.	G	31	0	0	0	0	0	0	1	2	0	2	2	2	2	4	5	10	5	3												

Polizeiliche Kriminalstatistik

Tabelle 050

Erstellungsdatum: 02.01.2003

Art: Aufgliederung nichtdeutsche TV nach Alter und Geschlecht

Bereich: Land Hamburg / T

Berechnungszeitraum vom 01.01.2002 bis 31.12.2002

Schlüsselnummer	Straftat	SEXTUS	Tatverdächtige gesamt	Kinder							gesamt Spalter 5-9	Jugendliche				gesamt Spalter 18 bis unter 20,13,15	Erwachsene ab 21 Jahre										
				6	8	10		12	14	14		16	18	11 + 13	14		21	23	gesamt Spalter 16,17	25	30		40		50	60	gesamt Spalter 18-23
						bis unter	12														bis unter	bis unter	und älter	23			
1	2	3	4	5	6	7	8	9	10	11	12	13	14	15	16	17	18	19	20	21	22	23	24				
1440	Menschenhandel	G	24	0	0	0	0	0	0	0	0	0	0	4	4	3	2	5	8	5	2	0	0	20			
1440	Menschenhandel	M	17	0	0	0	0	0	0	0	0	0	0	3	3	3	1	4	5	4	1	0	0	14			
1440	Menschenhandel	W	7	0	0	0	0	0	0	0	0	0	0	1	1	0	1	1	3	1	1	0	0	6			
1441	Menschenhandel	G	4	0	0	0	0	0	0	0	0	0	0	0	0	1	0	1	1	1	1	0	0	4			
1441	Menschenhandel	M	2	0	0	0	0	0	0	0	0	0	0	0	0	1	0	1	1	0	0	0	0	2			
1441	Menschenhandel	W	2	0	0	0	0	0	0	0	0	0	0	0	0	0	0	0	0	0	1	1	0	2			
1442	Schwerer Menschenhandel	G	20	0	0	0	0	0	0	0	0	0	0	4	4	2	2	4	7	4	1	0	0	16			
1442	Schwerer Menschenhandel	M	15	0	0	0	0	0	0	0	0	0	0	3	3	2	1	3	4	4	1	0	0	12			
1442	Schwerer Menschenhandel	W	5	0	0	0	0	0	0	0	0	0	0	1	1	0	1	1	3	0	0	0	0	4			
2000	Roh-del/Straft geg pers Freih	G	5.547	1	10	22	67	141	241	324	379	703	535	1.479	354	327	681	840	1.473	707	282	85	4.068				
2000	Roh-del/Straft geg pers Freih	M	4.875	1	10	20	62	115	208	268	348	616	492	1.316	312	296	608	763	1.276	596	240	76	3.559				
2000	Roh-del/Straft geg pers Freih	W	672	0	0	2	5	26	33	56	31	87	43	163	42	31	73	77	197	111	42	9	509				
2100	Raub/räub Erpr/räub Ang Kraftf	G	828	0	2	4	20	59	85	137	154	291	130	506	77	35	112	74	103	27	6	0	322				
2100	Raub/räub Erpr/räub Ang Kraftf	M	774	0	2	4	18	50	74	129	147	276	124	474	73	32	105	70	95	25	5	0	300				
2100	Raub/räub Erpr/räub Ang Kraftf	W	54	0	0	0	2	9	11	8	7	15	6	32	4	3	7	4	8	2	1	0	22				
2110	Raubüberf. a.Geldinst/Postfil.	G	9	0	0	0	0	0	0	0	0	0	0	0	1	1	2	3	4	0	0	0	9				
2110	Raubüberf. a.Geldinst/Postfil.	M	9	0	0	0	0	0	0	0	0	0	0	0	1	1	2	3	4	0	0	0	9				
2111	Raubüberf.auf Geldinst/Banken	G	9	0	0	0	0	0	0	0	0	0	0	0	1	1	2	3	4	0	0	0	9				
2111	Raubüberf.auf Geldinst/Banken	M	9	0	0	0	0	0	0	0	0	0	0	0	1	1	2	3	4	0	0	0	9				
2120	Raub auf sonst. Zahlst./Gesch.	G	27	0	0	0	0	0	0	2	7	9	3	12	7	0	7	3	3	2	0	0	15				
2120	Raub auf sonst. Zahlst./Gesch.	M	27	0	0	0	0	0	0	2	7	9	3	12	7	0	7	3	3	2	0	0	15				
2121	Raubüberfälle auf Spielhallen	G	3	0	0	0	0	0	0	0	0	0	0	0	2	0	2	0	1	0	0	0	3				
2121	Raubüberfälle auf Spielhallen	M	3	0	0	0	0	0	0	0	0	0	0	0	2	0	2	0	1	0	0	0	3				
2122	Raubüberfälle auf Tankstellen	G	2	0	0	0	0	0	0	0	0	0	0	0	1	1	2	0	0	0	0	0	2				
2122	Raubüberfälle auf Tankstellen	M	2	0	0	0	0	0	0	0	0	0	0	0	1	1	2	0	0	0	0	0	2				
2130	Raub auf Geld-/Werttransporte	G	1	0	0	0	0	0	0	0	0	0	0	0	1	0	1	0	0	0	0	0	1				
2130	Raub auf Geld-/Werttransporte	M	1	0	0	0	0	0	0	0	0	0	0	0	1	0	1	0	0	0	0	0	1				
2131	Raub auf Geld- und Kassenboten	G	1	0	0	0	0	0	0	0	0	0	0	0	1	0	1	0	0	0	0	0	1				
2131	Raub auf Geld- und Kassenboten	M	1	0	0	0	0	0	0	0	0	0	0	0	1	0	1	0	0	0	0	0	1				
2150	Zechanschussraub	G	5	0	0	0	0	0	0	0	0	0	0	0	0	0	0	4	1	0	0	0	5				
2150	Zechanschussraub	M	5	0	0	0	0	0	0	0	0	0	0	0	0	0	0	4	1	0	0	0	5				
2160	Handtaschenraub	G	23	0	0	0	1	1	2	4	5	9	5	16	1	2	3	2	2	0	0	0	7				
2160	Handtaschenraub	M	21	0	0	0	1	1	2	4	5	9	4	15	1	1	2	2	2	0	0	0	6				
2160	Handtaschenraub	W	2	0	0	0	0	0	0	0	0	0	1	1	0	1	1	0	0	0	0	0	1				
2170	Sonst. Raub Straße/Weg/Platz	G	547	0	1	4	14	47	66	128	116	244	83	393	34	16	50	38	48	14	4	0	154				
2170	Sonst. Raub Straße/Weg/Platz	M	520	0	1	4	12	40	57	122	112	234	81	372	32	16	48	36	46	14	4	0	148				
2170	Sonst. Raub Straße/Weg/Platz	W	27	0	0	0	2	7	9	6	4	10	2	21	2	0	2	2	2	0	0	0	6				
2180	Raub zur Erlangung von BtM	G	1	0	0	0	0	0	0	0	0	0	0	0	0	1	1	0	0	0	0	0	1				
2180	Raub zur Erlangung von BtM	M	1	0	0	0	0	0	0	0	0	0	0	0	0	1	1	0	0	0	0	0	1				
2190	Raubüberfälle in Wohnungen	G	45	0	0	0	0	0	0	2	5	7	6	13	6	3	9	4	14	5	0	0	32				

Polizeiliche Kriminalstatistik

Tabelle 050

Erstellungsdatum: 02.01.2003

Art: Aufgliederung nichtdeutsche TV nach Alter und Geschlecht

Bereich: Land Hamburg / T

Berechnungszeitraum vom 01.01.2002 bis 31.12.2002

Schlüsselnummer	Straftat	SEXTUS	Tatverdächtige	Kinder						gesamt Spalter 5-9	Jugendliche				gesamt Spalter 18 bis 20	Erwachsene ab 21 Jahre											
				6	8		10	12	gesamt Spalter		14	16		gesamt Spalter		21	23		gesamt Spalter	25	30		40	50		60 und älter	gesamt Spalter 18-23
					6	8						10	12				14	16			18	11 + 12		14	16		
2190	Raubüberfälle in Wohnungen	M	42	0	0	0	0	0	0	2	5	7	5	12	6	3	9	4	12	5	0	0	0	30			
2190	Raubüberfälle in Wohnungen	W	3	0	0	0	0	0	0	0	0	0	1	1	0	0	0	0	2	0	0	0	0	2			
2200	Körperverletzung insgesamt	G	3.889	1	8	17	44	81	151	184	215	399	351	901	240	248	488	633	1.056	529	218	64	2.988				
2200	Körperverletzung insgesamt	M	3.354	1	8	15	41	64	129	141	193	334	316	779	209	225	434	572	887	441	185	56	2.575				
2200	Körperverletzung insgesamt	W	535	0	0	2	3	17	22	43	22	65	35	122	31	23	54	61	169	88	33	8	413				
2220	Gefährl. / schw. KV	G	1.268	0	1	7	18	31	57	83	102	185	155	397	92	83	175	206	288	128	58	16	871				
2220	Gefährl. / schw. KV	M	1.123	0	1	7	15	26	49	73	92	165	143	357	87	75	162	188	250	102	51	13	766				
2220	Gefährl. / schw. KV	W	145	0	0	0	3	5	8	10	10	20	12	40	5	8	13	18	38	26	7	3	105				
2221	Gef./schw. KV Straße/Weg/Platz	G	281	0	0	0	6	12	18	29	39	68	44	130	22	19	41	34	49	18	8	1	151				
2221	Gef./schw. KV Straße/Weg/Platz	M	257	0	0	0	5	12	17	27	38	65	40	122	22	18	40	32	41	13	8	1	135				
2221	Gef./schw. KV Straße/Weg/Platz	W	24	0	0	0	1	0	1	2	1	3	4	8	0	1	1	2	8	5	0	0	16				
2230	Misshandl. von Schutzbefohlenen	G	11	0	0	0	0	0	0	0	0	0	0	0	0	0	0	1	5	4	1	0	11				
2230	Misshandl. von Schutzbefohlenen	M	11	0	0	0	0	0	0	0	0	0	0	0	0	0	0	1	5	4	1	0	11				
2231	Misshandlung von Kindern	G	3	0	0	0	0	0	0	0	0	0	0	0	0	0	0	0	2	1	0	0	3				
2231	Misshandlung von Kindern	M	3	0	0	0	0	0	0	0	0	0	0	0	0	0	0	0	2	1	0	0	3				
2240	Vors. leichte Körperverletzung	G	2.706	1	7	9	26	55	98	105	122	227	211	536	156	172	328	451	783	401	162	45	2.170				
2240	Vors. leichte Körperverletzung	M	2.324	1	7	7	26	41	82	72	108	180	188	450	130	158	288	407	658	342	138	41	1.874				
2240	Vors. leichte Körperverletzung	W	382	0	0	2	0	14	16	33	14	47	23	86	26	14	40	44	125	59	24	4	296				
2250	Fahrlässige Körperverletzung	G	43	0	0	1	0	0	1	0	1	1	1	3	0	6	6	4	13	12	2	3	40				
2250	Fahrlässige Körperverletzung	M	28	0	0	1	0	0	1	0	1	1	1	3	0	4	4	7	8	0	2	2	25				
2250	Fahrlässige Körperverletzung	W	15	0	0	0	0	0	0	0	0	0	0	0	0	2	2	0	6	4	2	1	15				
2300	Straft. g. d. pers. Freiheit	G	1.333	0	0	1	7	13	21	47	53	100	111	232	72	83	155	211	437	203	71	24	1.101				
2300	Straft. g. d. pers. Freiheit	M	1.221	0	0	1	7	11	19	39	50	89	104	212	64	78	142	194	410	178	62	23	1.009				
2300	Straft. g. d. pers. Freiheit	W	112	0	0	0	0	2	2	8	3	11	7	20	8	5	13	17	27	25	9	1	92				
2310	Menschenr./Entz Minderj/Kinderh	G	25	0	0	0	0	0	0	0	1	1	0	1	1	0	1	3	16	3	1	0	24				
2310	Menschenr./Entz Minderj/Kinderh	M	21	0	0	0	0	0	0	0	1	1	0	1	1	0	1	2	13	3	1	0	20				
2310	Menschenr./Entz Minderj/Kinderh	W	4	0	0	0	0	0	0	0	0	0	0	0	0	0	0	1	3	0	0	0	4				
2320	Freiheitsber./Nötigung/Bedroh.	G	1.312	0	0	1	7	13	21	47	52	99	111	231	72	83	155	208	424	200	70	24	1.081				
2320	Freiheitsber./Nötigung/Bedroh.	M	1.204	0	0	1	7	11	19	39	49	88	104	211	64	78	142	192	400	175	61	23	993				
2320	Freiheitsber./Nötigung/Bedroh.	W	108	0	0	0	0	2	2	8	3	11	7	20	8	5	13	16	24	25	9	1	88				
2321	Freiheitsberaubung	G	70	0	0	0	0	0	0	2	2	4	9	13	5	8	13	9	20	10	5	0	57				
2321	Freiheitsberaubung	M	63	0	0	0	0	0	0	2	2	4	9	13	4	8	12	8	19	7	4	0	50				
2321	Freiheitsberaubung	W	7	0	0	0	0	0	0	0	0	0	0	0	1	0	1	1	3	1	0	7					
2322	Nötigung	G	192	0	0	0	5	4	9	11	6	17	16	42	8	14	22	26	67	26	7	2	150				
2322	Nötigung	M	179	0	0	0	5	4	9	7	5	12	16	37	7	14	21	24	65	24	6	2	142				
2322	Nötigung	W	13	0	0	0	0	0	0	4	1	5	0	5	1	0	1	2	2	2	1	0	8				
2323	Bedrohung	G	1.094	0	0	1	2	10	13	34	47	81	92	186	60	65	125	177	355	169	59	23	908				
2323	Bedrohung	M	1.006	0	0	1	2	8	11	30	45	75	85	171	54	60	114	164	334	149	52	22	835				
2323	Bedrohung	W	88	0	0	0	0	2	2	4	2	6	7	15	6	5	11	13	21	20	7	1	73				
3***	Diebst. ohne erschw. Umst.	G	5.412	5	20	84	173	270	552	356	360	716	530	1.798	364	355	719	800	1.076	582	266	171	3.614				
3***	Diebst. ohne erschw. Umst.	M	3.531	3	13	61	124	189	390	238	269	507	367	1.264	243	241	484	523	685	317	153	105	2.267				

Polizeiliche Kriminalstatistik

Tabelle 050

Erstellungsdatum: 02.01.2003

Art: Aufgliederung nichtdeutsche TV nach Alter und Geschlecht

Bereich: Land Hamburg / T

Berechnungszeitraum vom 01.01.2002 bis 31.12.2002

Schlüsselnummer	Straftat	SEXTUS	Tatverdächtige gesamt	Kinder						gesamt Spalter 5-9	Jugendliche				Heranwachsende gesamt 18 bis 20,13,15	Erwachsene ab 21 Jahre										
				6	8		10	12	14		14	16	gesamt Spalter 11 + 13	18		21	23	gesamt Spalter 16,17,18	25	30		40	50		60 und älter	gesamt Spalter 18 - 23
					6	7														8	9		10	11		
1	2	3	4	5	6	7	8	9	10	11	12	13	14	15	16	17	18	19	20	21	22	23	24			
3**	Diebst. ohne erschw. Umst.	W	1.881	2	7	23	49	81	162	118	91	209	163	534	121	114	235	277	391	265	113	66	1.347			
3**1	Von Kraftwagen/unbef. Benutzen	G	32	0	0	0	0	2	2	3	5	8	8	18	1	0	1	4	7	2	0	0	14			
3**1	Von Kraftwagen/unbef. Benutzen	M	32	0	0	0	0	2	2	3	5	8	8	18	1	0	1	4	7	2	0	0	14			
3**2	Von Moped/Krad/unbef. Benutzen	G	16	0	0	0	0	4	4	6	3	9	2	15	0	0	0	0	0	1	0	0	1			
3**2	Von Moped/Krad/unbef. Benutzen	M	15	0	0	0	0	4	4	6	3	9	2	15	0	0	0	0	0	0	0	0	0			
3**2	Von Moped/Krad/unbef. Benutzen	W	1	0	0	0	0	0	0	0	0	0	0	0	0	0	0	0	0	1	0	0	1			
3**3	Von Fahrrad/unbefugt. Benutzen	G	45	0	1	3	4	4	12	9	3	12	7	31	1	1	2	6	4	1	1	0	14			
3**3	Von Fahrrad/unbefugt. Benutzen	M	41	0	1	2	3	4	10	9	3	12	7	29	1	0	1	5	4	1	1	0	12			
3**3	Von Fahrrad/unbefugt. Benutzen	W	4	0	0	1	1	0	2	0	0	0	0	2	0	1	1	1	0	0	0	0	2			
3**5	Von unbarem Zahlungsmittel	G	15	0	0	0	0	0	0	0	1	1	3	4	4	0	4	3	4	0	0	0	11			
3**5	Von unbarem Zahlungsmittel	M	15	0	0	0	0	0	0	0	1	1	3	4	4	0	4	3	4	0	0	0	11			
3**6	Von amtl. Siegel/Stempel/Dokum	G	2	0	0	0	0	0	0	0	0	0	0	0	0	0	0	0	0	1	1	0	2			
3**6	Von amtl. Siegel/Stempel/Dokum	M	2	0	0	0	0	0	0	0	0	0	0	0	0	0	0	0	0	1	1	0	2			
3**7	Von/aus Automat	G	4	0	0	0	0	2	2	1	0	1	0	3	0	0	0	1	0	0	0	0	1			
3**7	Von/aus Automat	M	4	0	0	0	0	2	2	1	0	1	0	3	0	0	0	1	0	0	0	0	1			
305*	D. in/aus Bank/Spark./Postst.	G	1	0	0	0	0	0	0	0	0	0	0	0	0	0	0	0	1	0	0	0	1			
305*	D. in/aus Bank/Spark./Postst.	M	1	0	0	0	0	0	0	0	0	0	0	0	0	0	0	0	1	0	0	0	1			
310*	D. in/aus Büros pp.	G	90	0	0	1	2	3	6	11	6	17	9	32	7	11	18	11	21	7	1	0	58			
310*	D. in/aus Büros pp.	M	71	0	0	1	2	1	4	9	5	14	8	26	4	9	13	10	15	6	1	0	45			
310*	D. in/aus Büros pp.	W	19	0	0	0	0	2	2	2	1	3	1	6	3	2	5	1	6	1	0	0	13			
3106	Von amtl. Siegel/Stempel/Dokum	G	1	0	0	0	0	0	0	0	0	0	0	0	0	0	0	0	0	1	0	0	1			
3106	Von amtl. Siegel/Stempel/Dokum	M	1	0	0	0	0	0	0	0	0	0	0	0	0	0	0	0	0	1	0	0	1			
315*	D. in/aus Gastst/Hot/Pens/Kan	G	43	0	0	0	0	0	0	1	4	5	2	7	3	2	5	15	10	6	0	0	36			
315*	D. in/aus Gastst/Hot/Pens/Kan	M	38	0	0	0	0	0	0	1	4	5	0	5	2	1	3	14	10	6	0	0	33			
315*	D. in/aus Gastst/Hot/Pens/Kan	W	5	0	0	0	0	0	0	0	0	0	2	2	1	1	2	1	0	0	0	0	3			
3155	Von unbarem Zahlungsmittel	G	1	0	0	0	0	0	0	0	0	0	0	0	1	0	1	0	0	0	0	0	1			
3155	Von unbarem Zahlungsmittel	M	1	0	0	0	0	0	0	0	0	0	0	0	1	0	1	0	0	0	0	0	1			
320*	D. in/aus Kiosken	G	10	0	0	0	0	1	1	0	1	1	2	4	1	2	3	0	3	0	0	0	6			
320*	D. in/aus Kiosken	M	6	0	0	0	0	0	0	0	1	1	2	3	1	1	2	0	1	0	0	0	3			
320*	D. in/aus Kiosken	W	4	0	0	0	0	1	1	0	0	0	1	1	0	1	1	0	2	0	0	0	3			
325*	D. in/aus Warenhäusern pp.	G	4.160	4	17	74	152	227	474	237	238	475	363	1.312	288	270	558	605	814	489	221	161	2.848			
325*	D. in/aus Warenhäusern pp.	M	2.524	2	10	54	105	152	323	140	159	299	232	854	180	177	357	359	474	252	129	99	1.670			
325*	D. in/aus Warenhäusern pp.	W	1.636	2	7	20	47	75	151	97	79	176	131	458	108	93	201	246	340	237	92	62	1.178			
3251	Von Kraftwagen/unbef. Benutzen	G	2	0	0	0	0	1	1	1	0	1	0	2	0	0	0	0	0	0	0	0	0			
3251	Von Kraftwagen/unbef. Benutzen	M	2	0	0	0	0	1	1	1	0	1	0	2	0	0	0	0	0	0	0	0	0			
3255	Von unbarem Zahlungsmittel	G	1	0	0	0	0	0	0	0	0	0	0	0	0	0	0	0	1	0	0	0	1			
3255	Von unbarem Zahlungsmittel	M	1	0	0	0	0	0	0	0	0	0	0	0	0	0	0	0	1	0	0	0	1			
326*	Ladendiebstahl	G	3.876	4	17	70	142	210	443	207	206	413	329	1.185	264	254	518	570	765	466	219	153	2.691			
326*	Ladendiebstahl	M	2.336	2	10	51	98	137	298	121	135	256	210	764	165	163	328	338	444	241	129	92	1.572			
326*	Ladendiebstahl	W	1.540	2	7	19	44	73	145	86	71	157	119	421	99	91	190	232	321	225	90	61	1.119			

Polizeiliche Kriminalstatistik

Tabelle 050

Erstellungsdatum: 02.01.2003

Art: Aufgliederung nichtdeutsche TV nach Alter und Geschlecht

Bereich: Land Hamburg / T

Berechnungszeitraum vom 01.01.2002 bis 31.12.2002

Schlüsselnummer	Straftat	Sex	Tatverdächtige gesamt	Kinder					Jugendliche				Heranwachsende gesamt	Erwachsene ab 21 Jahre									
				6	8	10	12	gesamt	14	16	gesamt	18 bis 20		21	23	gesamt	25	30	40	50	60	gesamt	
1	2	3	4	5	6	7	8	9	10	11	12	13	14	15	16	17	18	19	20	21	22	23	24
426*	Ladendiebstahl	G	307	0	0	5	13	28	46	27	32	59	29	134	25	32	57	45	40	15	11	5	173

Polizeiliche Kriminalstatistik

Tabelle 050

Erstellungsdatum: 02.01.2003

Art: Aufgliederung nichtdeutsche TV nach Alter und Geschlecht

Bereich: Land Hamburg / T

Berechnungszeitraum vom 01.01.2002 bis 31.12.2002

Schlüsselnummer	Straftat	SEXTUS	Tatverdächtige gesamt	Kinder						gesamt Spalter 5-9	Jugendliche				gesamt Spalter 18 bis 20,13,14	Erwachsene ab 21 Jahre									
				6	8		10	12	14		14	16	18	11 + 13		14	21 bis 23	23 bis 25	gesamt Spalter 16,17,18	25 bis 30	30 bis 40	40 bis 50	50 bis 60	60 und älter	gesamt Spalter 18-23
					6	8																			
426*	Ladendiebstahl	M	215	0	0	5	11	19	35	21	19	40	21	96	15	21	36	34	30	12	7	0	119		
426*	Ladendiebstahl	W	92	0	0	0	2	9	11	6	13	19	8	36	10	11	21	11	10	3	4	5	54		
430*	D. in/a. Schaufenster/Vitrine	G	4	0	0	0	0	0	0	0	2	2	1	3	0	1	1	0	0	0	0	0	1		
430*	D. in/a. Schaufenster/Vitrine	M	4	0	0	0	0	0	0	0	2	2	1	3	0	1	1	0	0	0	0	0	1		
435*	Wohnungseinbruchsdiebstahl	G	134	0	0	0	3	6	9	10	12	22	21	52	16	12	28	25	17	11	1	0	82		
435*	Wohnungseinbruchsdiebstahl	M	111	0	0	0	3	2	5	8	9	17	18	40	15	10	25	22	14	10	0	0	71		
435*	Wohnungseinbruchsdiebstahl	W	23	0	0	0	0	4	4	2	3	5	3	12	1	2	3	3	3	1	1	0	11		
4358	V. Antiquit/Kunst-/sagr Geg-st	G	1	0	0	0	0	0	0	0	0	0	0	0	1	0	1	0	0	0	0	0	1		
4358	V. Antiquit/Kunst-/sagr Geg-st	M	1	0	0	0	0	0	0	0	0	0	0	0	1	0	1	0	0	0	0	0	1		
436*	D. in/a. Wohnr. am Tag (TWE)	G	42	0	0	0	2	4	6	3	2	5	7	18	3	8	11	10	3	0	0	0	24		
436*	D. in/a. Wohnr. am Tag (TWE)	M	29	0	0	0	2	0	2	1	1	2	5	9	3	6	9	10	1	0	0	0	20		
436*	D. in/a. Wohnr. am Tag (TWE)	W	13	0	0	0	0	4	4	2	1	3	2	9	0	2	2	2	0	0	0	0	4		
437*	D. in/a. Wohnung in Mehrfam-h.	G	65	0	0	0	1	2	3	4	8	12	9	24	10	4	14	10	9	7	1	0	41		
437*	D. in/a. Wohnung in Mehrfam-h.	M	49	0	0	0	1	0	1	2	5	7	8	16	9	3	12	8	7	6	0	0	33		
437*	D. in/a. Wohnung in Mehrfam-h.	W	16	0	0	0	0	2	2	2	3	5	1	8	1	1	2	2	2	1	1	0	8		
4378	V. Antiquit/Kunst-/sagr Geg-st	G	1	0	0	0	0	0	0	0	0	0	0	0	1	0	1	0	0	0	0	0	1		
4378	V. Antiquit/Kunst-/sagr Geg-st	M	1	0	0	0	0	0	0	0	0	0	0	0	1	0	1	0	0	0	0	0	1		
438*	D in/a. W. in Mehrfam-h. (TWE)	G	24	0	0	0	1	2	3	3	2	5	3	11	3	3	6	5	2	0	0	0	13		
438*	D in/a. W. in Mehrfam-h. (TWE)	M	17	0	0	0	1	0	1	1	1	2	3	6	3	2	5	5	1	0	0	0	11		
438*	D in/a. W. in Mehrfam-h. (TWE)	W	7	0	0	0	0	2	2	2	1	3	0	5	0	1	1	0	1	0	0	0	2		
439*	D. in/aus Laube/Wochenendhaus	G	14	0	0	0	0	0	0	0	0	0	0	2	3	2	5	3	3	1	0	0	12		
439*	D. in/aus Laube/Wochenendhaus	M	14	0	0	0	0	0	0	0	0	0	0	2	3	2	5	3	3	1	0	0	12		
440*	D. in/a. Boden-/Kellerr/Waschk	G	15	0	0	0	0	2	2	4	2	6	0	8	0	0	0	1	4	2	0	0	7		
440*	D. in/a. Boden-/Kellerr/Waschk	M	13	0	0	0	0	2	2	4	2	6	0	8	0	0	0	1	2	2	0	0	5		
440*	D. in/a. Boden-/Kellerr/Waschk	W	2	0	0	0	0	0	0	0	0	0	0	0	0	0	0	0	2	0	0	0	2		
4401	Von Kraftwagen	G	1	0	0	0	0	0	0	0	0	0	0	0	0	0	0	1	0	0	0	0	1		
4401	Von Kraftwagen	M	1	0	0	0	0	0	0	0	0	0	0	0	0	0	0	1	0	0	0	0	1		
4403	Von Fahrrad	G	4	0	0	0	0	1	1	0	1	1	0	2	0	0	0	0	1	1	0	0	2		
4403	Von Fahrrad	M	3	0	0	0	0	1	1	0	1	1	0	2	0	0	0	0	1	0	0	0	1		
4403	Von Fahrrad	W	1	0	0	0	0	0	0	0	0	0	0	0	0	0	0	0	1	0	0	0	1		
445*	D. in/a. Roh-/Neubau/Baustelle	G	16	0	0	0	0	0	0	0	1	1	0	1	3	3	6	3	2	3	1	0	15		
445*	D. in/a. Roh-/Neubau/Baustelle	M	15	0	0	0	0	0	0	0	1	1	0	1	3	3	6	3	2	2	1	0	14		
445*	D. in/a. Roh-/Neubau/Baustelle	W	1	0	0	0	0	0	0	0	0	0	0	0	0	0	0	0	0	1	0	0	1		
4457	Von/aus Automat	G	1	0	0	0	0	0	0	0	0	0	0	0	0	0	0	0	1	0	0	0	1		
4457	Von/aus Automat	M	1	0	0	0	0	0	0	0	0	0	0	0	0	0	0	0	1	0	0	0	1		
450*	Diebstahl in/aus Kraftfahrzeug	G	306	0	0	0	1	10	11	30	41	71	66	148	28	28	56	51	44	6	3	0	160		
450*	Diebstahl in/aus Kraftfahrzeug	M	306	0	0	0	1	10	11	30	40	70	66	147	28	28	56	50	44	6	3	0	159		
450*	Diebstahl in/aus Kraftfahrzeug	W	2	0	0	0	0	0	0	0	1	1	0	1	0	0	0	1	0	0	0	0	1		
4502	Von Moped/Krad	G	3	0	0	0	0	1	1	0	0	0	2	3	0	0	0	0	0	0	0	0	0		
4502	Von Moped/Krad	M	3	0	0	0	0	1	1	0	0	0	2	3	0	0	0	0	0	0	0	0	0		
4504	Von Schusswaffe	G	1	0	0	0	0	0	0	0	0	0	0	0	0	0	0	0	1	0	0	0	1		

Polizeiliche Kriminalstatistik
Art: Aufgliederung nichtdeutsche TV nach Alter und Geschlecht

Tabelle 050
Bereich: Land Hamburg / T
Berechnungszeitraum vom 01.01.2002 bis 31.12.2002

Erstellungsdatum: 02.01.2003

Schlüsselzahl des Tat	Straftat	SEX	Tatverdächtige gesamt	Kinder						Jugendliche					Erwachsene ab 21 Jahre										
				6	8	10	12	gesamt	14	16	gesamt	Heranwachsende	gesamt	21	23	gesamt	25	30	40	50	60	gesamt			
				bis unter	bis unter	bis unter	bis unter	Spalten	bis unter	Spalten	bis unter	Spalten	bis unter	Spalten	bis unter	Spalten	bis unter	Spalten	bis unter	Spalten	bis unter	Spalten			
1	2	3	4	5	6	7	8	9	10	11	12	13	14	15	16	17	18	19	20	21	22	23	24		
4504	Von Schusswaffe	M	1	0	0	0	0	0	0	0	0	0	0	0	0	0	0	0	1	0	0	0	1		
4505	Von unbarem Zahlungsmittel	G	2	0	0	0	0	0	0	0	0	0	0	2	2	0	0	0	0	0	0	0	0		
4505	Von unbarem Zahlungsmittel	M	2	0	0	0	0	0	0	0	0	0	0	2	2	0	0	0	0	0	0	0	0		
4550	Diebstahl an Kraftfahrzeug	G	35	0	0	0	1	1	2	2	3	5	4	11	5	2	7	6	8	2	0	1	24		
4550	Diebstahl an Kraftfahrzeug	M	35	0	0	0	1	1	2	2	3	5	4	11	5	2	7	6	8	2	0	1	24		
490*	Taschendiebstahl	G	22	0	0	0	0	0	0	0	2	2	4	6	1	1	2	4	3	6	1	0	16		
490*	Taschendiebstahl	M	18	0	0	0	0	0	0	0	2	2	3	5	1	1	2	4	2	4	1	0	13		
490*	Taschendiebstahl	W	4	0	0	0	0	0	0	0	0	0	1	1	0	0	0	1	2	0	0	0	3		
4905	Von unbarem Zahlungsmittel	G	2	0	0	0	0	0	0	0	0	0	0	0	1	0	1	0	0	1	0	0	2		
4905	Von unbarem Zahlungsmittel	M	2	0	0	0	0	0	0	0	0	0	0	0	1	0	1	0	0	1	0	0	2		
4920	Diebstahl von Außenbordmotor	G	6	0	0	0	0	0	0	0	0	0	0	0	0	2	2	2	0	0	0	0	6		
4920	Diebstahl von Außenbordmotor	M	6	0	0	0	0	0	0	0	0	0	0	0	0	2	2	2	0	0	0	0	6		
4930	Diebstahl aus Sportschiff/Boot	G	4	0	0	0	0	0	0	0	0	0	0	0	0	0	0	2	1	0	1	0	4		
4930	Diebstahl aus Sportschiff/Boot	M	4	0	0	0	0	0	0	0	0	0	0	0	0	0	0	2	1	0	1	0	4		
****	Diebstahl insgesamt	G	6.616	5	20	84	185	318	612	452	502	954	700	2.266	483	463	946	1.010	1.259	664	291	180	4.350		
****	Diebstahl insgesamt	M	4.616	3	13	61	135	229	441	329	398	727	528	1.696	349	337	686	717	850	386	172	109	2.920		
****	Diebstahl insgesamt	W	2.000	2	7	23	50	89	171	123	104	227	172	570	134	126	260	293	409	278	119	71	1.430		
***1	Von Kraftwagen/unbef. Benutzen	G	192	0	0	0	0	6	6	32	21	53	30	89	17	10	27	40	25	9	1	1	103		
***1	Von Kraftwagen/unbef. Benutzen	M	185	0	0	0	0	6	6	31	19	50	30	86	17	10	27	39	25	9	1	1	102		
***1	Von Kraftwagen/unbef. Benutzen	W	4	0	0	0	0	0	0	1	2	3	0	3	0	0	0	1	0	0	0	0	1		
***2	Von Moped/Krad/unbef. Benutzen	G	67	0	0	0	0	12	12	23	15	38	7	57	1	2	3	1	4	2	0	0	10		
***2	Von Moped/Krad/unbef. Benutzen	M	66	0	0	0	0	12	12	23	15	38	7	57	1	2	3	1	4	1	0	0	9		
***2	Von Moped/Krad/unbef. Benutzen	W	1	0	0	0	0	0	0	0	0	0	0	0	0	0	0	0	1	0	0	0	1		
***3	Von Fahrrad/unbefugt. Benutzen	G	166	0	1	3	8	12	24	21	22	43	21	88	9	6	15	26	16	18	2	1	78		
***3	Von Fahrrad/unbefugt. Benutzen	M	157	0	1	2	7	12	22	21	22	43	21	86	8	5	13	24	15	16	2	1	77		
***3	Von Fahrrad/unbefugt. Benutzen	W	9	0	0	1	1	0	2	0	0	0	0	2	1	1	2	2	1	2	0	0	7		
***4	Von Schusswaffe	G	4	0	0	0	0	0	0	0	0	0	0	0	0	1	1	1	2	0	0	0	4		
***4	Von Schusswaffe	M	4	0	0	0	0	0	0	0	0	0	0	0	0	1	1	1	2	0	0	0	4		
***5	Von unbarem Zahlungsmittel	G	21	0	0	0	0	0	0	0	1	1	5	6	5	2	7	3	4	1	0	0	15		
***5	Von unbarem Zahlungsmittel	M	20	0	0	0	0	0	0	0	1	1	5	6	5	1	6	3	4	1	0	0	14		
***5	Von unbarem Zahlungsmittel	W	1	0	0	0	0	0	0	0	0	0	0	0	0	1	1	0	0	0	0	0	1		
***6	Von amtl. Siegel/Stempel/Dokum	G	2	0	0	0	0	0	0	0	0	0	0	0	0	0	0	0	1	1	0	0	2		
***6	Von amtl. Siegel/Stempel/Dokum	M	2	0	0	0	0	0	0	0	0	0	0	0	0	0	0	0	1	1	0	0	2		
***7	Von/aus Automat	G	33	0	0	0	0	3	3	7	5	12	2	17	2	1	3	7	3	2	1	0	16		
***7	Von/aus Automat	M	31	0	0	0	0	3	3	7	5	12	2	17	2	1	3	7	2	1	1	0	14		
***7	Von/aus Automat	W	2	0	0	0	0	0	0	0	0	0	0	0	0	0	0	0	1	1	0	0	2		
***8	V. Antiquit/Kunst-/sagr Geg-st	G	1	0	0	0	0	0	0	0	0	0	0	0	1	0	1	0	0	0	0	0	1		
***8	V. Antiquit/Kunst-/sagr Geg-st	M	1	0	0	0	0	0	0	0	0	0	0	0	1	0	1	0	0	0	0	0	1		
05	D. in/aus Bank/Spark./Postst.	G	3	0	0	0	0	0	0	0	0	0	0	0	0	0	0	0	2	0	1	0	3		
05	D. in/aus Bank/Spark./Postst.	M	3	0	0	0	0	0	0	0	0	0	0	0	0	0	0	0	2	0	1	0	3		

Polizeiliche Kriminalstatistik
 Art: Aufgliederung nichtdeutsche TV nach Alter und Geschlecht

Tabelle 050
 Bereich: Land Hamburg / T
 Berechnungszeitraum vom 01.01.2002 bis 31.12.2002

Erstellungsdatum: 02.01.2003

Schlüsselnummer	Straftat	SE X U S	Tatverdächtige gesamt	Kinder							gesamt Spalten 5-9	Jugendliche					gesamt Spalten 10,13,14	Erwachsene ab 21 Jahre										
				6	8 bis unter		10	12	14	16 bis unter		18	19 + unter 20	gesamt Spalten 11-13	14 bis unter 18	gesamt Spalten 14 bis unter 18		21 bis unter 23	23 bis unter 25	gesamt Spalten 16,17	25 bis unter 30		40 bis unter 50		60 und älter	gesamt Spalten 18-23		
					6	8															10	12	14	25			30	40
				1	2	3	4	5	6	7		8	9	10	11	12		13	14	15	16	17	18	19	20	21	22	23
10	D. in/aus Büros pp.	G	193	0	0	1	4	8	13	17	15	32	31	76	21	23	44	23	33	12	5	0	117					
10	D. in/aus Büros pp.	M	172	0	0	1	3	6	10	15	14	29	30	69	18	21	39	22	26	11	5	0	103					
10	D. in/aus Büros pp.	W	21	0	0	0	1	2	3	2	1	3	1	7	3	2	5	1	7	1	0	0	14					
*106	Von amtl. Siegel/Stempel/Dokum	G	1	0	0	0	0	0	0	0	0	0	0	0	0	0	0	0	0	1	0	0	1					
*106	Von amtl. Siegel/Stempel/Dokum	M	1	0	0	0	0	0	0	0	0	0	0	0	0	0	0	0	0	1	0	0	1					
15	D. in/aus Gastst/Hot/Pens/Kan	G	68	0	0	0	0	0	0	1	6	7	3	10	5	3	8	24	16	10	0	0	58					
15	D. in/aus Gastst/Hot/Pens/Kan	M	60	0	0	0	0	0	0	1	6	7	1	8	4	1	5	22	16	9	0	0	52					
15	D. in/aus Gastst/Hot/Pens/Kan	W	8	0	0	0	0	0	0	0	0	0	2	2	2	3	2	0	1	0	0	6						
*155	Von unbarem Zahlungsmittel	G	1	0	0	0	0	0	0	0	0	0	0	0	1	0	1	0	0	0	0	0	1					
*155	Von unbarem Zahlungsmittel	M	1	0	0	0	0	0	0	0	0	0	0	0	1	0	1	0	0	0	0	0	1					
*157	Von/aus Automat	G	1	0	0	0	0	0	0	0	0	0	0	0	0	0	0	1	0	0	0	0	1					
*157	Von/aus Automat	M	1	0	0	0	0	0	0	0	0	0	0	0	0	0	0	1	0	0	0	0	1					
20	D. in/aus Kiosken	G	25	0	0	0	1	1	2	5	4	9	4	15	2	2	4	1	5	0	0	0	10					
20	D. in/aus Kiosken	M	21	0	0	0	1	0	1	5	4	9	4	14	2	1	3	1	3	0	0	0	7					
20	D. in/aus Kiosken	W	4	0	0	0	0	1	1	0	0	0	0	1	0	1	1	0	2	0	0	0	3					
*207	Von/aus Automat	G	2	0	0	0	0	0	0	2	0	2	0	2	0	0	0	0	0	0	0	0	0					
*207	Von/aus Automat	M	2	0	0	0	0	0	0	2	0	2	0	2	0	0	0	0	0	0	0	0	0					
25	D. in/aus Warenhäusern pp.	G	4.460	4	16	75	158	243	496	257	276	533	397	1.426	318	302	620	662	855	501	230	166	3.034					
25	D. in/aus Warenhäusern pp.	M	2.752	2	9	55	110	163	339	157	189	346	259	944	202	199	401	407	505	262	134	99	1.808					
25	D. in/aus Warenhäusern pp.	W	1.708	2	7	20	48	80	157	100	87	187	138	482	116	103	219	255	350	239	96	67	1.226					
*251	Von Kraftwagen/unbef. Benutzen	G	3	0	0	0	0	1	1	1	0	1	0	2	1	0	1	0	0	0	0	0	1					
*251	Von Kraftwagen/unbef. Benutzen	M	3	0	0	0	0	1	1	1	0	1	0	2	1	0	1	0	0	0	0	0	1					
*255	Von unbarem Zahlungsmittel	G	1	0	0	0	0	0	0	0	0	0	0	0	0	0	0	0	1	0	0	0	1					
*255	Von unbarem Zahlungsmittel	M	1	0	0	0	0	0	0	0	0	0	0	0	0	0	0	0	1	0	0	0	1					
*257	Von/aus Automat	G	3	0	0	0	0	0	0	0	1	1	0	1	0	0	0	1	1	0	0	0	2					
*257	Von/aus Automat	M	3	0	0	0	0	0	0	0	1	1	0	1	0	0	0	1	1	0	0	0	2					
26	Ladendiebstahl	G	4.076	4	16	71	146	219	456	224	231	455	346	1.257	283	278	561	605	795	473	228	157	2.819					
26	Ladendiebstahl	M	2.466	2	9	52	102	143	308	135	150	285	220	813	176	177	353	363	465	246	134	92	1.653					
26	Ladendiebstahl	W	1.610	2	7	19	44	76	148	89	81	170	126	444	107	101	208	242	330	227	94	65	1.166					
*262	Von Moped/Krad/unbef. Benutzen	G	1	0	0	0	0	0	0	0	0	0	0	0	0	0	0	0	0	1	0	0	1					
*262	Von Moped/Krad/unbef. Benutzen	W	1	0	0	0	0	0	0	0	0	0	0	0	0	0	0	0	0	1	0	0	1					
30	D. in/a. Schaufenster/Vitrine	G	10	0	0	0	0	0	0	2	4	6	2	8	0	1	1	0	1	0	0	0	2					
30	D. in/a. Schaufenster/Vitrine	M	9	0	0	0	0	0	0	2	4	6	1	7	0	1	1	0	1	0	0	0	2					
30	D. in/a. Schaufenster/Vitrine	W	1	0	0	0	0	0	0	0	0	0	1	1	0	0	0	0	0	0	0	0	0					
35	D. in/aus Wohnungen	G	289	0	0	0	7	14	21	22	21	43	34	98	26	21	47	48	40	21	15	0	171					
35	D. in/aus Wohnungen	M	202	0	0	0	7	9	16	19	18	37	27	80	19	16	35	38	29	13	7	0	122					
35	D. in/aus Wohnungen	W	67	0	0	0	0	5	5	3	3	6	7	18	7	5	12	10	11	8	8	0	49					
*353	Von Fahrrad/unbefugt. Benutzen	G	3	0	0	0	1	1	2	1	0	1	0	3	0	0	0	0	0	0	0	0	0					
*353	Von Fahrrad/unbefugt. Benutzen	M	3	0	0	0	1	1	2	1	0	1	0	3	0	0	0	0	0	0	0	0	0					
*355	Von unbarem Zahlungsmittel	G	2	0	0	0	0	0	0	0	0	0	0	0	0	0	0	2	0	0	0	0	2					
*355	Von unbarem Zahlungsmittel	M	2	0	0	0	0	0	0	0	0	0	0	0	0	0	0	2	0	0	0	0	2					
*358	V. Antiquit/Kunst-/sakr Geg-st	G	1	0	0	0	0	0	0	0	0	0	0	0	1	0	1	0	0	0	0	0	1					
*358	V. Antiquit/Kunst-/sakr Geg-st	M	1	0	0	0	0	0	0	0	0	0	0	0	1	0	1	0	0	0	0	0	1					
36	D. in/a. Wohnr. am Tag (TWE)	G	42	0	0	0	2	4	6	3	2	5	7	18	3	8	11	10	3	0	0	0	24					
36	D. in/a. Wohnr. am Tag (TWE)	M	29	0	0	0	2	4	2	1	1	2	5	9	3	6	9	10	1	0	0	0	20					
36	D. in/a. Wohnr. am Tag (TWE)	W	13	0	0	0	0	4	4	2	1	3	2	9	0	2	2	0	2	0	0	0	4					
37	D. in/a. Wohnung in Mehrfam-h.	G	118	0	0	0	3	5	8	6	12	18	16	42	16	6	22	18	17	9	7	0	73					
37	D. in/a. Wohnung in Mehrfam-h.	M	76	0	0	0	3	2	5	4	9	13	12	30	11	3	14	13	11	7	1	0	46					
37	D. in/a. Wohnung in Mehrfam-h.	W	39	0	0	0	0	3	3	2	3	5	4	12	5	3	8	5	6	2	6	0	27					
*373	Von Fahrrad/unbefugt. Benutzen	G	3	0	0	0	1	1	2	1	0	1	0	3	0	0	0	0	0	0	0	0	0					
*373	Von Fahrrad/unbefugt. Benutzen	M	3	0	0	0	1	1	2	1	0	1	0	3	0	0	0	0	0	0	0	0	0					
*375	Von unbarem Zahlungsmittel	G	1	0	0	0	0	0	0	0	0	0	0	0	0	0	0	1	0	0	0	0	1					
*375	Von unbarem Zahlungsmittel	M	1	0	0	0	0	0	0	0	0	0	0	0	0	0	0	1	0	0	0	0	1					
*378	V. Antiquit/Kunst-/sakr Geg-st	G	1	0	0	0	0	0	0	0	0	0	0	0	1	0	1	0	0	0	0	0	1					
*378	V. Antiquit/Kunst-/sakr Geg-st	M	1	0	0	0	0	0	0	0	0	0	0	0	1	0	1	0	0	0	0	0	1					
38	D in/a. W. in Mehrfam-h. (TWE)	G	24	0	0	0	1	2	3	3	2	5	3	11	3	3	6	5	2	0	0	0	13					
38	D in/a. W. in Mehrfam-h. (TWE)	M	17	0	0	0	1	0	1	1	1	2	3	6	3	2	5	5	1	0	0	0	11					
38	D in/a. W. in Mehrfam-h. (TWE)	W	7	0	0	0	0	2	2	2	1	3	0	5	0	1	1	0	1	0	0	0	2					
39	D. in/aus Laube/Wochenendhaus	G	14	0	0	0	0	0	0	0	0	0	0	2	3	2	5	3	3	1	0	0	12					
39	D. in/aus Laube/Wochenendhaus	M	14	0	0	0	0	0	0	0	0	0	0	2	3	2	5	3	3	1	0	0	12					
40	D. in/a. Boden-/Kellerr/Waschk	G	17	0</																								

Polizeiliche Kriminalstatistik

Tabelle 050

Erstellungsdatum: 02.01.2003

Art: Aufgliederung nichtdeutsche TV nach Alter und Geschlecht

Bereich: Land Hamburg / T

Berechnungszeitraum vom 01.01.2002 bis 31.12.2002

Schlüsselnummer	Straftat	SE	Tatverdächtige	Kinder					Jugendliche					Erwachsene ab 21 Jahre										
				6	8	10	12	gesamt	14	16	gesamt	Heranwachsende	gesamt	21	23	gesamt	25	30	40	50	60	gesamt		
1	2	3	4	5	6	7	8	9	10	11	12	13	14	15	16	17	18	19	20	21	22	23	24	
*505	Von unbarem Zahlungsmittel	G	2											2										
*505	Von unbarem Zahlungsmittel	M	2											2										
*505	Von unbarem Zahlungsmittel	W	2											2										
*505	Von unbarem Zahlungsmittel	G	2											2										
*505	Von unbarem Zahlungsmittel	M	2											2										
*505	Von unbarem Zahlungsmittel	W	2											2										
*505	Von unbarem Zahlungsmittel	G	2											2										
*505	Von unbarem Zahlungsmittel	M	2											2										
*505	Von unbarem Zahlungsmittel	W	2											2										
*505	Von unbarem Zahlungsmittel	G	2											2										
*505	Von unbarem Zahlungsmittel	M	2											2										
*505	Von unbarem Zahlungsmittel	W	2											2										

Polizeiliche Kriminalstatistik
 Art: Aufgliederung nichtdeutsche TV nach Alter und Geschlecht

Tabelle 050
 Bereich: Land Hamburg / T
 Berechnungszeitraum vom 01.01.2002 bis 31.12.2002

Erstellungsdatum: 02.01.2003

Schlüsselnummer	Straftat	SEX	Tatverdächtige gesamt	Kinder						gesamt Spalter 5-9	Jugendliche					Erwachsene ab 21 Jahre										gesamt Spalter 18-23
				6	8 bis unter		10	12	14		14	16	18 bis unter 20		20,13-14	21	23 bis unter 25		gesamt Spalter 16,17	25	30 bis unter 40		40	50 bis unter 60		
				5	6	7	8	9	10	11	12	13	14	15	16	17	18	19	20	21	22	23	24			
5170	Sonstiger Betrug	M	1.394	0	0	1	0	5	6	24	68	92	129	227	91	119	210	265	390	200	87	15	1.167			
5170	Sonstiger Betrug	W	369	0	0	0	0	1	1	10	9	19	27	47	29	35	64	65	109	59	19	6	322			
5171	Leistungsbetrug	G	358	0	0	0	0	0	0	0	5	5	21	26	27	31	58	58	120	62	28	6	332			
5171	Leistungsbetrug	M	279	0	0	0	0	0	0	0	2	2	16	18	24	23	47	45	93	51	21	4	281			
5171	Leistungsbetrug	W	79	0	0	0	0	0	0	0	3	3	5	8	3	8	11	13	27	11	7	2	77			
5172	Leistungskreditbetrug	G	11	0	0	0	0	0	0	0	0	0	0	0	3	0	3	1	2	4	1	0	11			
5172	Leistungskreditbetrug	M	8	0	0	0	0	0	0	0	0	0	0	0	1	0	1	1	1	4	1	0	8			
5172	Leistungskreditbetrug	W	3	0	0	0	0	0	0	0	0	0	0	0	2	0	2	0	1	0	0	0	3			
5174	Betrug z.N. Vers./Vers.-missbr.	G	33	0	0	0	0	0	0	0	0	0	1	1	1	5	6	6	12	6	2	0	32			
5174	Betrug z.N. Vers./Vers.-missbr.	M	29	0	0	0	0	0	0	0	0	0	1	1	1	5	6	6	10	4	2	0	28			
5174	Betrug z.N. Vers./Vers.-missbr.	W	4	0	0	0	0	0	0	0	0	0	0	0	0	0	0	0	2	2	0	0	4			
5176	Provisionsbetrug	G	4	0	0	0	0	0	0	0	0	0	0	0	0	0	0	1	1	1	1	0	4			
5176	Provisionsbetrug	M	4	0	0	0	0	0	0	0	0	0	0	0	0	0	0	1	1	1	1	0	4			
5177	B. z.N. Soz-vers-/Vers-träger	G	80	0	0	0	0	0	0	1	1	2	3	5	3	6	9	13	24	15	13	1	75			
5177	B. z.N. Soz-vers-/Vers-träger	M	66	0	0	0	0	0	0	1	1	2	2	4	3	5	8	10	19	13	11	1	62			
5177	B. z.N. Soz-vers-/Vers-träger	W	14	0	0	0	0	0	0	0	0	0	1	1	0	1	1	3	5	2	2	0	13			
5178	Sonstiger Sozialleistungsbetr.	G	93	0	0	0	0	0	0	7	7	13	20	3	7	10	18	24	11	8	2	7	73			
5178	Sonstiger Sozialleistungsbetr.	M	72	0	0	0	0	0	0	7	7	10	17	1	7	8	13	19	6	7	2	2	58			
5178	Sonstiger Sozialleistungsbetr.	W	21	0	0	0	0	0	0	0	0	3	3	2	0	2	5	5	5	1	0	0	18			
5179	Betr. m. Zug.-ber. zu Komm.-d.	G	8	0	0	0	0	0	0	0	0	0	1	1	0	1	1	3	2	0	0	0	7			
5179	Betr. m. Zug.-ber. zu Komm.-d.	M	7	0	0	0	0	0	0	0	0	0	1	1	0	1	1	2	2	0	0	0	6			
5179	Betr. m. Zug.-ber. zu Komm.-d.	W	1	0	0	0	0	0	0	0	0	0	0	0	0	0	0	0	1	0	0	0	1			
5181	Abrechnungsbetrug	G	14	0	0	0	0	0	0	1	1	1	2	0	0	0	0	1	5	5	1	0	12			
5181	Abrechnungsbetrug	M	8	0	0	0	0	0	0	0	0	0	1	1	0	0	0	2	4	1	0	0	7			
5181	Abrechnungsbetrug	W	6	0	0	0	0	0	0	0	1	1	0	1	0	0	0	1	3	1	0	0	5			
5182	Einmietbetrug	G	18	0	0	0	0	0	0	0	0	0	1	1	1	2	3	5	6	2	1	0	17			
5182	Einmietbetrug	M	14	0	0	0	0	0	0	0	0	0	1	1	1	2	3	3	5	2	0	0	13			
5182	Einmietbetrug	W	4	0	0	0	0	0	0	0	0	0	0	0	1	1	2	0	1	0	1	0	4			
5183	Kontoeröffn./Überweis.-betr.	G	92	0	0	0	0	0	1	0	1	4	5	10	13	23	27	27	8	2	0	8	87			
5183	Kontoeröffn./Überweis.-betr.	M	81	0	0	0	0	0	1	0	1	4	5	9	11	20	26	22	6	2	0	7	76			
5183	Kontoeröffn./Überweis.-betr.	W	11	0	0	0	0	0	0	0	0	0	1	2	3	1	5	2	0	0	0	0	11			
5184	Zechbetrug	G	28	0	0	0	0	0	0	2	2	2	4	2	3	5	9	6	1	3	0	2	24			
5184	Zechbetrug	M	27	0	0	0	0	0	0	2	2	2	4	2	3	5	8	6	1	3	0	2	23			
5184	Zechbetrug	W	1	0	0	0	0	0	0	0	0	0	0	0	0	0	1	0	0	0	0	0	1			
5189	Sonst. Betrugsarten (inkl. 5188)	G	1.054	0	0	1	0	6	7	32	61	93	112	212	72	89	161	198	278	145	48	12	842			
5189	Sonst. Betrugsarten (inkl. 5188)	M	826	0	0	1	0	5	6	22	56	78	93	177	52	64	116	157	219	109	40	8	649			
5189	Sonst. Betrugsarten (inkl. 5188)	W	228	0	0	0	0	1	1	10	5	15	19	35	20	25	45	41	59	36	8	4	193			
5200	Veruntreuungen	G	119	0	0	0	0	0	0	0	0	3	3	2	6	8	14	57	23	12	2	116				
5200	Veruntreuungen	M	94	0	0	0	0	0	0	0	0	2	2	2	5	7	12	43	19	10	1	92				
5200	Veruntreuungen	W	25	0	0	0	0	0	0	0	0	1	1	0	1	1	2	14	4	2	1	24				
5210	Untreue	G	5	0	0	0	0	0	0	0	0	0	0	0	0	0	1	2	2	0	0	5				
5210	Untreue	M	4	0	0	0	0	0	0	0	0	0	0	0	0	0	1	1	2	0	0	4				
5210	Untreue	W	1	0	0	0	0	0	0	0	0	0	0	0	0	0	0	1	0	0	0	1				
5220	Vorenth./Veruntr. v. Arb-entg.	G	97	0	0	0	0	0	0	0	0	0	2	2	1	4	5	11	48	18	12	1	99			
5220	Vorenth./Veruntr. v. Arb-entg.	M	81	0	0	0	0	0	0	0	0	0	2	2	1	4	5	9	39	16	10	0	79			
5220	Vorenth./Veruntr. v. Arb-entg.	W	16	0	0	0	0	0	0	0	0	0	0	0	0	0	2	9	2	2	1	16				
5230	Missbr. v. Scheck-/Kreditkarten	G	18	0	0	0	0	0	0	0	0	1	1	1	2	3	2	8	3	0	1	17				
5230	Missbr. v. Scheck-/Kreditkarten	M	10	0	0	0	0	0	0	0	0	0	0	0	1	1	2	2	4	1	0	1	10			
5230	Missbr. v. Scheck-/Kreditkarten	W	8	0	0	0	0	0	0	0	0	1	1	0	1	1	0	4	2	0	0	7				
5300	Unterschlagung	G	371	0	0	0	0	1	1	19	16	35	33	69	32	41	73	55	103	49	19	3	302			
5300	Unterschlagung	M	315	0	0	0	0	0	0	19	16	35	29	64	27	30	57	45	92	40	14	3	251			
5300	Unterschlagung	W	58	0	0	0	0	1	1	0	0	4	5	5	11	16	10	11	9	5	0	5	57			
5310	Unterschlagung von Kfz.	G	72	0	0	0	0	0	0	0	3	3	4	7	7	8	15	10	22	13	4	1	69			
5310	Unterschlagung von Kfz.	M	68	0	0	0	0	0	0	3	3	4	7	5	7	12	9	22	13	4	1	61				
5310	Unterschlagung von Kfz.	W	4	0	0	0	0	0	0	0	0	0	0	2	1	3	1	0	0	0	0	4				
5400	Urkundenfälschung	G	1.932	0	0	0	1	24	25	212	371	583	239	847	150	159	309	325	329	84	31	7	1.085			
5400	Urkundenfälschung	M	1.748	0	0	0	0	19	19	198	359	557	217	793	131	138	269	292	291	74	26	3	955			
5400	Urkundenfälschung	W	184	0	0	0	1	5	6	14	12	26	22	54	19	21	40	33	38	10	5	4	130			
5410	Fälsch. techn. Aufzeichnungen	G	2	0	0	0	0	0	0	0	0	0	0	0	0	0	0	1	1	0	0	0	2			
5410	Fälsch. techn. Aufzeichnungen	M	2	0	0	0	0	0	0	0	0	0	0	0	0	0	0	1	1	0	0	0	2			
5430	F. Daten/T. Rechtsverk. bei DV	G	1	0	0	0	0	0	0	0	0	0	0	0	0	0	0	1	0	0	0	0	1			
5430	F. Daten/T. Rechtsverk. bei DV	M	1	0	0	0	0	0	0	0	0	0	0	0	0	0	0	0	1	0	0	0	1			
5500	Geld-/Wertzeichenfälschung pp.	G	25	0	0	0	0	0	0	0	0	0	1	1	4	1	5	9	4	2	3	1	24			
5500	Geld-/Wertzeichenfälschung pp.	M	21	0	0	0	0	0	0	0	0	0	1	1	2	1	3	8	4	1	3	1	20			
5500	Geld-/Wertzeichenfälschung pp.	W	4	0	0	0	0	0	0	0	0	0	0	0	2	0	2	1	0	1	0	0	4			
5510	Geld-/Wertzeichenfälschung	G	6	0	0	0	0	0	0	0	0	0	0	0	0	0	0	2	1	1	2	0	6			
5510	Geld-/Wertzeichenfälschung	M	5	0	0	0	0	0	0	0	0	0	0	0	0	0	0	2	1	0	2	0	5			
5510	Geld-/Wertzeichenfälschung	W	1	0	0	0	0	0	0	0	0	0	0	0	0	0	0	0	0	1	0	0	1			
5520	Inverkehrbringen v. Falschgeld	G	1	0	0	0	0	0	0	0	0	0	0	0	1	0	1	0	0	0	0	0	1			
5520	Inverkehrbringen v. Falschgeld	M	1	0	0	0	0	0	0	0	0	0	0	0	1	0	1	0	0	0	0	0	1			
5530	F. Zahl-kart./Vordr Eurocheck	G	15	0	0	0	0	0	0	0	0	0	1	1	2	1	3	6	3	1	1	0	14			
5530	F. Zahl-kart./Vordr Eurocheck	M	13	0																						

Polizeiliche Kriminalstatistik

Tabelle 050

Erstellungsdatum: 02.01.2003

Art: Aufgliederung nichtdeutsche TV nach Alter und Geschlecht

Bereich: Land Hamburg / T

Berechnungszeitraum vom 01.01.2002 bis 31.12.2002

Schlüsselnummer	Straftat	Sex	Tatverdächtige gesamt	Kinder						Jugendliche				Erwachsene ab 21 Jahre												
				6	8		10	12	gesamt	14	16		gesamt	Heranwachsende gesamt	21	23		gesamt	25	30		40	50		60	gesamt
					bis unter	älter					bis unter	älter				bis unter	älter			bis unter	älter		bis unter	älter		
1	2	3	4	5	6	7	8	9	10	11	12	13	14	15	16	17	18	19	20	21	22	23	24			
6000	Sonst. Straftatbest. gem. StGB	G	2.970	6	5	18	27	56	112	133	209	342	309	763	207	203	410	466	748	373	161	49	2.207			
6000	Sonst. Straftatbest. gem. StGB	M	2.567	4	5	18	24	50	101	116	193	309	279	689	176	175	351	397	641	309	138	42	1.878			
6000	Sonst. Straftatbest. gem. StGB	W	403	2	0	0	3	6	11	17	16	33	30	74	31	28	59	69	107	64	23	7	329			
6100	Erpressung	G	40	0	0	1	1	2	4	4	2	6	2	12	2	4	6	5	12	3	2	0	28			

Polizeiliche Kriminalstatistik
 Art: Aufgliederung nichtdeutsche TV nach Alter und Geschlecht

Tabelle 050
 Bereich: Land Hamburg / T
 Berechnungszeitraum vom 01.01.2002 bis 31.12.2002

Erstellungsdatum: 02.01.2003

Schlüsselnummer	Straftat	SEXTUS	Täter- daech- tliche gesamt	Kinder							Jugendliche					Erwachsene ab 21 Jahre																		
				6		8		10		12	gesamt	14		16		gesamt	Heranwach-	21		23		gesamt			25		30		40		50		60	gesamt
				bis unter		bis unter		bis unter		Spalter	5-9	bis unter		bis unter		Spalter	18 bis	bis unter		bis unter		Spalter			bis unter		bis unter		bis unter		älter		und	Spalter
				5	6	7	8	9	10	11	12	13	14	15	16	17	18	19	20	21	22	23	24	25	26	27	28	29	30	31	32	33	34	35
6764	Unerfl. Umgang m. gef. Abfällen	W	7	0	0	0	0	0	0	0	0	0	0	0	1	1	0	0	0	0	1	3	2	0	0	0	0	0	0	6				
6765	Unerfl. Betreiben von Anlagen	G	1	0	0	0	0	0	0	0	0	0	0	0	0	0	0	0	0	0	0	0	0	1	0	0	0	0	1					
6765	Unerfl. Betreiben von Anlagen	M	1	0	0	0	0	0	0	0	0	0	0	0	0	0	0	0	0	0	0	0	0	1	0	0	0	0	1					
6780	Ausspähen von Daten	G	2	0	0	0	0	0	0	0	0	0	1	1	0	1	0	0	0	0	0	0	1	0	0	0	0	0	1					
6780	Ausspähen von Daten	M	1	0	0	0	0	0	0	0	0	0	1	1	0	1	0	0	0	0	0	0	0	0	0	0	0	0	0					
6780	Ausspähen von Daten	W	1	0	0	0	0	0	0	0	0	0	0	0	0	0	0	0	0	0	0	0	0	1	0	0	0	0	1					
7000	Strafrechtliche Nebengesetze	G	8.851	0	0	0	2	40	42	314	996	1.310	1.222	2.574	857	698	1.555	1.584	2.037	766	233	102	6.277											
7000	Strafrechtliche Nebengesetze	M	7.352	0	0	0	0	32	32	291	935	1.226	1.034	2.292	708	545	1.253	1.284	1.669	627	174	53	5.060											
7000	Strafrechtliche Nebengesetze	W	1.499	0	0	0	2	8	10	23	61	84	188	282	149	153	302	300	368	139	59	49	1.217											
7100	Strafr. Nebenges. Wirtschaft	G	68	0	0	0	0	0	0	0	0	2	2	1	3	1	3	4	10	26	12	11	2	65										
7100	Strafr. Nebenges. Wirtschaft	M	60	0	0	0	0	0	0	0	0	2	2	1	3	1	2	3	9	23	12	8	2	57										
7100	Strafr. Nebenges. Wirtschaft	W	8	0	0	0	0	0	0	0	0	0	0	0	0	0	1	1	3	0	3	0	8											
7120	AktG/GenG/GmbHG/HGB/RechnungsG	G	19	0	0	0	0	0	0	0	0	0	0	0	0	1	0	1	1	9	3	5	0	19										
7120	AktG/GenG/GmbHG/HGB/RechnungsG	M	18	0	0	0	0	0	0	0	0	0	0	0	0	1	0	1	1	8	3	5	0	18										
7120	AktG/GenG/GmbHG/HGB/RechnungsG	W	1	0	0	0	0	0	0	0	0	0	0	0	0	0	0	0	0	1	0	0	0	1										
7121	Konkursverschleppung GmbH-G	G	16	0	0	0	0	0	0	0	0	0	0	0	0	1	0	1	0	7	3	5	0	16										
7121	Konkursverschleppung GmbH-G	M	15	0	0	0	0	0	0	0	0	0	0	0	0	1	0	1	0	6	3	5	0	15										
7121	Konkursverschleppung GmbH-G	W	1	0	0	0	0	0	0	0	0	0	0	0	0	0	0	0	0	1	0	0	0	1										
7130	Illegale Beschäftigung	G	17	0	0	0	0	0	0	0	0	1	1	0	1	0	0	0	6	6	3	0	1	16										
7130	Illegale Beschäftigung	M	16	0	0	0	0	0	0	0	0	1	1	0	1	0	0	0	6	5	3	0	1	15										
7130	Illegale Beschäftigung	W	1	0	0	0	0	0	0	0	0	0	0	0	0	0	0	0	0	1	0	0	0	1										
7140	Bankgewerbe/WertpapierhandelsG	G	1	0	0	0	0	0	0	0	0	0	0	0	0	0	0	0	0	1	0	0	0	1										
7140	Bankgewerbe/WertpapierhandelsG	M	1	0	0	0	0	0	0	0	0	0	0	0	0	0	0	0	0	1	0	0	0	1										
7150	Urheberrechtsbest.	G	15	0	0	0	0	0	0	0	0	1	1	1	2	0	1	1	2	4	3	3	0	13										
7150	Urheberrechtsbest.	M	12	0	0	0	0	0	0	0	0	1	1	1	2	0	0	0	1	4	3	2	0	10										
7150	Urheberrechtsbest.	W	3	0	0	0	0	0	0	0	0	0	0	0	0	0	1	1	0	0	1	0	0	3										
7151	Softw.-Piraterie (priv. Anw.)	G	4	0	0	0	0	0	0	0	0	0	0	0	1	0	0	0	2	1	0	0	3											
7151	Softw.-Piraterie (priv. Anw.)	M	4	0	0	0	0	0	0	0	0	0	0	0	1	0	0	0	2	1	0	0	3											
7152	Softw.-Piraterie (gew. Hand.)	G	2	0	0	0	0	0	0	0	0	0	0	0	0	0	0	0	2	0	0	0	2											
7152	Softw.-Piraterie (gew. Hand.)	M	1	0	0	0	0	0	0	0	0	0	0	0	0	0	0	0	1	0	0	0	1											
7152	Softw.-Piraterie (gew. Hand.)	W	1	0	0	0	0	0	0	0	0	0	0	0	0	0	0	0	1	0	0	0	1											
7153	§ 17 I UWG	G	1	0	0	0	0	0	0	0	0	0	0	0	0	0	0	0	0	0	0	1	0	1										
7153	§ 17 I UWG	M	1	0	0	0	0	0	0	0	0	0	0	0	0	0	0	0	0	0	0	1	0	1										
7160	Straft. im Zus.-h. m. Lebensm.	G	14	0	0	0	0	0	0	0	0	0	0	0	0	0	1	1	1	6	2	3	1	14										
7160	Straft. im Zus.-h. m. Lebensm.	M	11	0	0	0	0	0	0	0	0	0	0	0	0	0	1	1	1	5	2	1	1	11										
7160	Straft. im Zus.-h. m. Lebensm.	W	3	0	0	0	0	0	0	0	0	0	0	0	0	0	0	0	0	1	0	2	0	3										
7161	LBMG	G	6	0	0	0	0	0	0	0	0	0	0	0	0	0	0	0	1	1	1	3	0	6										
7161	LBMG	M	4	0	0	0	0	0	0	0	0	0	0	0	0	0	0	0	1	1	1	1	0	4										
7161	LBMG	W	2	0	0	0	0	0	0	0	0	0	0	0	0	0	0	0	0	0	0	2	0	2										
7162	Arzneimittelgesetz	G	8	0	0	0	0	0	0	0	0	0	0	0	0	0	1	1	0	5	1	0	1	8										

Polizeiliche Kriminalstatistik

Tabelle 050

Erstellungsdatum: 02.01.2003

Art: Aufgliederung nichtdeutsche TV nach Alter und Geschlecht

Bereich: Land Hamburg / T

Berechnungszeitraum vom 01.01.2002 bis 31.12.2002

Schlüsselnummer	Straftat	SEXTUS	Tatverdächtige gesamt	Kinder						gesamt Spalter 5-9	Jugendliche				gesamt Spalter 18 bis unter 20,13,15	Erwachsene ab 21 Jahre											
				6	8		10	12	14		14	16	gesamt Spalter 11 + 13	18		20,13,15	21	23	gesamt Spalter 16,17,18	25	30		40	50		60 und älter	gesamt Spalter 18 - 23
					6	7															8	7		8	19		
7162	Arzneimittelgesetz	M	7	0	0	0	0	0	0	0	0	0	0	0	0	0	1	1	0	4	1	0	1	0	1	7	
7162	Arzneimittelgesetz	W	1	0	0	0	0	0	0	0	0	0	0	0	0	0	0	0	0	1	0	0	0	0	0	1	
7190	Alle son strafn NebenG Wirtsch	G	2	0	0	0	0	0	0	0	0	0	0	0	0	0	1	1	0	0	1	0	0	0	0	2	
7190	Alle son strafn NebenG Wirtsch	M	2	0	0	0	0	0	0	0	0	0	0	0	0	0	1	1	0	0	1	0	0	0	0	2	
7200	Alle sonst. strafn. Nebenges.	G	6.103	0	0	0	2	29	31	221	556	777	727	1.535	578	485	1.063	1.138	1.506	581	184	96	4.568				
7200	Alle sonst. strafn. Nebenges.	M	4.747	0	0	0	0	22	22	201	506	707	553	1.282	444	346	790	876	1.170	452	130	47	3.465				
7200	Alle sonst. strafn. Nebenges.	W	1.356	0	0	0	2	7	9	20	50	70	174	253	134	139	273	262	336	129	54	49	1.103				
7220	§ 21 GjS	G	2	0	0	0	0	0	0	0	0	0	0	0	0	0	0	1	0	1	0	0	0	2			
7220	§ 21 GjS	M	2	0	0	0	0	0	0	0	0	0	0	0	0	0	0	1	0	1	0	0	0	2			
7240	Passgesetz	G	1	0	0	0	0	0	0	0	0	0	0	0	0	0	0	0	1	0	0	0	0	1			
7240	Passgesetz	M	1	0	0	0	0	0	0	0	0	0	0	0	0	0	0	0	1	0	0	0	0	1			
7250	AusländerG/AsylverfahrensG	G	5.939	0	0	0	2	27	29	211	549	760	710	1.499	562	470	1.032	1.113	1.470	563	171	91	4.440				
7250	AusländerG/AsylverfahrensG	M	4.591	0	0	0	0	20	20	192	499	691	536	1.247	428	332	760	851	1.137	435	118	43	3.344				
7250	AusländerG/AsylverfahrensG	W	1.348	0	0	0	2	7	9	19	50	69	174	252	134	138	272	262	333	128	53	48	1.096				
7251	Unerf. Einreise nach AusIG	G	1.415	0	0	0	1	16	17	133	207	340	127	484	124	97	221	225	320	109	34	22	931				
7251	Unerf. Einreise nach AusIG	M	1.104	0	0	0	0	12	12	122	192	314	101	427	99	69	168	167	238	69	24	11	677				
7251	Unerf. Einreise nach AusIG	W	311	0	0	0	1	4	5	11	15	26	57	25	28	53	58	82	40	10	11	254					
7252	Einschleusen nach § 92a AusIG	G	91	0	0	0	0	0	0	0	0	0	3	3	3	4	7	13	42	20	5	1	88				
7252	Einschleusen nach § 92a AusIG	M	78	0	0	0	0	0	0	0	0	0	3	3	3	3	6	11	38	17	3	0	75				
7252	Einschleusen nach § 92a AusIG	W	13	0	0	0	0	0	0	0	0	0	0	0	1	1	2	4	3	2	1	13					
7253	Scheinehe	G	74	0	0	0	0	0	0	0	0	0	5	5	5	6	11	16	29	13	0	0	69				
7253	Scheinehe	M	41	0	0	0	0	0	0	0	0	0	2	2	4	2	6	8	16	9	0	0	39				
7253	Scheinehe	W	33	0	0	0	0	0	0	0	0	0	3	3	1	4	5	8	13	4	0	0	30				
7254	Gewerbs-/bandenm. Einschleusen	G	11	0	0	0	0	0	0	0	1	1	0	1	1	2	3	1	3	1	0	2	10				
7254	Gewerbs-/bandenm. Einschleusen	M	9	0	0	0	0	0	0	0	1	1	0	1	0	2	2	0	3	1	0	2	8				
7254	Gewerbs-/bandenm. Einschleusen	W	2	0	0	0	0	0	0	0	0	0	0	0	1	0	1	1	0	0	0	0	2				
7255	§§ 84, 85 AsylVfG	G	192	0	0	0	0	0	0	4	77	81	50	131	8	12	20	20	18	3	0	0	61				
7255	§§ 84, 85 AsylVfG	M	187	0	0	0	0	0	0	4	77	81	50	131	7	11	18	18	17	3	0	0	56				
7255	§§ 84, 85 AsylVfG	W	5	0	0	0	0	0	0	0	0	0	0	0	1	1	2	2	1	0	0	0	5				
7260	WaffG / KriegswKontrG	G	150	0	0	0	0	2	2	6	6	12	16	30	15	16	31	21	36	16	11	5	120				
7260	WaffG / KriegswKontrG	M	144	0	0	0	0	2	2	6	6	12	16	30	15	15	30	21	34	15	10	4	114				
7260	WaffG / KriegswKontrG	W	6	0	0	0	0	0	0	0	0	0	0	0	0	1	1	0	2	1	1	1	6				
7262	Waffengesetz	G	149	0	0	0	0	2	2	6	6	12	16	30	14	16	30	21	36	16	11	5	119				
7262	Waffengesetz	M	143	0	0	0	0	2	2	6	6	12	16	30	14	15	29	21	34	15	10	4	113				
7262	Waffengesetz	W	6	0	0	0	0	0	0	0	0	0	0	0	0	1	1	0	2	1	1	1	6				
7263	Kriegswaffenkontrollgesetz	G	4	0	0	0	0	0	0	0	0	0	0	0	2	0	2	0	2	0	0	0	4				
7263	Kriegswaffenkontrollgesetz	M	3	0	0	0	0	0	0	0	0	0	0	0	2	0	2	0	1	0	0	0	3				
7263	Kriegswaffenkontrollgesetz	W	1	0	0	0	0	0	0	0	0	0	0	0	0	0	0	0	1	0	0	0	1				
7300	Rauschgiftdelikte	G	2.888	0	0	0	0	12	12	108	505	613	530	1.155	289	220	509	467	533	182	37	5	1.733				
7300	Rauschgiftdelikte	M	2.749	0	0	0	0	11	11	105	494	599	516	1.126	274	207	481	429	501	172	35	5	1.623				
7300	Rauschgiftdelikte	W	139	0	0	0	0	1	1	3	11	14	14	29	15	13	28	38	32	10	2	0	110				

Polizeiliche Kriminalstatistik
 Art: Aufgliederung nichtdeutsche TV nach Alter und Geschlecht

Tabelle 050
 Bereich: Land Hamburg / T
 Berechnungszeitraum vom 01.01.2002 bis 31.12.2002

Erstellungsdatum: 02.01.2003

Schlüsselnummer	Straftat	SEXTUS	Tatverdächtige gesamt	Kinder							Jugendliche					Erwachsene ab 21 Jahre										
				6	8	10		12	gesamt	14	16	gesamt	18	bis unter	gesamt	21	23	gesamt	25	30	40	50	60	gesamt		
						bis unter	12																		14	11 + 12
1	2	3	4	5	6	7	8	9	10	11	12	13	14	15	16	17	18	19	20	21	22	23	24			
7310	Allg. Verst. gegen das BtMG	G	1.564	0	0	0	0	3	3	40	135	175	225	403	169	134	303	318	382	133	23	2	1.161			
7310	Allg. Verst. gegen das BtMG	M	1.448	0	0	0	0	3	3	37	125	162	213	378	156	123	279	287	356	123	23	2	1.070			
7310	Allg. Verst. gegen das BtMG	W	116	0	0	0	0	0	0	3	10	13	12	25	13	11	24	31	26	10	0	0	91			
7311	mit Heroin	G	244	0	0	0	0	0	0	0	4	4	13	17	18	16	34	59	96	32	6	0	227			
7311	mit Heroin	M	215	0	0	0	0	0	0	0	3	3	10	13	14	12	26	48	92	30	6	0	202			
7311	mit Heroin	W	29	0	0	0	0	0	0	0	1	1	3	4	4	4	8	11	4	2	0	0	25			
7312	mit Kokain	G	515	0	0	0	0	0	0	3	17	20	36	56	24	39	63	112	177	93	13	1	459			
7312	mit Kokain	M	457	0	0	0	0	0	0	3	17	20	29	49	20	36	56	93	162	83	13	1	408			
7312	mit Kokain	W	58	0	0	0	0	0	0	0	0	0	7	7	4	3	7	19	15	10	0	0	51			
7314	mit Amph/Metha(Pulver/flüssig)	G	3	0	0	0	0	0	0	0	0	0	0	0	0	0	0	0	2	1	0	0	3			
7314	mit Amph/Metha(Pulver/flüssig)	M	3	0	0	0	0	0	0	0	0	0	0	0	0	0	0	0	2	1	0	0	3			
7315	mit Amph/Metha(incl. Ecstasy)	G	11	0	0	0	0	0	0	0	2	2	1	3	3	0	3	2	3	0	0	0	8			
7315	mit Amph/Metha(incl. Ecstasy)	M	11	0	0	0	0	0	0	0	2	2	1	3	3	0	3	2	3	0	0	0	8			
7317	mit Crack	G	405	0	0	0	0	0	0	2	8	10	26	36	15	25	40	79	153	85	11	1	369			
7317	mit Crack	M	354	0	0	0	0	0	0	2	8	10	21	31	11	23	34	64	138	75	11	1	323			
7317	mit Crack	W	51	0	0	0	0	0	0	0	0	0	5	5	4	2	6	15	15	10	0	0	46			
7318	mit Cannabis einschl. Zuber.	G	900	0	0	0	0	3	3	37	107	144	172	319	126	85	211	171	155	37	6	1	581			
7318	mit Cannabis einschl. Zuber.	M	861	0	0	0	0	3	3	34	98	132	168	303	121	79	200	166	148	37	6	1	558			
7318	mit Cannabis einschl. Zuber.	W	39	0	0	0	0	0	0	3	9	12	4	16	5	6	11	5	7	0	0	0	23			
7319	mit sonstigen BtM	G	62	0	0	0	0	0	0	1	10	11	12	23	3	4	7	11	16	5	0	0	39			
7319	mit sonstigen BtM	M	58	0	0	0	0	0	0	1	10	11	12	23	2	4	6	10	14	5	0	0	35			
7319	mit sonstigen BtM	W	4	0	0	0	0	0	0	0	0	0	0	0	1	0	1	1	2	0	0	0	4			
7320	Illeg Handel/Schmuggel BtM 29	G	1.581	0	0	0	0	11	11	80	390	470	339	820	141	100	241	192	217	91	17	3	761			
7320	Illeg Handel/Schmuggel BtM 29	M	1.540	0	0	0	0	10	10	80	389	469	335	814	136	97	233	181	205	88	16	3	726			
7320	Illeg Handel/Schmuggel BtM 29	W	41	0	0	0	0	1	1	0	1	1	4	6	5	3	8	11	12	3	1	0	35			
7321	von Heroin	G	210	0	0	0	0	0	0	9	31	40	41	81	22	18	40	32	38	17	2	0	129			
7321	von Heroin	M	204	0	0	0	0	0	0	9	31	40	41	81	21	17	38	30	37	16	2	0	123			
7321	von Heroin	W	6	0	0	0	0	0	0	0	0	0	0	0	1	1	2	2	1	1	0	0	6			
7322	von Kokain	G	954	0	0	0	0	5	5	49	309	358	202	565	70	44	114	94	107	61	11	2	389			
7322	von Kokain	M	927	0	0	0	0	5	5	49	308	357	200	562	67	42	109	86	99	58	11	2	365			
7322	von Kokain	W	27	0	0	0	0	0	0	0	1	1	2	3	3	2	5	8	8	3	0	0	24			
7324	m.v. Amph/Metha(Pulver/flüssig)	G	2	0	0	0	0	0	0	0	0	0	0	0	0	0	0	0	2	0	0	0	2			
7324	m.v. Amph/Metha(Pulver/flüssig)	M	1	0	0	0	0	0	0	0	0	0	0	0	0	0	0	0	1	0	0	0	1			
7324	m.v. Amph/Metha(Pulver/flüssig)	W	1	0	0	0	0	0	0	0	0	0	0	0	0	0	0	0	1	0	0	0	1			
7325	m.v. Amph/Metha(incl. Ecstasy)	G	8	0	0	0	0	0	0	0	0	0	1	1	2	1	3	2	1	1	0	0	7			
7325	m.v. Amph/Metha(incl. Ecstasy)	M	8	0	0	0	0	0	0	0	0	0	1	1	2	1	3	2	1	1	0	0	7			
7327	von Crack	G	643	0	0	0	0	5	5	25	181	206	135	346	48	28	76	70	87	53	9	2	297			
7327	von Crack	M	618	0	0	0	0	5	5	25	181	206	133	344	46	26	72	62	79	50	9	2	274			
7327	von Crack	W	25	0	0	0	0	0	0	0	0	0	2	2	2	2	4	8	8	3	0	0	23			
7328	von Cannabis einschl. Zuber.	G	401	0	0	0	0	3	3	18	50	68	87	155	45	39	84	69	71	15	4	0	243			
7328	von Cannabis einschl. Zuber.	M	392	0	0	0	0	2	2	18	50	68	85	155	44	38	82	68	69	15	3	0	237			

Polizeiliche Kriminalstatistik

Tabelle 050

Erstellungsdatum: 02.01.2003

Art: Aufgliederung nichtdeutsche TV nach Alter und Geschlecht

Bereich: Land Hamburg / T

Berechnungszeitraum vom 01.01.2002 bis 31.12.2002

Schlüsselnummer	Straftat	Sex	Tatverdächtige gesamt	Kinder						gesamt Spalter 5-9	Jugendliche				gesamt Spalter 18 bis unter 20,13,15	Erwachsene ab 21 Jahre									
				6	8	10	12	gesamt Spalter	14		16	gesamt Spalter	18	gesamt Spalter		21	23	gesamt Spalter	25	30	gesamt Spalter	40	50	60 und älter	gesamt Spalter 18-23
				bis unter 6	bis unter 8	bis unter 10	bis unter 12		bis unter 14		bis unter 16		bis unter 18			bis unter 21	bis unter 23		bis unter 25	bis unter 30		bis unter 40	bis unter 50		
1	2	3	4	5	6	7	8	9	10	11	12	13	14	15	16	17	18	19	20	21	22	23	24		
7328	von Cannabis einschl. Zuber.	W	9	0	0	0	0	1	1	0	0	0	2	3	1	1	2	1	2	0	1	0	6		
7329	von sonstigen BtM	G	87	0	0	0	0	3	3	4	29	33	19	55	8	1	9	9	9	3	1	1	32		
7329	von sonstigen BtM	M	86	0	0	0	0	3	3	4	29	33	19	55	8	1	9	8	9	3	1	1	31		
7329	von sonstigen BtM	W	1	0	0	0	0	0	0	0	0	0	0	0	0	0	0	1	0	0	0	1			
7330	Illeg Einfuhr BtM 30 I Nr. 4	G	3	0	0	0	0	0	0	0	0	0	0	0	0	0	0	2	1	0	0	3			
7330	Illeg Einfuhr BtM 30 I Nr. 4	M	3	0	0	0	0	0	0	0	0	0	0	0	0	0	0	2	1	0	0	3			
7332	von Kokain	G	3	0	0	0	0	0	0	0	0	0	0	0	0	0	0	2	1	0	0	3			
7332	von Kokain	M	3	0	0	0	0	0	0	0	0	0	0	0	0	0	0	2	1	0	0	3			
7340	Sonst. Verstöße gegen das BtMG	G	9	0	0	0	0	0	0	0	1	1	1	1	1	1	2	3	1	1	1	8			
7340	Sonst. Verstöße gegen das BtMG	M	8	0	0	0	0	0	0	0	1	1	1	1	1	1	2	3	1	1	0	7			
7340	Sonst. Verstöße gegen das BtMG	W	1	0	0	0	0	0	0	0	0	0	0	0	0	0	0	0	0	0	1	1			
7341	Illeg Anbau von BtM 29 I Nr. 1	G	1	0	0	0	0	0	0	0	0	0	0	0	0	0	0	0	1	0	0	1			
7341	Illeg Anbau von BtM 29 I Nr. 1	M	1	0	0	0	0	0	0	0	0	0	0	0	0	0	0	0	1	0	0	1			
7342	BtM-Anbau/-Herstell/-Handel 30	G	4	0	0	0	0	0	0	0	1	1	0	1	0	0	0	3	0	0	0	3			
7342	BtM-Anbau/-Herstell/-Handel 30	M	4	0	0	0	0	0	0	0	1	1	0	1	0	0	0	3	0	0	0	3			
7345	Abgabe an Minderjährige	G	4	0	0	0	0	0	0	0	0	0	0	0	0	1	1	2	0	0	1	1	4		
7345	Abgabe an Minderjährige	M	3	0	0	0	0	0	0	0	0	0	0	0	0	1	1	2	0	0	1	0	3		
7345	Abgabe an Minderjährige	W	1	0	0	0	0	0	0	0	0	0	0	0	0	0	0	0	0	0	1	0	1		
7400	Strafr. NebenG Umweltsektor	G	14	0	0	0	0	0	0	0	0	0	0	5	5	2	1	3	1	1	3	1	9		
7400	Strafr. NebenG Umweltsektor	M	12	0	0	0	0	0	0	0	0	0	0	4	4	2	1	3	1	1	2	1	8		
7400	Strafr. NebenG Umweltsektor	W	2	0	0	0	0	0	0	0	0	0	0	1	1	0	0	0	0	0	1	0	1		
7430	Natur-/Tier-/PflSchG/BJagdG	G	13	0	0	0	0	0	0	0	0	0	0	5	5	2	1	3	1	1	2	1	8		
7430	Natur-/Tier-/PflSchG/BJagdG	M	12	0	0	0	0	0	0	0	0	0	0	4	4	2	1	3	1	1	2	1	8		
7430	Natur-/Tier-/PflSchG/BJagdG	W	1	0	0	0	0	0	0	0	0	0	0	1	1	0	0	0	0	0	0	0	0		
8870	Vorsätzl. Tötungsdelikte	G	38	0	0	0	0	0	0	3	2	5	9	14	5	1	6	5	9	3	1	0	24		
8870	Vorsätzl. Tötungsdelikte	M	36	0	0	0	0	0	0	3	2	5	9	14	5	1	6	5	7	3	1	0	22		
8870	Vorsätzl. Tötungsdelikte	W	2	0	0	0	0	0	0	0	0	0	0	0	0	0	0	2	0	0	0	0	2		
8880	Wohn-ED o. Lauben	G	120	0	0	0	3	6	9	10	12	22	19	50	13	10	23	22	14	10	1	0	70		
8880	Wohn-ED o. Lauben	M	97	0	0	0	3	2	5	8	9	17	16	38	12	8	20	19	11	9	0	0	59		
8880	Wohn-ED o. Lauben	W	23	0	0	0	0	4	4	2	3	5	3	12	1	2	3	3	3	1	1	0	11		
8890	Diebst. <rund um d. Kraftwag.>	G	581	0	1	0	2	18	21	66	73	139	111	271	54	39	93	101	88	21	5	2	310		
8890	Diebst. <rund um d. Kraftwag.>	M	575	0	1	0	2	18	21	65	70	135	111	267	54	39	93	99	86	21	5	2	308		
8890	Diebst. <rund um d. Kraftwag.>	W	6	0	0	0	0	0	0	1	3	4	0	4	0	0	0	2	0	0	0	0	2		
8900	gesamt ohne <AusIG, AsylVG>	G	21.231	12	34	116	264	506	932	1.176	1.904	3.080	2.415	6.427	1.628	1.518	3.146	3.358	4.735	2.253	953	359	14.804		
8900	gesamt ohne <AusIG, AsylVG>	M	17.233	8	27	91	207	376	709	929	1.698	2.627	2.054	5.390	1.334	1.234	2.568	2.762	3.813	1.710	730	260	11.843		
8900	gesamt ohne <AusIG, AsylVG>	W	3.998	4	7	25	57	130	223	247	206	453	361	1.037	294	284	578	596	922	543	223	99	2.961		
8910	Rauschgiftkriminalität	G	2.889	0	0	0	0	12	12	108	505	613	530	1.155	289	221	510	467	533	182	37	5	1.734		
8910	Rauschgiftkriminalität	M	2.750	0	0	0	0	11	11	105	494	599	516	1.126	274	208	482	429	501	172	35	5	1.624		
8910	Rauschgiftkriminalität	W	139	0	0	0	0	1	1	3	11	14	14	29	15	13	28	38	32	10	2	0	110		
8911	Direkte Beschaffungskriminal.	G	2	0	0	0	0	0	0	0	0	0	0	0	0	1	1	0	1	0	0	0	2		
8911	Direkte Beschaffungskriminal.	M	2	0	0	0	0	0	0	0	0	0	0	0	0	1	1	0	1	0	0	0	2		

Polizeiliche Kriminalstatistik
 Art: Aufgliederung nichtdeutsche TV nach Alter und Geschlecht

Tabelle 050
 Bereich: Land Hamburg / T
 Berechnungszeitraum vom 01.01.2002 bis 31.12.2002

Erstellungsdatum: 02.01.2003

Schlüsselnummer	Straftat	SEX	Tatverdächtige gesamt	Kinder							gesamt Spalter 5-9	Jugendliche				gesamt Spalter 18 bis 20,13,14	Erwachsene ab 21 Jahre										
				6	8	10		12	14	16		18	gesamt Spalter 11 + 13	gesamt Spalter 21 bis 23	gesamt Spalter 25 bis 29		gesamt Spalter 30 bis 39	gesamt Spalter 40 bis 49	60 und älter	gesamt Spalter 18 - 23							
						6	8														10	12	14	21	23	25	30
1	2	3	4	5	6	7	8	9	10	11	12	13	14	15	16	17	18	19	20	21	22	23	24				
8920	Gewaltkriminalität	G	2.125	0	3	11	38	88	140	209	244	453	288	881	172	119	291	300	411	160	65	17	1.244				
8920	Gewaltkriminalität	M	1.924	0	3	11	33	74	121	191	227	418	270	809	163	108	271	278	363	132	57	14	1.115				
8920	Gewaltkriminalität	W	201	0	0	0	5	14	19	18	17	35	18	72	9	11	20	22	48	28	8	3	129				
8930	Wirtschaftskriminalität	G	106	0	0	0	0	0	0	1	3	4	7	11	3	6	9	24	35	17	10	0	95				
8930	Wirtschaftskriminalität	M	98	0	0	0	0	0	0	1	3	4	7	11	3	5	8	22	31	16	10	0	87				
8930	Wirtschaftskriminalität	W	8	0	0	0	0	0	0	0	0	0	0	0	0	1	1	2	4	1	0	0	8				
8931	Wirtschaftskrim bei Betrugsdel	G	43	0	0	0	0	0	0	0	0	0	2	2	0	3	3	11	17	7	3	0	41				
8931	Wirtschaftskrim bei Betrugsdel	M	41	0	0	0	0	0	0	0	0	0	2	2	0	3	3	11	15	7	3	0	39				
8931	Wirtschaftskrim bei Betrugsdel	W	2	0	0	0	0	0	0	0	0	0	0	0	0	0	0	0	2	0	0	0	2				
8932	Insolvenzstrafataten	G	17	0	0	0	0	0	0	0	0	0	0	0	2	0	2	0	7	3	5	0	17				
8932	Insolvenzstrafataten	M	16	0	0	0	0	0	0	0	0	0	0	0	2	0	2	0	6	3	5	0	16				
8932	Insolvenzstrafataten	W	1	0	0	0	0	0	0	0	0	0	0	0	0	0	0	0	1	0	0	0	1				
8933	Wirtschkrim Anl-/Finanzier-ber	G	17	0	0	0	0	0	0	0	0	0	1	1	0	1	1	5	6	3	1	0	16				
8933	Wirtschkrim Anl-/Finanzier-ber	M	17	0	0	0	0	0	0	0	0	0	1	1	0	1	1	5	6	3	1	0	16				
8934	Wettbewerbsdelikte	G	9	0	0	0	0	0	0	0	1	1	1	1	0	1	1	2	2	2	1	0	8				
8934	Wettbewerbsdelikte	M	7	0	0	0	0	0	0	0	1	1	0	1	0	0	0	1	2	2	1	0	6				
8934	Wettbewerbsdelikte	W	2	0	0	0	0	0	0	0	0	0	0	0	0	1	1	1	0	0	0	0	2				
8935	Wirtschkrim Zus-ha Arbeitsverh	G	11	0	0	0	0	0	0	0	0	0	0	0	0	0	0	5	1	3	2	0	11				
8935	Wirtschkrim Zus-ha Arbeitsverh	M	11	0	0	0	0	0	0	0	0	0	0	0	0	0	0	5	1	3	2	0	11				
8936	Betr/Untr Beteilig/Kapitalanl	G	10	0	0	0	0	0	0	0	0	0	0	0	0	1	1	4	4	0	1	0	10				
8936	Betr/Untr Beteilig/Kapitalanl	M	10	0	0	0	0	0	0	0	0	0	0	0	0	1	1	4	4	0	1	0	10				
8940	Sexueller Missbrauch v. Kindern	G	34	0	0	0	0	1	1	4	2	6	3	10	5	0	5	3	7	2	6	1	24				
8940	Sexueller Missbrauch v. Kindern	M	33	0	0	0	0	1	1	4	1	5	3	9	5	0	5	3	7	2	6	1	24				
8940	Sexueller Missbrauch v. Kindern	W	1	0	0	0	0	0	0	0	1	1	0	1	0	0	0	0	0	0	0	0	0				
8950	Schwere Einbruchskriminalität	G	378	0	0	1	10	26	37	21	39	60	61	158	43	34	77	64	48	24	6	1	220				
8950	Schwere Einbruchskriminalität	M	333	0	0	1	8	18	27	18	35	53	56	136	40	28	68	59	44	21	5	0	197				
8950	Schwere Einbruchskriminalität	W	45	0	0	0	2	8	10	3	4	7	5	22	3	6	9	5	4	3	1	1	23				
8960	Jugendschutzdelikte	G	2	0	0	0	0	0	0	0	0	0	0	0	0	0	0	1	0	1	0	0	2				
8960	Jugendschutzdelikte	M	2	0	0	0	0	0	0	0	0	0	0	0	0	0	0	1	0	1	0	0	2				
8970	Computerkriminalität	G	47	0	0	0	0	0	0	2	1	3	9	12	2	7	9	9	12	3	2	0	35				
8970	Computerkriminalität	M	35	0	0	0	0	0	0	1	1	2	8	10	2	4	6	7	8	3	1	0	25				
8970	Computerkriminalität	W	12	0	0	0	0	0	0	1	0	1	2	2	0	3	3	2	4	0	1	0	10				
8980	Umweltkriminalität	G	158	0	0	0	0	0	0	1	2	3	8	11	3	5	8	20	54	32	25	8	147				
8980	Umweltkriminalität	M	146	0	0	0	0	0	0	1	2	3	6	9	3	5	8	19	50	29	23	8	137				
8980	Umweltkriminalität	W	12	0	0	0	0	0	0	0	0	0	2	2	0	0	0	1	4	3	2	0	10				
8990	Straßenkriminalität	G	2.018	2	2	12	41	104	161	250	289	539	306	1.006	160	114	274	278	301	118	33	8	1.012				
8990	Straßenkriminalität	M	1.857	1	2	11	34	95	143	239	273	512	287	942	151	101	252	259	263	103	30	8	915				
8990	Straßenkriminalität	W	161	1	0	1	7	9	18	11	16	27	19	64	9	13	22	19	38	15	3	0	97				
8991	Straßenraub	G	574	0	1	4	15	48	68	131	120	251	88	407	36	18	54	44	51	14	4	0	167				
8991	Straßenraub	M	545	0	1	4	13	41	59	125	116	241	85	385	34	17	51	42	49	14	4	0	160				
8991	Straßenraub	W	29	0	0	0	2	7	9	6	4	10	3	22	2	1	3	2	2	0	0	0	7				
8992	Straßendiebstahl	G	1.039	0	1	3	14	46	64	119	137	256	167	487	84	66	150	171	155	60	13	3	552				
8992	Straßendiebstahl	M	955	0	1	2	13	44	60	116	128	244	156	460	78	57	135	157	137	53	10	3	495				
8992	Straßendiebstahl	W	84	0	0	1	1	2	4	3	9	12	11	27	6	9	15	14	18	7	3	0	57				

Polizeiliche Kriminalstatistik
Art: Aufgliederung der Opfer nach Alter und Geschlecht

Tabelle 091
Bereich: Land Hamburg / T
Berechnungszeitraum vom 01.01.2002 bis 31.12.2002

Erstellungsdatum: 02.01.2003

Schlüsselziffer der Tat	Straftaten	Art	Opfer																	
			Opfer			Kinder		6		Jugendliche		Heranwachsende		Erwachsene		60				
			gesamt	männlich	weiblich	bis unter	6	bis unter	14	bis unter	18	bis unter	21	bis unter	60	und	älter			
			4	5	6	7	8	9	10	11	12	13	14	15	16	17	18			
----	Straftaten gesamt (0-7)	Insg	27.570	16.056	11.514	130	85	1.243	848	2.116	1.082	1.715	998	10.171	7.643	681	858			
----	Straftaten gesamt (0-7)	Vers	1.935	1.212	723	11	4	145	70	177	63	129	47	698	445	52	94			
----	Straftaten gesamt (0-7)	Voll	25.635	14.844	10.791	119	81	1.098	778	1.939	1.019	1.586	951	9.473	7.198	629	764			
0000	Straftaten gegen das Leben	Insg	125	89	36	0	3	0	0	3	0	14	3	67	24	5	6			
0000	Straftaten gegen das Leben	Vers	67	55	12	0	0	0	0	2	0	14	2	38	9	1	1			
0000	Straftaten gegen das Leben	Voll	58	34	24	0	3	0	0	1	0	0	1	29	15	4	5			
0100	Mord	Insg	22	13	9	0	0	0	0	2	0	2	0	10	7	1	0			
0100	Mord	Vers	10	6	4	0	0	0	0	1	0	0	2	5	2	0	0			
0100	Mord	Voll	12	7	5	0	0	0	0	1	0	0	0	5	5	1	0			
0110	Mord im Zus.-hang m. Raubdel	Insg	4	3	1	0	0	0	0	2	0	0	1	0	0	1	0			
0110	Mord im Zus.-hang m. Raubdel	Vers	2	1	1	0	0	0	0	1	0	0	1	0	0	0	0			
0110	Mord im Zus.-hang m. Raubdel	Voll	2	2	0	0	0	0	0	1	0	0	0	0	0	1	0			
0120	Mord im Zus.-h. m. Sexualdel.	Insg	2	0	2	0	0	0	0	0	0	0	0	0	2	0	0			
0120	Mord im Zus.-h. m. Sexualdel.	Vers	2	0	2	0	0	0	0	0	0	0	0	0	2	0	0			
0200	Totschlag/Tötung a. Verlanger	Insg	80	62	18	0	2	0	0	1	0	14	0	45	13	2	3			
0200	Totschlag/Tötung a. Verlanger	Vers	57	49	8	0	0	0	0	1	0	14	0	33	7	1	1			
0200	Totschlag/Tötung a. Verlanger	Voll	23	13	10	0	2	0	0	0	0	0	0	12	6	1	2			
0300	Fahrlässige Tötung	Insg	23	14	9	0	1	0	0	0	0	0	1	12	4	2	3			
0300	Fahrlässige Tötung	Voll	23	14	9	0	1	0	0	0	0	0	1	12	4	2	3			
1000	Straft. geg. sex. Selbstbest.	Insg	1.512	186	1.326	10	25	101	357	15	174	10	134	47	599	3	37			
1000	Straft. geg. sex. Selbstbest.	Vers	158	13	145	1	1	10	27	1	19	0	12	1	86	0	0			
1000	Straft. geg. sex. Selbstbest.	Voll	1.354	173	1.181	9	24	91	330	14	155	10	122	46	513	3	37			
1100	Gewaltanw./Ausnutz. Abh.-ver	Insg	459	18	441	0	0	0	12	2	86	5	60	11	278	0	5			
1100	Gewaltanw./Ausnutz. Abh.-ver	Vers	116	2	114	0	0	0	3	1	17	0	11	1	83	0	0			
1100	Gewaltanw./Ausnutz. Abh.-ver	Voll	343	16	327	0	0	0	9	1	69	5	49	10	195	0	5			
1110	Vergew./bes. schw. sex. Not.	Insg	269	10	259	0	0	0	5	0	47	3	36	7	168	0	3			
1110	Vergew./bes. schw. sex. Not.	Vers	61	1	60	0	0	0	2	0	8	0	2	1	48	0	0			
1110	Vergew./bes. schw. sex. Not.	Voll	208	9	199	0	0	0	3	0	39	3	34	6	120	0	3			
1111	Überfallartig d. Einzel Täter	Insg	97	3	94	0	0	0	2	0	16	1	10	2	64	0	2			
1111	Überfallartig d. Einzel Täter	Vers	31	0	31	0	0	0	1	0	4	0	2	0	24	0	0			
1111	Überfallartig d. Einzel Täter	Voll	66	3	63	0	0	0	1	0	12	1	8	2	40	0	2			
1112	Überfallartig durch Gruppen	Insg	16	1	15	0	0	0	1	0	3	0	3	1	8	0	0			
1112	Überfallartig durch Gruppen	Vers	4	0	4	0	0	0	1	0	2	0	0	0	1	0	0			
1112	Überfallartig durch Gruppen	Voll	12	1	11	0	0	0	0	0	1	0	3	1	7	0	0			
1113	Durch Gruppen	Insg	11	0	11	0	0	0	1	0	2	0	2	0	6	0	0			
1113	Durch Gruppen	Voll	11	0	11	0	0	0	1	0	2	0	2	0	6	0	0			
1114	Son. Tat n. 177 II 1, III, IV	Insg	145	6	139	0	0	0	1	0	26	2	21	4	90	0	1			
1114	Son. Tat n. 177 II 1, III, IV	Vers	26	1	25	0	0	0	0	0	2	0	0	1	23	0	0			
1114	Son. Tat n. 177 II 1, III, IV	Voll	119	5	114	0	0	0	1	0	24	2	21	3	67	0	1			
1120	Sonstige sexuelle Nötigung	Insg	182	6	176	0	0	0	5	2	37	1	24	3	108	0	2			
1120	Sonstige sexuelle Nötigung	Vers	55	1	54	0	0	0	1	1	9	0	9	0	35	0	0			
1120	Sonstige sexuelle Nötigung	Voll	127	5	122	0	0	0	4	1	28	1	15	3	73	0	2			
1130	Sex. Missbrauch/Ausn. Amtsstz	Insg	8	2	6	0	0	0	2	0	2	1	0	1	2	0	0			
1130	Sex. Missbrauch/Ausn. Amtsstz	Voll	8	2	6	0	0	0	2	0	2	1	0	1	2	0	0			
1131	Zum Nachteil von Kindern	Insg	2	0	2	0	0	0	2	0	0	0	0	0	0	0	0			
1131	Zum Nachteil von Kindern	Voll	2	0	2	0	0	0	2	0	0	0	0	0	0	0	0			
1300	Sonstiger sexueller Missbrauch	Insg	975	164	811	10	25	100	344	11	71	5	45	35	294	3	32			
1300	Sonstiger sexueller Missbrauch	Vers	35	11	24	1	1	10	23	0	0	0	0	0	0	0	0			
1300	Sonstiger sexueller Missbrauch	Voll	940	153	787	9	24	90	321	11	71	5	45	35	294	3	32			
1310	Sexueller Missbrauch v. Kindr	Insg	435	106	329	10	24	96	305	0	0	0	0	0	0	0	0			
1310	Sexueller Missbrauch v. Kindr	Vers	35	11	24	1	1	10	23	0	0	0	0	0	0	0	0			
1310	Sexueller Missbrauch v. Kindr	Voll	400	95	305	9	23	86	282	0	0	0	0	0	0	0	0			
1311	Sex. Handlungen n. 176 I + II	Insg	141	26	115	1	15	25	100	0	0	0	0	0	0	0	0			
1311	Sex. Handlungen n. 176 I + II	Vers	7	2	5	0	0	7	15	0	0	0	0	0	0	0	0			
1311	Sex. Handlungen n. 176 I + II	Voll	119	19	100	1	15	18	85	0	0	0	0	0	0	0	0			
1312	Exhibit./sex. Handl. vor Kind	Insg	231	60	171	5	3	55	168	0	0	0	0	0	0	0	0			
1312	Exhibit./sex. Handl. vor Kind	Vers	9	2	7	0	0	2	7	0	0	0	0	0	0	0	0			
1312	Exhibit./sex. Handl. vor Kind	Voll	222	58	164	5	3	53	161	0	0	0	0	0	0	0	0			
1313	Sex. Handlungen n. 176 III 2	Insg	11	3	8	0	1	0	0	0	0	0	0	0	0	0	0			
1313	Sex. Handlungen n. 176 III 2	Vers	1	0	1	0	0	0	0	0	0	0	0	0	0	0	0			
1313	Sex. Handlungen n. 176 III 2	Voll	10	3	7	0	1	0	0	0	0	0	0	0	0	0	0			
1314	Einwirken Kind n. 176 III 3	Insg	7	0	7	0	0	0	0	0	0	0	0	0	0	0	0			
1314	Einwirken Kind n. 176 III 3	Voll	7	0	7	0	0	0	0	0	0	0	0	0	0	0	0			
1315	Beischlaf m. Kind n. 176a I 1	Insg	22	9	13	2	0	7	13	0	0	0	0	0	0	0	0			
1315	Beischlaf m. Kind n. 176a I 1	Voll	22	9	13	2	0	7	13	0	0	0	0	0	0	0	0			
1316	Sex. Missbr. Kind/Herst. Pornobild	Insg	2	1	1	0	0	1	1	0	0	0	0	0	0	0	0			
1316	Sex. Missbr. Kind/Herst. Pornobild	Voll	2	1	1	0	0	1	1	0	0	0	0	0	0	0	0			
1317	Son. sex. Missbr. Kind n. 176a	Insg	21	7	14	2	5	5	9	0	0	0	0	0	0	0	0			
1317	Son. sex. Missbr. Kind n. 176a	Vers	3	2	1	1	1	1	0	0	0	0	0	0	0	0	0			
1317	Son. sex. Missbr. Kind n. 176a	Voll	18	5	13	1	4	4	9	0	0	0	0	0	0	0	0			
1320	Exhib. Hdg./Err. off. Argern.	Insg	496	52	444	0	1	4	39	6	58	5	39	34	277	3	30			
1320	Exhib. Hdg./Err. off. Argern.	Voll	496	52	444	0	1	4	39	6	58	5	39	34	277	3	30			
1330	Sex. Missbrauch v. Jugendliche	Insg	10	3	7	0	0	0	0	3	7	0	0	0	0	0	0			
1330	Sex. Missbrauch v. Jugendliche	Voll	10	3	7	0	0	0	0	3	7	0	0	0	0	0	0			
1340	Sex. Missbr. Widerstandsunf.	Insg	34	3	31	0	0	0	0	2	6	0	6	1	17	0	2			
1340	Sex. Missbr. Widerstandsunf.	Voll	34	3	31	0	0	0	0	2	6	0	6	1	17	0	2			
1400	Ausnutzung sexueller Neigun	Insg	78	4	74	0	0	1	1	2	17	0	29	1	27	0	0			
1400	Ausnutzung sexueller Neigun	Vers	7	0	7	0	0	0	0	1										

Polizeiliche Kriminalstatistik
Art: Aufgliederung der Opfer nach Alter und Geschlecht

Tabelle 091
Bereich: Land Hamburg / T
Berechnungszeitraum vom 01.01.2002 bis 31.12.2002

Erstellungsdatum: 02.01.2003

Schlüsselnummer der Tat	Straftaten	Art	Opfer		Kinder				Jugendliche				Heranwachsende				Erwachsene			
					bis unter 6		bis unter 14		14 bis unter 18		18 bis unter 21		21 bis unter 60		60 und älter					
			gesamt	männlich	weiblich	männlich	weiblich	männlich	weiblich	männlich	weiblich	männlich	weiblich	männlich	weiblich	männlich	weiblich			
2000	Roh-del/Straft geg pers Freih	Insq	25.726	15.598	10.128	119	57	1.138	488	2.083	903	1.665	858	9.927	7.008	666	814			
2000	Roh-del/Straft geg pers Freih	Vers	1.707	1.142	565	10	3	135	43	174	44	115	33	657	349	51	93			
2000	Roh-del/Straft geg pers Freih	Voll	24.019	14.456	9.563	109	54	1.003	445	1.909	859	1.550	825	9.270	6.659	615	721			
2100	Raub/räub Erpr/räub Ang Kraft	Insq	5.137	3.648	1.489	9	2	339	62	962	144	505	120	1.685	813	148	348			
2100	Raub/räub Erpr/räub Ang Kraft	Vers	905	629	276	2	0	107	18	136	24	82	20	278	142	24	72			
2100	Raub/räub Erpr/räub Ang Kraft	Voll	4.232	3.019	1.213	7	2	232	44	826	120	423	100	1.407	671	124	276			
2110	Raubüberf. a.Geldinst/Postfil.	Insq	63	21	42	0	0	0	0	0	0	3	21	37	0	2				
2110	Raubüberf. a.Geldinst/Postfil.	Vers	4	1	3	0	0	0	0	0	0	0	1	3	0	0				
2110	Raubüberf. a.Geldinst/Postfil.	Voll	59	20	39	0	0	0	0	0	0	3	20	34	0	2				
2111	Raubüberf.auf Geldinst/Banke	Insq	59	21	38	0	0	0	0	0	0	3	21	33	0	2				
2111	Raubüberf.auf Geldinst/Banke	Vers	3	1	2	0	0	0	0	0	0	0	1	2	0	0				
2111	Raubüberf.auf Geldinst/Banke	Voll	56	20	36	0	0	0	0	0	0	3	20	31	0	2				
2112	Raubüberfälle a. Postfilialen	Insq	3	0	3	0	0	0	0	0	0	0	0	3	0	0				
2112	Raubüberfälle a. Postfilialen	Vers	1	0	1	0	0	0	0	0	0	0	0	1	0	0				
2112	Raubüberfälle a. Postfilialen	Voll	2	0	2	0	0	0	0	0	0	0	0	2	0	0				
2113	Raubüberf. a. Postagenturen	Insq	1	0	1	0	0	0	0	0	0	0	0	1	0	0				
2113	Raubüberf. a. Postagenturen	Voll	1	0	1	0	0	0	0	0	0	0	0	1	0	0				
2120	Raub auf sonst. Zahlst./Gesch	Insq	297	140	157	0	0	0	0	4	5	13	7	117	131	6	14			
2120	Raub auf sonst. Zahlst./Gesch	Vers	64	23	41	0	0	0	0	1	0	0	0	20	36	2	5			
2120	Raub auf sonst. Zahlst./Gesch	Voll	233	117	116	0	0	0	0	3	5	13	7	97	95	4	9			
2121	Raubüberfälle auf Spielhallen	Insq	23	4	19	0	0	0	0	0	0	0	0	3	16	1	3			
2121	Raubüberfälle auf Spielhallen	Vers	4	2	2	0	0	0	0	0	0	0	0	1	2	1	0			
2121	Raubüberfälle auf Spielhallen	Voll	19	2	17	0	0	0	0	0	0	0	0	2	14	0	3			
2122	Raubüberfälle auf Tankstellen	Insq	48	32	16	0	0	0	0	1	0	7	1	24	15	0	0			
2122	Raubüberfälle auf Tankstellen	Vers	6	4	2	0	0	0	0	0	0	0	0	4	2	0	0			
2122	Raubüberfälle auf Tankstellen	Voll	42	28	14	0	0	0	0	1	0	7	1	20	13	0	0			
2130	Raub auf Geld-/Werttransport	Insq	5	4	1	0	0	0	0	0	0	0	0	3	0	1	1			
2130	Raub auf Geld-/Werttransport	Vers	2	2	0	0	0	0	0	0	0	0	0	2	0	0	0			
2130	Raub auf Geld-/Werttransport	Voll	3	2	1	0	0	0	0	0	0	0	0	1	0	1	1			
2131	Raub auf Geld- und Kassenbc	Insq	5	4	1	0	0	0	0	0	0	0	0	3	0	1	1			
2131	Raub auf Geld- und Kassenbc	Vers	2	2	0	0	0	0	0	0	0	0	0	2	0	0	0			
2131	Raub auf Geld- und Kassenbc	Voll	3	2	1	0	0	0	0	0	0	0	0	1	0	1	1			
2140	Raub. Angriff auf Kraftfahrer	Insq	21	19	2	0	0	0	0	0	0	1	0	15	2	3	0			
2140	Raub. Angriff auf Kraftfahrer	Vers	5	4	1	0	0	0	0	0	0	0	0	4	1	0	0			
2140	Raub. Angriff auf Kraftfahrer	Voll	16	15	1	0	0	0	0	0	0	1	0	11	1	3	0			
2141	Beraubung von Taxifahrern	Insq	11	10	1	0	0	0	0	0	0	0	0	9	1	1	0			
2141	Beraubung von Taxifahrern	Vers	2	2	0	0	0	0	0	0	0	0	0	2	0	0	0			
2141	Beraubung von Taxifahrern	Voll	9	8	1	0	0	0	0	0	0	0	0	7	1	1	0			
2150	Zechanschussraub	Insq	18	16	2	0	0	0	0	0	0	1	0	15	2	0	0			
2150	Zechanschussraub	Vers	2	2	0	0	0	0	0	0	0	0	0	2	0	0	0			
2150	Zechanschussraub	Voll	16	14	2	0	0	0	0	0	0	1	0	13	2	0	0			
2160	Handtaschenraub	Insq	355	16	339	0	0	1	2	0	13	1	29	5	120	9	175			
2160	Handtaschenraub	Vers	64	1	63	0	0	0	1	0	2	0	5	1	20	0	35			
2160	Handtaschenraub	Voll	291	15	276	0	0	1	1	0	11	1	24	4	100	9	140			
2170	Sonst. Raub Straße/Weg/Platz	Insq	3.380	2.719	661	8	1	312	49	848	103	399	65	1.065	337	87	106			
2170	Sonst. Raub Straße/Weg/Platz	Vers	579	454	125	2	0	95	14	120	21	65	14	158	53	14	23			
2170	Sonst. Raub Straße/Weg/Platz	Voll	2.801	2.265	536	6	1	217	35	728	82	334	51	907	284	73	83			
2180	Raub zur Erlangung von Btm	Insq	6	3	3	0	0	0	0	1	0	0	0	2	3	0	0			
2180	Raub zur Erlangung von Btm	Voll	6	3	3	0	0	0	0	0	0	0	0	2	3	0	0			
2190	Raubüberfälle in Wohnungen	Insq	192	107	85	0	1	0	2	5	3	7	3	81	44	14	32			
2190	Raubüberfälle in Wohnungen	Vers	15	5	10	0	0	0	0	0	0	1	0	2	4	2	6			
2190	Raubüberfälle in Wohnungen	Voll	177	102	75	0	1	0	2	5	3	6	3	79	40	12	26			
2200	Körperverletzung insgesamt	Insq	15.803	9.415	6.388	85	41	658	318	942	581	1.001	534	6.348	4.552	381	362			
2200	Körperverletzung insgesamt	Vers	639	444	195	6	1	23	10	32	11	30	7	329	148	24	18			
2200	Körperverletzung insgesamt	Voll	15.164	8.971	6.193	79	40	635	308	910	570	971	527	6.019	4.404	357	344			
2210	Körperverf. mit tödl. Ausgang	Insq	1	1	0	0	0	0	0	0	0	0	0	0	0	0	0			
2210	Körperverf. mit tödl. Ausgang	Voll	1	1	0	0	0	0	0	0	0	0	0	0	0	0	0			
2220	Gefährl. / schw. KV	Insq	4.349	3.104	1.245	22	13	144	65	344	143	403	127	2.106	836	85	61			
2220	Gefährl. / schw. KV	Vers	373	270	103	3	1	12	5	21	4	23	5	197	78	14	10			
2220	Gefährl. / schw. KV	Voll	3.976	2.834	1.142	19	12	132	60	323	139	380	122	1.909	758	71	51			
2221	Gef./schw. KV Straße/Weg/Platz	Insq	980	795	185	1	3	36	12	113	32	133	20	498	110	14	8			
2221	Gef./schw. KV Straße/Weg/Platz	Vers	65	54	11	0	0	0	2	5	0	6	0	41	8	2	1			
2221	Gef./schw. KV Straße/Weg/Platz	Voll	915	741	174	1	3	36	10	108	32	127	20	457	102	12	7			
2230	Misshandl. von Schutzbefohl.	Insq	46	21	25	5	5	3	5	8	1	1	1	6	5	1	1			
2230	Misshandl. von Schutzbefohl.	Vers	2	2	0	0	0	0	0	1	0	0	0	1	0	0	0			
2230	Misshandl. von Schutzbefohl.	Voll	44	19	25	5	5	3	5	4	8	1	1	5	5	1	1			
2231	Misshandlung von Kindern	Insq	18	8	10	5	5	3	5	0	0	0	0	0	0	0	0			
2231	Misshandlung von Kindern	Voll	18	8	10	5	5	3	5	0	0	0	0	0	0	0	0			
2240	Vors. leichte Körperverletzung	Insq	11.011	6.087	4.924	50	17	489	222	577	424	585	396	4.118	3.596	268	269			
2240	Vors. leichte Körperverletzung	Vers	264	172	92	3	0	11	5	10	7	7	2	131	70	10	8			
2240	Vors. leichte Körperverletzung	Voll	10.747	5.915	4.832	47	17	478	217	567	417	578	394	3.987	3.526	258	261			
2250	Fahrlassige Körperverletzung	Insq	396	202	194	8	6	22	26	16	6	11	10	118	115	27	31			
2250	Fahrlassige Körperverletzung	Voll	396	202	194	8	6	22	26	16	6	11	10	118	115	27	31			
2300	Straft. g. d. pers. Freiheit	Insq	4.786	2.535	2.251	25	14	141	108	179	178	159	204	1.894	1.643	137	104			
2300	Straft. g. d. pers. Freiheit	Vers	163	69	94	2	2	5	15	6	9	3	6	50	59	3	3			
2300	Straft. g. d. pers. Freiheit	Voll	4.623	2.466	2.157	23	12	136	93	173	169	156	198	1.844	1.584	134	101			
2310	Menschenr./Entz Minder/Kind	Insq	59	30	29	17	11	9	9	1	2	0	1	3	6	0				

Polizeiliche Kriminalstatistik
Art: Aufgliederung der Opfer nach Alter und Geschlecht

Tabelle 091
Bereich: Land Hamburg / T
Berechnungszeitraum vom 01.01.2002 bis 31.12.2002

Erstellungsdatum: 02.01.2003

Schlüssel- setzahl der Tat	Straftaten	Art	Opfer		Kinder				Jugendliche				Heranwachsende				Erwachsene			
					bis unter 6		6 bis unter 14		14 bis unter 18		18 bis unter 21		21 bis unter 60		60 und älter					
			gesamt	männlich	weiblich	männlich	weiblich	männlich	weiblich	männlich	weiblich	männlich	weiblich	männlich	weiblich	männlich	weiblich			
1	2	3	4	5	6	7	8	9	10	11	12	13	14	15	16	17	18			
8870	Vorsätzl. Tötungsdelikte	Insq	102	75	27	0	2	0	0	3	0	14	2	55	20	3	3			
8870	Vorsätzl. Tötungsdelikte	Vers	67	55	12	0	0	0	0	2	0	14	2	38	9	1	1			
8870	Vorsätzl. Tötungsdelikte	Voll	35	20	15	0	2	0	0	1	0	0	0	17	11	2	2			
8900	gesamt ohne <AuslG, AsylVG;	Insq	27.570	16.056	11.514	130	85	1.243	848	2.116	1.082	1.715	998	10.171	7.643	681	858			
8900	gesamt ohne <AuslG, AsylVG;	Vers	1.935	1.212	723	11	4	145	70	177	63	129	47	698	445	52	94			
8900	gesamt ohne <AuslG, AsylVG;	Voll	25.635	14.844	10.791	119	81	1.098	778	1.939	1.019	1.586	951	9.473	7.198	629	764			
8910	Rauschgiftkriminalität	Insq	6	3	3	0	0	0	0	1	0	0	0	2	3	0	0			
8910	Rauschgiftkriminalität	Voll	6	3	3	0	0	0	0	1	0	0	0	2	3	0	0			
8911	Direkte Beschaffungskriminal.	Insq	6	3	3	0	0	0	0	1	0	0	0	2	3	0	0			
8911	Direkte Beschaffungskriminal.	Voll	6	3	3	0	0	0	0	1	0	0	0	2	3	0	0			
8920	Gewaltkriminalität	Insq	9.867	6.845	3.022	31	17	484	132	1.310	336	926	285	3.858	1.837	236	415			
8920	Gewaltkriminalität	Vers	1.406	955	451	5	1	119	25	159	36	119	29	514	277	39	83			
8920	Gewaltkriminalität	Voll	8.461	5.890	2.571	26	16	365	107	1.151	300	807	256	3.344	1.560	197	332			
8940	Sexueller Missbrauch v. Kind	Insq	437	106	331	10	24	96	307	0	0	0	0	0	0	0	0			
8940	Sexueller Missbrauch v. Kind	Vers	35	11	24	1	1	10	23	0	0	0	0	0	0	0	0			
8940	Sexueller Missbrauch v. Kind	Voll	402	95	307	9	23	86	284	0	0	0	0	0	0	0	0			
8960	Jugendschutzdelikte	Insq	4	3	1	0	0	1	0	2	1	0	0	0	0	0	0			
8960	Jugendschutzdelikte	Voll	4	3	1	0	0	1	0	2	1	0	0	0	0	0	0			
8990	Straßenkriminalität	Insq	5.368	3.625	1.743	9	5	353	105	967	225	541	166	1.638	920	117	322			
8990	Straßenkriminalität	Vers	752	517	235	2	0	95	19	125	29	71	21	208	107	16	59			
8990	Straßenkriminalität	Voll	4.616	3.108	1.508	7	5	258	86	842	196	470	145	1.430	813	101	263			
8991	Straßenraub	Insq	3.779	2.774	1.005	8	1	313	51	848	116	402	94	1.103	461	100	282			
8991	Straßenraub	Vers	652	463	189	2	0	95	15	120	23	65	19	167	74	14	58			
8991	Straßenraub	Voll	3.127	2.311	816	6	1	218	36	728	93	337	75	936	387	86	224			

Polizeiliche Kriminalstatistik
 Art: Opfer-Tatverdächtigen-Beziehung

Tabelle 092
 Bereich: Land Hamburg / T
 Berechnungszeitraum vom 01.01.2002 bis 31.12.2002

Erstellungsdatum: 02.01.2003

Schlüssel- zahl der Tat	Straftaten	Art	Beziehungen des Opfers zum Tatverdächtigen														
			Opfer			Verwandschaft		Bekantschaft		Landsmann		flüchtige Vorbeziehung		keine Vorbeziehung		ungeklärt	
			gesamt	männlich	weiblich	männlich	weiblich	männlich	weiblich	männlich	weiblich	männlich	weiblich	männlich	weiblich	männlich	weiblich
1	2	3	4	5	6	7	8	9	10	11	12	13	14	15	16	17	18
----	Straftaten gesamt (0-7)	Insg	27.570	16.056	11.514	642	2.430	2.532	3.536	324	104	2.471	1.123	8.230	3.622	1.857	699
----	Straftaten gesamt (0-7)	Vers	1.935	1.212	723	25	80	178	130	16	3	207	85	662	378	124	47
----	Straftaten gesamt (0-7)	Voll	25.635	14.844	10.791	617	2.350	2.354	3.406	308	101	2.264	1.038	7.568	3.244	1.733	652
0000	Straftaten gegen das Leben	Insg	125	89	36	5	13	27	9	5	0	18	0	28	10	6	4
0000	Straftaten gegen das Leben	Vers	67	55	12	1	4	16	4	4	0	10	0	19	3	5	1
0000	Straftaten gegen das Leben	Voll	58	34	24	4	9	11	5	1	0	8	0	9	7	1	3
0100	Mord	Insg	22	13	9	2	3	4	2	0	0	4	0	3	2	0	2
0100	Mord	Vers	10	6	4	0	0	3	1	0	0	2	0	1	2	0	1
0100	Mord	Voll	12	7	5	2	3	1	1	0	0	2	0	2	0	0	1
0110	Mord im Zus.-hang m. Raubdel.	Insg	4	3	1	0	0	0	0	0	0	1	0	2	1	0	0
0110	Mord im Zus.-hang m. Raubdel.	Vers	2	1	1	0	0	0	0	0	0	0	0	1	1	0	0
0110	Mord im Zus.-hang m. Raubdel.	Voll	2	2	0	0	0	0	0	0	0	1	0	1	0	0	0
0120	Mord im Zus.-h. m. Sexualdel.	Insg	2	0	2	0	0	0	0	0	0	0	0	0	1	0	1
0120	Mord im Zus.-h. m. Sexualdel.	Vers	2	0	2	0	0	0	0	0	0	0	0	0	1	0	1
0200	Totschlag/Tötung a. Verlangen	Insg	80	62	18	3	10	17	6	5	0	12	0	19	1	6	1
0200	Totschlag/Tötung a. Verlangen	Vers	57	49	8	1	4	13	3	4	0	8	0	18	1	5	0
0200	Totschlag/Tötung a. Verlangen	Voll	23	13	10	2	6	4	3	1	0	4	0	1	0	1	1
0300	Fahrlässige Tötung	Insg	23	14	9	2	0	6	1	0	0	2	0	6	7	0	1
0300	Fahrlässige Tötung	Voll	23	14	9	2	0	6	1	0	0	2	0	6	7	0	1
1000	Straft. geg. sex. Selbstbest.	Insg	1.512	186	1.326	4	105	34	228	0	14	21	125	119	788	8	66
1000	Straft. geg. sex. Selbstbest.	Vers	158	13	145	0	9	3	25	0	0	2	31	7	72	1	8
1000	Straft. geg. sex. Selbstbest.	Voll	1.354	173	1.181	4	96	31	203	0	14	19	94	112	716	7	58
1100	Gewaltanw./Ausnutz. Abh.-verh.	Insg	459	18	441	1	66	7	130	0	2	5	78	2	138	3	27
1100	Gewaltanw./Ausnutz. Abh.-verh.	Vers	116	2	114	0	7	1	22	0	0	0	26	1	53	0	6
1100	Gewaltanw./Ausnutz. Abh.-verh.	Voll	343	16	327	1	59	6	108	0	2	5	52	1	85	3	21
1110	Vergew./bes. schw. sex. Nöt.	Insg	269	10	259	0	46	5	82	0	2	2	55	1	59	2	15
1110	Vergew./bes. schw. sex. Nöt.	Vers	61	1	60	0	5	1	13	0	0	0	17	0	22	0	3
1110	Vergew./bes. schw. sex. Nöt.	Voll	208	9	199	0	41	4	69	0	2	2	38	1	37	2	12
1111	Überfallartig d. Einzeltäter	Insg	97	3	94	0	11	0	17	0	1	0	19	1	37	2	9
1111	Überfallartig d. Einzeltäter	Vers	31	0	31	0	2	0	1	0	0	0	7	0	18	0	3
1111	Überfallartig d. Einzeltäter	Voll	66	3	63	0	9	0	16	0	1	0	12	1	19	2	6
1112	Überfallartig durch Gruppen	Insg	16	1	15	0	0	0	2	0	0	1	4	0	6	0	3
1112	Überfallartig durch Gruppen	Vers	4	0	4	0	0	0	1	0	0	0	2	0	1	0	0
1112	Überfallartig durch Gruppen	Voll	12	1	11	0	0	0	1	0	0	1	2	0	5	0	3
1113	Durch Gruppen	Insg	11	0	11	0	1	0	1	0	1	0	3	0	3	0	2
1113	Durch Gruppen	Voll	11	0	11	0	1	0	1	0	1	0	3	0	3	0	2
1114	Son. Tat n. 177 II 1, III, IV	Insg	145	6	139	0	34	5	62	0	0	1	29	0	13	0	1
1114	Son. Tat n. 177 II 1, III, IV	Vers	26	1	25	0	3	1	11	0	0	0	8	0	3	0	0
1114	Son. Tat n. 177 II 1, III, IV	Voll	119	5	114	0	31	4	51	0	0	1	21	0	10	0	1
1120	Sonstige sexuelle Nötigung	Insg	182	6	176	0	18	1	45	0	0	3	22	1	79	1	12
1120	Sonstige sexuelle Nötigung	Vers	55	1	54	0	2	0	9	0	0	0	9	1	31	0	3
1120	Sonstige sexuelle Nötigung	Voll	127	5	122	0	16	1	36	0	0	3	13	0	48	1	9
1130	Sex. Missbrauch/Ausn. Amtsstel.	Insg	8	2	6	1	2	1	3	0	0	0	1	0	0	0	0
1130	Sex. Missbrauch/Ausn. Amtsstel.	Voll	8	2	6	1	2	1	3	0	0	0	1	0	0	0	0
1131	Zum Nachteil von Kindern	Insg	2	0	2	0	1	0	1	0	0	0	0	0	0	0	0
1131	Zum Nachteil von Kindern	Voll	2	0	2	0	1	0	1	0	0	0	0	0	0	0	0
1300	Sonstiger sexueller Missbrauch	Insg	975	164	811	3	36	26	72	0	1	15	34	116	636	4	32
1300	Sonstiger sexueller Missbrauch	Vers	35	11	24	0	1	2	1	0	0	2	1	6	19	1	2
1300	Sonstiger sexueller Missbrauch	Voll	940	153	787	3	35	24	71	0	1	13	33	110	617	3	30
1310	Sexueller Missbrauch v. Kindern	Insg	435	106	329	3	31	24	47	0	1	11	15	65	224	3	14
1310	Sexueller Missbrauch v. Kindern	Vers	35	11	24	0	1	2	1	0	0	2	1	6	19	1	2
1310	Sexueller Missbrauch v. Kindern	Voll	400	95	305	3	30	22	46	0	1	9	14	59	205	2	9
1311	Sex. Handlungen n. 176 I + II	Insg	141	26	115	1	22	8	29	0	0	6	12	9	45	2	7
1311	Sex. Handlungen n. 176 I + II	Vers	22	7	15	0	0	1	0	0	0	2	1	4	10	1	2
1311	Sex. Handlungen n. 176 I + II	Voll	119	19	100	1	21	8	28	0	0	4	11	5	35	1	5
1312	Exhibit./sex. Handl. vor Kind	Insg	231	60	171	0	0	1	1	0	0	5	1	54	166	0	3
1312	Exhibit./sex. Handl. vor Kind	Vers	9	2	7	0	0	0	0	0	0	0	0	2	7	0	0
1312	Exhibit./sex. Handl. vor Kind	Voll	222	58	164	0	0	1	1	0	0	5	1	52	159	0	3
1313	Sex. Handlungen n. 176 III 2	Insg	11	3	8	0	0	1	2	0	0	0	1	2	5	0	0
1313	Sex. Handlungen n. 176 III 2	Vers	1	0	1	0	0	0	0	0	0	0	0	0	1	0	0
1313	Sex. Handlungen n. 176 III 2	Voll	10	3	7	0	0	1	2	0	0	0	1	2	4	0	0
1314	Einwirken Kind n. 176 III 3	Insg	7	0	7	0	0	0	0	0	0	0	0	0	7	0	0
1314	Einwirken Kind n. 176 III 3	Voll	7	0	7	0	0	0	0	0	0	0	0	0	7	0	0
1315	Beischlaf m. Kind n. 176a I 1	Insg	22	9	13	1	3	7	9	0	1	0	0	0	0	1	0
1315	Beischlaf m. Kind n. 176a I 1	Voll	22	9	13	1	3	7	9	0	1	0	0	0	0	1	0
1316	Sex. Missbr. Kind/Herst. Porno	Insg	2	1	1	1	0	0	1	0	0	0	0	0	0	0	0
1316	Sex. Missbr. Kind/Herst. Porno	Voll	2	1	1	1	0	0	1	0	0	0	0	0	0	0	0
1317	Son. sex. Missbr. Kind n. 176a	Insg	21	7	14	0	6	7	5	0	0	0	1	0	1	0	1
1317	Son. sex. Missbr. Kind n. 176a	Vers	3	2	1	0	0	2	0	0	0	0	0	0	1	0	0
1317	Son. sex. Missbr. Kind n. 176a	Voll	18	5	13	0	6	5	5	0	0	0	1	0	0	0	1
1320	Exhib. Hdlg./Err. öff. Ärgern.	Insg	496	52	444	0	0	1	6	0	0	2	11	49	408	0	19
1320	Exhib. Hdlg./Err. öff. Ärgern.	Voll	496	52	444	0	0	1	6	0	0	2	11	49	408	0	19
1330	Sex. Missbrauch v. Jugendlichen	Insg	10	3	7	0	3	1	2	0	0	0	1	1	1	1	0
1330	Sex. Missbrauch v. Jugendlichen	Voll	10	3	7	0	3	1	2	0	0	0	1	1	1	1	0
1340	Sex. Missbr. Widerstandsunf.	Insg	34	3	31	0	2	0	17	0	0	2	7	1	3	0	2
1340	Sex. Missbr. Widerstandsunf.	Voll	34	3	31	0	2	0	17	0	0	2	7	1	3	0	2
1400	Ausnutzung sexueller Neigungen	Insg	78	4	74	0	3	1	26	0	11	1	13	1	14	1	7
1400																	

Polizeiliche Kriminalstatistik
Art: Opfer-Tatverdächtigen-Beziehung

Tabelle 092
Bereich: Land Hamburg / T
Berechnungszeitraum vom 01.01.2002 bis 31.12.2002

Erstellungsdatum: 02.01.2003

Schlüssel- zahl der Tat	Straftaten	Art	Beziehungen des Opfers zum Tatverdächtigen															
			Opfer			Verwandschaft		Bekannschaft		Landsmann		flüchtige Vorbeziehung		keine Vorbeziehung		ungeklärt		
			gesamt	männlich	weiblich	männlich	weiblich	männlich	weiblich	männlich	weiblich	männlich	weiblich	männlich	weiblich	männlich	weiblich	
1	2	3	4	5	6	7	8	9	10	11	12	13	14	15	16	17	18	
1410	F. sex. Hdlg. Mj./d. Prostit.	Insg	10	0	10	0	1	0	0	0	0	1	0	2	0	4	0	2
1410	F. sex. Hdlg. Mj./d. Prostit.	Vers	1	0	1	0	1	0	0	0	0	0	0	0	0	0	0	0
1410	F. sex. Hdlg. Mj./d. Prostit.	Voll	9	0	9	0	0	0	0	0	1	0	2	0	4	0	2	
1411	Förderung sex. Handl. Minderj.	Insg	1	0	1	0	1	0	0	0	0	0	0	0	0	0	0	0
1411	Förderung sex. Handl. Minderj.	Vers	1	0	1	0	1	0	0	0	0	0	0	0	0	0	0	0
1412	Ausbeutung von Prostituierten	Insg	9	0	9	0	0	0	0	0	1	0	2	0	4	0	2	0
1412	Ausbeutung von Prostituierten	Voll	9	0	9	0	0	0	0	0	1	0	2	0	4	0	2	0
1420	Zuhälterei	Insg	26	0	26	0	0	0	8	0	5	0	4	0	5	0	4	0
1420	Zuhälterei	Voll	26	0	26	0	0	0	8	0	5	0	4	0	5	0	4	0
1430	Verbreitung pornogr. Schriften	Insg	4	3	1	0	0	0	0	0	0	1	0	1	1	1	1	0
1430	Verbreitung pornogr. Schriften	Voll	4	3	1	0	0	0	0	0	0	1	0	1	1	1	1	0
1431	An Personen unter 18 Jahre	Insg	4	3	1	0	0	0	0	0	0	1	0	1	1	1	1	0
1431	An Personen unter 18 Jahre	Voll	4	3	1	0	0	0	0	0	0	1	0	1	1	1	1	0
1440	Menschenhandel	Insg	38	1	37	0	2	1	18	0	5	0	7	0	4	0	1	0
1440	Menschenhandel	Vers	6	0	6	0	0	0	2	0	0	0	4	0	0	0	0	0
1440	Menschenhandel	Voll	32	1	31	0	2	1	16	0	5	0	3	0	4	0	1	0
1441	Menschenhandel	Insg	12	0	12	0	1	0	3	0	1	0	6	0	1	0	0	0
1441	Menschenhandel	Vers	4	0	4	0	0	0	0	0	0	0	4	0	0	0	0	0
1441	Menschenhandel	Voll	8	0	8	0	1	0	3	0	1	0	2	0	1	0	0	0
1442	Schwerer Menschenhandel	Insg	26	1	25	0	1	1	15	0	4	0	1	0	3	0	1	0
1442	Schwerer Menschenhandel	Vers	2	0	2	0	0	0	2	0	0	0	0	0	0	0	0	0
1442	Schwerer Menschenhandel	Voll	24	1	23	0	1	1	13	0	4	0	1	0	3	0	1	0
2000	Roh-del/Straft geg pers Freih	Insg	25.726	15.598	10.128	633	2.312	2.458	3.297	319	90	2.397	993	7.951	2.807	1.840	629	1.056
2000	Roh-del/Straft geg pers Freih	Vers	1.707	1.142	565	24	67	159	101	12	3	194	54	635	302	118	38	8
2000	Roh-del/Straft geg pers Freih	Voll	24.019	14.456	9.563	609	2.245	2.299	3.196	307	87	2.203	939	7.316	2.505	1.722	591	1.048
2100	Raub/räub Erpr/räub Ang Kraftf	Insg	5.137	3.648	1.489	9	28	218	116	20	2	376	79	2.617	1.146	408	118	21
2100	Raub/räub Erpr/räub Ang Kraftf	Vers	905	629	276	2	3	66	20	3	1	102	15	403	221	53	16	3
2100	Raub/räub Erpr/räub Ang Kraftf	Voll	4.232	3.019	1.213	7	25	152	96	17	1	274	64	2.214	925	355	102	18
2110	Raubüberf. a.Geldinst/Postfil.	Insg	63	21	42	0	0	0	0	0	0	1	1	20	41	0	0	0
2110	Raubüberf. a.Geldinst/Postfil.	Vers	4	1	3	0	0	0	0	0	0	1	0	3	0	0	0	0
2110	Raubüberf. a.Geldinst/Postfil.	Voll	59	20	39	0	0	0	0	0	0	0	1	20	38	0	0	0
2111	Raubüberf.auf Geldinst/Banken	Insg	59	21	38	0	0	0	0	0	0	1	1	20	37	0	0	0
2111	Raubüberf.auf Geldinst/Banken	Vers	3	1	2	0	0	0	0	0	0	1	0	0	2	0	0	0
2111	Raubüberf.auf Geldinst/Banken	Voll	56	20	36	0	0	0	0	0	0	0	1	20	35	0	0	0
2112	Raubüberfälle a. Postfilialen	Insg	3	0	3	0	0	0	0	0	0	0	0	0	3	0	0	0
2112	Raubüberfälle a. Postfilialen	Vers	1	0	1	0	0	0	0	0	0	0	0	0	1	0	0	0
2112	Raubüberfälle a. Postfilialen	Voll	2	0	2	0	0	0	0	0	0	0	0	0	2	0	0	0
2113	Raubüberf. a. Postagenturen	Insg	1	0	1	0	0	0	0	0	0	0	0	0	1	0	0	0
2113	Raubüberf. a. Postagenturen	Voll	1	0	1	0	0	0	0	0	0	0	0	0	1	0	0	0
2120	Raub auf sonst. Zahlst./Gesch.	Insg	297	140	157	0	0	1	0	1	0	1	2	121	140	16	15	1
2120	Raub auf sonst. Zahlst./Gesch.	Vers	64	23	41	0	0	0	0	0	0	1	0	20	37	2	4	0
2120	Raub auf sonst. Zahlst./Gesch.	Voll	233	117	116	0	0	1	0	1	0	0	2	101	103	14	11	1
2121	Raubüberfälle auf Spielhallen	Insg	23	4	19	0	0	0	0	0	0	0	1	3	14	1	4	0
2121	Raubüberfälle auf Spielhallen	Vers	4	2	2	0	0	0	0	0	0	0	0	1	2	1	0	0
2121	Raubüberfälle auf Spielhallen	Voll	19	2	17	0	0	0	0	0	0	0	1	2	12	0	4	0
2122	Raubüberfälle auf Tankstellen	Insg	48	32	16	0	0	1	0	0	0	0	1	24	12	7	3	0
2122	Raubüberfälle auf Tankstellen	Vers	6	4	2	0	0	0	0	0	0	0	0	3	1	1	1	0
2122	Raubüberfälle auf Tankstellen	Voll	42	28	14	0	0	1	0	0	0	0	1	21	11	6	2	0
2130	Raub auf Geld-/Werttransporte	Insg	5	4	1	0	0	0	0	0	0	0	0	4	1	0	0	0
2130	Raub auf Geld-/Werttransporte	Vers	2	2	0	0	0	0	0	0	0	0	0	2	0	0	0	0
2130	Raub auf Geld-/Werttransporte	Voll	3	2	1	0	0	0	0	0	0	0	0	2	1	0	0	0
2131	Raub auf Geld- und Kassenboten	Insg	5	4	1	0	0	0	0	0	0	0	0	4	1	0	0	0
2131	Raub auf Geld- und Kassenboten	Vers	2	2	0	0	0	0	0	0	0	0	0	2	0	0	0	0
2131	Raub auf Geld- und Kassenboten	Voll	3	2	1	0	0	0	0	0	0	0	0	2	1	0	0	0
2140	Räub. Angriff auf Kraftfahrer	Insg	21	19	2	0	0	0	0	0	0	0	0	19	2	0	0	0
2140	Räub. Angriff auf Kraftfahrer	Vers	5	4	1	0	0	0	0	0	0	0	0	4	1	0	0	0
2140	Räub. Angriff auf Kraftfahrer	Voll	16	15	1	0	0	0	0	0	0	0	0	15	1	0	0	0
2141	Beraubung von Taxifahrern	Insg	11	10	1	0	0	0	0	0	0	0	0	10	1	0	0	0
2141	Beraubung von Taxifahrern	Vers	2	2	0	0	0	0	0	0	0	0	0	2	0	0	0	0
2141	Beraubung von Taxifahrern	Voll	9	8	1	0	0	0	0	0	0	0	0	8	1	0	0	0
2150	Zechanschlußraub	Insg	18	16	2	0	0	0	0	2	0	4	0	5	2	5	0	0
2150	Zechanschlußraub	Vers	2	2	0	0	0	0	0	1	0	0	0	1	0	0	0	0
2150	Zechanschlußraub	Voll	16	14	2	0	0	0	0	1	0	4	0	4	2	5	0	0
2160	Handtaschenraub	Insg	355	16	339	0	1	0	5	0	0	0	5	16	312	0	16	0
2160	Handtaschenraub	Vers	64	1	63	0	0	0	1	0	0	0	2	1	58	0	2	0
2160	Handtaschenraub	Voll	291	15	276	0	1	0	4	0	0	0	3	15	254	0	14	0
2170	Sonst. Raub Straße/Weg/Platz	Insg	3.380	2.719	661	0	8	126	54	13	1	256	53	2.010	484	314	61	2
2170	Sonst. Raub Straße/Weg/Platz	Vers	579	454	125	0	2	40	8	1	0	68	10	299	99	46	6	0
2170	Sonst. Raub Straße/Weg/Platz	Voll	2.801	2.265	536	0	6	86	46	12	1	188	43	1.711	385	268	55	2
2180	Raub zur Erlangung von BitM	Insg	6	3	3	0	0	0	0	0	0	1	0	0	3	2	0	0
2180	Raub zur Erlangung von BitM	Voll	6	3	3	0	0	0	0	0	0	1	0	0	3	2	0	0
2190	Raubüberfälle in Wohnungen	Insg	192	107	85	3	10	26	18	3	0	26	7	26	37	23	13	0
2190	Raubüberfälle in Wohnungen	Vers	15	5	10	0	0	4	3	0	0	1	2	0	4	0	1	0
2190	Raubüberfälle in Wohnungen	Voll	177	102	75	3	10	22	15	3	0	25	5	26	33	23	12	0

Polizeiliche Kriminalstatistik
Art: Opfer-Tatverdächtigen-Beziehung

Tabelle 092
Bereich: Land Hamburg / T
Berechnungszeitraum vom 01.01.2002 bis 31.12.2002

Erstellungsdatum: 02.01.2003

Schlüsselzahl der Tat	Straftaten	Art	Beziehungen des Opfers zum Tatverdächtigen														
			Opfer			Verwandschaft		Bekanntschaft		Landmann		flüchtige Vorbeziehung		keine Vorbeziehung		ungeklärt	
			gesamt	männlich	weiblich	männlich	weiblich	männlich	weiblich	männlich	weiblich	männlich	weiblich	männlich	weiblich	männlich	weiblich
1	2	3	4	5	6	7	8	9	10	11	12	13	14	15	16	17	18
2200	Körperverletzung insgesamt	Insg	15.803	9.415	6.388	452	1.782	1.679	2.318	224	61	1.515	638	4.370	1.236	1.175	353
2200	Körperverletzung insgesamt	Vers	639	444	195	20	47	67	49	8	1	78	30	212	53	59	15
2200	Körperverletzung insgesamt	Voll	15.164	8.971	6.193	432	1.735	1.612	2.269	216	60	1.437	608	4.158	1.183	1.116	338
2210	Körperverl. mit tödl. Ausgang	Insg	1	1	0	0	0	0	0	0	0	0	0	1	0	0	0
2210	Körperverl. mit tödl. Ausgang	Voll	1	1	0	0	0	0	0	0	0	0	0	1	0	0	0
2220	Gefährh. / schw. KV	Insg	4.349	3.104	1.245	140	295	523	432	95	13	459	150	1.436	259	451	96
2220	Gefährh. / schw. KV	Vers	373	270	103	14	21	45	22	7	0	45	19	116	30	43	11
2220	Gefährh. / schw. KV	Voll	3.976	2.834	1.142	126	274	478	410	88	13	414	131	1.320	229	408	85
2221	Gef./schw. KV Straße/Weg/Platz	Insg	980	795	185	10	22	80	44	33	3	115	27	425	68	132	21
2221	Gef./schw. KV Straße/Weg/Platz	Vers	65	54	11	1	0	7	0	3	0	4	4	30	6	9	1
2221	Gef./schw. KV Straße/Weg/Platz	Voll	915	741	174	9	22	73	44	30	3	111	23	395	62	123	20
2230	Misshandl. von Schutzbefohlenen	Insg	46	21	25	11	17	4	4	0	0	0	0	3	2	3	2
2230	Misshandl. von Schutzbefohlenen	Vers	2	2	0	0	0	0	0	0	0	0	0	1	0	1	0
2230	Misshandl. von Schutzbefohlenen	Voll	44	19	25	11	17	4	4	0	0	0	0	2	2	2	2
2231	Misshandlung von Kindern	Insg	18	8	10	6	9	2	1	0	0	0	0	0	0	0	0
2231	Misshandlung von Kindern	Voll	18	8	10	6	9	2	1	0	0	0	0	0	0	0	0
2240	Vors. leichte Körperverletzung	Insg	11.011	6.087	4.924	298	1.463	1.123	1.858	126	48	1.026	469	2.813	844	701	242
2240	Vors. leichte Körperverletzung	Vers	264	172	92	6	26	22	27	1	1	33	11	95	23	15	4
2240	Vors. leichte Körperverletzung	Voll	10.747	5.915	4.832	292	1.437	1.101	1.831	125	47	993	458	2.718	821	686	238
2250	Fahrlässige Körperverletzung	Insg	396	202	194	3	7	29	24	3	0	30	19	117	131	20	13
2250	Fahrlässige Körperverletzung	Voll	396	202	194	3	7	29	24	3	0	30	19	117	131	20	13
2300	Straft. g. d. pers. Freiheit	Insg	4.786	2.535	2.251	172	502	561	863	75	27	506	276	964	425	257	158
2300	Straft. g. d. pers. Freiheit	Vers	163	69	94	2	17	26	32	1	1	14	9	20	28	6	7
2300	Straft. g. d. pers. Freiheit	Voll	4.623	2.466	2.157	170	485	535	831	74	26	492	267	944	397	251	151
2310	Menschenr./Entz Minderj/Kinderh	Insg	59	30	29	22	23	3	5	0	0	0	1	3	0	2	0
2310	Menschenr./Entz Minderj/Kinderh	Vers	13	6	7	2	7	2	0	0	0	0	1	0	1	0	0
2310	Menschenr./Entz Minderj/Kinderh	Voll	46	24	22	20	16	1	5	0	0	0	1	2	0	1	0
2320	Freiheitsber./Nötigung/Bedroh.	Insg	4.718	2.498	2.220	150	479	557	858	75	27	505	275	958	423	253	158
2320	Freiheitsber./Nötigung/Bedroh.	Vers	150	63	87	0	10	24	32	1	1	14	9	19	28	5	7
2320	Freiheitsber./Nötigung/Bedroh.	Voll	4.568	2.435	2.133	150	469	533	826	74	26	491	266	939	395	248	151
2321	Freiheitsberaubung	Insg	162	59	103	3	23	11	45	4	0	12	12	25	15	4	8
2321	Freiheitsberaubung	Vers	12	1	11	0	2	0	0	0	0	0	1	1	6	0	2
2321	Freiheitsberaubung	Voll	150	58	92	3	21	11	45	4	0	12	11	24	9	4	6
2322	Nötigung	Insg	800	436	364	9	41	97	126	5	4	99	47	196	121	30	25
2322	Nötigung	Vers	138	62	76	0	8	24	32	1	1	14	8	18	22	5	5
2322	Nötigung	Voll	662	374	288	9	33	73	94	4	3	85	39	178	99	25	20
2323	Bedrohung	Insg	3.756	2.003	1.753	138	415	449	687	66	23	394	216	737	287	219	125
2323	Bedrohung	Voll	3.756	2.003	1.753	138	415	449	687	66	23	394	216	737	287	219	125
2330	Erpresserischer Menschenraub	Insg	3	3	0	0	0	1	0	0	0	0	0	1	0	1	0
2330	Erpresserischer Menschenraub	Voll	3	3	0	0	0	1	0	0	0	0	0	1	0	1	0
2340	Geiselnahme	Insg	6	4	2	0	0	0	0	0	0	1	0	2	2	1	0
2340	Geiselnahme	Voll	6	4	2	0	0	0	0	0	0	1	0	2	2	1	0
6000	Sonst. Straftatbest. gem. StGB	Insg	207	183	24	0	0	13	2	0	0	35	5	132	17	3	0
6000	Sonst. Straftatbest. gem. StGB	Vers	3	2	1	0	0	0	0	0	0	1	0	1	1	0	0
6000	Sonst. Straftatbest. gem. StGB	Voll	204	181	23	0	0	13	2	0	0	34	5	131	16	3	0
6500	Wettbew.-/Korrupt.-/Amtsdel.	Insg	207	183	24	0	0	13	2	0	0	35	5	132	17	3	0
6500	Wettbew.-/Korrupt.-/Amtsdel.	Vers	3	2	1	0	0	0	0	0	0	1	0	1	1	0	0
6500	Wettbew.-/Korrupt.-/Amtsdel.	Voll	204	181	23	0	0	13	2	0	0	34	5	131	16	3	0
6550	Sonstige Straftaten im Amt	Insg	207	183	24	0	0	13	2	0	0	35	5	132	17	3	0
6550	Sonstige Straftaten im Amt	Vers	3	2	1	0	0	0	0	0	0	1	0	1	1	0	0
6550	Sonstige Straftaten im Amt	Voll	204	181	23	0	0	13	2	0	0	34	5	131	16	3	0
6551	Körperverletzung im Amt	Insg	207	183	24	0	0	13	2	0	0	35	5	132	17	3	0
6551	Körperverletzung im Amt	Vers	3	2	1	0	0	0	0	0	0	1	0	1	1	0	0
6551	Körperverletzung im Amt	Voll	204	181	23	0	0	13	2	0	0	34	5	131	16	3	0
8870	Vorsätzl. Tötungsdelikte	Insg	102	75	27	5	13	21	8	5	0	16	0	22	3	6	3
8870	Vorsätzl. Tötungsdelikte	Vers	67	55	12	1	4	16	4	4	0	10	0	19	3	5	1
8870	Vorsätzl. Tötungsdelikte	Voll	35	20	15	4	9	5	4	1	0	6	0	3	0	1	2
8900	gesamt ohne <AuslG, AsylVG>	Insg	27.570	16.056	11.514	642	2.430	2.532	3.536	324	104	2.471	1.123	8.230	3.622	1.857	699
8900	gesamt ohne <AuslG, AsylVG>	Vers	1.935	1.212	723	25	80	178	130	16	3	207	85	662	378	124	47
8900	gesamt ohne <AuslG, AsylVG>	Voll	25.635	14.844	10.791	617	2.350	2.354	3.406	308	101	2.264	1.038	7.568	3.244	1.733	652
8910	Rauschgiftkriminalität	Insg	6	3	3	0	0	0	0	0	0	1	0	0	3	2	0
8910	Rauschgiftkriminalität	Voll	6	3	3	0	0	0	0	0	0	1	0	0	3	2	0
8911	Direkte Beschaffungskriminal.	Insg	6	3	3	0	0	0	0	0	0	1	0	0	3	2	0
8911	Direkte Beschaffungskriminal.	Voll	6	3	3	0	0	0	0	0	0	1	0	0	3	2	0
8920	Gewaltkriminalität	Insg	9.867	6.845	3.022	154	382	768	638	120	17	854	284	4.080	1.469	869	232
8920	Gewaltkriminalität	Vers	1.406	955	451	17	33	128	59	14	1	157	51	538	276	101	31
8920	Gewaltkriminalität	Voll	8.461	5.890	2.571	137	349	640	579	106	16	697	233	3.542	1.193	768	201
8940	Sexueller Missbrauch v. Kindern	Insg	437	106	331	3	32	24	48	0	1	11	15	65	224	3	11
8940	Sexueller Missbrauch v. Kindern	Vers	35	11	24	0	1	2	1	0	0	2	1	6	19	1	2
8940	Sexueller Missbrauch v. Kindern	Voll	402	95	307	3	31	22	47	0	1	9	14	59	205	2	9
8960	Jugendschutzdelikte	Insg	4	3	1	0	0	0	0	0	0	1	0	1	1	1	0
8960	Jugendschutzdelikte	Voll	4	3	1	0	0	0	0	0	0	1	0	1	1	1	0
8990	Straßenkriminalität	Insg	5.368	3.625	1.743	10	42	207	128	48	5	378	119	2.529	1.320	453	129
8990	Straßenkriminalität	Vers	752	517	235	1	4	47	11	5	0	72	25	337			

Polizeiliche Kriminalstatistik
 Art: Prozenttabelle zu bekanntgewordenen und aufgeklärten Fällen

Tabelle 120
 Bereich: Land Hamburg / T
 Berechnungszeitraum vom 01.01.2002 bis 31.12.2002

Erstellungsdatum: 02.01.2003

Schlüsselzahl der Tat	Gesamtzahl der Straftaten	01. - 12. 2001			01. - 12. 2002			Zu- oder Abnahme der				
		bekannt gewordene Fälle	aufgeklärte Fälle	Aufklärung in %	bekannt gewordene Fälle	aufgeklärte Fälle	Aufklärung in %	Straftaten Anzahl	Straftaten in %	aufgeklärten Fälle Anzahl	aufgeklärten Fälle in %	Aufklärungsquoten
1	2	3	4	5	6	7	8	9	10	11	12	13
---	Straftaten gesamt (0-7)	318.528	148.015	46,5	269.121	115.093	42,8	-49.407	-15,5	-32.922	-22,2	-3,7
0000	Straftaten gegen das Leben	139	123	88,5	120	112	93,3	-19	-13,7	-11	-8,9	4,8
0100	Mord	28	26	92,9	22	20	90,9	-6	-21,4	-6	-23,1	-2,0
0110	Mord im Zus.-hang m. Raubdel.	8	8	100,0	4	4	100,0	-4	-50,0	-4	-50,0	0,0
0120	Mord im Zus.-h. m. Sexualdel.	1	1	100,0	2	1	50,0	1	100,0	0	0,0	-50,0
0200	Totschlag/Tötung a. Verlangen	85	74	87,1	78	72	92,3	-7	-8,2	-2	-2,7	5,2
0300	Fahrlassige Tötung	25	21	84,0	20	20	100,0	-5	-20,0	-1	-4,8	16,0
0400	Abbruch der Schwangerschaft	1	2	200,0	0	0	0,0	-1	-100,0	-2	-100,0	-200,0
1000	Straft. geg. sex. Selbstbest.	1.493	867	58,1	1.470	854	58,1	-23	-1,5	-13	-1,5	0,0
1100	Gewaltanw./Ausnutz. Abh.-verh.	548	367	67,0	453	295	65,1	-95	-17,3	-72	-19,6	-1,9
1110	Vergew./bes. schw. sex. Nöt.	299	199	66,6	267	183	68,5	-32	-10,7	-16	-8,0	1,9
1111	Überfallartig d. Einzeltäter	132	73	55,3	97	44	45,4	-35	-26,5	-29	-39,7	-9,9
1112	Überfallartig durch Gruppen	23	8	34,8	15	4	26,7	-8	-34,8	-4	-50,0	-8,1
1113	Durch Gruppen	20	7	35,0	11	6	54,5	-9	-45,0	-1	-14,3	19,5
1114	Son. Tat n. 177 II 1, III, IV	124	111	89,5	144	129	89,6	20	16,1	18	16,2	0,1
1120	Sonstige sexuelle Nötigung	230	149	64,8	178	103	57,9	-52	-22,6	-46	-30,9	-6,9
1130	Sex. Missbrauch/Ausn. Amtsstel.	19	19	100,0	8	9	112,5	-11	-57,9	-10	-52,6	12,5
1131	Zum Nachteil von Kindern	8	8	100,0	2	2	100,0	-6	-75,0	-6	-75,0	0,0
1300	Sonstiger sexueller Missbrauch	696	286	41,1	773	366	47,3	77	11,1	80	28,0	6,2
1310	Sexueller Missbrauch v. Kindern	286	170	59,4	296	168	56,8	10	3,5	-2	-1,2	-2,6
1311	Sex. Handlungen n. 176 I + II	121	92	76,0	119	83	69,7	-2	-1,7	-9	-9,8	-6,3
1312	Exhib./sex. Handl. vor Kind	102	31	30,4	122	34	27,9	20	19,6	3	9,7	-2,5
1313	Sex. Handlungen n. 176 III 2	5	0	0,0	8	7	87,5	3	60,0	7	0,0	87,5
1314	Einwirken Kind n. 176 III 3	15	9	60,0	6	3	50,0	-9	-60,0	-6	-66,7	-10,0
1315	Beischlaf m. Kind n. 176a I 1	35	30	85,7	20	19	95,0	-15	-42,9	-11	-36,7	9,3
1316	Sex. Missbr. Kind/Herst. Porno	1	1	100,0	2	2	100,0	1	100,0	1	100,0	0,0
1317	Son. sex. Missbr. Kind n. 176a	7	7	100,0	19	20	105,3	12	171,4	13	185,7	5,3
1320	Exhib. Hdlg./Err. öff. Ärgern.	370	87	23,5	434	157	36,2	64	17,3	70	80,5	12,7
1330	Sex. Missbrauch v. Jugendlichen	17	14	82,4	9	11	122,2	-8	-47,1	-3	-21,4	39,8
1340	Sex. Missbr. Widerstandsunf.	23	15	65,2	34	30	88,2	11	47,8	15	100,0	23,0
1400	Ausnutzung sexueller Neigungen	249	214	85,9	244	193	79,1	-5	-2,0	-21	-9,8	-6,8
1410	F. sex. Hdlg. Mj./d. Prostit.	21	19	90,5	9	10	111,1	-12	-57,1	-9	-47,4	20,6
1411	Förderung sex. Handl. Minderj.	4	2	50,0	1	1	100,0	-3	-75,0	-1	-50,0	50,0
1412	Ausbeutung von Prostituierten	17	17	100,0	8	9	112,5	-9	-52,9	-8	-47,1	12,5
1420	Zuhälterei	33	32	97,0	25	23	92,0	-8	-24,2	-9	-28,1	-5,0
1430	Verbreitung pornogr. Schriften	125	95	76,0	166	127	76,5	41	32,8	32	33,7	0,5
1431	An Personen unter 18 Jahre	6	3	50,0	4	4	100,0	-2	-33,3	1	33,3	50,0
1432	Gewerbs-/bandenmäßiges Handeln	4	1	25,0	0	0	0,0	-4	-100,0	-1	-100,0	-25,0
1433	Bes./versch. v. Kinderpornogr.	42	40	95,2	34	33	97,1	-8	-19,0	-7	-17,5	1,9
1434	Verbreitung v. Kinderpornogr.	12	12	100,0	4	4	100,0	-8	-66,7	-8	-66,7	0,0
1440	Menschenhandel	63	59	93,7	38	28	73,7	-25	-39,7	-31	-52,5	-20,0
1441	Menschenhandel	25	25	100,0	12	9	75,0	-13	-52,0	-16	-64,0	-25,0
1442	Schwerer Menschenhandel	38	34	89,5	26	19	73,1	-12	-31,6	-15	-44,1	-16,4
2000	Roh-del./Straft geg pers Freih	24.492	17.847	72,9	23.785	18.016	75,7	-707	-2,9	169	0,9	2,8
2100	Raub/räub Erpr/räub Ang Kraftf	5.279	1.983	37,6	4.564	1.711	37,5	-715	-13,5	-272	-13,7	-0,1
2110	Raubüberf. a. Geldinst/Postfil.	38	2	5,3	43	26	60,5	5	13,2	24	1.200,0	55,2
2111	Raubüberf.auf Geldinst/Banken	35	2	5,7	40	26	65,0	5	14,3	24	1.200,0	59,3
2112	Raubüberfälle a. Postfilialen	1	0	0,0	2	0	0,0	1	100,0	0	0,0	0,0
2113	Raubüberf. a. Postagenturen	2	0	0,0	1	0	0,0	-1	-50,0	0	0,0	0,0
2120	Raub auf sonst. Zahlst./Gesch.	278	87	31,3	233	64	27,5	-45	-16,2	-23	-26,4	-3,8
2121	Raubüberfälle auf Spielhallen	36	5	13,9	20	4	20,0	-16	-44,4	-1	-20,0	6,1
2122	Raubüberfälle auf Tankstellen	56	22	39,3	44	5	11,4	-12	-21,4	-17	-77,3	-27,9
2130	Raub auf Geld-/Werttransporte	10	0	0,0	5	3	60,0	-5	-50,0	3	0,0	60,0
2131	Raub auf Geld- und Kassenboten	10	0	0,0	5	3	60,0	-5	-50,0	3	0,0	60,0
2140	Räub. Angriff auf Kraftfahrer	19	10	52,6	21	1	4,8	2	10,5	-9	-90,0	-47,8
2141	Beraubung von Taxifahrern	12	6	50,0	11	0	0,0	-1	-8,3	-6	-100,0	-50,0
2150	Zechanschlussraub	20	4	20,0	18	10	55,6	-2	-10,0	6	150,0	35,6
2160	Handtaschenraub	359	97	27,0	353	54	15,3	-6	-1,7	-43	-44,3	-11,7
2170	Sonst. Raub Straße/Weg/Platz	3.325	1.099	33,1	2.967	1.037	35,0	-358	-10,8	-62	-5,6	1,9
2180	Raub zur Erlangung von BtM	2	1	50,0	6	6	100,0	4	200,0	5	500,0	50,0
2190	Raubüberfälle in Wohnungen	175	109	62,3	166	97	58,4	-9	-5,1	-12	-11,0	-3,9
2200	Körperverletzung insgesamt	14.513	11.802	81,3	14.743	12.315	83,5	230	1,6	513	4,3	2,2
2210	Körperverl. mit tödl. Ausgang	3	4	133,3	1	0	0,0	-2	-66,7	-4	-100,0	-133,3
2220	Gefährl. / schw. KV	3.855	2.957	76,7	3.879	2.973	76,6	24	0,6	16	0,5	-0,1
2221	Gef./schw. KV Straße/Weg/Platz	762	519	68,1	848	572	67,5	86	11,3	53	10,2	-0,6
2230	Misshandl. von Schutzbefohlenen	46	46	100,0	45	46	102,2	-1	-2,2	0	0,0	2,2
2231	Misshandlung von Kindern	22	22	100,0	17	17	100,0	-5	-22,7	-5	-22,7	0,0
2240	Vors. leichte Körperverletzung	10.227	8.508	83,2	10.439	8.977	86,0	212	2,1	469	5,5	2,8
2250	Fahrlassige Körperverletzung	382	287	75,1	379	319	84,2	-3	-0,8	32	11,1	9,1
2300	Straft. g. d. pers. Freiheit	4.700	4.062	86,4	4.478	3.990	89,1	-222	-4,7	-72	-1,8	2,7
2310	Menschenr/Entz. Minderj/Kinderh	59	59	100,0	50	51	102,0	-9	-15,3	-8	-13,6	2,0
2320	Freiheitsber./Nötigung/Bedroh.	4.636	3.999	86,3	4.422	3.936	89,0	-214	-4,6	-63	-1,6	2,7
2321	Freiheitsberaubung	146	128	87,7	156	149	95,5	10	6,8	21	16,4	7,8
2322	Nötigung	731	647	88,5	759	676	89,1	28	3,8	29	4,5	0,6
2323	Bedrohung	3.759	3.224	85,8	3.507	3.111	88,7	-252	-6,7	-113	-3,5	2,9
2330	Erpresserischer Menschenraub	3	2	66,7	3	1	33,3	0	0,0	-1	-50,0	-33,3
2340	Geiselnahme	2	2	100,0	3	2	66,7	1	50,0	0	0,0	-33,3
3***	Diebst. ohne erschw. Umst.	64.403	23.345	36,2	62.079	22.133	35,7	-2.324	-3,6	-1.212	-5,2	-0,5
3**1	Von Kraftwagen/unbef. Benutzen	519	91	17,5	475	92	19,4	-44	-8,5	1	1,1	1,9
3**2	Von Moped/Krad/unbef. Benutzen	217	47	21,7	202	47	23,3	-15	-6,9	0	0,0	1,6
3**3	Von Fahrrad/unbefug. Benutzen	2.370	178	7,5	1.529	147	9,6	-841	-35,5	-31	-17,4	2,1
3**4	Von Schusswaffe	13	2	15,4	6	2	33,3	-7	-53,8	0	0,0	17,9

Polizeiliche Kriminalstatistik

Tabelle 120

Erstellungsdatum: 02.01.2003

Art: Prozenttabelle zu bekanntgewordenen und aufgeklärten Fällen

Bereich: Land Hamburg / T

Berechnungszeitraum vom 01.01.2002 bis 31.12.2002

Schlüsselzahl der Tat	Gesamtzahl der Straftaten	01. - 12. 2001			01. - 12. 2002			Zu - oder Abnahme der				
		bekannt gewordene Fälle	aufgeklärte Fälle	Aufklärung in %	bekannt gewordene Fälle	aufgeklärte Fälle	Aufklärung in %	Straftaten Anzahl	in %	aufgeklärten Fälle Anzahl	in %	Aufklärungsquoten
1	2	3	4	5	6	7	8	9	10	11	12	13
3**5	Von unbarem Zahlungsmittel	409	68	16,6	817	42	5,1	408	99,8	-26	-38,2	-11,5
3**6	Von amtl. Siegel/Stempel/Dokum	6	2	33,3	15	3	20,0	9	150,0	1	50,0	-13,3
3**7	Von/aus Automat	103	9	8,7	141	9	6,4	38	36,9	0	0,0	-2,3
3**8	V. Antiquit/Kunst-/sagr Geg-st	26	3	11,5	15	3	20,0	-11	-42,3	0	0,0	8,5
305*	D. in/aus Bank/Spark./Postst.	63	26	41,3	71	13	18,3	8	12,7	-13	-50,0	-23,0
3052	Von Moped/Krad/unbef. Benutzen	0	0	0,0	1	0	0,0	1	0,0	0	0,0	0,0
3053	Von Fahrrad/unbefugt. Benutzen	0	0	0,0	2	0	0,0	2	0,0	0	0,0	0,0
3055	Von unbarem Zahlungsmittel	3	1	33,3	0	0	0,0	-3	-100,0	-1	-100,0	-33,3
3057	Von/aus Automat	3	1	33,3	4	1	25,0	1	33,3	0	0,0	-8,3
3058	V. Antiquit/Kunst-/sagr Geg-st	1	0	0,0	1	0	0,0	0	0,0	0	0,0	0,0
310*	D. in/aus Büros pp.	3.120	361	11,6	2.917	359	12,3	-203	-6,5	-2	-0,6	0,7
3101	Von Kraftwagen/unbef. Benutzen	9	1	11,1	10	2	20,0	1	11,1	1	100,0	8,9
3102	Von Moped/Krad/unbef. Benutzen	6	3	50,0	0	0	0,0	-6	-100,0	-3	-100,0	-50,0
3103	Von Fahrrad/unbefugt. Benutzen	2	1	50,0	7	1	14,3	5	250,0	0	0,0	-35,7
3105	Von unbarem Zahlungsmittel	28	2	7,1	22	2	9,1	-6	-21,4	0	0,0	2,0
3106	Von amtl. Siegel/Stempel/Dokum	1	0	0,0	2	1	50,0	1	100,0	1	0,0	50,0
3107	Von/aus Automat	4	1	25,0	7	1	14,3	3	75,0	0	0,0	-10,7
3108	V. Antiquit/Kunst-/sagr Geg-st	0	0	0,0	2	0	0,0	2	0,0	0	0,0	0,0
315*	D. in/aus Gastst/Hot/Pens/Kan	1.776	208	11,7	1.469	166	11,3	-307	-17,3	-42	-20,2	-0,4
3151	Von Kraftwagen/unbef. Benutzen	10	5	50,0	2	0	0,0	-8	-80,0	-5	-100,0	-50,0
3153	Von Fahrrad/unbefugt. Benutzen	1	0	0,0	0	0	0,0	-1	-100,0	0	0,0	0,0
3155	Von unbarem Zahlungsmittel	15	1	6,7	12	2	16,7	-3	-20,0	1	100,0	10,0
3157	Von/aus Automat	1	0	0,0	1	0	0,0	0	0,0	0	0,0	0,0
3158	V. Antiquit/Kunst-/sagr Geg-st	2	0	0,0	0	0	0,0	-2	-100,0	0	0,0	0,0
320*	D. in/aus Kiosken	66	16	24,2	86	27	31,4	20	30,3	11	68,8	7,2
3202	Von Moped/Krad/unbef. Benutzen	0	0	0,0	1	0	0,0	1	0,0	0	0,0	0,0
3203	Von Fahrrad/unbefugt. Benutzen	0	0	0,0	1	1	100,0	1	0,0	1	0,0	100,0
3205	Von unbarem Zahlungsmittel	3	0	0,0	2	0	0,0	-1	-33,3	0	0,0	0,0
3207	Von/aus Automat	3	0	0,0	2	0	0,0	-1	-33,3	0	0,0	0,0
3208	V. Antiquit/Kunst-/sagr Geg-st	0	0	0,0	1	0	0,0	1	0,0	0	0,0	0,0
325*	D. in/aus Warenhäusern pp.	20.693	18.302	88,4	19.559	17.355	88,7	-1.134	-5,5	-947	-5,2	0,3
3251	Von Kraftwagen/unbef. Benutzen	3	1	33,3	1	1	100,0	-2	-66,7	0	0,0	66,7
3252	Von Moped/Krad/unbef. Benutzen	0	0	0,0	1	0	0,0	1	0,0	0	0,0	0,0
3253	Von Fahrrad/unbefugt. Benutzen	2	1	50,0	0	0	0,0	-2	-100,0	-1	-100,0	-50,0
3255	Von unbarem Zahlungsmittel	11	6	54,5	9	2	22,2	-2	-18,2	-4	-66,7	-32,3
3257	Von/aus Automat	4	2	50,0	2	1	50,0	-2	-50,0	-1	-50,0	0,0
3258	V. Antiquit/Kunst-/sagr Geg-st	1	1	100,0	0	0	0,0	-1	-100,0	-1	-100,0	-100,0
326*	Ladendiebstahl	18.428	17.155	93,1	17.504	16.231	92,7	-924	-5,0	-924	-5,4	-0,4
3262	Von Moped/Krad/unbef. Benutzen	0	0	0,0	1	1	100,0	1	0,0	1	0,0	100,0
3263	Von Fahrrad/unbefugt. Benutzen	3	2	66,7	2	0	0,0	-1	-33,3	-2	-100,0	-66,7
3268	V. Antiquit/Kunst-/sagr Geg-st	1	0	0,0	0	0	0,0	-1	-100,0	0	0,0	0,0
330*	D. in/a. Schaufenster/Vitrine	28	2	7,1	42	9	21,4	14	50,0	7	350,0	14,3
3302	Von Moped/Krad/unbef. Benutzen	0	0	0,0	1	1	100,0	1	0,0	1	0,0	100,0
3303	Von Fahrrad/unbefugt. Benutzen	3	0	0,0	0	0	0,0	-3	-100,0	0	0,0	0,0
3308	V. Antiquit/Kunst-/sagr Geg-st	2	0	0,0	0	0	0,0	-2	-100,0	0	0,0	0,0
335*	D. in/aus Wohnungen	1.370	444	32,4	1.558	515	33,1	188	13,7	71	16,0	0,7
3352	Von Moped/Krad/unbef. Benutzen	7	2	28,6	5	2	40,0	-2	-28,6	0	0,0	11,4
3353	Von Fahrrad/unbefugt. Benutzen	17	1	5,9	12	2	16,7	-5	-29,4	1	100,0	10,6
3354	Von Schusswaffe	2	1	50,0	1	1	100,0	-1	-50,0	0	0,0	50,0
3355	Von unbarem Zahlungsmittel	30	21	70,0	17	8	47,1	-13	-43,3	-13	-61,9	-22,9
3357	Von/aus Automat	5	1	20,0	2	0	0,0	-3	-60,0	-1	-100,0	-20,0
3358	V. Antiquit/Kunst-/sagr Geg-st	6	1	16,7	2	1	50,0	-4	-66,7	0	0,0	33,3
337*	D. in/a. Wohnung in Mehrfam-h.	521	133	25,5	474	165	34,8	-47	-9,0	32	24,1	9,3
3372	Von Moped/Krad/unbef. Benutzen	3	0	0,0	0	0	0,0	-3	-100,0	0	0,0	0,0
3373	Von Fahrrad/unbefugt. Benutzen	13	0	0,0	6	2	33,3	-7	-53,8	2	0,0	33,3
3375	Von unbarem Zahlungsmittel	5	2	40,0	6	3	50,0	1	20,0	1	50,0	10,0
3377	Von/aus Automat	1	0	0,0	2	0	0,0	1	100,0	0	0,0	0,0
3378	V. Antiquit/Kunst-/sagr Geg-st	3	0	0,0	0	0	0,0	-3	-100,0	0	0,0	0,0
339*	D. in/aus Laube/Wochenendhaus	103	6	5,8	88	7	8,0	-15	-14,6	1	16,7	2,2
3392	Von Moped/Krad/unbef. Benutzen	2	1	50,0	0	0	0,0	-2	-100,0	-1	-100,0	-50,0
3393	Von Fahrrad/unbefugt. Benutzen	3	0	0,0	3	0	0,0	0	0,0	0	0,0	0,0
340*	D. in/a. Boden-/Kellerr/Waschk	303	17	5,6	192	12	6,3	-111	-36,6	-5	-29,4	0,7
3401	Von Kraftwagen/unbef. Benutzen	0	0	0,0	1	0	0,0	1	0,0	0	0,0	0,0
3402	Von Moped/Krad/unbef. Benutzen	1	0	0,0	0	0	0,0	-1	-100,0	0	0,0	0,0
3403	Von Fahrrad/unbefugt. Benutzen	52	4	7,7	37	2	5,4	-15	-28,8	-2	-50,0	-2,3
3407	Von/aus Automat	3	0	0,0	4	0	0,0	1	33,3	0	0,0	0,0
345*	D. in/a. Roh-/Neubau/Baustelle	115	10	8,7	128	16	12,5	13	11,3	6	60,0	3,8
3451	Von Kraftwagen/unbef. Benutzen	0	0	0,0	2	1	50,0	2	0,0	1	0,0	50,0
3455	Von unbarem Zahlungsmittel	0	0	0,0	1	1	100,0	1	0,0	1	0,0	100,0
3457	Von/aus Automat	2	0	0,0	1	1	100,0	-1	-50,0	1	0,0	100,0
350*	Diebstahl in/aus Kraftfahrzeug	2.132	148	6,9	1.305	125	9,6	-827	-38,8	-23	-15,5	2,7
3502	Von Moped/Krad/unbef. Benutzen	14	1	7,1	4	0	0,0	-10	-71,4	-1	-100,0	-7,1
3503	Von Fahrrad/unbefugt. Benutzen	7	0	0,0	3	1	33,3	-4	-57,1	1	0,0	33,3
3505	Von unbarem Zahlungsmittel	10	1	10,0	6	0	0,0	-4	-40,0	-1	-100,0	-10,0
3550	Diebstahl an Kraftfahrzeug	3.700	95	2,6	3.753	206	5,5	53	1,4	111	116,8	2,9
3700	Diebst. von BtM/Rezeptformular	12	5	41,7	9	2	22,2	-3	-25,0	-3	-60,0	-19,5
3730	Von BtM aus Krankenhaus	5	2	40,0	4	1	25,0	-1	-20,0	-1	-50,0	-15,0
3740	Von BtM bei Hersteller/Großh.	3	0	0,0	1	0	0,0	-2	-66,7	0	0,0	0,0
3750	Von Rezeptform. z. BtM-Erlang.	4	3	75,0	4	1	25,0	0	0,0	-2	-66,7	-50,0
390*	Taschendiebstahl	9.587	295	3,1	10.893	288	2,6	1.306	13,6	-7	-2,4	-0,5
3904	Von Schusswaffe	1	0	0,0	0	0	0,0	-1	-100,0	0	0,0	0,0
3905	Von unbarem Zahlungsmittel	78	3	3,8	454	5	1,1	376	482,1	2	66,7	-2,7

Polizeiliche Kriminalstatistik

Tabelle 120

Erstellungsdatum: 02.01.2003

Art: Prozenttabelle zu bekanntgewordenen und aufgeklärten Fällen

Bereich: Land Hamburg / T

Berechnungszeitraum vom 01.01.2002 bis 31.12.2002

Schlüsselzahl der Tat	Gesamtzahl der Straftaten	01. - 12. 2001			01. - 12. 2002			Zu - oder Abnahme der				
		bekannt gewordene Fälle	aufgeklärte Fälle	Aufklärung in %	bekannt gewordene Fälle	aufgeklärte Fälle	Aufklärung in %	Straftaten Anzahl	Straftaten in %	aufgeklärten Fälle Anzahl	aufgeklärten Fälle in %	Aufklärungsquoten
1	2	3	4	5	6	7	8	9	10	11	12	13
3910	Diebstahl von Sportschiff/Boot	25	1	4,0	22	5	22,7	-3	-12,0	4	400,0	18,7
3920	Diebstahl von Außenbordmotor	10	0	0,0	5	0	0,0	-5	-50,0	0	0,0	0,0
3930	Diebstahl aus Sportschiff/Boot	57	2	3,5	30	0	0,0	-27	-47,4	-2	-100,0	-3,5
3950	Großviehdiebstahl	3	2	66,7	2	0	0,0	-1	-33,3	-2	-100,0	-66,7
4***	Diebst. unt. erschw. Umst.	89.541	6.491	7,2	80.064	5.541	6,9	-9.477	-10,6	-950	-14,6	-0,3
4**1	Von Kraftwagen	5.307	541	10,2	4.509	461	10,2	-798	-15,0	-80	-14,8	0,0
4**2	Von Moped/Krad	1.173	126	10,7	1.449	174	12,0	276	23,5	48	38,1	1,3
4**3	Von Fahrrad	13.651	355	2,6	13.169	363	2,8	-482	-3,5	8	2,3	0,2
4**4	Von Schusswaffe	19	4	21,1	17	5	29,4	-2	-10,5	1	25,0	8,3
4**5	Von unbarem Zahlungsmittel	59	27	45,8	67	17	25,4	8	13,6	-10	-37,0	-20,4
4**6	Von amtl. Siegel/Stempel/Dokum	7	1	14,3	4	1	25,0	-3	-42,9	0	0,0	10,7
4**7	Von/aus Automat	450	126	28,0	671	67	10,0	221	49,1	-59	-46,8	-18,0
4**8	V. Antiquit/Kunst-/sagr Geg-st	29	9	31,0	15	3	20,0	-14	-48,3	-6	-66,7	-11,0
405*	D. in/aus Bank/Spark./Postst.	62	6	9,7	68	7	10,3	6	9,7	1	16,7	0,6
4052	Von Moped/Krad	1	0	0,0	1	0	0,0	0	0,0	0	0,0	0,0
4053	Von Fahrrad	5	3	60,0	0	0	0,0	-5	-100,0	-3	-100,0	-60,0
4055	Von unbarem Zahlungsmittel	0	0	0,0	1	0	0,0	1	0,0	0	0,0	0,0
410*	D. in/aus Büros pp.	6.186	600	9,7	5.437	381	7,0	-749	-12,1	-219	-36,5	-2,7
4101	Von Kraftwagen	15	7	46,7	18	1	5,6	3	20,0	-6	-85,7	-41,1
4102	Von Moped/Krad	4	0	0,0	8	2	25,0	4	100,0	2	0,0	25,0
4103	Von Fahrrad	2	0	0,0	6	0	0,0	4	200,0	0	0,0	0,0
4104	Von Schusswaffe	0	0	0,0	1	0	0,0	1	0,0	0	0,0	0,0
4105	Von unbarem Zahlungsmittel	4	1	25,0	1	0	0,0	-3	-75,0	-1	-100,0	-25,0
4106	Von amtl. Siegel/Stempel/Dokum	2	1	50,0	2	0	0,0	0	0,0	-1	-100,0	-50,0
4107	Von/aus Automat	21	3	14,3	24	1	4,2	3	14,3	-2	-66,7	-10,1
4108	V. Antiquit/Kunst-/sagr Geg-st	3	1	33,3	0	0	0,0	-3	-100,0	-1	-100,0	-33,3
415*	D. in/aus Gastst/Hot/Pens/Kan	750	85	11,3	573	47	8,2	-177	-23,6	-38	-44,7	-3,1
4151	Von Kraftwagen	1	0	0,0	2	0	0,0	1	100,0	0	0,0	0,0
4153	Von Fahrrad	1	0	0,0	1	0	0,0	0	0,0	0	0,0	0,0
4155	Von unbarem Zahlungsmittel	2	0	0,0	3	3	100,0	1	50,0	3	0,0	100,0
4157	Von/aus Automat	35	4	11,4	30	2	6,7	-5	-14,3	-2	-50,0	-4,7
4158	V. Antiquit/Kunst-/sagr Geg-st	0	0	0,0	1	0	0,0	1	0,0	0	0,0	0,0
420*	D. in/aus Kiosken	227	28	12,3	203	35	17,2	-24	-10,6	7	25,0	4,9
4203	Von Fahrrad	2	1	50,0	1	1	100,0	-1	-50,0	0	0,0	50,0
4205	Von unbarem Zahlungsmittel	0	0	0,0	2	0	0,0	2	0,0	0	0,0	0,0
4207	Von/aus Automat	6	3	50,0	4	4	100,0	-2	-33,3	1	33,3	50,0
425*	D. in/aus Warenhäusern pp.	3.854	1.856	48,2	2.968	1.393	46,9	-886	-23,0	-463	-24,9	-1,3
4251	Von Kraftwagen	10	1	10,0	6	1	16,7	-4	-40,0	0	0,0	6,7
4252	Von Moped/Krad	4	2	50,0	2	0	0,0	-2	-50,0	-2	-100,0	-50,0
4253	Von Fahrrad	6	1	16,7	4	1	25,0	-2	-33,3	0	0,0	8,3
4254	Von Schusswaffe	1	1	100,0	1	1	100,0	0	0,0	0	0,0	0,0
4255	Von unbarem Zahlungsmittel	2	0	0,0	3	1	33,3	1	50,0	1	0,0	33,3
4257	Von/aus Automat	22	1	4,5	16	5	31,3	-6	-27,3	4	400,0	26,8
4258	V. Antiquit/Kunst-/sagr Geg-st	3	0	0,0	3	1	33,3	0	0,0	1	0,0	33,3
426*	Ladendiebstahl	1.497	1.433	95,7	1.168	1.116	95,5	-329	-22,0	-317	-22,1	-0,2
4262	Von Moped/Krad	4	2	50,0	1	0	0,0	-3	-75,0	-2	-100,0	-50,0
4263	Von Fahrrad	8	6	75,0	1	0	0,0	-7	-87,5	-6	-100,0	-75,0
430*	D. in/a. Schaufenster/Vitrine	163	26	16,0	136	20	14,7	-27	-16,6	-6	-23,1	-1,3
4302	Von Moped/Krad	1	0	0,0	0	0	0,0	-1	-100,0	0	0,0	0,0
4303	Von Fahrrad	5	0	0,0	0	0	0,0	-5	-100,0	0	0,0	0,0
4308	V. Antiquit/Kunst-/sagr Geg-st	1	0	0,0	1	0	0,0	0	0,0	0	0,0	0,0
435*	Wohnungseinbruchdiebstahl	8.570	523	6,1	7.654	538	7,0	-916	-10,7	15	2,9	0,9
4352	Von Moped/Krad	2	0	0,0	5	0	0,0	3	150,0	0	0,0	0,0
4353	Von Fahrrad	42	1	2,4	39	3	7,7	-3	-7,1	2	200,0	5,3
4354	Von Schusswaffe	4	1	25,0	0	0	0,0	-4	-100,0	-1	-100,0	-25,0
4355	Von unbarem Zahlungsmittel	11	1	9,1	13	1	7,7	2	18,2	0	0,0	-1,4
4357	Von/aus Automat	5	0	0,0	9	2	22,2	4	80,0	2	0,0	22,2
4358	V. Antiquit/Kunst-/sagr Geg-st	6	1	16,7	6	2	33,3	0	0,0	1	100,0	16,6
436*	D. in/a. Wohnr. am Tag (TWE)	2.377	180	7,6	1.792	185	10,3	-585	-24,6	5	2,8	2,7
4362	Von Moped/Krad	3	0	0,0	3	1	33,3	0	0,0	1	0,0	33,3
4363	Von Fahrrad	2	0	0,0	0	0	0,0	-2	-100,0	0	0,0	0,0
4364	Von Schusswaffe	0	0	0,0	1	0	0,0	1	0,0	0	0,0	0,0
4365	Von unbarem Zahlungsmittel	7	3	42,9	5	1	20,0	-2	-28,6	-2	-66,7	-22,9
4367	Von/aus Automat	3	0	0,0	0	0	0,0	-3	-100,0	0	0,0	0,0
4368	V. Antiquit/Kunst-/sagr Geg-st	0	0	0,0	1	0	0,0	1	0,0	0	0,0	0,0
437*	D. in/a. Wohnung in Mehrfam-h.	3.499	217	6,2	2.506	189	7,5	-993	-28,4	-28	-12,9	1,3
4372	Von Moped/Krad	0	0	0,0	2	0	0,0	2	0,0	0	0,0	0,0
4373	Von Fahrrad	2	0	0,0	4	0	0,0	2	100,0	0	0,0	0,0
4374	Von Schusswaffe	1	0	0,0	0	0	0,0	-1	-100,0	0	0,0	0,0
4375	Von unbarem Zahlungsmittel	2	0	0,0	2	1	50,0	0	0,0	1	0,0	50,0
4378	V. Antiquit/Kunst-/sagr Geg-st	0	0	0,0	1	1	100,0	1	0,0	1	0,0	100,0
438*	D in/a. W. in Mehrfam-h. (TWE)	1.251	69	5,5	815	68	8,3	-436	-34,9	-1	-1,4	2,8
4382	Von Moped/Krad	0	0	0,0	3	1	33,3	3	0,0	1	0,0	33,3
4385	Von unbarem Zahlungsmittel	2	0	0,0	3	1	33,3	1	50,0	1	0,0	33,3
439*	D. in/aus Laube/Wochenendhaus	1.937	78	4,0	1.868	52	2,8	-69	-3,6	-26	-33,3	-1,2
4392	Von Moped/Krad	1	0	0,0	2	0	0,0	1	100,0	0	0,0	0,0
4393	Von Fahrrad	37	0	0,0	28	1	3,6	-9	-24,3	1	0,0	3,6
4394	Von Schusswaffe	2	0	0,0	0	0	0,0	-2	-100,0	0	0,0	0,0
4395	Von unbarem Zahlungsmittel	1	0	0,0	3	0	0,0	2	200,0	0	0,0	0,0
4397	Von/aus Automat	3	0	0,0	8	1	12,5	5	166,7	1	0,0	12,5
4398	V. Antiquit/Kunst-/sagr Geg-st	3	0	0,0	2	0	0,0	-1	-33,3	0	0,0	0,0
440*	D. in/a. Boden-/Kellerr/Waschk	7.071	243	3,4	6.058	234	3,9	-1.013	-14,3	-9	-3,7	0,5

Polizeiliche Kriminalstatistik

Tabelle 120

Erstellungsdatum: 02.01.2003

Art: Prozenttabelle zu bekanntgewordenen und aufgeklärten Fällen

Bereich: Land Hamburg / T

Berechnungszeitraum vom 01.01.2002 bis 31.12.2002

Schlüsselzahl der Tat	Gesamtzahl der Straftaten	01. - 12. 2001			01. - 12. 2002			Zu- oder Abnahme der				
		bekannt gewordene Fälle	aufgeklärte Fälle	Aufklärung in %	bekannt gewordene Fälle	aufgeklärte Fälle	Aufklärung in %	Straftaten		aufgeklärten Fälle		Aufklärungsquoten
								Anzahl	in %	Anzahl	in %	
1	2	3	4	5	6	7	8	9	10	11	12	13
4401	Von Kraftwagen	13	3	23,1	12	3	25,0	-1	-7,7	0	0,0	1,9
4402	Von Moped/Krad	6	0	0,0	6	1	16,7	0	0,0	1	0,0	16,7
4403	Von Fahrrad	931	11	1,2	838	15	1,8	-93	-10,0	4	36,4	0,6
4404	Von Schusswaffe	5	0	0,0	1	0	0,0	-4	-80,0	0	0,0	0,0
4405	Von unbarem Zahlungsmittel	0	0	0,0	1	0	0,0	1	0,0	0	0,0	0,0
4407	Von/aus Automat	56	15	26,8	27	5	18,5	-29	-51,8	-10	-66,7	-8,3
4408	V. Antiquit/Kunst-/sagr Geg-st	3	0	0,0	0	0	0,0	-3	-100,0	0	0,0	0,0
445*	D. in/a. Roh-/Neubau/Baustelle	529	24	4,5	477	23	4,8	-52	-9,8	-1	-4,2	0,3
4451	Von Kraftwagen	9	0	0,0	15	1	6,7	6	66,7	1	0,0	6,7
4452	Von Moped/Krad	2	0	0,0	1	0	0,0	-1	-50,0	0	0,0	0,0
4453	Von Fahrrad	2	0	0,0	1	1	100,0	-1	-50,0	1	0,0	100,0
4455	Von unbarem Zahlungsmittel	0	0	0,0	2	0	0,0	2	0,0	0	0,0	0,0
4457	Von/aus Automat	1	1	100,0	2	2	100,0	1	100,0	1	100,0	0,0
4458	V. Antiquit/Kunst-/sagr Geg-st	1	0	0,0	0	0	0,0	-1	-100,0	0	0,0	0,0
450*	Diebstahl in/aus Kraftfahrzeug	35.930	1.175	3,3	30.738	939	3,1	-5.192	-14,5	-236	-20,1	-0,2
4502	Von Moped/Krad	55	4	7,3	28	3	10,7	-27	-49,1	-1	-25,0	3,4
4503	Von Fahrrad	21	4	19,0	16	2	12,5	-5	-23,8	-2	-50,0	-6,5
4504	Von Schusswaffe	0	0	0,0	3	2	66,7	3	0,0	2	0,0	66,7
4505	Von unbarem Zahlungsmittel	8	2	25,0	9	1	11,1	1	12,5	-1	-50,0	-13,9
4508	V. Antiquit/Kunst-/sagr Geg-st	2	0	0,0	0	0	0,0	-2	-100,0	0	0,0	0,0
4550	Diebstahl an Kraftfahrzeug	2.445	91	3,7	2.451	92	3,8	6	0,2	1	1,1	0,1
4700	Diebst. von BtM/Rezeptformular	4	2	50,0	3	2	66,7	-1	-25,0	0	0,0	16,7
4710	Von BtM aus Apotheke	2	1	50,0	1	1	100,0	-1	-50,0	0	0,0	50,0
4720	Von BtM aus Arztpraxis	2	1	50,0	1	0	0,0	-1	-50,0	-1	-100,0	-50,0
4750	Von Rezeptform. z. BtM-Erlang.	0	0	0,0	1	1	100,0	1	0,0	1	0,0	100,0
490*	Taschendiebstahl	47	19	40,4	46	23	50,0	-1	-2,1	4	21,1	9,6
4905	Von unbarem Zahlungsmittel	2	1	50,0	9	2	22,2	7	350,0	1	100,0	-27,8
4910	Diebstahl von Sportschiff/Boot	32	3	9,4	27	1	3,7	-5	-15,6	-2	-66,7	-5,7
4920	Diebstahl von Außenbordmotor	28	2	7,1	18	4	22,2	-10	-35,7	2	100,0	15,1
4930	Diebstahl aus Sportschiff/Boot	106	13	12,3	60	7	11,7	-46	-43,4	-6	-46,2	-0,6
4950	Großviehdiebstahl	1	0	0,0	0	0	0,0	-1	-100,0	0	0,0	0,0
****	Diebstahl insgesamt	153.944	29.836	19,4	142.143	27.674	19,5	-11.801	-7,7	-2.162	-7,2	0,1
***1	Von Kraftwagen/unbef. Benutzen	5.826	632	10,8	4.984	553	11,1	-842	-14,5	-79	-12,5	0,3
***2	Von Moped/Krad/unbef. Benutzen	1.390	173	12,4	1.651	221	13,4	261	18,8	48	27,7	1,0
***3	Von Fahrrad/unbefugt. Benutzen	16.021	533	3,3	14.698	510	3,5	-1.323	-8,3	-23	-4,3	0,2
***4	Von Schusswaffe	32	6	18,8	23	7	30,4	-9	-28,1	1	16,7	11,6
***5	Von unbarem Zahlungsmittel	468	95	20,3	884	59	6,7	416	88,9	-36	-37,9	-13,6
***6	Von amtl. Siegel/Stempel/Dokum	13	3	23,1	19	4	21,1	6	46,2	1	33,3	-2,0
***7	Von/aus Automat	553	135	24,4	812	76	9,4	259	46,8	-59	-43,7	-15,0
***8	V. Antiquit/Kunst-/sagr Geg-st	55	12	21,8	30	6	20,0	-25	-45,5	-6	-50,0	-1,8
05	D. in/aus Bank/Spark./Postst.	125	32	25,6	139	20	14,4	14	11,2	-12	-37,5	-11,2
*052	Von Moped/Krad/unbef. Benutzen	1	0	0,0	2	0	0,0	1	100,0	0	0,0	0,0
*053	Von Fahrrad/unbefugt. Benutzen	5	3	60,0	2	0	0,0	-3	-60,0	-3	-100,0	-60,0
*055	Von unbarem Zahlungsmittel	3	1	33,3	1	0	0,0	-2	-66,7	-1	-100,0	-33,3
*057	Von/aus Automat	3	1	33,3	4	1	25,0	1	33,3	0	0,0	-8,3
*058	V. Antiquit/Kunst-/sagr Geg-st	1	0	0,0	1	0	0,0	0	0,0	0	0,0	0,0
10	D. in/aus Büros pp.	9.306	961	10,3	8.354	740	8,9	-952	-10,2	-221	-23,0	-1,4
*101	Von Kraftwagen/unbef. Benutzen	24	8	33,3	28	3	10,7	4	16,7	-5	-62,5	-22,6
*102	Von Moped/Krad/unbef. Benutzen	10	3	30,0	8	2	25,0	-2	-20,0	-1	-33,3	-5,0
*103	Von Fahrrad/unbefugt. Benutzen	4	1	25,0	13	1	7,7	9	225,0	0	0,0	-17,3
*104	Von Schusswaffe	0	0	0,0	1	0	0,0	1	0,0	0	0,0	0,0
*105	Von unbarem Zahlungsmittel	32	3	9,4	23	2	8,7	-9	-28,1	-1	-33,3	-0,7
*106	Von amtl. Siegel/Stempel/Dokum	3	1	33,3	4	1	25,0	1	33,3	0	0,0	-8,3
*107	Von/aus Automat	25	4	16,0	31	2	6,5	6	24,0	-2	-50,0	-9,5
*108	V. Antiquit/Kunst-/sagr Geg-st	3	1	33,3	2	0	0,0	-1	-33,3	-1	-100,0	-33,3
15	D. in/aus Gastst/Hot/Pens/Kan	2.526	293	11,6	2.042	213	10,4	-484	-19,2	-80	-27,3	-1,2
*151	Von Kraftwagen/unbef. Benutzen	11	5	45,5	4	0	0,0	-7	-63,6	-5	-100,0	-45,5
*153	Von Fahrrad/unbefugt. Benutzen	2	0	0,0	1	0	0,0	-1	-50,0	0	0,0	0,0
*155	Von unbarem Zahlungsmittel	17	1	5,9	15	5	33,3	-2	-11,8	4	400,0	27,4
*157	Von/aus Automat	36	4	11,1	31	2	6,5	-5	-13,9	-2	-50,0	-4,6
*158	V. Antiquit/Kunst-/sagr Geg-st	2	0	0,0	1	0	0,0	-1	-50,0	0	0,0	0,0
20	D. in/aus Kiosken	293	44	15,0	289	62	21,5	-4	-1,4	18	40,9	6,5
*202	Von Moped/Krad/unbef. Benutzen	0	0	0,0	1	0	0,0	1	0,0	0	0,0	0,0
*203	Von Fahrrad/unbefugt. Benutzen	2	1	50,0	2	2	100,0	0	0,0	1	100,0	50,0
*205	Von unbarem Zahlungsmittel	3	0	0,0	4	0	0,0	1	33,3	0	0,0	0,0
*207	Von/aus Automat	9	3	33,3	6	4	66,7	-3	-33,3	1	33,3	33,4
*208	V. Antiquit/Kunst-/sagr Geg-st	0	0	0,0	1	0	0,0	1	0,0	0	0,0	0,0
25	D. in/aus Warenhäusern pp.	24.547	20.158	82,1	22.527	18.748	83,2	-2.020	-8,2	-1.410	-7,0	1,1
*251	Von Kraftwagen/unbef. Benutzen	13	2	15,4	7	2	28,6	-6	-46,2	0	0,0	13,2
*252	Von Moped/Krad/unbef. Benutzen	4	2	50,0	3	0	0,0	-1	-25,0	-2	-100,0	-50,0
*253	Von Fahrrad/unbefugt. Benutzen	8	2	25,0	4	1	25,0	-4	-50,0	-1	-50,0	0,0
*254	Von Schusswaffe	1	1	100,0	1	1	100,0	0	0,0	0	0,0	0,0
*255	Von unbarem Zahlungsmittel	13	6	46,2	12	3	25,0	-1	-7,7	-3	-50,0	-21,2
*257	Von/aus Automat	26	3	11,5	18	6	33,3	-8	-30,8	3	100,0	21,8
*258	V. Antiquit/Kunst-/sagr Geg-st	4	1	25,0	3	1	33,3	-1	-25,0	0	0,0	8,3
26	Ladendiebstahl	19.925	18.588	93,3	18.672	17.347	92,9	-1.253	-6,3	-1.241	-6,7	-0,4
*262	Von Moped/Krad/unbef. Benutzen	4	2	50,0	2	1	50,0	-2	-50,0	-1	-50,0	0,0
*263	Von Fahrrad/unbefugt. Benutzen	11	8	72,7	3	0	0,0	-8	-72,7	-8	-100,0	-72,7
*268	V. Antiquit/Kunst-/sagr Geg-st	1	0	0,0	0	0	0,0	-1	-100,0	0	0,0	0,0
30	D. in/a. Schaufenster/Vitrine	191	28	14,7	178	29	16,3	-13	-6,8	1	3,6	1,6
*302	Von Moped/Krad/unbef. Benutzen	1	0	0,0	1	1	100,0	0	0,0	1	0,0	100,0
*303	Von Fahrrad/unbefugt. Benutzen	8	0	0,0	0	0	0,0	-8	-100,0	0	0,0	0,0

Polizeiliche Kriminalstatistik

Tabelle 120

Erstellungsdatum: 02.01.2003

Art: Prozenttabelle zu bekanntgewordenen und aufgeklärten Fällen

Bereich: Land Hamburg / T

Berechnungszeitraum vom 01.01.2002 bis 31.12.2002

Schlüsselzahl der Tat	Gesamtzahl der Straftaten	01. - 12. 2001			01. - 12. 2002			Zu- oder Abnahme der				
		bekannt gewordene Fälle	aufgeklärte Fälle	Aufklärung in %	bekannt gewordene Fälle	aufgeklärte Fälle	Aufklärung in %	Straftaten		aufgeklärten Fälle		Aufklärungsquoten
								Anzahl	in %	Anzahl	in %	
1	2	3	4	5	6	7	8	9	10	11	12	13
*308	V. Antiquit/Kunst-/sagr Geg-st	3	0	0,0	1	0	0,0	-2	-66,7	0	0,0	0,0
35	D. in/aus Wohnungen	9.940	967	9,7	9.212	1.053	11,4	-728	-7,3	86	8,9	1,7
*352	Von Moped/Krad/unbef. Benutzen	9	2	22,2	10	2	20,0	1	11,1	0	0,0	-2,2
*353	Von Fahrrad/unbefugt. Benutzen	59	2	3,4	51	5	9,8	-8	-13,6	3	150,0	6,4
*354	Von Schusswaffe	6	2	33,3	1	1	100,0	-5	-83,3	-1	-50,0	66,7
*355	Von unbarem Zahlungsmittel	41	22	53,7	30	9	30,0	-11	-26,8	-13	-59,1	-23,7
*357	Von/aus Automat	10	1	10,0	11	2	18,2	1	10,0	1	100,0	8,2
*358	V. Antiquit/Kunst-/sagr Geg-st	12	2	16,7	8	3	37,5	-4	-33,3	1	50,0	20,8
36	D. in/a. Wohnr. am Tag (TWE)	2.377	180	7,6	1.792	185	10,3	-585	-24,6	5	2,8	2,7
*362	Von Moped/Krad	3	0	0,0	3	1	33,3	0	0,0	1	0,0	33,3
*363	Von Fahrrad	2	0	0,0	0	0	0,0	-2	-100,0	0	0,0	0,0
*364	Von Schusswaffe	0	0	0,0	1	0	0,0	1	0,0	0	0,0	0,0
*365	Von unbarem Zahlungsmittel	7	3	42,9	5	1	20,0	-2	-28,6	-2	-66,7	-22,9
*367	Von/aus Automat	3	0	0,0	0	0	0,0	-3	-100,0	0	0,0	0,0
*368	V. Antiquit/Kunst-/sagr Geg-st	0	0	0,0	1	0	0,0	1	0,0	0	0,0	0,0
37	D. in/a. Wohnung in Mehrfam-h.	4.020	350	8,7	2.980	354	11,9	-1.040	-25,9	4	1,1	3,2
*372	Von Moped/Krad/unbef. Benutzen	3	0	0,0	2	0	0,0	-1	-33,3	0	0,0	0,0
*373	Von Fahrrad/unbefugt. Benutzen	15	0	0,0	10	2	20,0	-5	-33,3	2	0,0	20,0
*374	Von Schusswaffe	1	0	0,0	0	0	0,0	-1	-100,0	0	0,0	0,0
*375	Von unbarem Zahlungsmittel	7	2	28,6	8	4	50,0	1	14,3	2	100,0	21,4
*377	Von/aus Automat	1	0	0,0	2	0	0,0	1	100,0	0	0,0	0,0
*378	V. Antiquit/Kunst-/sagr Geg-st	3	0	0,0	1	1	100,0	-2	-66,7	1	0,0	100,0
38	D in/a. W. in Mehrfam-h. (TWE)	1.251	69	5,5	815	68	8,3	-436	-34,9	-1	-1,4	2,8
*382	Von Moped/Krad	0	0	0,0	3	1	33,3	3	0,0	1	0,0	33,3
*385	Von unbarem Zahlungsmittel	2	0	0,0	3	1	33,3	1	50,0	1	0,0	33,3
39	D. in/aus Laube/Wochenendhaus	2.040	84	4,1	1.956	59	3,0	-84	-4,1	-25	-29,8	-1,1
*392	Von Moped/Krad/unbef. Benutzen	3	1	33,3	2	0	0,0	-1	-33,3	-1	-100,0	-33,3
*393	Von Fahrrad/unbefugt. Benutzen	40	0	0,0	31	1	3,2	-9	-22,5	1	0,0	3,2
*394	Von Schusswaffe	2	0	0,0	0	0	0,0	-2	-100,0	0	0,0	0,0
*395	Von unbarem Zahlungsmittel	1	0	0,0	3	0	0,0	2	200,0	0	0,0	0,0
*397	Von/aus Automat	3	0	0,0	8	1	12,5	5	166,7	1	0,0	12,5
*398	V. Antiquit/Kunst-/sagr Geg-st	3	0	0,0	2	0	0,0	-1	-33,3	0	0,0	0,0
40	D. in/a. Boden-/Kellerr/Waschk	7.374	260	3,5	6.250	246	3,9	-1.124	-15,2	-14	-5,4	0,4
*401	Von Kraftwagen/unbef. Benutzen	13	3	23,1	13	3	23,1	0	0,0	0	0,0	0,0
*402	Von Moped/Krad/unbef. Benutzen	7	0	0,0	6	1	16,7	-1	-14,3	1	0,0	16,7
*403	Von Fahrrad/unbefugt. Benutzen	983	15	1,5	875	17	1,9	-108	-11,0	2	13,3	0,4
*404	Von Schusswaffe	5	0	0,0	1	0	0,0	-4	-80,0	0	0,0	0,0
*405	Von unbarem Zahlungsmittel	0	0	0,0	1	0	0,0	1	0,0	0	0,0	0,0
*407	Von/aus Automat	59	15	25,4	31	5	16,1	-28	-47,5	-10	-66,7	-9,3
*408	V. Antiquit/Kunst-/sagr Geg-st	3	0	0,0	0	0	0,0	-3	-100,0	0	0,0	0,0
45	D. in/a. Roh-/Neubau/Baustelle	644	34	5,3	605	39	6,4	-39	-6,1	5	14,7	1,1
*451	Von Kraftwagen/unbef. Benutzen	9	0	0,0	17	2	11,8	8	88,9	2	0,0	11,8
*452	Von Moped/Krad/unbef. Benutzen	2	0	0,0	1	0	0,0	-1	-50,0	0	0,0	0,0
*453	Von Fahrrad/unbefugt. Benutzen	2	0	0,0	1	1	100,0	-1	-50,0	1	0,0	100,0
*455	Von unbarem Zahlungsmittel	0	0	0,0	3	1	33,3	3	0,0	1	0,0	33,3
*457	Von/aus Automat	3	1	33,3	3	3	100,0	0	0,0	2	200,0	66,7
*458	V. Antiquit/Kunst-/sagr Geg-st	1	0	0,0	0	0	0,0	-1	-100,0	0	0,0	0,0
50	Diebstahl in/aus Kraftfahrzeug	38.062	1.323	3,5	32.043	1.064	3,3	-6.019	-15,8	-259	-19,6	-0,2
*502	Von Moped/Krad/unbef. Benutzen	69	5	7,2	32	3	9,4	-37	-53,6	-2	-40,0	2,2
*503	Von Fahrrad/unbefugt. Benutzen	28	4	14,3	19	3	15,8	-9	-32,1	-1	-25,0	1,5
*504	Von Schusswaffe	0	0	0,0	3	2	66,7	3	0,0	2	0,0	66,7
*505	Von unbarem Zahlungsmittel	18	3	16,7	15	1	6,7	-3	-16,7	-2	-66,7	-10,0
*508	V. Antiquit/Kunst-/sagr Geg-st	2	0	0,0	0	0	0,0	-2	-100,0	0	0,0	0,0
*550	Diebstahl an Kraftfahrzeug	6.145	186	3,0	6.204	298	4,8	59	1,0	112	60,2	1,8
*700	Diebst. von BtM/Rezeptformular	16	7	43,8	12	4	33,3	-4	-25,0	-3	-42,9	-10,5
*710	Von BtM aus Apotheke	2	1	50,0	1	1	100,0	-1	-50,0	0	0,0	50,0
*720	Von BtM aus Arztpraxis	2	1	50,0	1	0	0,0	-1	-50,0	-1	-100,0	-50,0
*730	Von BtM aus Krankenhaus	5	2	40,0	4	1	25,0	-1	-20,0	-1	-50,0	-15,0
*740	Von BtM bei Hersteller/Großh.	3	0	0,0	1	0	0,0	-2	-66,7	0	0,0	0,0
*750	Von Rezeptform. z. BtM-Erlang.	4	3	75,0	5	2	40,0	1	25,0	-1	-33,3	-35,0
90	Taschendiebstahl	9.634	314	3,3	10.939	311	2,8	1.305	13,5	-3	-1,0	-0,5
*904	Von Schusswaffe	1	0	0,0	0	0	0,0	-1	-100,0	0	0,0	0,0
*905	Von unbarem Zahlungsmittel	80	4	5,0	463	7	1,5	383	47,8	3	75,0	-3,5
*910	Diebstahl von Sportschiff/Boot	57	4	7,0	49	6	12,2	-8	-14,0	2	50,0	5,2
*920	Diebstahl von Außenbordmotor	38	2	5,3	23	4	17,4	-15	-39,5	2	100,0	12,1
*930	Diebstahl aus Sportschiff/Boot	163	15	9,2	90	7	7,8	-73	-44,8	-8	-53,3	-1,4
*950	Großviehdiebstahl	4	2	50,0	2	0	0,0	-2	-50,0	-2	-100,0	-50,0
5000	Vermögens- und Fälschungsdel.	74.930	59.878	79,9	44.999	32.237	71,6	-29.931	-39,9	-27.641	-46,2	-8,3
5100	Betrug	68.319	54.358	79,6	38.115	26.930	70,7	-30.204	-44,2	-27.428	-50,5	-8,9
5110	Waren- und Warenkreditbetrug	1.655	1.301	78,6	1.004	729	72,6	-651	-39,3	-572	-44,0	-6,0
5111	Betrüger. Erlangen von Kfz.	66	58	87,9	46	41	89,1	-20	-30,3	-17	-29,3	1,2
5112	Sonstiger Warenkreditbetrug	614	528	86,0	352	257	73,0	-262	-42,7	-271	-51,3	-13,0
5113	Warenbetrug	975	715	73,3	606	431	71,1	-369	-37,8	-284	-39,7	-2,2
5120	Grundstücks- und Baubetrug	10	8	80,0	3	2	66,7	-7	-70,0	-6	-75,0	-13,3
5130	Beteiligungs-/Kapitalanl-betr.	26.912	26.914	100,0	141	130	92,2	-26.771	-99,5	-26.784	-99,5	-7,8
5131	Prospektbetrug	1	0	0,0	3	2	66,7	2	200,0	2	0,0	66,7
5132	Anlagebetrug	17.122	17.120	100,0	92	88	95,7	-17.030	-99,5	-17.032	-99,5	-4,3
5133	Betrug bei Börsenspekulationen	260	260	100,0	22	23	104,5	-238	-91,5	-237	-91,2	4,5
5134	Beteiligungsbetrug	9.525	9.531	100,1	18	13	72,2	-9.507	-99,8	-9.518	-99,9	-27,9
5135	Kautionsbetrug	3	3	100,0	5	3	60,0	2	66,7	0	0,0	-40,0
5136	Umschuldungsbetrug	1	0	0,0	1	1	100,0	0	0,0	1	0,0	100,0
5140	Geldkreditbetrug	81	70	86,4	94	81	86,2	13	16,0	11	15,7	-0,2

Polizeiliche Kriminalstatistik

Tabelle 120

Erstellungsdatum: 02.01.2003

Art: Prozenttabelle zu bekanntgewordenen und aufgeklärten Fällen

Bereich: Land Hamburg / T

Berechnungszeitraum vom 01.01.2002 bis 31.12.2002

Schlüsselzahl der Tat	Gesamtzahl der Straftaten	01. - 12. 2001			01. - 12. 2002			Zu - oder Abnahme der				
		bekannt gewordene Fälle	aufgeklärte Fälle	Aufklärung in %	bekannt gewordene Fälle	aufgeklärte Fälle	Aufklärung in %	Straftaten		aufgeklärten Fälle		Aufklärungsquoten
								Anzahl	in %	Anzahl	in %	
1	2	3	4	5	6	7	8	9	10	11	12	13
5141	Kreditbetrug	17	15	88,2	13	10	76,9	-4	-23,5	-5	-33,3	-11,3
5142	Subventionsbetrug	2	2	100,0	1	1	100,0	-1	-50,0	-1	-50,0	0,0
5143	Kreditbetrug	48	44	91,7	66	64	97,0	18	37,5	20	45,5	5,3
5144	Wechselbetrug	14	8	57,1	12	5	41,7	-2	-14,3	-3	-37,5	-15,4
5145	Wertpapierbetrug	0	1	100,0	2	1	50,0	2	0,0	0	0,0	-50,0
5150	Erschleichen von Leistungen	10.437	10.366	99,3	9.758	9.783	100,3	-679	-6,5	-583	-5,6	1,0
5160	B. m. rewidr. erl. unb. Zahl-m	15.658	5.932	37,9	9.257	2.213	23,9	-6.401	-40,9	-3.719	-62,7	-14,0
5161	Davon Schecks	481	114	23,7	297	125	42,1	-184	-38,3	11	9,6	18,4
5162	Davon Debitk. ohne PIN	117	92	78,6	4.138	988	23,9	4.021	3.436,8	896	973,9	-54,7
5163	Debitkarten mit PIN	3.631	677	18,6	2.113	321	15,2	-1.518	-41,8	-356	-52,6	-3,4
5164	Kreditkarten	11.290	4.968	44,0	2.439	588	24,1	-8.851	-78,4	-4.380	-88,2	-19,9
5165	Daten von Zahlungskarten	139	81	58,3	164	116	70,7	25	18,0	35	43,2	12,4
5169	Sonst. unbare Zahlungsmittel	0	0	0,0	106	75	70,8	106	0,0	75	0,0	70,8
5170	Sonstiger Betrug	13.566	9.767	72,0	17.858	13.992	78,4	4.292	31,6	4.225	43,3	6,4
5171	Leistungsbetrug	2.224	1.489	67,0	2.296	1.450	63,2	-72	-3,2	-296	-2,6	-3,8
5172	Leistungskreditbetrug	265	166	62,6	113	91	80,5	-152	-57,4	-75	-45,2	17,9
5173	Arbeitsvermittlungsbetrug	92	92	100,0	2.004	2.002	99,9	1.912	2.078,3	1.910	2.076,1	-0,1
5174	Betrug z.N. Vers./Vers.-missbr.	98	96	98,0	93	95	102,2	-5	-5,1	-1	-1,0	4,2
5175	Computerbetrug	222	200	90,1	9	5	55,6	-213	-95,9	-195	-97,5	-34,5
5176	Provisionsbetrug	27	23	85,2	24	21	87,5	-3	-11,1	-2	-8,7	2,3
5177	B. z.N. Soz-vers-/Vers-träger	345	339	98,3	207	202	97,6	-138	-40,0	-137	-40,4	-0,7
5178	Sonstiger Sozialleistungsbetr.	196	192	98,0	195	190	97,4	-1	-0,5	-2	-1,0	-0,6
5179	Betr. m. Zug.-ber. zu Komm.-d.	1.168	1.039	89,0	111	68	61,3	-1.057	-90,5	-971	-93,5	-27,7
5181	Abrechnungsbetrug	117	113	96,6	2.912	2.907	99,8	2.795	2.388,9	2.794	2.472,6	3,2
5182	Einmietbetrug	140	129	92,1	114	110	96,5	-26	-18,6	-19	-14,7	4,4
5183	Kontoeröffn./Überweis.-betr.	320	263	82,2	669	616	92,1	349	109,1	353	134,2	9,9
5184	Zechbetrug	287	282	98,3	216	199	92,1	-71	-24,7	-83	-29,4	-6,2
5188	Kreditvermittlungsbetrug	503	568	112,9	8	7	87,5	-495	-98,4	-561	-98,8	-25,4
5189	Sonst. Betrugsarten (inkl. 5188)	8.065	5.344	66,3	8.895	6.036	67,9	830	10,3	692	12,9	1,6
5200	Veruntreuungen	533	522	97,9	444	424	95,5	-89	-16,7	-98	-18,8	-2,4
5210	Untreue	217	212	97,7	100	98	98,0	-117	-53,9	-114	-53,8	0,3
5211	Untreue bei Kapitalanlageges.	1	1	100,0	0	0	0,0	-1	-100,0	-1	-100,0	-100,0
5220	Vorenth./Veruntr. v. Arb-entg.	242	243	100,4	269	263	97,8	27	11,2	20	8,2	-2,6
5230	Missbr. v. Scheck-/Kreditkarten	74	67	90,5	75	63	84,0	1	1,4	-4	-6,0	-6,5
5300	Unterschlagung	2.416	1.583	65,5	2.449	1.597	65,2	33	1,4	14	0,9	-0,3
5310	Unterschlagung von Kfz.	235	209	88,9	222	210	94,6	-13	-5,5	1	0,5	5,7
5400	Urkundenfälschung	3.560	3.305	92,8	2.761	2.523	91,4	-799	-22,4	-782	-23,7	-1,4
5410	Fälsch. techn. Aufzeichnungen	4	4	100,0	6	5	83,3	2	50,0	1	25,0	-16,7
5420	Fälschung zur Erlangung v. BfM	16	12	75,0	25	12	48,0	9	56,3	0	0,0	-27,0
5430	F. Daten/T. Rechtsverk. bei DV	0	1	100,0	2	2	100,0	2	0,0	1	100,0	0,0
5500	Geld-/Wertzweifenfälschung pp.	95	103	108,4	1.170	703	60,1	1.075	1.131,6	600	582,5	-48,3
5510	Geld-/Wertzweifenfälschung	5	5	100,0	6	7	116,7	1	20,0	2	40,0	16,7
5520	Inverkehrbringen v. Falschgeld	6	6	100,0	2	2	100,0	-4	-66,7	-4	-66,7	0,0
5530	F. Zahl-kart./Vordr Euroscheck	79	87	110,1	1.160	689	59,4	1.081	1.368,4	602	692,0	-50,7
5531	F. Zahl-kart./Vordr Euroscheck	0	0	0,0	1.116	659	59,1	1.116	0,0	659	0,0	59,1
5532	Sonst. Hdl./Vordr Euroscheck	0	0	0,0	44	30	68,2	44	0,0	30	0,0	68,2
5600	Insolvenzstraft. (283, 283a-d)	7	7	100,0	60	60	100,0	53	757,1	53	757,1	0,0
5610	Bankrott	7	6	85,7	59	59	100,0	52	742,9	53	883,3	14,3
5620	Bes. schw. Fall des Bankrotts	0	1	100,0	0	0	0,0	0	0,0	-1	-100,0	-100,0
5630	Verletzung d. Buchführungspf.	0	0	0,0	1	1	100,0	1	0,0	1	0,0	100,0
6000	Sonst. Straftatbest. gem. StGB	40.155	17.096	42,6	36.170	16.739	46,3	-3.985	-9,9	-357	-2,1	3,7
6100	Erpressung	165	121	73,3	106	88	83,0	-59	-35,8	-33	-27,3	9,7
6110	Erpressung auf sex. Grundlage	2	2	100,0	1	1	100,0	-1	-50,0	-1	-50,0	0,0
6200	Widerst. g. Staatsgew/öff. Ordn	6.592	5.805	88,1	5.620	5.482	97,5	-972	-14,7	-323	-5,6	9,4
6210	Widerst. gegen d. Staatsgewalt	783	777	99,2	869	896	103,1	86	11,0	119	15,3	3,9
6220	Hausfriedensbr. insq. 123, 124	3.896	3.466	89,0	3.949	3.985	100,9	53	1,4	519	15,0	11,9
6221	Hausfriedensbruch § 123 StGB	3.851	3.424	88,9	3.939	3.975	100,9	88	2,3	551	16,1	12,0
6222	Schw. Hausfriedensbr. § 124 StGB	45	42	93,3	10	10	100,0	-35	-77,8	-32	-76,2	6,7
6230	Landfriedensbruch	31	21	67,7	35	32	91,4	4	12,9	11	52,4	23,7
6240	Vortäuschen einer Straftat	451	427	94,7	358	346	96,6	-93	-20,6	-81	-19,0	1,9
6241	Vortäuschen eines Raubes	133	131	98,5	110	111	100,9	-23	-17,3	-20	-15,3	2,4
6242	Vortäuschen eines Diebstahls	54	51	94,4	23	23	100,0	-31	-57,4	-28	-54,9	5,6
6260	Gewaltdarstellung	6	4	66,7	2	2	100,0	-4	-66,7	-2	-50,0	33,3
6261	Schriften an Pers. u. 18 Jahre	1	1	100,0	1	0	0,0	0	0,0	-1	-100,0	-100,0
6270	Volksverhetzung	79	43	54,4	43	28	65,1	-36	-45,6	-15	-34,9	10,7
6300	Begün/Strafvereit/Hehler/Geldw	683	648	94,9	674	649	96,3	-9	-1,3	1	0,2	1,4
6310	Hehlerei von Kfz.	47	44	93,6	26	27	103,8	-21	-44,7	-17	-38,6	10,2
6311	Gewerbsmäßige Hehlerei v. Kfz.	16	17	106,3	1	2	200,0	-15	-93,8	-15	-88,2	93,7
6312	Bandenhehlerei von Kfz.	2	2	100,0	0	0	0,0	-2	-100,0	-2	-100,0	-100,0
6313	Gewerbsm. Bandenhehl. v. Kfz.	1	1	100,0	1	1	100,0	0	0,0	0	0,0	0,0
6320	Sonstige Hehlerei	494	468	94,7	492	492	100,0	-2	-0,4	24	5,1	5,3
6321	Sonst. gewerbsmäßige Hehlerei	85	66	77,6	72	82	113,9	-13	-15,3	16	24,2	36,3
6322	Sonstige Bandenhehlerei	0	0	0,0	5	5	100,0	5	0,0	5	0,0	100,0
6323	Sonst. gewerbsm. Bandenhehler.	2	2	100,0	2	2	100,0	0	0,0	0	0,0	0,0
6330	Geldw/Verschl. unr. Verm-werte	12	11	91,7	2	3	150,0	-10	-83,3	-8	-72,7	58,3
6400	Brandstift/Herbeif. Brandgef.	917	308	33,6	828	336	40,6	-89	-9,7	28	9,1	7,0
6410	vors. Brandstift/Herbeif -gef	556	126	22,7	563	170	30,2	7	1,3	44	34,9	7,5
6500	Wettbew.-/Korrupt.-/Amtsdel.	301	261	86,7	442	415	93,9	141	46,8	154	59,0	7,2
6510	Vorteilsannahme/Bestechlichk.	32	27	84,4	98	97	99,0	66	206,3	70	259,3	14,6
6511	Vorteilsannahme	12	9	75,0	72	69	95,8	60	500,0	60	666,7	20,8
6512	Bestechlichkeit	19	17	89,5	25	27	108,0	6	31,6	10	58,8	18,5
6514	Bestechl. (sonst. schw. Fälle)	1	1	100,0	1	1	100,0	0	0,0	0	0,0	0,0

Polizeiliche Kriminalstatistik

Tabelle 120

Erstellungsdatum: 02.01.2003

Art: Prozenttabelle zu bekanntgewordenen und aufgeklärten Fällen

Bereich: Land Hamburg / T

Berechnungszeitraum vom 01.01.2002 bis 31.12.2002

Schlüsselzahl der Tat	Gesamtzahl der Straftaten	01. - 12. 2001			01. - 12. 2002			Zu - oder Abnahme der				
		bekannt ge- wordene Fälle	auf- geklärte Fälle	Auf- klärung in %	bekannt ge- wordene Fälle	auf- geklärte Fälle	Auf- klärung in %	Straftaten		aufgeklärten Fälle		Auf- klärungs- quoten
								Anzahl	in %	Anzahl	in %	
1	2	3	4	5	6	7	8	9	10	11	12	13
6520	Vorteilsgewährung / Bestechung	33	32	97,0	88	129	146,6	55	166,7	97	303,1	49,6
6521	Vorteilsgewährung	2	2	100,0	29	29	100,0	27	1.350,0	27	1.350,0	0,0
6522	Bestechung	31	30	96,8	55	68	123,6	24	77,4	38	126,7	26,8
6523	Bestechung (gew./Bandenmitgl.)	0	0	0,0	3	31	1.033,3	3	0,0	31	0,0	1.033,3
6524	Bestechu. (sonst. schw. Fälle)	0	0	0,0	1	1	100,0	1	0,0	1	0,0	100,0
6550	Sonstige Straftaten im Amt	235	201	85,5	233	175	75,1	-2	-0,9	-26	-12,9	-10,4
6551	Körperverletzung im Amt	208	181	87,0	203	156	76,8	-5	-2,4	-25	-13,8	-10,2
6552	Verletz. d. Dienstgeheimnisses	3	2	66,7	3	1	33,3	0	0,0	-1	-50,0	-33,4
6560	Wettb.-beschr. Abspr./Ausschr.	0	0	0,0	0	1	100,0	0	0,0	1	0,0	100,0
6570	Bestechl/Bestechu-gesch. Verk.	1	1	100,0	23	13	56,5	22	2.200,0	12	1.200,0	-43,5
6571	Bestechl/Bestechu-gesch. Verk.	1	1	100,0	11	11	100,0	10	1.000,0	10	1.000,0	0,0
6572	- gewerksmäßig/Bandenmitglied	0	0	0,0	12	2	16,7	12	0,0	2	0,0	16,7
6600	Strafbarer Eigennutz	58	53	91,4	71	69	97,2	13	22,4	16	30,2	5,8
6610	Glücksspiel	28	28	100,0	13	12	92,3	-15	-53,6	-16	-57,1	-7,7
6620	Wilderei	13	12	92,3	24	23	95,8	11	84,6	11	91,7	3,5
6621	Jagdwilderei	3	4	133,3	0	0	0,0	-3	-100,0	-4	-100,0	-133,3
6630	Wucher	8	5	62,5	26	26	100,0	18	225,0	21	420,0	37,5
6700	Sonstige Straftaten gemäß StGB	31.439	9.900	31,5	28.429	9.700	34,1	-3.010	-9,6	-200	-2,0	2,6
6710	Verletzung Unterhaltspflicht	267	267	100,0	310	310	100,0	43	16,1	43	16,1	0,0
6720	Verl. Fürsorge-/Erziehungspf.	43	41	95,3	13	12	92,3	-30	-69,8	-29	-70,7	-3,0
6730	Beleidigung	3.159	2.890	91,5	3.092	2.895	93,6	-67	-2,1	5	0,2	2,1
6731	Beleidigung auf sex. Grundlage	264	156	59,1	276	167	60,5	12	4,5	11	7,1	1,4
6740	Sachbeschädigung	25.488	5.103	20,0	22.678	5.060	22,3	-2.810	-11,0	-43	-0,8	2,3
6741	Sachbeschädigung an Kfz.	10.541	1.146	10,9	9.460	1.018	10,8	-1.081	-10,3	-128	-11,2	-0,1
6742	Datenveränder./Computersabot.	11	4	36,4	27	6	22,2	16	145,5	2	50,0	-14,2
6743	Sonst Sachb auf Str./Weg/Platz	429	100	23,3	301	57	18,9	-128	-29,8	-43	-43,0	-4,4
6744	Sachbeschädigung durch Feuer	1.726	111	6,4	1.532	152	9,9	-194	-11,2	41	36,9	3,5
6745	Zerstörung wichtiger Arbeitsm.	5	3	60,0	13	2	15,4	8	160,0	-1	-33,3	-44,6
6750	Sprengstoff-/Strahlungsverbr.	13	6	46,2	11	4	36,4	-2	-15,4	-2	-33,3	-9,8
6752	Herbeif. Sprengstoffexplosion	13	6	46,2	10	3	30,0	-3	-23,1	-3	-50,0	-16,2
6754	Vorber Explos-/Strahlungsverbr	0	0	0,0	1	1	100,0	1	0,0	1	0,0	100,0
6760	Straftaten gegen die Umwelt	865	402	46,5	840	352	41,9	-25	-2,9	-50	-12,4	-4,6
6761	Verunreinigung eines Gewässers	295	139	47,1	263	100	38,0	-32	-10,8	-39	-28,1	-9,1
6762	Luftverunreinigung	9	6	66,7	4	1	25,0	-5	-55,6	-5	-83,3	-41,7
6763	Lärm/Ersch/nichtionis. Strahl.	5	2	40,0	0	0	0,0	-5	-100,0	-2	-100,0	-40,0
6764	Unerl. Umgang m. gef. Abfällen	473	210	44,4	466	195	41,8	-7	-1,5	-15	-7,1	-2,6
6765	Unerl. Betreiben von Anlagen	8	7	87,5	7	7	100,0	-1	-12,5	0	0,0	12,5
6766	Unerl. Umg. radioakt Stoffe pp	9	3	33,3	5	2	40,0	-4	-44,4	-1	-33,3	6,7
6767	Gef. schutzbedürftiger Gebiete	3	3	100,0	3	2	66,7	0	0,0	-1	-33,3	-33,3
6768	Abfallein-, -aus- und -durchf.	1	1	100,0	3	3	100,0	2	200,0	2	200,0	0,0
6769	Schw. Gef. d. Freisetzen Gift	2	2	100,0	2	0	0,0	0	0,0	-2	-100,0	-100,0
6780	Ausspähen von Daten	9	5	55,6	21	8	38,1	12	133,3	3	60,0	-17,5
7000	Strafrechtliche Nebengesetze	23.375	22.368	95,7	20.434	19.461	95,2	-2.941	-12,6	-2.907	-13,0	-0,5
7100	Strafr. Nebenges. Wirtschaft	367	353	96,2	391	377	96,4	24	6,5	24	6,8	0,2
7120	AktG/GenG/GmbHG/HGB/RechnungsG	116	115	99,1	172	172	100,0	56	48,3	57	49,6	0,9
7121	Konkursverschleppung GmbH-G	66	66	100,0	114	114	100,0	48	72,7	48	72,7	0,0
7122	Konkursverschleppung HGB/AktG	3	3	100,0	5	5	100,0	2	66,7	2	66,7	0,0
7130	Illegale Beschäftigung	4	5	125,0	21	22	104,8	17	425,0	17	340,0	-20,2
7140	Bankgewerbe/WertpapierhandelsG	2	2	100,0	3	3	100,0	1	50,0	1	50,0	0,0
7150	Urheberrechtsbest.	75	71	94,7	75	67	89,3	0	0,0	-4	-5,6	-5,4
7151	Softw.-Piraterie (priv. Anw.)	6	7	116,7	18	16	88,9	12	200,0	9	128,6	-27,8
7152	Softw.-Piraterie (gew. Hand.)	3	3	100,0	3	4	133,3	0	0,0	1	33,3	33,3
7153	§ 17 I UWG	10	10	100,0	6	7	116,7	-4	-40,0	-3	-30,0	16,7
7154	§ 17 II UWG	1	1	100,0	2	2	100,0	1	100,0	1	100,0	0,0
7160	Straft. im Zus.-h. m. Lebensm.	92	85	92,4	108	102	94,4	16	17,4	17	20,0	2,0
7161	LBMG	30	24	80,0	24	24	100,0	-6	-20,0	0	0,0	20,0
7162	Arzneimittelgesetz	61	60	98,4	81	75	92,6	20	32,8	15	25,0	-5,8
7163	Weinggesetz	0	0	0,0	2	2	100,0	2	0,0	2	0,0	100,0
7190	Alle son straf. Nebenges. Wirtsch	78	75	96,2	12	11	91,7	-66	-84,6	-64	-85,3	-4,5
7192	UWG (ohne § 17)	61	58	95,1	5	4	80,0	-56	-91,8	-54	-93,1	-15,1
7200	Alle sonst. straf. Nebenges.	9.511	9.075	95,4	7.638	7.361	96,4	-1.873	-19,7	-1.714	-18,9	-1,0
7210	§ 12 IV JÖSchG	0	0	0,0	1	1	100,0	1	0,0	1	0,0	100,0
7220	§ 21 GJS	9	9	100,0	13	11	84,6	4	44,4	2	22,2	-15,4
7240	Passgesetz	2	2	100,0	1	1	100,0	-1	-50,0	-1	-50,0	0,0
7250	AusländerG/AsylverfahrensG	8.608	8.432	98,0	6.765	6.714	99,2	-1.843	-21,4	-1.718	-20,4	1,2
7251	Unerl. Einreise nach AuslG	2.407	2.327	96,7	1.466	1.434	97,8	-941	-39,1	-893	-38,4	1,1
7252	Einschleusen nach § 92a AuslG	426	372	87,3	150	146	97,3	-276	-64,8	-226	-60,8	10,0
7253	Scheinehe	116	116	100,0	87	85	97,7	-29	-25,0	-31	-26,7	-2,3
7254	Gewerbs-/bandenm. Einschleusen	95	88	92,6	15	10	66,7	-80	-84,2	-78	-88,6	-25,9
7255	§§ 84, 85 AsylVfG	624	623	99,8	300	302	100,7	-324	-51,9	-321	-51,5	0,9
7260	WaffG / KriegswKontrG	654	458	70,0	687	494	71,9	33	5,0	36	7,9	1,9
7262	Waffengesetz	640	450	70,3	677	485	71,6	37	5,8	35	7,8	1,3
7263	Kriegswaffenkontrollgesetz	14	8	57,1	10	9	90,0	-4	-28,6	1	12,5	32,9
7280	Bundes-/Landes-datenschutzG	3	3	100,0	3	2	66,7	0	0,0	-1	-33,3	-33,3
7300	Rauschgiftdelikte	13.329	12.837	96,3	12.235	11.647	95,2	-1.094	-8,2	-1.190	-9,3	-1,1
7310	Allg. Verst. gegen das BitMG	8.384	8.025	95,7	8.140	7.822	96,1	-244	-2,9	-203	-2,5	0,4
7311	mit Heroin	1.428	1.378	96,5	1.293	1.258	97,3	-135	-9,5	-120	-8,7	0,8
7312	mit Kokain	3.285	3.231	98,4	2.929	2.890	98,7	-356	-10,8	-341	-10,6	0,3
7313	mit LSD	12	11	91,7	0	0	0,0	-12	-100,0	-11	-100,0	-91,7
7314	mit Amph/Metha(Pulver/flüssig)	43	43	100,0	33	30	90,9	-10	-23,3	-13	-30,2	-9,1
7315	mit Amph/Metha(incl. Ecstasy)	99	95	96,0	85	80	94,1	-14	-14,1	-15	-15,8	-1,9
7317	mit Crack	1.641	1.636	99,7	2.285	2.279	99,7	644	39,2	643	39,3	0,0

Polizeiliche Kriminalstatistik

Tabelle 120

Erstellungsdatum: 02.01.2003

Art: Prozenttabelle zu bekanntgewordenen und aufgeklärten Fällen

Bereich: Land Hamburg / T

Berechnungszeitraum vom 01.01.2002 bis 31.12.2002

Schlüsselzahl der Tat	Gesamtzahl der Straftaten	01. - 12. 2001			01. - 12. 2002			Zu - oder Abnahme der				
		bekannt gewordene Fälle	aufgeklärte Fälle	Aufklärung in %	bekannt gewordene Fälle	aufgeklärte Fälle	Aufklärung in %	Straftaten Anzahl	in %	aufgeklärten Fälle Anzahl	in %	Aufklärungsquoten
1	2	3	4	5	6	7	8	9	10	11	12	13
7318	mit Cannabis einschl. Zuber.	3.321	3.083	92,8	3.540	3.327	94,0	219	6,6	244	7,9	1,2
7319	mit sonstigen BtM	196	184	93,9	260	237	91,2	64	32,7	53	28,8	-2,7
7320	Illeg Handel/Schmuggel BtM 29	4.893	4.768	97,4	4.059	3.796	93,5	-834	-17,0	-972	-20,4	-3,9
7321	von Heroin	741	719	97,0	686	660	96,2	-55	-7,4	-59	-8,2	-0,8
7322	von Kokain	3.089	3.040	98,4	1.967	1.903	96,7	-1.122	-36,3	-1.137	-37,4	-1,7
7323	von LSD	1	0	0,0	0	0	0,0	-1	-100,0	0	0,0	0,0
7324	m.v.Amph/Metha(Pulver/flüssig)	9	9	100,0	13	13	100,0	4	44,4	4	44,4	0,0
7325	m.v.Amph/Metha(incl. Ecstasy)	40	39	97,5	50	47	94,0	10	25,0	8	20,5	-3,5
7327	von Crack	1.208	1.199	99,3	1.398	1.362	97,4	190	15,7	163	13,6	-1,9
7328	von Cannabis einschl. Zuber.	916	870	95,0	1.130	969	85,8	214	23,4	99	11,4	-9,2
7329	von sonstigen BtM	97	91	93,8	213	204	95,8	116	119,6	113	124,2	2,0
7330	Illeg Einfuhr BtM 30 I Nr. 4	19	13	68,4	10	7	70,0	-9	-47,4	-6	-46,2	1,6
7331	von Heroin	1	1	100,0	3	0	0,0	2	200,0	-1	-100,0	-100,0
7332	von Kokain	9	8	88,9	5	5	100,0	-4	-44,4	-3	-37,5	11,1
7335	von Amph/Metha(incl. Ecstasy)	0	0	0,0	1	1	100,0	1	0,0	1	0,0	100,0
7338	von Cannabis einschl. Zuber.	5	3	60,0	0	0	0,0	-5	-100,0	-3	-100,0	-60,0
7339	von sonstigen BtM	4	1	25,0	1	1	100,0	-3	-75,0	0	0,0	75,0
7340	Sonst. Verstöße gegen das BtMG	33	31	93,9	26	22	84,6	-7	-21,2	-9	-29,0	-9,3
7341	Illeg Anbau von BtM 29 I Nr. 1	13	13	100,0	3	3	100,0	-10	-76,9	-10	-76,9	0,0
7342	BtM-Anbau/-Herstell/-Handel 30	4	4	100,0	4	4	100,0	0	0,0	0	0,0	0,0
7344	Werbung für BtM	0	0	0,0	1	0	0,0	1	0,0	0	0,0	0,0
7345	Abgabe an Minderjährige	16	14	87,5	16	13	81,3	0	0,0	-1	-7,1	-6,2
7346	Leichtfert. Verurs. d. Todes	0	0	0,0	2	2	100,0	2	0,0	2	0,0	100,0
7400	Strafr. NebenG Umweltsektor	168	103	61,3	170	76	44,7	2	1,2	-27	-26,2	-16,6
7410	Chemikaliengesetz	16	3	18,8	1	1	100,0	-15	-93,8	-2	-66,7	81,2
7430	Natur-/Tier-/PflSchG/BJagdG	150	100	66,7	166	72	43,4	16	10,7	-28	-28,0	-23,3
8870	Vorsätzl. Tötungsdelikte	0	0	0,0	100	92	92,0	100	0,0	92	0,0	92,0
8880	Wohn-ED o. Lauben	0	0	0,0	5.786	486	8,4	5.786	0,0	486	0,0	8,4
8890	Diebst. <rund um d. Kraftwag.>	50.033	2.141	4,3	43.231	1.915	4,4	-6.802	-13,6	-226	-10,6	0,1
8900	gesamt ohne <AuslG, AsylVG>	0	0	0,0	262.356	108.379	41,3	262.356	0,0	108.379	0,0	41,3
8910	Rauschgiftkriminalität	13.363	12.857	96,2	12.278	11.669	95,0	-1.085	-8,1	-1.188	-9,2	-1,2
8911	Direkte Beschaffungskriminal.	34	20	58,8	43	22	51,2	9	26,5	2	10,0	-7,6
8920	Gewaltkriminalität	9.554	5.247	54,9	8.817	4.962	56,3	-737	-7,7	-285	-5,4	1,4
8930	Wirtschaftskriminalität	29.320	29.336	100,1	2.791	2.737	98,1	-26.529	-90,5	-26.599	-90,7	-2,0
8931	Wirtschaftskrim bei Betrugsdel	28.848	28.865	100,1	2.376	2.335	98,3	-26.472	-91,8	-26.530	-91,9	-1,8
8932	Insolvenzstraftaten	76	76	100,0	179	179	100,0	103	135,5	103	135,5	0,0
8933	Wirtschaftskrim Anl-/Finanzier-ber	26.936	26.941	100,0	178	164	92,1	-26.758	-99,3	-26.777	-99,4	-7,9
8934	Wettbewerbsdelikte	124	118	95,2	59	59	100,0	-65	-52,4	-59	-50,0	4,8
8935	Wirtschaftskrim Zus-ha Arbeitsverh	187	192	102,7	2.039	2.033	99,7	1.852	99,0	1.841	95,9	-3,0
8936	Betr/Untrr Beteilg/Kapitalanl	26.909	26.912	100,0	135	126	93,3	-26.774	-99,5	-26.786	-99,5	-6,7
8940	Sexueller Missbrauch v. Kindern	294	178	60,5	298	170	57,0	4	1,4	-8	-4,5	-3,5
8950	Schwere Einbruchskriminalität	15.988	1.559	9,8	13.664	1.198	8,8	-2.324	-14,5	-361	-23,2	-1,0
8960	Jugendschutzdelikte	16	13	81,3	19	16	84,2	3	18,8	3	23,1	2,9
8970	Computerkriminalität	5.050	1.936	38,3	2.304	430	18,7	-2.746	-54,4	-1.506	-77,8	-19,6
8980	Umweltkriminalität	1.125	590	52,4	1.119	531	47,5	-6	-0,5	-59	-10,0	-4,9
8990	Straßenkriminalität	92.668	6.432	6,9	85.108	6.037	7,1	-7.560	-8,2	-395	-6,1	0,2
8991	Straßenraub	3.733	1.210	32,4	3.364	1.105	32,8	-369	-9,9	-105	-8,7	0,4
8992	Straßenendiebstahl	76.647	3.268	4,3	70.554	3.048	4,3	-6.093	-7,9	-220	-6,7	0,0